



**BEK**  
OUTDOORS

SOMBRILLAS  
Línea Básica

[www.bek.mx](http://www.bek.mx)





**OFICINA & SHOWROOM**

Calle 1 #4

Col. Fracc. Ind. Alce Blanco

Naucalpan, Edo De México

CP:53370

☎ (55) 5576-8029

@ventas@bek.mx

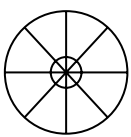
[www.bek.mx](http://www.bek.mx)








MODELO: BKTNUS-4		
Descripción	Colores	Dimensiones y Forma
Estructura: Aluminio Poste: Central Mecanismo: Manivela Base: Granito con ruedas Peso: 30 kg	GRIS CLARO	2.5 m Redonda










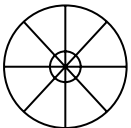


## BKTNUS- 8


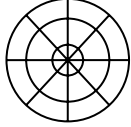
MODELO:		
Descripción	Colores	Dimensiones y Forma
Estructura: Teca Poste: Central Mecanismo: Manivela Base: Granito con ruedas Peso: 30 kg	ROSA 	 2.5 m Redonda



## BKTNUS-6

MODELO:		
Descripción	Colores	Dimensiones y Forma
Estructura: Teca Poste: Central Mecanismo: Manivela Base: Granito con ruedas Peso: 30 kg	ROJO 	 2.5 m Redonda



MODELO: <b>BKTNUS-11</b>		
Descripción	Colores	Dimensiones y Forma
Estructura: Teca Poste: Central Mecanismo: Manivela Base: Granito con ruedas Peso: 30 kg	AZUL 	 3 m Redonda con Ventilación







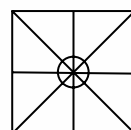
# BKTNUS-9

MODELO:		
Descripción	Colores	Dimensiones y Forma
Estructura: ALUMINIO	MEZCLILLA 	2x2 m
Poste: Central		Redonda
Mecanismo: Manivela		
Base: Granito con ruedas		
Peso: 30 kg		



MODELO: BKTNUS-65		
Descripción	Colores	Dimensiones y Forma

Estructura: Aluminio  
Poste: Lateral  
Mecanismo: 360° /Manivela  
Base: Granito con ruedas  
Peso: 30 kg

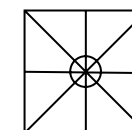


Cuadrada



MODELO: BKTNUS-66		
Descripción	Colores	Dimensiones y Forma

Estructura: Aluminio  
Poste: Lateral  
Mecanismo: 360° /Manivela  
Base: Granito con ruedas  
Peso: 30 kg

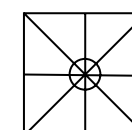


Cuadrada



MODELO: BKTNUS-67		
Descripción	Colores	Dimensiones y Forma


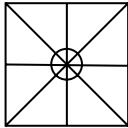
Estructura: Aluminio  
Poste: Lateral  
Mecanismo: 360° /Manivela  
Base: Granito con ruedas  
Peso: 30 kg



Cuadrada




# BKTNUS-29

MODELO:	Descripción	Colores	Dimensiones y Forma
	Estructura: Aluminio Poste: Lateral Mecanismo: 360° /Manivela Base: Granito con ruedas Peso: 30 kg	KHAKI 	 3x3 m Cuadrada con LED



# BKTNUS-69


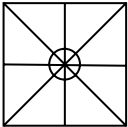
MODELO:	Descripción	Colores	Dimensiones y Forma
	Estructura: Aluminio Poste: Lateral Mecanismo: 360° /Manivela Base: Granito con ruedas Peso: 30 kg		 3x3 m Cuadrada con LED







## BKTNUS-68

MODELO:		
Descripción	Colores	Dimensiones y Forma
Estructura: Aluminio Poste: Lateral Mecanismo: 360° /Manivela Base: Granito con ruedas Peso: 30 kg		 3x3 m Cuadrada con LED



## BKTNUS-70

MODELO:		
Descripción	Colores	Dimensiones y Forma
Estructura: Aluminio Poste: Lateral Mecanismo: 360°/Manivela Base: Granito con ruedas		 3X4 m Cuadrada con LED





## BKTNUS-31

MODELO:		
Descripción	Colores	Dimensiones y Forma
Estructura: Aluminio Poste: Lateral Mecanismo: 360°/Manivela Base: Granito con ruedas	GRIS 	 3X4 m Cuadrada con LED



## BKTNUS-30

MODELO:		
Descripción	Colores	Dimensiones y Forma
Estructura: Aluminio Poste: Lateral Mecanismo: 360°/Manivela Base: Granito con ruedas	BIGE 	 3X4 m Cuadrada con LED





# BKTNUS-13

MODELO:	Descripción	Colores	Dimensiones y Forma
	Estructura: Teca y Aluminio Poste: Lateral Mecanismo: Manivela Base: 2 piedras de granito	KHAKI 	 2.5X2.5 m Cuadrada con Flecos





## BKTNUS-14

MODELO:	Descripción	Colores	Dimensiones y Forma
	Estructura: Teca y Aluminio Poste: Lateral Mecanismo: Manivela Base: 2 piedras de granito	NATURAL 	 2.5X2.5 m Cuadrada con Flecos



## BKTNUS-15

MODELO:	Descripción	Colores	Dimensiones y Forma
	Estructura: Teca y Aluminio Poste: Lateral Mecanismo: Manivela Base: 2 piedras de granito	AZUL 	 2.5X2.5 m Cuadrada



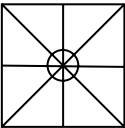


# BKTNUS-18

MODELO:	Descripción	Colores	Dimensiones y Forma
---------	-------------	---------	---------------------

Estructura: Aluminio  
Poste: Lateral  
Mecanismo: Manivela  
Base: 2 piedras de granito

MEZCLILLA



2.5X2.5 m  
Cuadrada con  
Flecos





## BKTNUS-19

MODELO:		
Descripción	Colores	Dimensiones y Forma
Estructura: Teca Poste: Lateral Mecanismo: Manivela Base: 4 piedras de granito	NEGRO 	 3.5 m Redonda con Flecos



## BKTNUS-22

MODELO:		
Descripción	Colores	Dimensiones y Forma
Estructura: Teca Poste: Lateral Mecanismo: Manivela Base: 4 piedras de granito	NATURAL 	 3.5 m Redonda



## BKTNUS-23


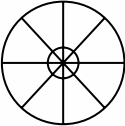
MODELO:		
Descripción	Colores	Dimensiones y Forma
Estructura: Aluminio Poste: Lateral Mecanismo: Manivela Base: 4 piedras de granito	ROJO 	 3.5 m Redonda









MODELO: <b>BKTNUS-25</b>		
Descripción	Colores	Dimensiones y Forma
Estructura: Aluminio Poste: Lateral Mecanismo: Manivela Base: 4 piedras de granito	NATURAL 	 4 m Redonda con Flecos





## BKTNUS-26

MODELO:	Descripción	Colores	Dimensiones y Forma
	Estructura: Teca Poste: Lateral Mecanismo: Manivela Base: 4 piedras de granito	NATURAL 	 4X4 m Cuadrada con Flecos



## BKTNUS-27


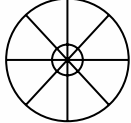
MODELO:	Descripción	Colores	Dimensiones y Forma
	Estructura: Teca Poste: Lateral Mecanismo: Manivela Base: 4 piedras de granito	TERRACOTA 	 4X4 m Cuadrada con Flecos





**MODELO:**


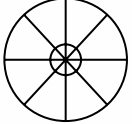
**BKTNUS-34**

Descripción	Colores	Dimensiones y Forma
Estructura: Aluminio Poste: Lateral Mecanismo: Manivela Base: Rellenable	NEGRO 	 2.5 m Redonda



**MODELO:**

**BKTNUS-35**

Descripción	Colores	Dimensiones y Forma
Estructura: Aluminio Poste: Lateral Mecanismo: Manivela Base: Rellenable	NEGRO 	 2.5 m Redonda





**OFICINA & SHOWROOM**

Calle 1 #4

Col. Fracc. Ind. Alce Blanco

Naucalpan, Edo De México

CP:53370

☎ (55) 5576-8029

@ventas@bek.mx

[www.bek.mx](http://www.bek.mx)

