

Proyecto UT 1 - Planificación de interfaces

Integrantes: David Sánchez Vázquez, Adrián Aránegas Molina, Álvaro Pérez Romero

[Mapa Conceptual](#)

[Mapa Navegación](#)

Mapa Conceptual

Página Web Pedido Telefónico

- **Login**

- Tenemos un Login en el que hay que registrarse previamente con la opción de entrar a la web en modo invitado.

- **Página de Inicio**

- En la página de inicio tenemos una imagen con un breve texto y algunas imágenes de promociones semanales.
- En inicio también estará en la parte superior la carta, contacto, carrito y login.

- **Carta/Menú**

- Habrá unas categorías que tengan fotos de los platos y sus respectivos precios.
- Categorías:
 - Entrantes
 - Platos principales
 - Bebidas
 - Postres
- Precio de cada plato.
- Foto del plato (opcional).

- **Número Teléfono**

- Visible y destacado en toda la web.
- Clic para llamar (en móvil).

- **Ubicación Local**

- Dirección completa.
- Horario de atención.
- Mapa interactivo (Google Maps).

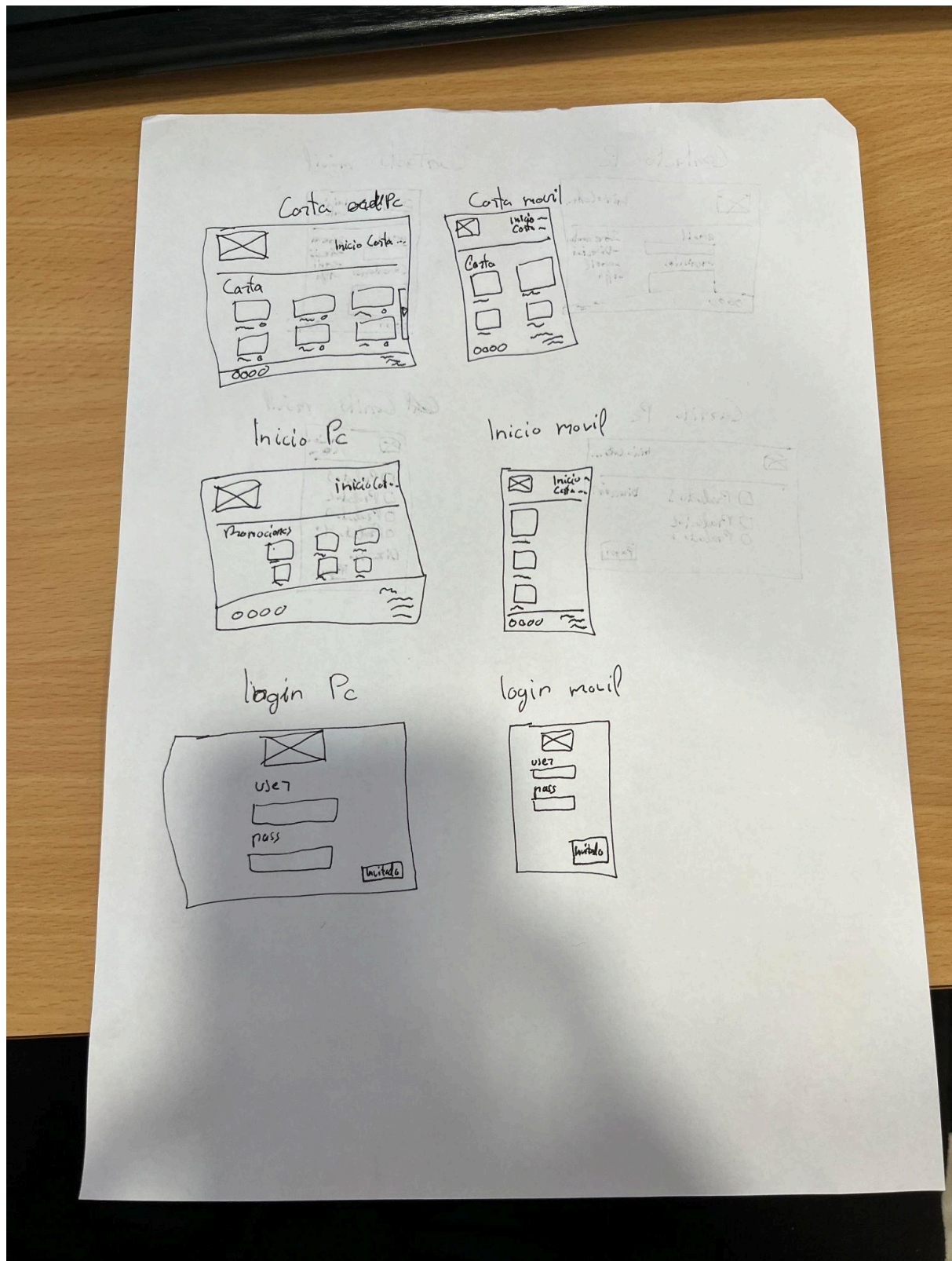
- **Contacto**

- Se dividirá la página en:
 - Sobre nosotros con la ubicación, email y número de contacto.
 - Un formulario para que el usuario se registre y pueda poner un mensaje para el local.

- **Carrito**

- Estará la lista de productos del pedido.
- Mostrará el método de pago, que será efectivo o bien por tarjeta.

Sketch



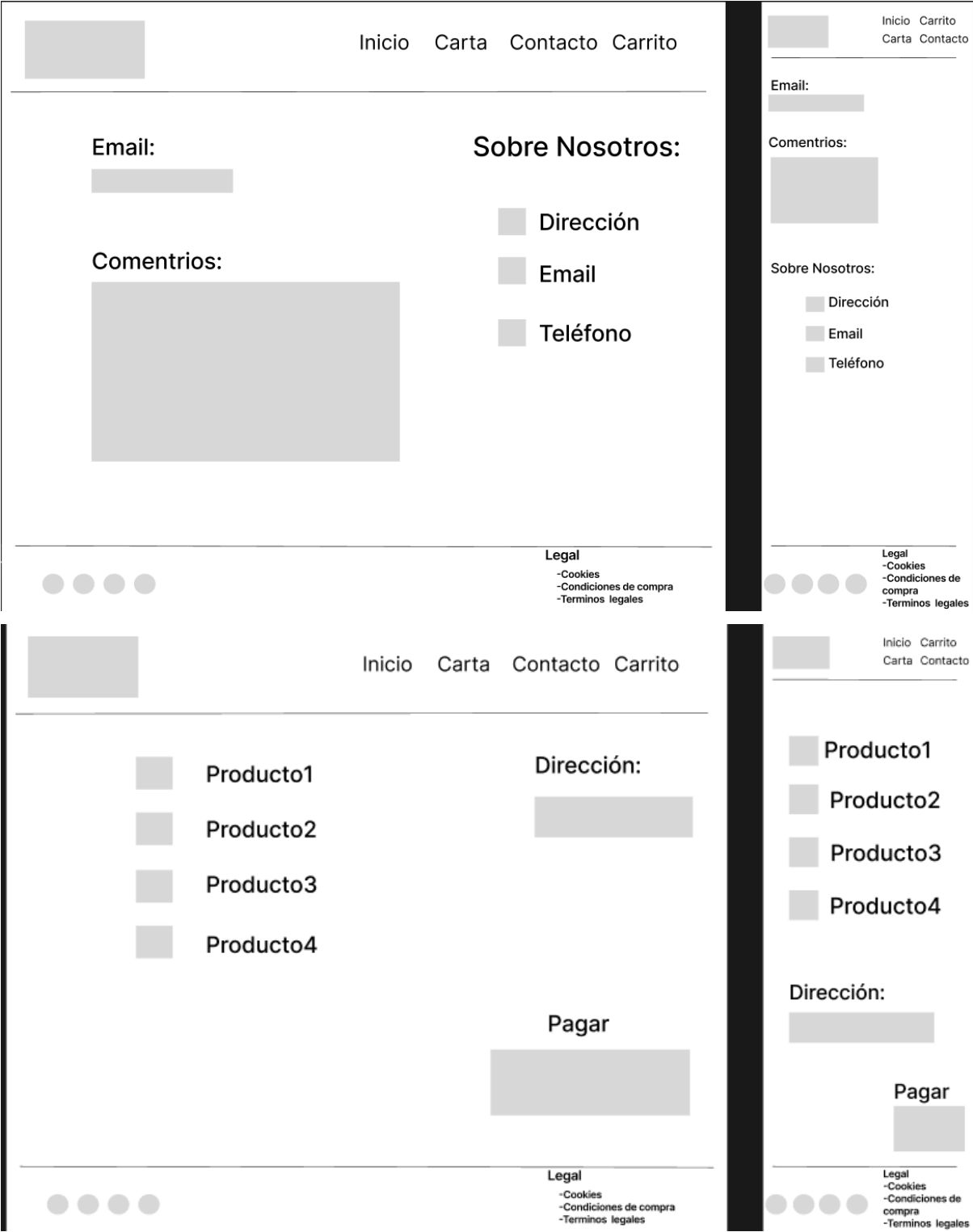
Contacto Pc

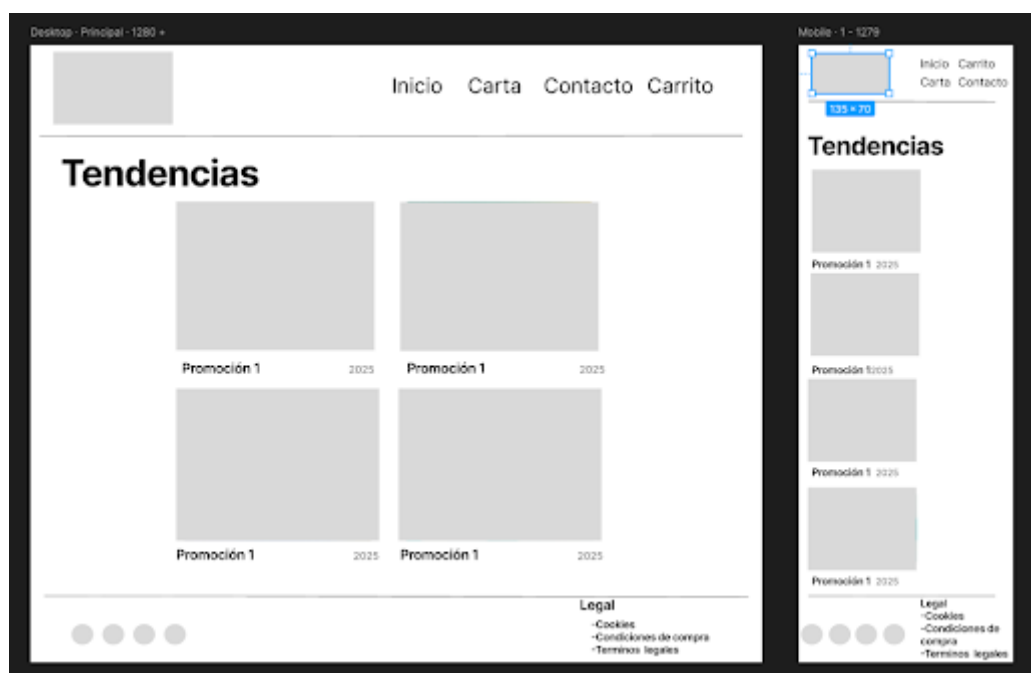
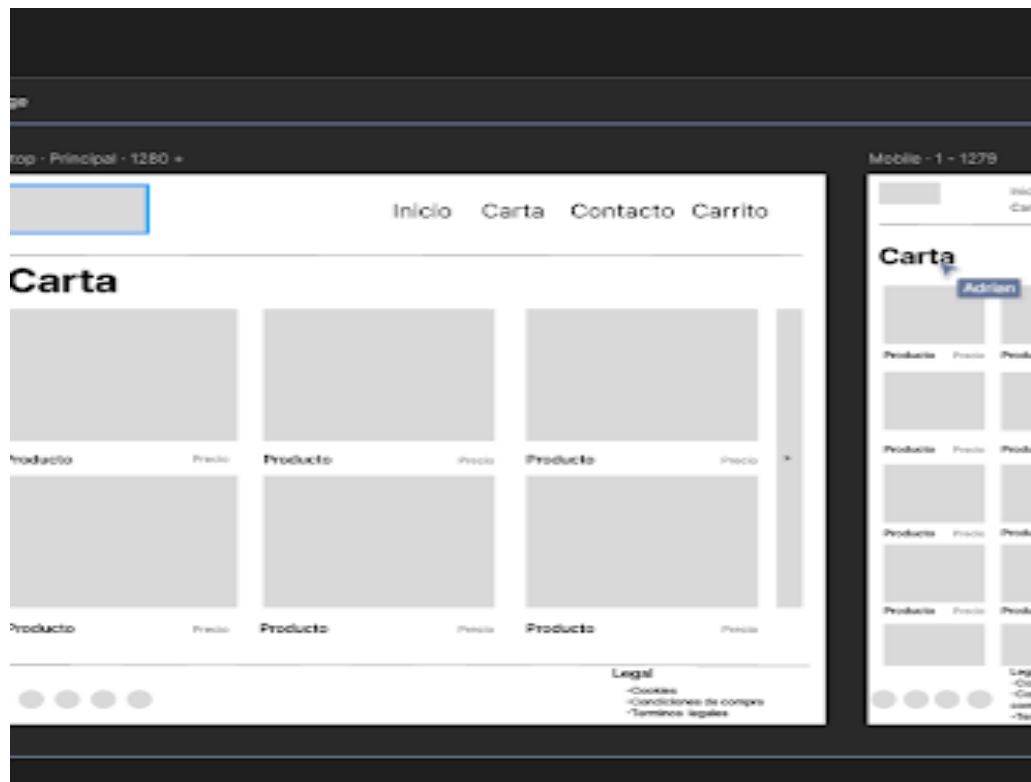
Contacto móvil

Carrito Pc

Carrito móvil

Wireframe





Mockup



Prototipo

Prototipo

Guía de estilos

Guia de estilos