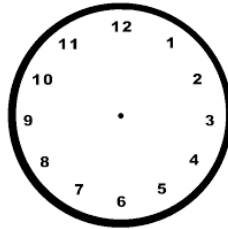





Etapas 1 (Javascript Vanilla)


1.- Construir un reloj analógico (Manecilla de Hora, Minutos y segundos)



2.- Desarrollar campo de texto de Twitter (Indicar número de caracteres).



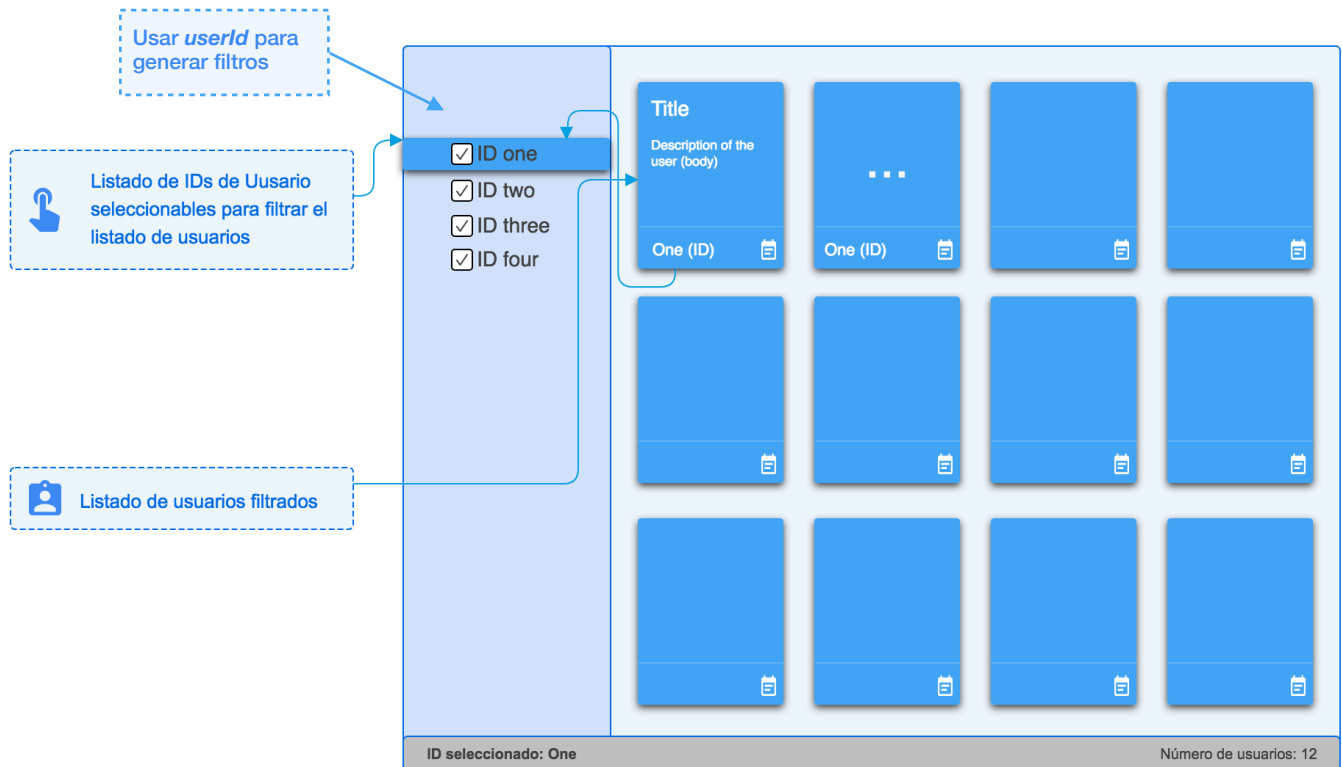
3.- Carrusel de elementos desplazable con 2 flechas (Izq y Der).



Etapa 2 (React)

TODO LIST (Desktop)

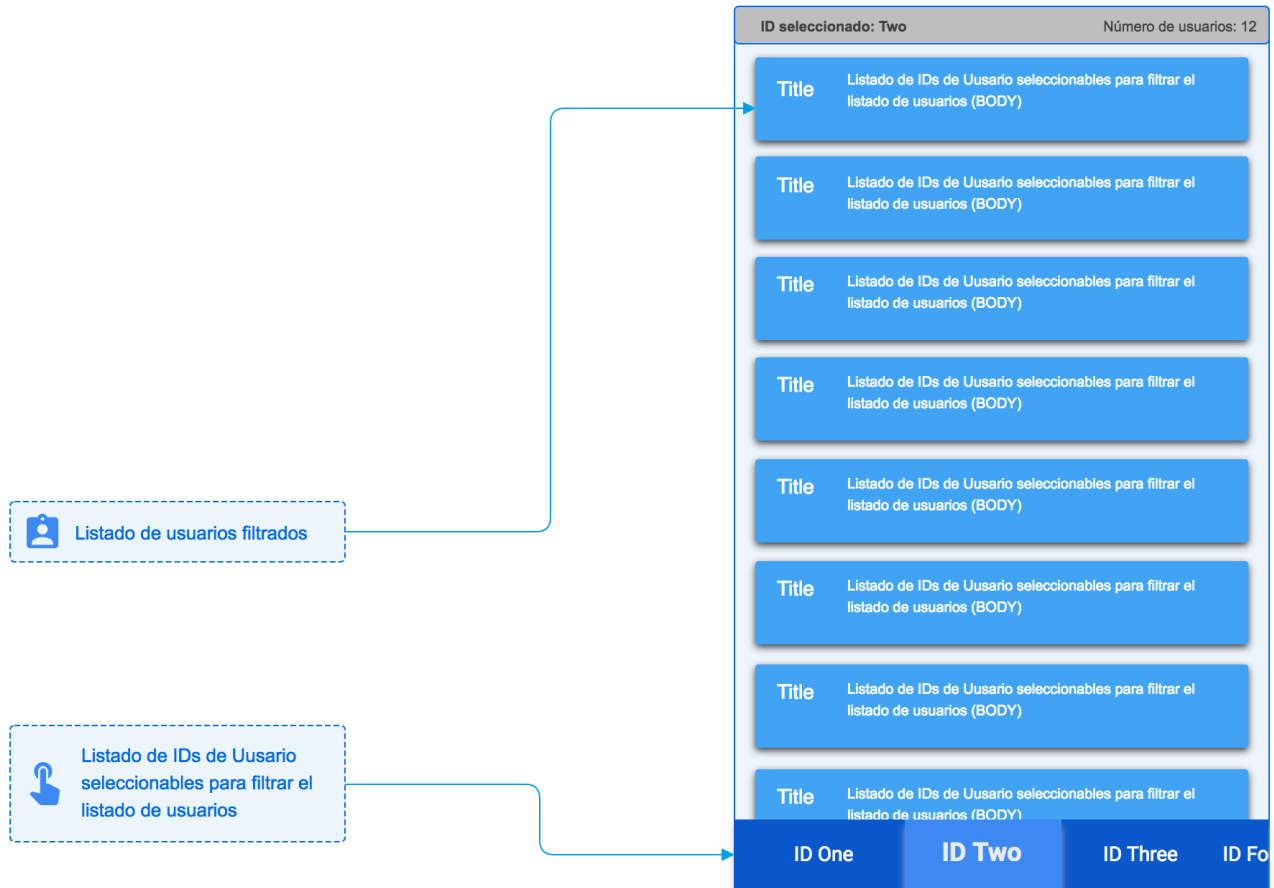
Se requiere crear un listado de usuarios que se filtren por el ID de usuarios del listado izquierdo de la Interfaz grafica, la seleccion de la lista "Users" filtrara el listado de usuarios de la columna derecha




Usar el siguiente Endpoint para poder construir el listado "TODO LIST" como la del wireframe anterior,
<https://jsonplaceholder.typicode.com/posts>

TODO LIST (Phone)

Se requiere crear un listado de usuarios que se filtren por el ID de usuarios del listado izquierdo de la Interfaz grafica, la seleccion de la lista "Users" filtrara el listado de usuarios de la columna derecha



NOTA: para la creacion del listado (Desktop & mobile) usar mediaqueries para aplicarlos sobre la misma vista



Correos:

rodrigo.primerowalmart.com

fernando.robleswalmart.com