

MANUAL PENGGUNA
SISTEM PEMBELIAN TIKET WAYANG VIRULENT SCREEN CINEMA



MANUAL PENGGUNA

SISTEM PEMBELIAN TIKET WAYANG VIRULENT SCREEN CINEMA

MANUAL PENGGUNA

SISTEM PEMBELIAN TIKET WAYANG VIRULENT SCREEN CINEMA



1. Masukkan “localhost/persama/login.php” ke dalam carian online.

SISTEM PEMBELIAN TIKET WAYANG VIRULENT SCREEN CINEMA

LOG MASUK

Username

Kata Laluan

LOG MASUK

DAFTAR BAHARU

© Hak cipta terpelihara Virulent Screen Cinema

2. Masukkan Username dan Kata Laluan sekiranya staf mempunyai akaun di dalam sistem.
3. Tekan butang LOG MASUK untuk log masuk ke dalam sistem.
4. Tekan DAFTAR BAHARU jika staf adalah pengguna baru.

SISTEM PEMBELIAN TIKET WAYANG VIRULENT SCREEN CINEMA

DAFTAR BAHARU

Username

Nama Staf

Kata Laluan

DAFTAR BAHARU

LOG MASUK

© Hak cipta terpelihara Virulent Screen Cinema

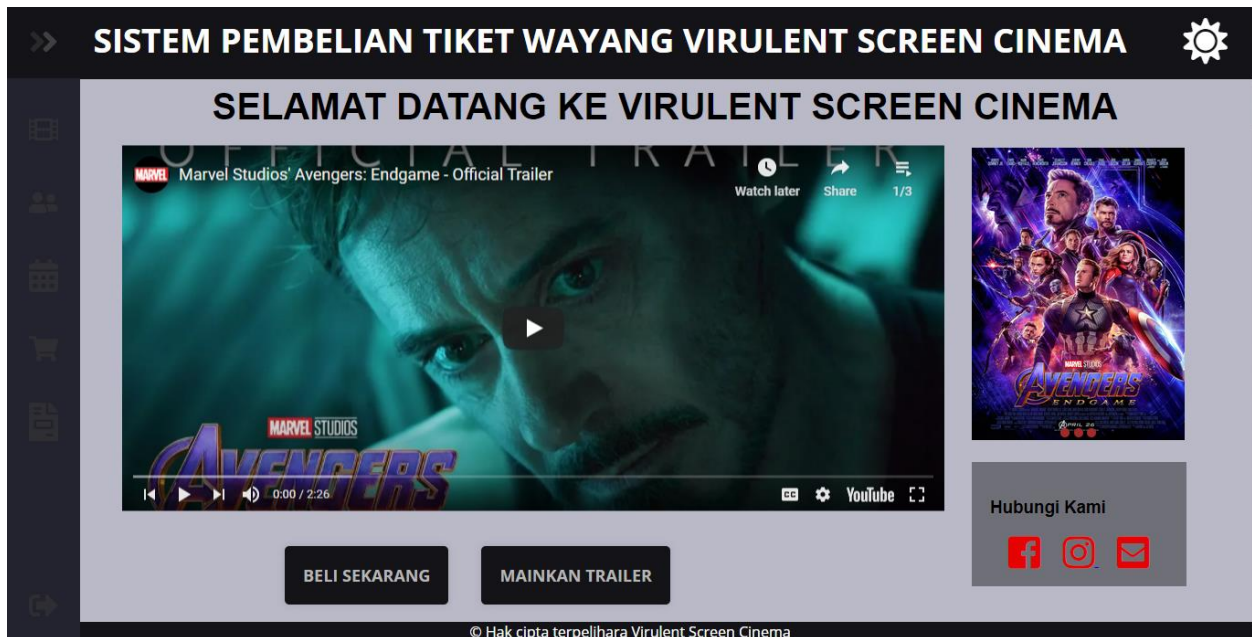
MANUAL PENGGUNA

SISTEM PEMBELIAN TIKET WAYANG VIRULENT SCREEN CINEMA

5. Staf perlu mengisi Username, Nama Staf dan Kata Laluan untuk mendaftar ke dalam database sistem.
6. Tekan butang DAFTAR BAHARU untuk mendaftar akaun staf baharu ke dalam sistem.
7. Langkah 2 diulang untuk log masuk selepas staf mendaftar.



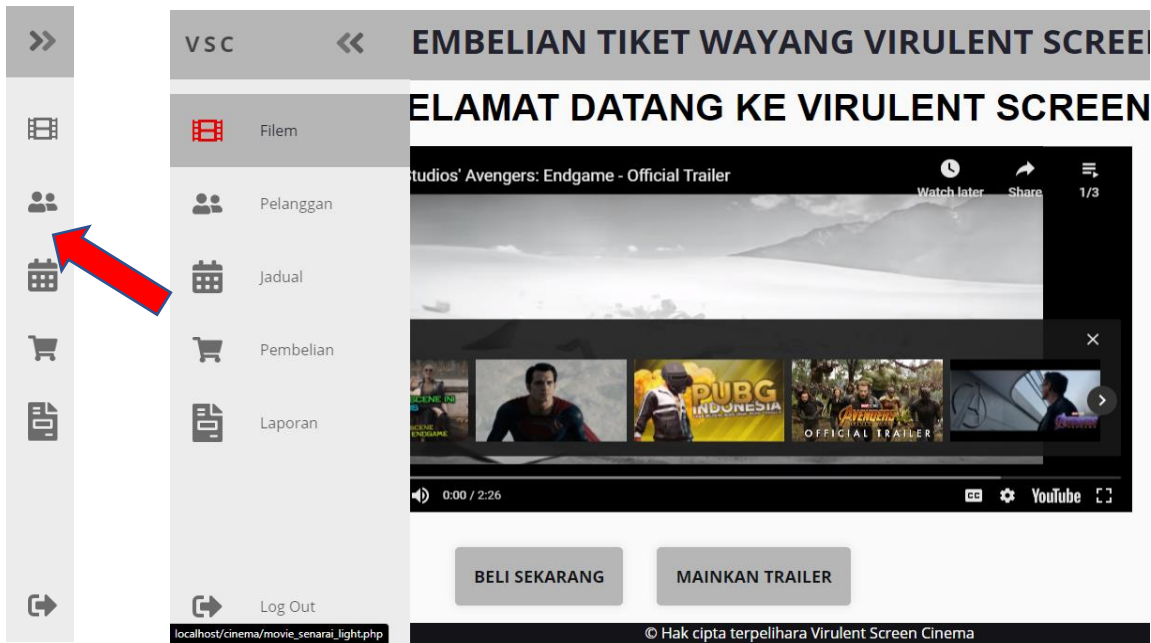
8. Berikut merupakan paparan laman utama selepas berjaya log masuk ke dalam sistem ini.
9. Pengguna dapat masuk ke mod malam dengan menekan logo “🌙”.



10. Berikut merupakan paparan laman utama dalam mod malam.
11. Tekan semula logo “☀️” jika ingin kembali ke mod cerah.
12. Halakan cursor ke bahagian kiri halaman untuk membuka menu dalam sistem ini.

MANUAL PENGGUNA

SISTEM PEMBELIAN TIKET WAYANG VIRULENT SCREEN CINEMA



13. Tekan Menu Filem pada bar navigasi yang berada di sebelah kiri paparan. Paparan akan menunjukkan senarai filem pada sistem ini.

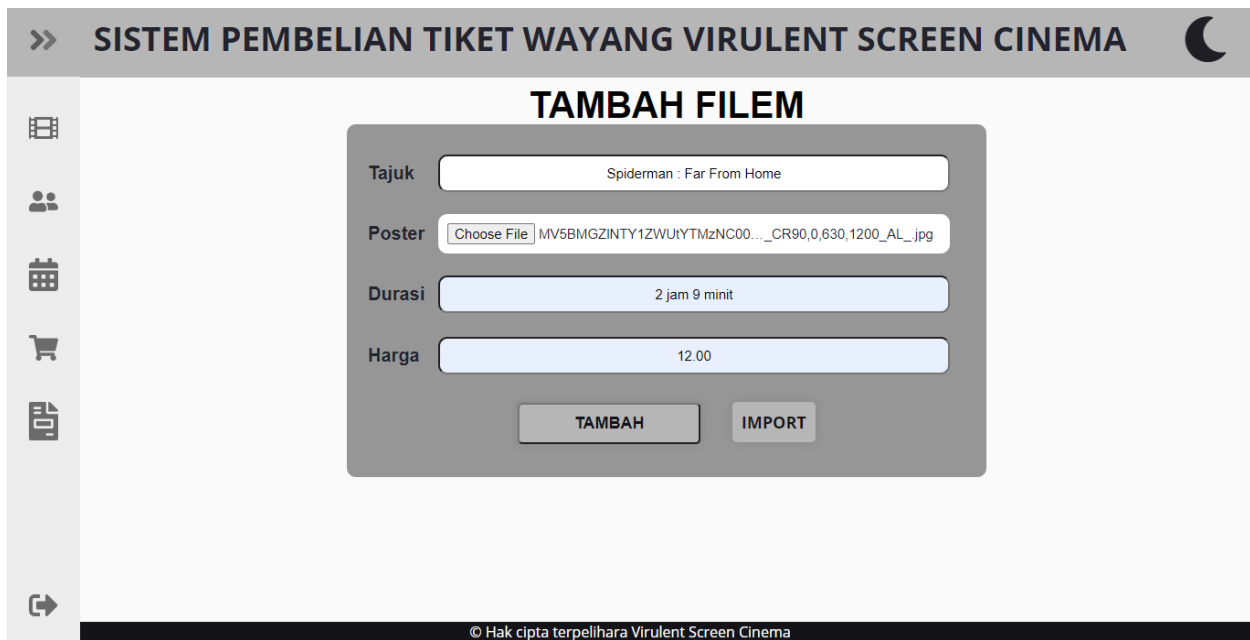
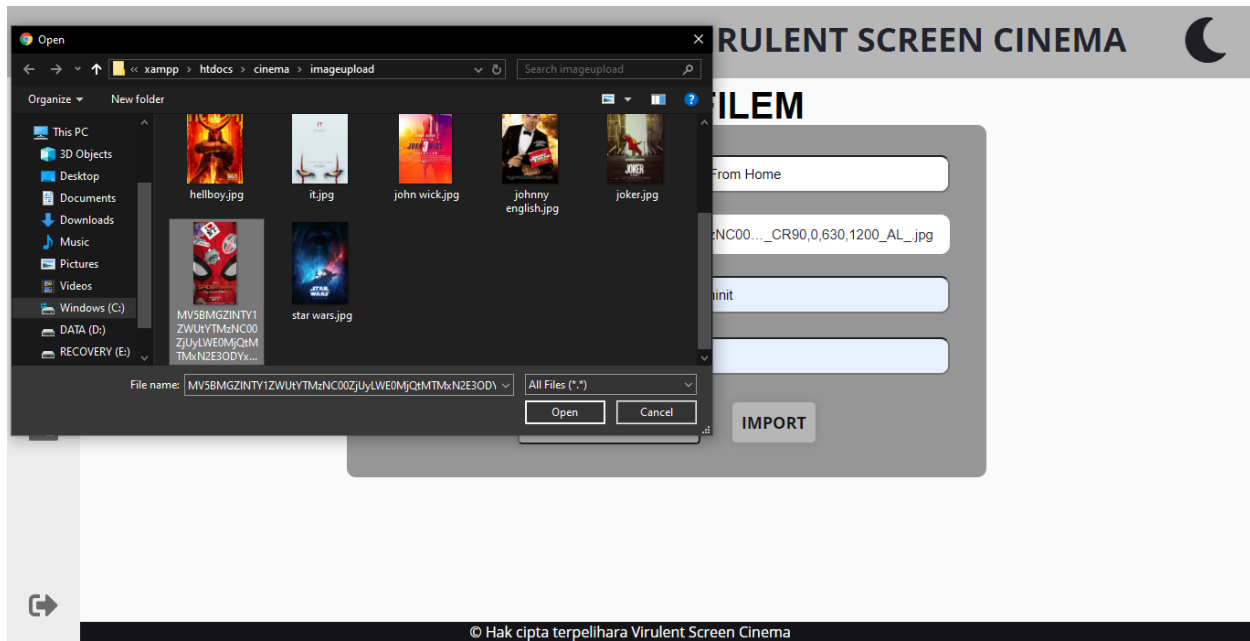


14. Untuk menambah filem baharu , tekan butang TAMBAH FILEM pada sebelah kanan paparan.

TAMBAH FILEM

MANUAL PENGGUNA

SISTEM PEMBELIAN TIKET WAYANG VIRULENT SCREEN CINEMA



15. Masukkan maklumat yang berkaitan filem seperti Tajuk, Durasi, Harga dan muat naik gambar poster seterusnya tekan butang TAMBAH.
16. Tekan butang IMPORT jika ingin memuat naik fail .txt filem ke dalam sistem.

>>

SISTEM PEMBELIAN TIKET WAYANG VIRULENT SCREEN CINEMA

IMPORT FILEM

Jadual

filem

Poster

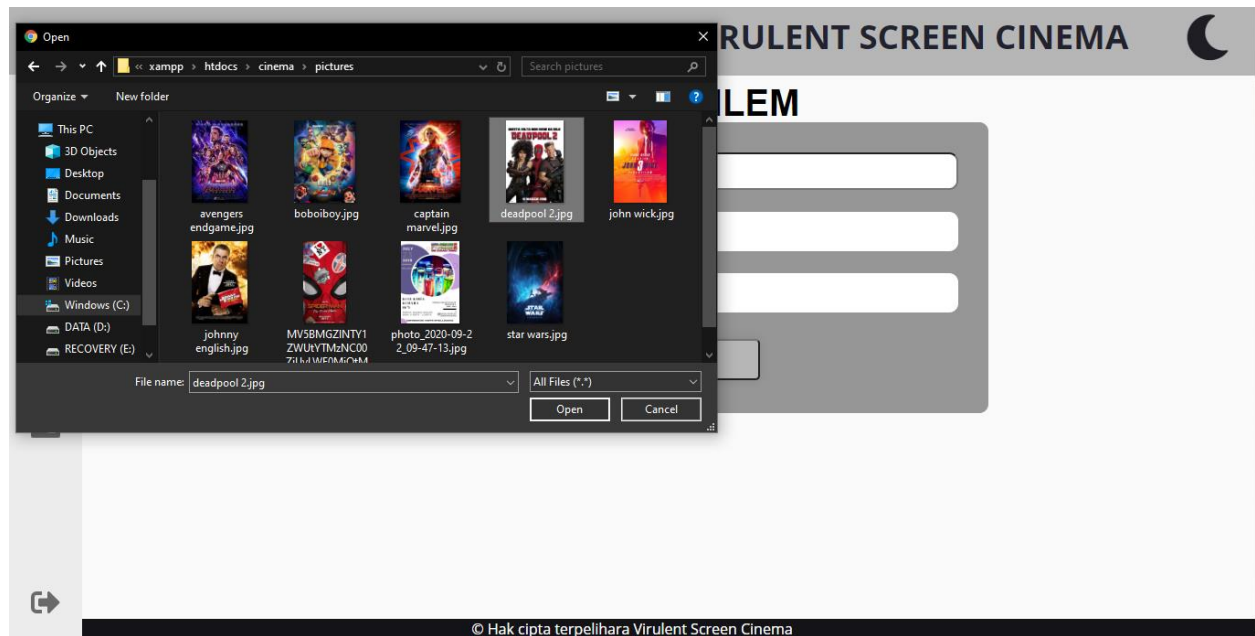
Choose File deadpool 2.jpg

Nama fail

Choose File importfilem.txt

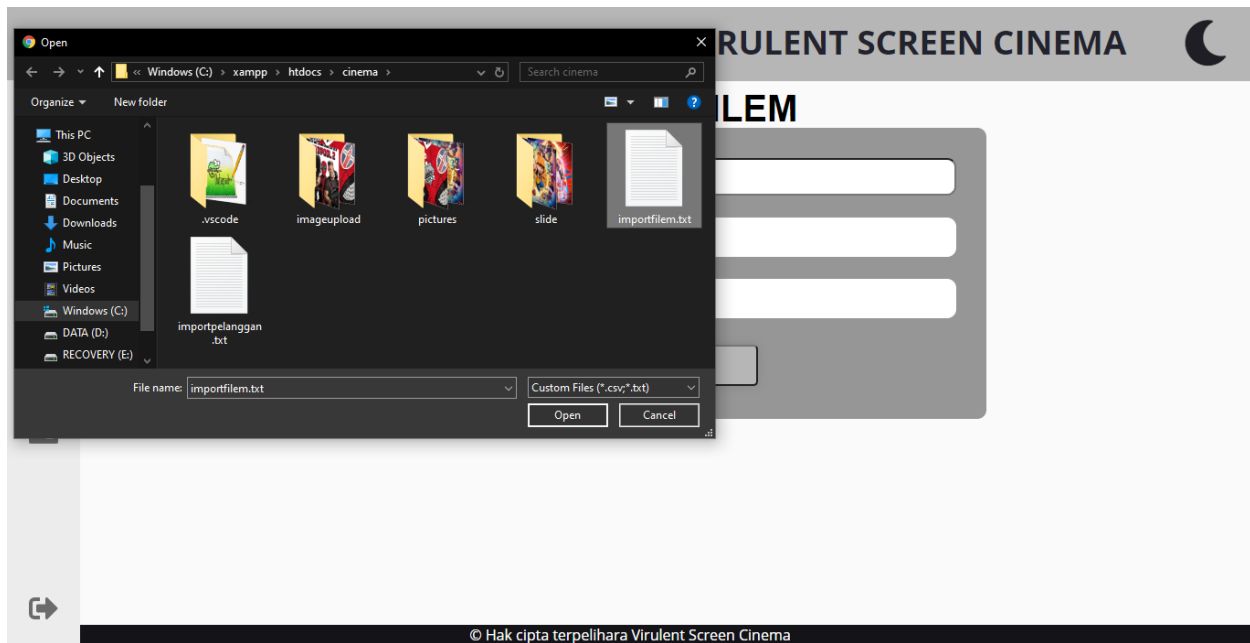
IMPORT

© Hak cipta terpelihara Virulent Screen Cinema



6

MANUAL PENGGUNA SISTEM PEMBELIAN TIKET WAYANG VIRULENT SCREEN CINEMA



18. Tekan butang “choose file” pada Nama Fail dan muat naik fail .txt bagi filem tersebut.
19. Tekan butang IMPORT untuk memuat naik maklumat-maklumat tersebut ke dalam sistem.



20. Tekan Butang “” untuk mengemaskini maklumat dalam senarai filem.

MANUAL PENGGUNA

SISTEM PEMBELIAN TIKET WAYANG VIRULENT SCREEN CINEMA

>> **SISTEM PEMBELIAN TIKET WAYANG VIRULENT SCREEN CINEMA**

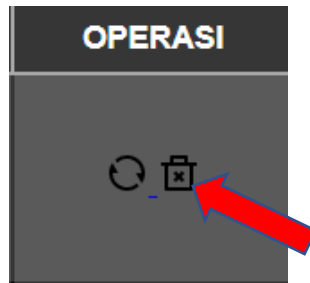
KEMASKINI FILEM


ID FILEM	113
Tajuk	DEADPOOL
Durasi	1 jam 50 minit
Harga	14.00
Tarikh Ditambah	08/09/2020

KEMASKINI

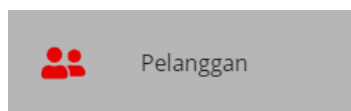
© Hak cipta terpelihara Virulent Screen Cinema

21. Ubah maklumat yang ingin dikemas kini dan tekan butang KEMASKINI.



22. Tekan butang “” untuk memadam maklumat dalam senarai filem.

23. Tekan Menu Pelanggan pada bar navigasi yang berada di sebelah kiri paparan. Paparan akan menunjukkan senarai pelanggan dalam sistem ini.



MANUAL PENGGUNA

SISTEM PEMBELIAN TIKET WAYANG VIRULENT SCREEN CINEMA

>> **SISTEM PEMBELIAN TIKET WAYANG VIRULENT SCREEN CINEMA** ☾

SENARAI PELANGGAN

Bil	Nombor Telefon	Nama	Operasi
1	0128646235	Afiz Hazymi	
2	0107624458	Anif Haikal	
3	0128250112	Ariq Fauzanabil	
4	01114104716	Arjuna Ahmad Khuzaimie	
5	0138582882	Danish Haikal	
6	0102870286	Muhammad Afiq Danish	
7	0107981544	Muhammad Alman	
8	01136617912	Muhammad Fadhli Irfan	
9	01112990570	Muhammad Naqlee	
10	0195678375	Muhammad Rahmat	

TAMBAH PELANGGAN

© Hak cipta terpelihara Virulent Screen Cinema

24. Untuk menambah pelanggan baharu ke dalam sistem , tekan butang TAMBAH PELANGGAN pada bahagian kanan paparan senarai pelanggan.

TAMBAH PELANGGAN

>> **SISTEM PEMBELIAN TIKET WAYANG VIRULENT SCREEN CINEMA** ☾

TAMBAH PELANGGAN

No. Tel

Nama

TAMBAH

IMPORT

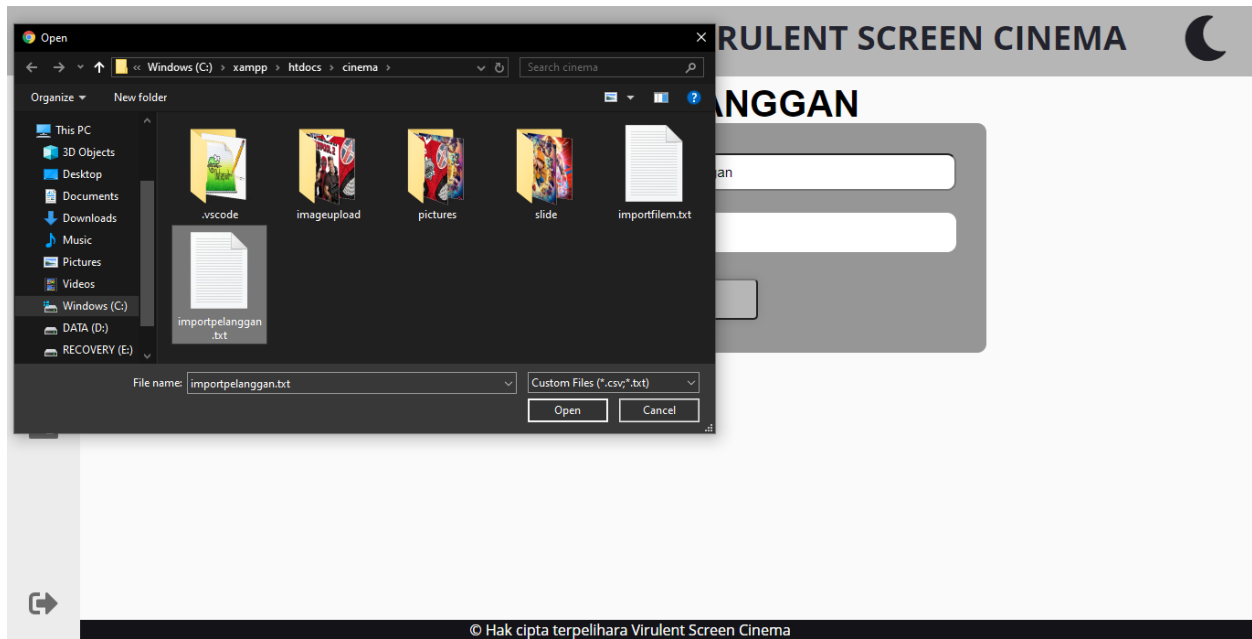
TAMBAH PELANGGAN

© Hak cipta terpelihara Virulent Screen Cinema

25. Masukkan butiran Nombor Telefon dan Nama pelanggan ke dalam borang kemudian tekan butang TAMBAH untuk memasukkan maklumat pelanggan ke dalam sistem.


26. Tekan butang IMPORT untuk memuat naik fail .txt bagi pelanggan ke dalam sistem.

MANUAL PENGGUNA SISTEM PEMBELIAN TIKET WAYANG VIRULENT SCREEN CINEMA



27. Tekan butang “choose file” pada Nama Fail dan muat naik fail .txt bagi pelanggan.
28. Tekan butang IMPORT untuk memuat naik maklumat tersebut ke dalam sistem.



29. Tekan Butang “” untuk mengemaskini maklumat dalam senarai pelanggan.

MANUAL PENGGUNA
SISTEM PEMBELIAN TIKET WAYANG VIRULENT SCREEN CINEMA

>> SISTEM PEMBELIAN TIKET WAYANG VIRULENT SCREEN CINEMA

KEMASKINI PELANGGAN

No Tel:


Nama:

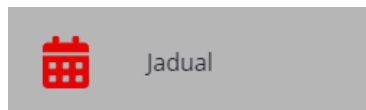
KEMASKINI

© Hak cipta terpelihara Virulent Screen Cinema

30. Ubah maklumat Nama pelanggan kemudian tekan butang KEMASKINI untuk mengemaskini maklumat pelanggan yang telah diubah.



31. Tekan butang “” untuk memadam maklumat dalam senarai pelanggan.
32. Seterusnya , tekan menu Jadual pada bar navigasi untuk memaparkan senarai jadual penayangan filem dalam sistem ini.



MANUAL PENGGUNA SISTEM PEMBELIAN TIKET WAYANG VIRULENT SCREEN CINEMA

>> SISTEM PEMBELIAN TIKET WAYANG VIRULENT SCREEN CINEMA

SENARAI JADUAL

Bil	Tarikh Tayangan	Masa Tayangan	Filem	Durasi	Poster	Bilik	Operasi
1	10/10/20	21:17:00	STAR WARS	2 jam 10 minit		Bilik 3	
2	09/10/20	21:18:00	BOBOIBOY	1 jam 50 minit		Bilik 6	
3	09/10/20	14:15:00	STAR WARS	2 jam 10 minit		Bilik 6	
4	09/10/20	21:16:00	DEADPOOL	1 jam 50 minit		Bilik 3	

TAMBAH JADUAL

© Hak cipta terpelihara Virulent Screen Cinema

33. Untuk menambah jadual penayangan baharu , tekan butang TAMBAH JADUAL pada bahagian kanan paparan senarai jadual.

TAMBAH JADUAL

>> SISTEM PEMBELIAN TIKET WAYANG VIRULENT SCREEN CINEMA

TAMBAH JADUAL

Filem

Tarikh Tayangan

Masa Tayangan

Bilik


TAMBAH

© Hak cipta terpelihara Virulent Screen Cinema

34. Masukkan butiran-butiran mengenai jadual penayangan yang ingin ditambah kemudian tekan butang TAMBAH bagi memasukkan maklumat jadual penayangan ke dalam sistem.

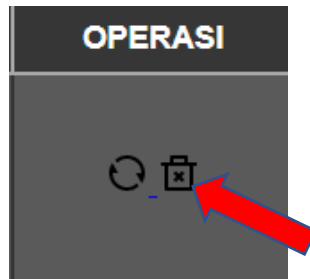
MANUAL PENGGUNA SISTEM PEMBELIAN TIKET WAYANG VIRULENT SCREEN CINEMA



35. Tekan Butang “” untuk mengemaskini maklumat dalam senarai jadual.

A screenshot of a mobile application interface. At the top, there is a grey header with the text ">> SISTEM PEMBELIAN TIKET WAYANG VIRULENT SCREEN CINEMA". Below the header, the background is light grey. On the left side, there is a vertical sidebar with five icons: a film strip, two people, a calendar, a shopping cart, and a document. In the center, there is a grey form titled "TAMBAH JADUAL". The form contains several input fields: "ID JADUAL" with the value "2718", "Tarikh" with the value "10/10/2020" and a calendar icon, "Masa Tayangan" with the value "09:17 PM" and a clock icon, "Filem" with a dropdown menu showing "AVENGERS", and "Bilik" with a dropdown menu showing "Bilik 1". At the bottom of the form, there is a button labeled "KEMASKINI". At the bottom of the screen, there is a black footer with the text "© Hak cipta terpelihara Virulent Screen Cinema".

36. Ubah maklumat jadual penayangan kemudian tekan butang KEMASKINI bagi menyimpan perubahan pada rekod jadual penayangan.



37. Tekan butang “” untuk memadam maklumat dalam senarai jadual.

38. Selepas itu , tekan menu Pembelian pada bar navigasi untuk masuk ke dalam paparan senarai pembelian bagi sistem pembelian tiket wayang ini.

MANUAL PENGGUNA

SISTEM PEMBELIAN TIKET WAYANG VIRULENT SCREEN CINEMA



Pembelian

>> SISTEM PEMBELIAN TIKET WAYANG VIRULENT SCREEN CINEMA
☾

SENARAI PEMBELIAN

TAMBAH PEMBELIAN

Bil	Tajuk	Nama Pembeli	Tarikh Tayangan	Masa Tayangan	Kuantiti	Nama Bilik	No Tempat Duduk	Masa Pembelian	Operasi
1	BOBOIBOY	Anif Haikal	09/10/20	21:18:00	2	Bilik 6	B4,B5	09/10/20	
2	DEADPOOL	Muhammad Rahmat	09/10/20	21:16:00	2	Bilik 3	A6,B6	09/10/20	
3	BOBOIBOY	Danish Haikal	09/10/20	12:18:00	2	Bilik 3	B5,C5	09/10/20	
4	BOBOIBOY	Muhammad Shamrizal	09/10/20	12:18:00	2	Bilik 3	C5,C6	09/10/20	

© Hak cipta terpelihara Virulent Screen Cinema

39. Tekan butang TAMBAH PEMBELIAN untuk membuat pembelian dalam sistem ini.

Pilih Tarikh Tayangan

10/09/2020



Submit

40. Pilih Tarikh Tayangan bagi filem yang ingin dibeli dan tekan butang Submit untuk memaparkan senarai jadual penayangan mengikut tarikh yang telah ditetapkan.

MANUAL PENGGUNA

SISTEM PEMBELIAN TIKET WAYANG VIRULENT SCREEN CINEMA

>> SISTEM PEMBELIAN TIKET WAYANG VIRULENT SCREEN CINEMA
🌙


JADUAL PENAYANGAN

Pilih Tarikh Tayangan

No.	Tajuk	Tarikh Tayangan	Masa Tayangan	Durasi	Poster	Bilik	OPERASI
1	BOBOIBOY	09/10/20	21:18:00	1 jam 50 minit		Bilik 6	
2	STAR WARS	09/10/20	14:15:00	2 jam 10 minit		Bilik 6	
3	DEADPOOL	09/10/20	21:16:00	1 jam 50 minit		Bilik 3	
4	BOBOIBOY	09/10/20	14:15:00	2 jam 10 minit		Bilik 6	

© Hak cipta terpelihara Virulent Screen Cinema



41. Tekan butang “” untuk membuat pembelian bagi filem yang dipilih.

>> SISTEM PEMBELIAN TIKET WAYANG VIRULENT SCREEN CINEMA

TAMBAH FILEM

ID FILEM

NAMA

JADUAL

KUANTITI

No Tempat Duduk

	1	2	3	4	5	6
A	<input type="checkbox"/>	<input type="checkbox"/>	<input type="checkbox"/>	<input type="checkbox"/>	<input type="checkbox"/>	<input type="checkbox"/>
B	<input type="checkbox"/>	<input type="checkbox"/>	<input type="checkbox"/>	<input checked="" type="checkbox"/>	<input checked="" type="checkbox"/>	<input checked="" type="checkbox"/>
C	<input type="checkbox"/>	<input type="checkbox"/>	<input type="checkbox"/>	<input type="checkbox"/>	<input type="checkbox"/>	<input type="checkbox"/>

Bilik

© Hak cipta terpelihara Virulent Screen Cinema

MANUAL PENGGUNA


SISTEM PEMBELIAN TIKET WAYANG VIRULENT SCREEN CINEMA


42. Masukkan butiran-butiran yang diperlukan untuk membuat pembelian tiket wayang seperti nama pelanggan, kuantiti tiket dan nombor tempat duduk.
43. Tekan butang BELI untuk membuat pembelian tiket wayang.



44. Tekan butang “” untuk memadam maklumat dalam senarai pembelian.



45. Tekan butang “” untuk mencetak maklumat senarai pembelian dalam resit rasmi syarikat Virulent Screen Cinema.

 **VIRULENT SCREEN CINEMA**

IDPembelian: 106
Tarikh: 09/10/20

Virulent Screen Cinema
91000 Jalan Apas
Tawau, Sabah

Pembeli: Anif Haikal
0107624458

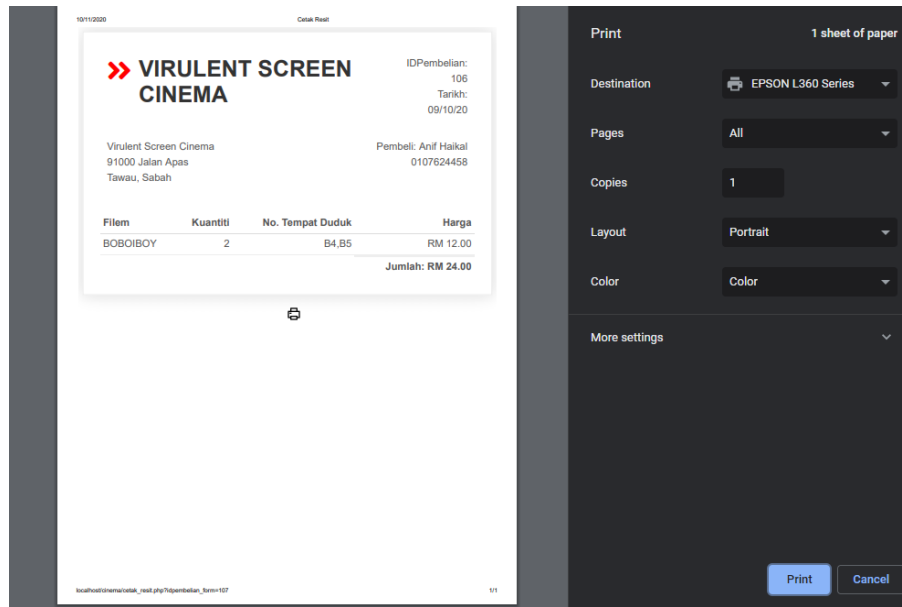
Filem	Kuantiti	No. Tempat Duduk	Harga
BOBOIBOY	2	B4,B5	RM 12.00
			Jumlah: RM 24.00



46. Tekan butang “” untuk mencetak resit yang diinginkan.

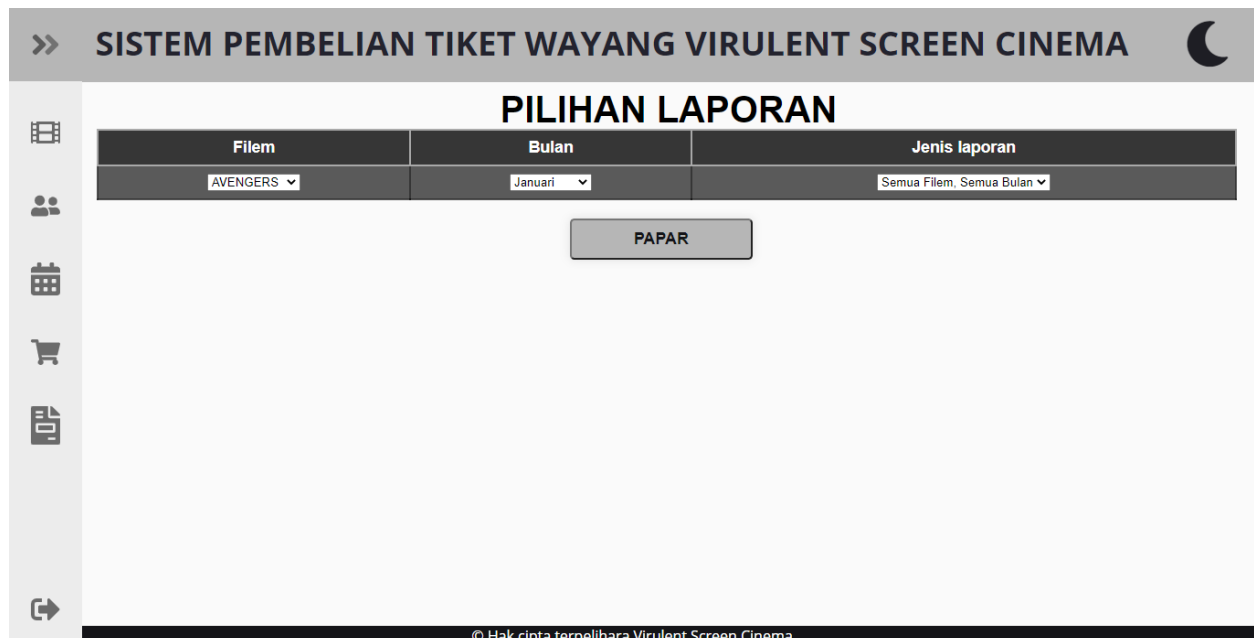
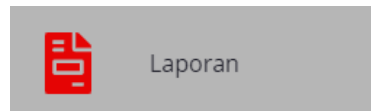
MANUAL PENGGUNA

SISTEM PEMBELIAN TIKET WAYANG VIRULENT SCREEN CINEMA



47. Tekan butang Print bagi mencetak resit.

48. Untuk memaparkan bahagian laporan bagi sistem ini, tekan menu Laporan pada bar navigasi.



49. Pilih butiran laporan yang ingin dipaparkan sama ada mengikut filem, bulan atau mengikut filem dan bulan seterusnya tekan butang PAPAR bagi memaparkan laporan yang dikehendaki.

MANUAL PENGGUNA

SISTEM PEMBELIAN TIKET WAYANG VIRULENT SCREEN CINEMA

>> SISTEM PEMBELIAN TIKET WAYANG VIRULENT SCREEN CINEMA

LAPORAN KESELURUHAN

Bil	Filem	Tarikh Pembelian	Kuantiti	Nama Pembeli	Harga	Jumlah
1	BOBOIBOY	09/10/20	2	Anif Haikal	RM 12.00	RM 24.00
2	DEADPOOL	09/10/20	2	Muhammad Rahmat	RM 14.00	RM 28.00
3	BOBOIBOY	09/10/20	2	Danish Haikal	RM 12.00	RM 24.00
4	BOBOIBOY	09/10/20	2	Muhammad Shamrizal	RM 12.00	RM 24.00
JUMLAH KESELURUHAN						RM 100.00
JUMLAH KEUNTUNGAN (40%)						RM 40.00

CETAK

© Hak cipta terpelihara Virulent Screen Cinema

50. Tekan butang CETAK untuk memaparkan laporan dalam resit rasmi syarikat Virulent Screen Cinema.

>>

VIRULENT SCREEN CINEMA

Tarikh: 09/10/2020

Virulent Screen Cinema
91000 Jalan Apas
Tawau, Sabah

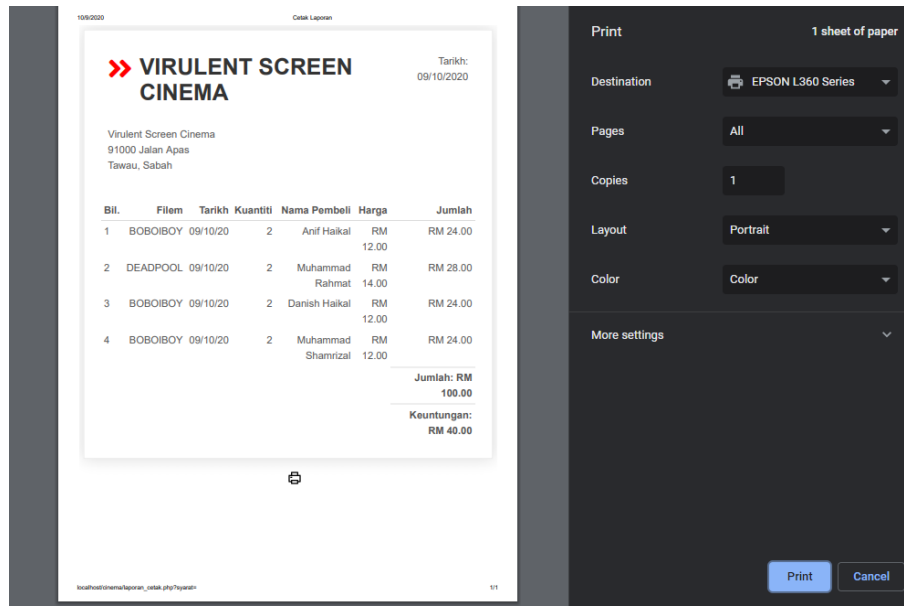
Bil.	Filem	Tarikh	Kuantiti	Nama Pembeli	Harga	Jumlah
1	BOBOIBOY	09/10/20	2	Anif Haikal	RM 12.00	RM 24.00
2	DEADPOOL	09/10/20	2	Muhammad Rahmat	RM 14.00	RM 28.00
3	BOBOIBOY	09/10/20	2	Danish Haikal	RM 12.00	RM 24.00
4	BOBOIBOY	09/10/20	2	Muhammad Shamrizal	RM 12.00	RM 24.00
Jumlah: RM 100.00						
Keuntungan: RM 40.00						



51. Tekan butang “” untuk mencetak laporan yang diinginkan.

MANUAL PENGGUNA

SISTEM PEMBELIAN TIKET WAYANG VIRULENT SCREEN CINEMA



52. Tekan butang Print bagi mencetak laporan.

53. Akhir Sekali, tekan menu Log Keluar untuk log keluar daripada sistem.