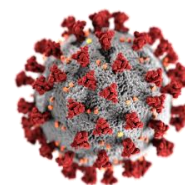


RIPOSTE À L'ÉPIDÉMIE DE CORONAVIRUS AU CONGO

SITREP N°63 DU 24 JUIN 2020



EIR de Brazzaville dans un site de prélèvement

| | |
|---|--------------------|
| DATE DE NOTIFICATION DU 1 ^{ER} CAS | 14 MARS 2020 |
| DATE DE COLLECTE DES DONNEES | 22 et 23 JUIN 2020 |
| DATE DE PUBLICATION | 24 JUIN 2020 |

I. FAITS SAILLANTS

- ✓ Déploiement des EIR de la Cuvette dans la Cuvette Ouest pour les prélèvements des contacts des cas positifs ;
- ✓ Atelier de formation des agents de santé du département du Niari sur la PCI et la prise en charge des cas COVID-19 ;
- ✓ Briefing à Pointe- Noire, de 13 journalistes sur l'intérêt de la réalisation des EDS dans le cadre de la riposte à la pandémie de Covid-19 ;
- ✓ Un nouveau département (Niari) touché par la maladie ;
- ✓ Confirmation de 63 nouveaux cas dans les 48 heures ;
- ✓ Enregistrement de 5 cas de guérison.

II. SITUATION EPIDEMIOLOGIQUE AU 23 JUIN 2020

| | CAS CONFIRMES | DERNIERES 24H | TOTAL DES DECES | DERNIERES 24H | TAUX LETALITE |
|------------------|------------------|------------------|--------------------|------------------|---------------|
| Au monde | 8 993 659 | 133 326 | 469 587 | 3 847 | 5,2% |
| En Afrique | 317 035 | 9 483 | 8 340 | 221 | 2,6% |
| Afrique centrale | 29077 | 1387 | 648 | 30 | 2,2% |

❖ AU CONGO

| | | |
|-------------------------|--------------------------------|------------------------|
| NOMBRE DE CAS CONFIRMES | NOMBRE DE CAS GUERIS | NOMBRE TOTAL DES DECES |
| 1 204 | 469 | 38 |
| DANS LES DERNIERES 24H | TOTAL DE CAS ACTIFS | TAUX DE LETALITE |
| 63 | 697 (dont 9 transférés) | 3,2% |

COVID-19

Mise à jour du : 24/06/2020

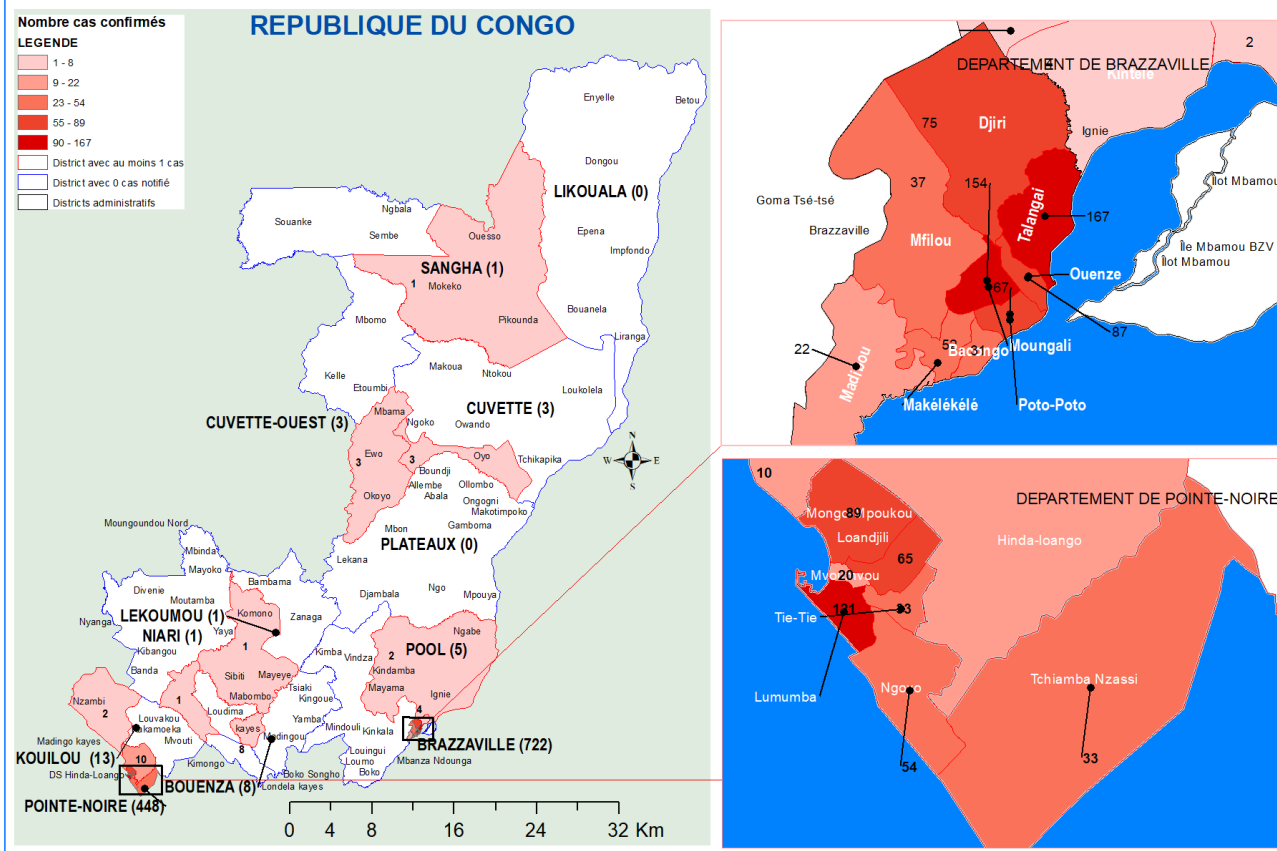


Figure 1 : Distribution des cas covid-19 positifs par département et par district sanitaire au Congo, 2020

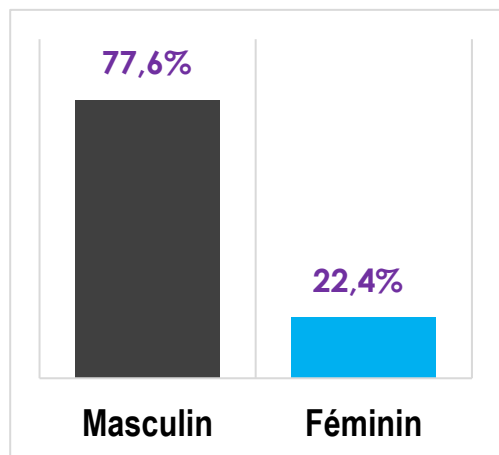


Figure 2 : Pourcentage des cas positifs par sexe

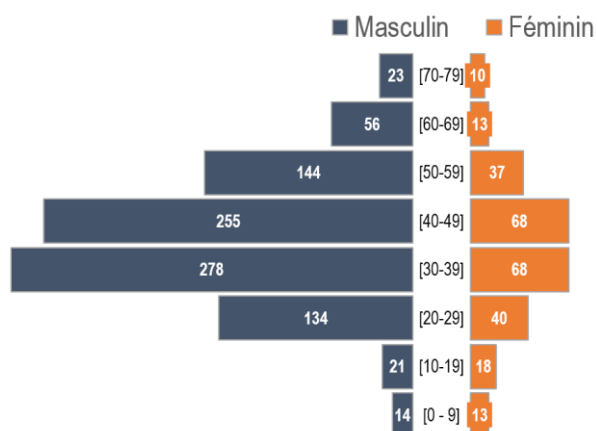


Figure 3 : Répartition des cas positifs par tranche d'âge et par sexe

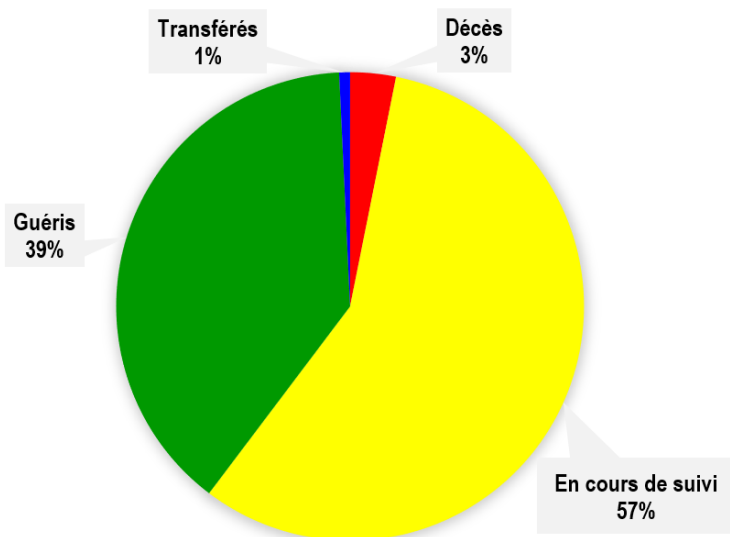


Figure 4 : Répartition des cas positifs en fonction de leur devenir

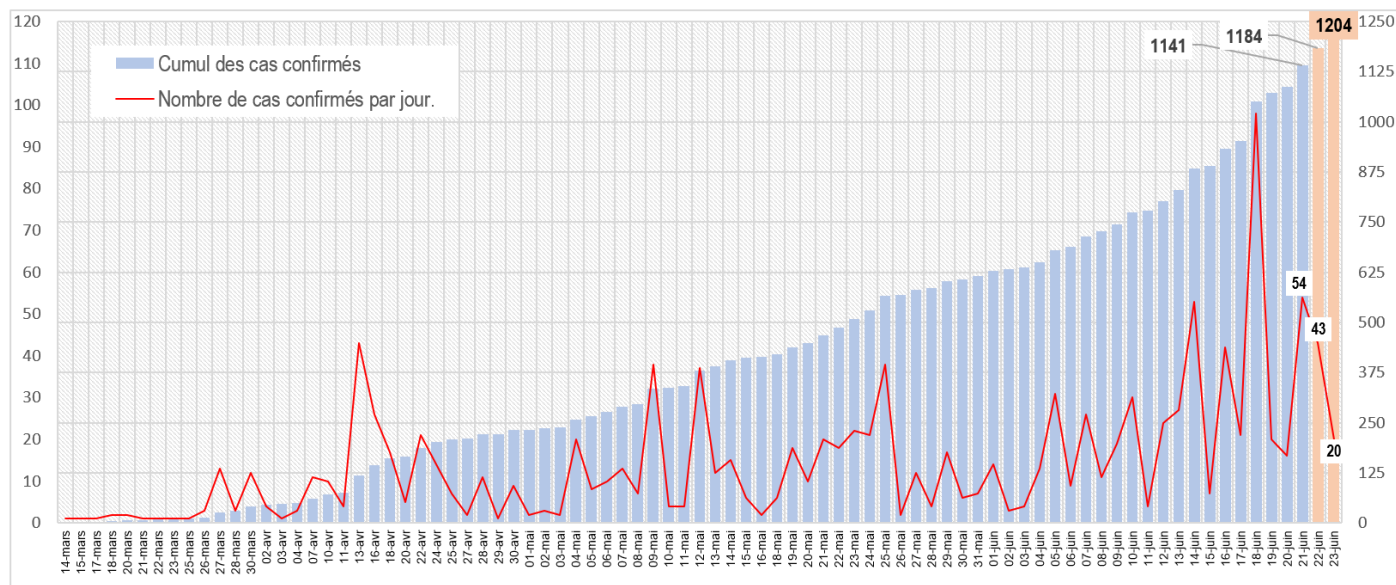


Figure 5 : Cumul journalier des cas confirmés de covid-19 du 14 mars au 23 juin 2020, Congo

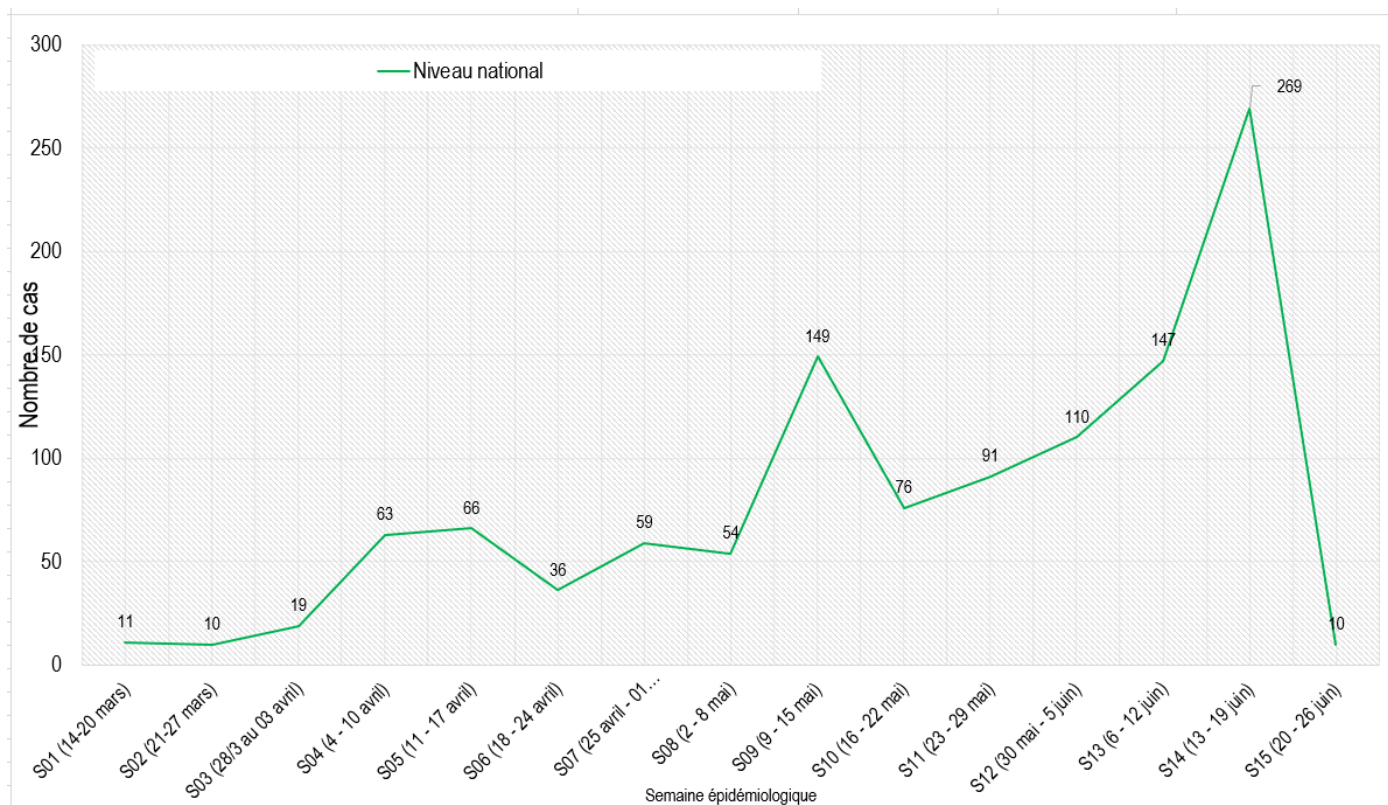


Figure 6 : Courbe d'évolution hebdomadaire du nombre des cas confirmés de covid-19 au Congo du 14 mars au 23 juin 2020

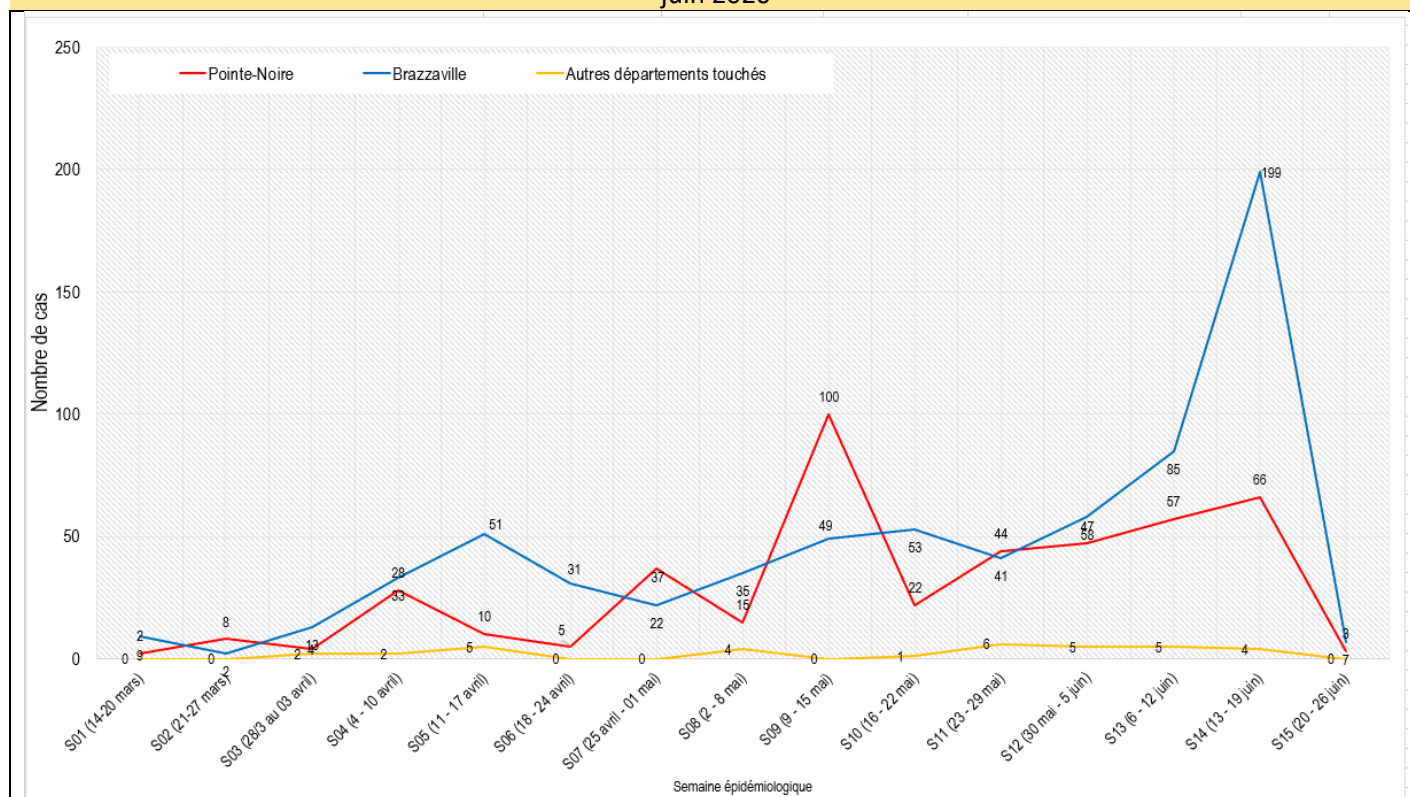


Figure 7 : Courbe d'évolution hebdomadaire du nombre des cas confirmés de covid-19 par département du 14 mars au 23 juin 2020

TABLEAU 1 : Répartition des cas confirmés de COVID-19 selon le sexe par département et district sanitaire au Congo du 14 mars au 23 juin 2020

| Département | Cas confirmés | | Cas actifs | Contamination | | Personnes guéries | | Personnes décédées | | Sexe | |
|----------------------|---------------|---------------|------------|---------------|-----------|-------------------|---------------|--------------------|---------------|------------|------------|
| | Total | Dernières 48h | | Locale | Importée | Total | Dernières 48h | Total | Dernières 48h | M | F |
| Bouenza | 8 | 0 | 7 | 8 | 0 | 0 | 0 | 1 | 0 | 6 | 2 |
| Brazzaville | 722 | 29 | 426 | 689 | 33 | 278 | 1 | 18 | 1 | 548 | 174 |
| Cuvette | 3 | 0 | 2 | 3 | 0 | 1 | 0 | 0 | 0 | 1 | 2 |
| Cuvette-Ouest | 3 | 0 | 3 | 3 | 0 | 0 | 0 | 0 | 0 | 3 | 0 |
| Kouilou | 13 | 1 | 7 | 13 | 0 | 6 | 0 | 0 | 0 | 7 | 6 |
| Lékoumou | 1 | 0 | 1 | 1 | 0 | 0 | 0 | 0 | 0 | 1 | 0 |
| Niari | 1 | 1 | 1 | 1 | 0 | 0 | 0 | 0 | 0 | 1 | 0 |
| Pointe-Noire | 447 | 32 | 250 | 436 | 11 | 178 | 4 | 19 | 0 | 363 | 84 |
| Pool | 5 | 0 | 0 | 4 | 1 | 5 | 0 | 0 | 0 | 4 | 1 |
| Sangha | 1 | 0 | 0 | 1 | 0 | 1 | 0 | 0 | 0 | 0 | 1 |
| Plateaux | 0 | 0 | 0 | 0 | 0 | 0 | 0 | 0 | 0 | 0 | 0 |
| Likouala | 0 | 0 | 0 | 0 | 0 | 0 | 0 | 0 | 0 | 0 | 0 |
| CONGO | 1 204 | 63 | 697 | 1 159 | 45 | 469 | 5 | 38 | 1 | 934 | 270 |

TABLEAU 2 : Indicateurs de surveillance et de prise en charge des cas de COVID-19 du 14 mars
au 23 juin 2020

| Indicateurs | Dans les 24 heures | Cumul depuis le 14 mars | Observations |
|--|-----------------------|----------------------------|---|
| SURVEILLANCE EPIDEMIOLOGIQUE | | | |
| Nombre d'alertes | 5 | 2 221 | |
| Nombre de contacts | 41 | 2 162 | |
| Nombre de contacts suivis | 303 | 2 054 | |
| Nombre de cas suspects | 3 | 1 411 | |
| Nombre de prélèvements | 613 | 12 364 | |
| Nombre d'EIR fonctionnelles | 51 | 51 | |
| Nombre d'interventions réalisées par les équipes d'intervention rapide (EIR) | 46 | 1 837 | Interventions liées aux prélèvements, aux transferts et aux supervisions des DS/DDS ; |
| Nombre de passagers en quarantaine | 0 | 947 | |
| LABORATOIRE | | | |
| Nombre de tests réalisés | 392 | 11 514 | |
| Nombre de tests positifs | 63 | 1 204 | |
| Nombre de tests négatifs | 329 | 10 310 | |
| PCI | | | |
| Nombre d'EDS réalisés | 1 | 46 | dont 38 cas de Covid-19+ |
| Prise en charge | | | |
| Nombre de cas parmi le personnel soignant | 0 | 49 | |
| Nombre de femmes enceintes | 0 | 5 | |
| Nombre de cas évadés | 0 | 2 | Retrouvés guéris |

III. MISE EN ŒUVRE DU PLAN DE RIPOSTE

LEADERSHIP ET COORDINATION

- Tenue des réunions quotidiennes de la coordination technique pour faire le point sur la mise en œuvre du plan national de riposte
- Préparation de la revue du plan national de riposte.

SURVEILLANCE EPIDEMIOLOGIQUE, POINTS D'ENTREE

- Poursuite des contrôles aux points d'entrée des grandes localités ;
- Gestion des alertes au niveau du call center ;
- Investigation autour des cas suspects ;
- Poursuite des contrôles sanitaires des personnes aux points d'entrée dans les départements avec flashage de tous les passagers et remplissage des fiches de renseignements
- Organisation des prélèvements aux animaux domestiques des cas positifs ;
- Supervision des postes de contrôles sanitaires dans les départements.

LABORATOIRE ET RECHERCHE

- Analyse des échantillons dans l'ensemble des laboratoires.

PRISE EN CHARGE DES CAS

- Prise en charge des cas actifs (en cours de traitement) dans les départements.

COMMUNICATION ET ENGAGEMENT COMMUNAUTAIRE

- Poursuite des campagnes de sensibilisation sur les mesures barrières ;
- Veille internet.

PREVENTION ET CONTRÔLE DES INFECTIONS

- Désinfection des administrations publiques et privées, des établissements scolaires et des ménages privés ;

PRINCIPAUX DEFIS A RELEVER

- Réduction des délais entre les alertes, le prélèvement des échantillons, le rendu des résultats de laboratoire et la prise en charge;
- Mobilisation des fonds pour la riposte à l'épidémie de Covid-19 ;
- Mobilisation des partenaires à soutenir les efforts du Gouvernement à la riposte au Covid- 19 ;
- Amélioration de la capacité d'accueil et de prise en charge des patients Covid-19 ;
- Identification des cas et suivi des contacts au niveau des barges des sociétés pétrolières à Pointe-Noire et dans le Kouilou.

PROCHAINES ETAPES

- Finalisation des travaux de réhabilitation des sites de prise en charge ;
- Acquisition des équipements de protection individuelle, de laboratoire et intrants ;
- Amélioration des conditions de mise en isolement et de suivi des cas suspects ;
- Renforcement de la surveillance épidémiologique aux points de contrôle des villes et villages ;
- Organisation de la campagne de dépistage à grande échelle.

Pour plus d'informations, contacter :

Le Centre des Opérations d'Urgences de Santé Publique (COUSP)

 **34 34**



couspcg@gmail.com