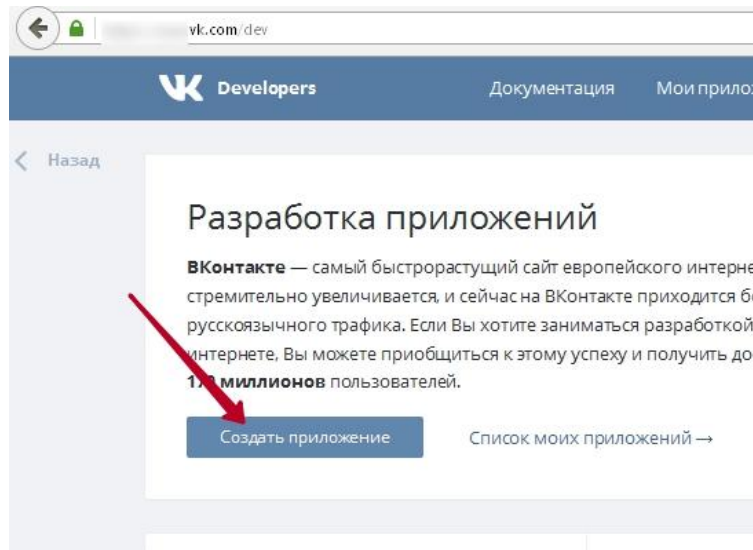
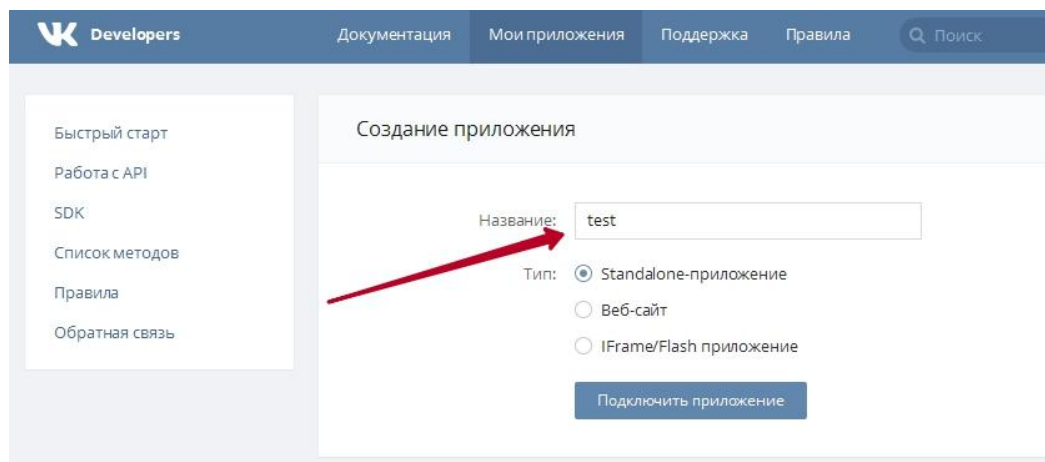


## Создание приложения и получения ID приложения, необходимого для получения токена.

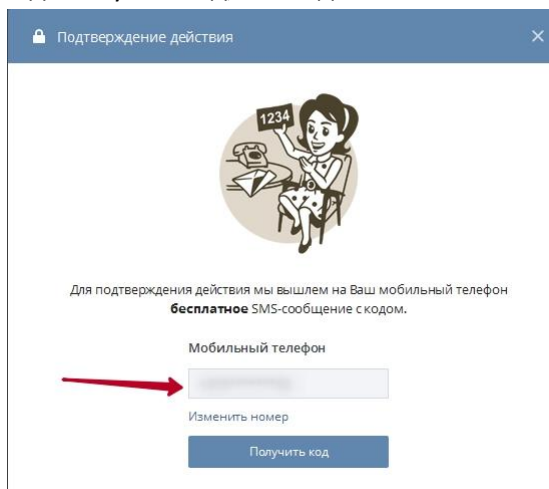
1. Переходим по ссылке vk.com/dev Нажимаем создать приложение



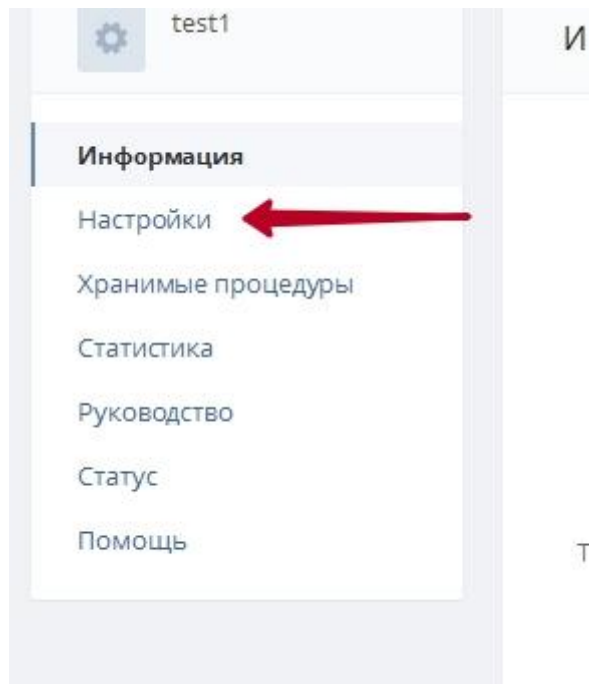
2. Пишем название нашего приложения. Любое.



3. Нажимаем получить код и когда получим код, то вводим его.



#### 4. Нажимаем Настройки



5. Выбираем Приложение включено и видно всем. ID приложения копируете и вставляете в шаблон. Нажимаем сохранить изменения.

Настройки

ID приложения: **5391450**

Защищенный ключ: MgOZZSeE1lQv2VLMsYGR

Состояние: Приложение включено и видно всем

Первый запрос к API: Приложение включено и видно всем

Установка приложения: Не требуется

Open API: Выключен

Push-уведомления: Не подключены

**Настройки SDK**

App Bundle ID для iOS:

App Id для iOS:

Название пакета для Android:

Main activity для Android:

Отпечаток сертификата для Android: Добавить ещё

Windows App ID:

Сохранить изменения