

Data

Mėnuo

February

January

March

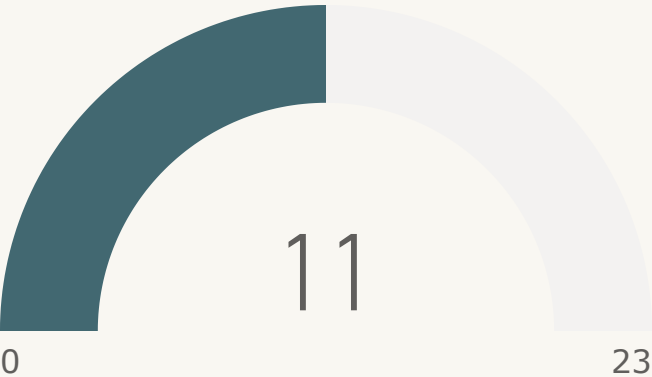
AIRPORT

All

Weekday...

All

16.Vidutinis_isvykimo_velavimas



Oro uostų žemėlapis



Route	DISTANCE/miles	diapazonas
HNL → JFK	4983	Ilgas
JFK → HNL	4983	Ilgas
EWR → HNL	4962	Ilgas
HNL → EWR	4962	Ilgas

AIRLINE	Atšaukimo_priežastis	AIRPORT
AA	Atšaukta dėl oro linijos	ABQ
AA	Atšaukta dėl oro linijos	ATL
AA	Atšaukta dėl oro linijos	AUS
AA	Atšaukta dėl oro linijos	BDL
AA	Atšaukta dėl oro linijos	BHM
AA	Atšaukta dėl oro linijos	BNA
AA	Atšaukta dėl oro linijos	BOS
AA	Atšaukta dėl oro linijos	BWI
AA	Atšaukta dėl oro linijos	CLF

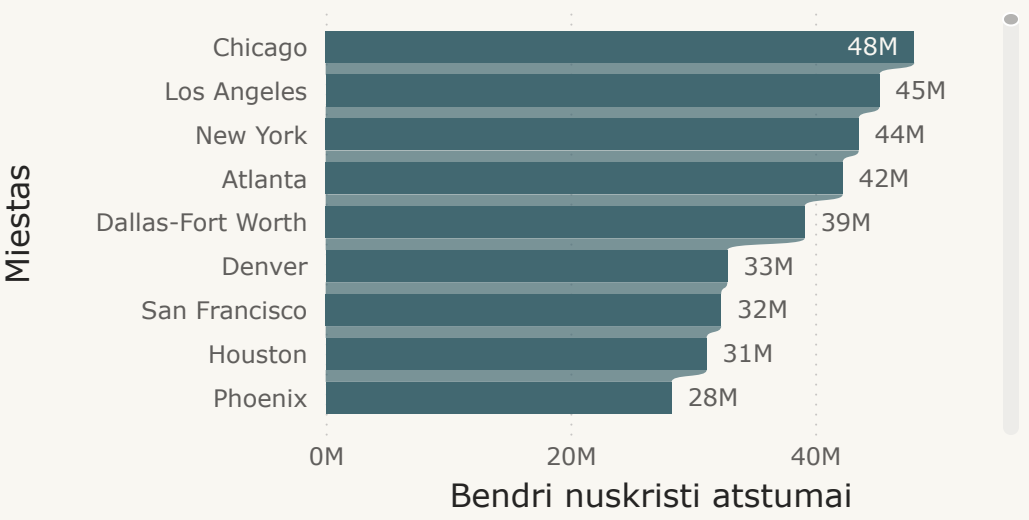
TOP 10 Judriausi oro uostai

AIRPORT	skrydziu_skaicius
Hartsfield-Jackson Atlanta International Airport	66599
Chicago O'Hare International Airport	52961
Dallas/Fort Worth International Airport	50933
Los Angeles International Airport	38473
Denver International Airport	38254
George Bush Intercontinental Airport	29802
Phoenix Sky Harbor International Airport	29262
San Francisco International Airport	28428
McCarran International Airport	25806
Orlando International Airport	22575
Total	383093

60,22 %

4.Laiku_ivykdyti_procentas

Nuskraidinti atstumai/Miles



Data

Mėnuo

☐ February

☐ January

☐ March

Weekday...

All

AIRLINE	CODE
Southwest Airlines Co.	WN
Virgin America	VX
US Airways Inc.	US
United Air Lines Inc.	UA
Skywest Airlines Inc.	OO
Spirit Air Lines	NK
American Eagle Airlines Inc.	MQ
Hawaiian Airlines Inc.	HA
Frontier Airlines Inc.	F9
Atlantic Southeast Airlines	EV
Delta Air Lines Inc.	DL
JetBlue Airways	B6

60,22 %

4.Laiku_ivykdyti_procentas

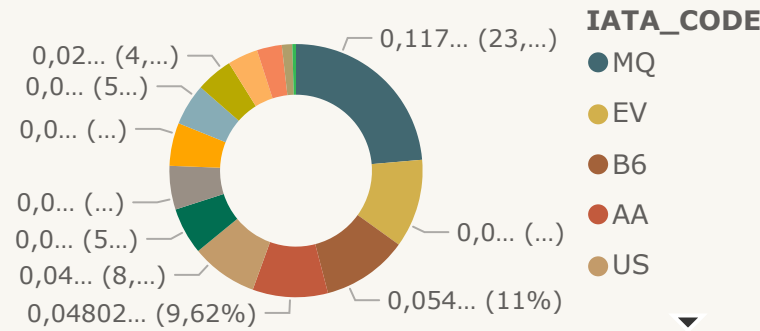
0,20

10.Velave_isvykimai_procentas

0,21

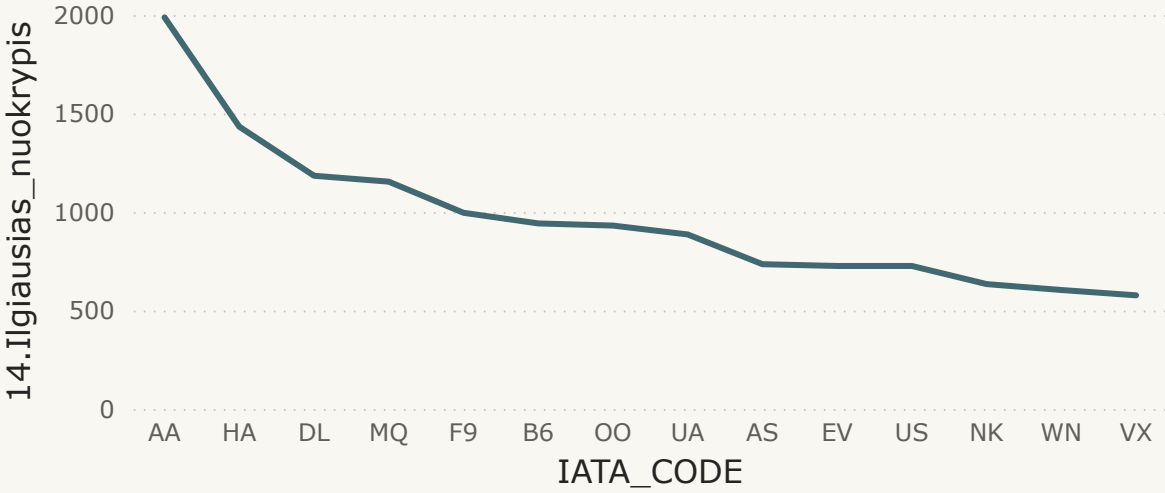
11.Velave_atvykimai_procentas

9.Atsauktu_skrydziu_procentas by IATA_CODE

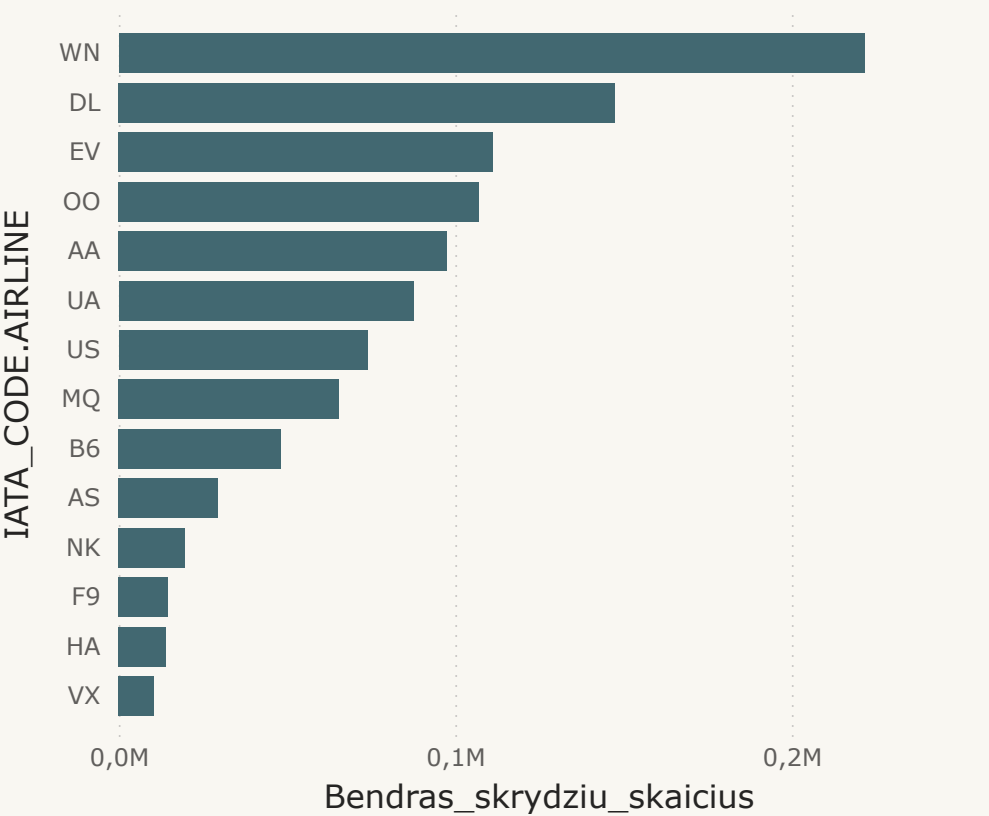


Avialinijos	Velavimo_sunkumas	Skryžio nukreipimas
WN	Didelis	Ne
WN	Laiku arba anksčiau	Ne
WN	Nedidelis	Ne
WN	Nežinoma	Ne
WN	Nežinoma	Taip
WN	Vidutinis	Ne
VX	Didelis	Ne
VX	Laiku arba anksčiau	Ne
VX	Nedidelis	Ne
VX	Nežinoma	Ne

14.Ilgiausias_velavimas/min



Skrydžių kiekiai



American Eagle airlines turi didžiausią procentą atšauktų skrydžių. Daugiausia tai įvyko dėl nepalankių oro sąlygų, jų lėktuvai mažesni, todėl lengviau pažeidžiami.

Southwest Airlines visais mėnesiais vygdo didžiausią kiekį skrydžių. Net 85 proc skrydžių ivyksta laiku, kas labai džiugina. Tai trumpo ir vidutinio nuotolio skrydžius siūlanti avialinija. Todėl per dieną gali atlikti daug skrydžių, kas įtakoja tokius skaičius.

O'Hare (ORD) patyrė daugiausiai vėlavimų, ypač sausio mėnesį, kai vėlavimas siekė net 467 minutes (~7,8 valandos).

Nors Midway (MDW) turėjo mažesnius vėlavimus, jie vis tiek buvo reikšmingi, viršijantys 4–6 valandas.

O'Hare (ORD) ir Midway (MDW) oro uostai buvo tarp daugiausia skrydžių turinčių JAV oro uostų per 2015 m. sausį, vasarį ir kovą.

Abi vietos dažnai susidūrė su dideliais skrydžių vėlavimais dėl žiemos oro sąlygų.

Smagu, kad išskylant sunkumams, vistiek pavyksta atlikti daugiausia skrydžių.

Hartsfield-Jackson Atlanta International Airport buvo užimčiausias oro uostas pagal skrydžių skaičių .

Wilmington Airport turėjo didžiausią vidutinį vėlavimo laiką , o **Valdez Airport** pasižymėjo mažiausiu.

Guam International Airport turėjo mažiausią patikimumą, su 67,66% skrydžių vėlavimų, o **Valdez Airport** buvo patikimiausias, su 88 - 100% laiku įvykdytų skrydžių .