



Elena Araujo

Alba Martínez

Marta Alegre





Andrea Rodríguez

# **OBJETIVO**

Recomendar a la población los mejores lugares de Granada para sus trabajos audiovisuales, tanto vídeos como fotografías en la ciudad.


# Actividad 1: LISTA

Elaboración de una lista online mediante la web List.ly que describe de forma amena y sencilla cinco lugares de Granada con especial encanto para la fotografía.





 Find a list on...  Go PRO MAKE A LIST   About

### 3 Mirador de San Nicolás

May 06, 2017




Aquí se puede apreciar La Alhambra vista desde el Mirador de San Nicolás. Se trata de uno de los miradores más famosos de Granada, convertido en visita obligada para los turistas. La Alhambra y el Generalife frente a frente, la ciudad a sus pies y Sierra Nevada a su espalda, hacen de este mirador un rincón muy especial, mágico y hermoso en pleno Albaicín.





  0 Comments  Relist  Share

### 4 Paseo de los Tristes

May 06, 2017




El Paseo de los Tristes ofrece vistas impresionantes a la Alhambra. Aunque oficialmente recibe el nombre de Paseo del Padre Manjón, se le conoce como Paseo de los Tristes, ya que era el lugar por donde pasaban los cortejos fúnebres camino del cementerio. Hasta el siglo XIX, este paseo fue uno de los más concurridos y en el se celebraban fiestas de toros y cañas.

  0 Comments  Relist  Share

### 5 Mirador de San Cristóbal

May 06, 2017



Desde el mirador de San Cristóbal, situado al oeste del Albaicín, se contempla una impresionante vista de Granada que incluye destacados lugares como la



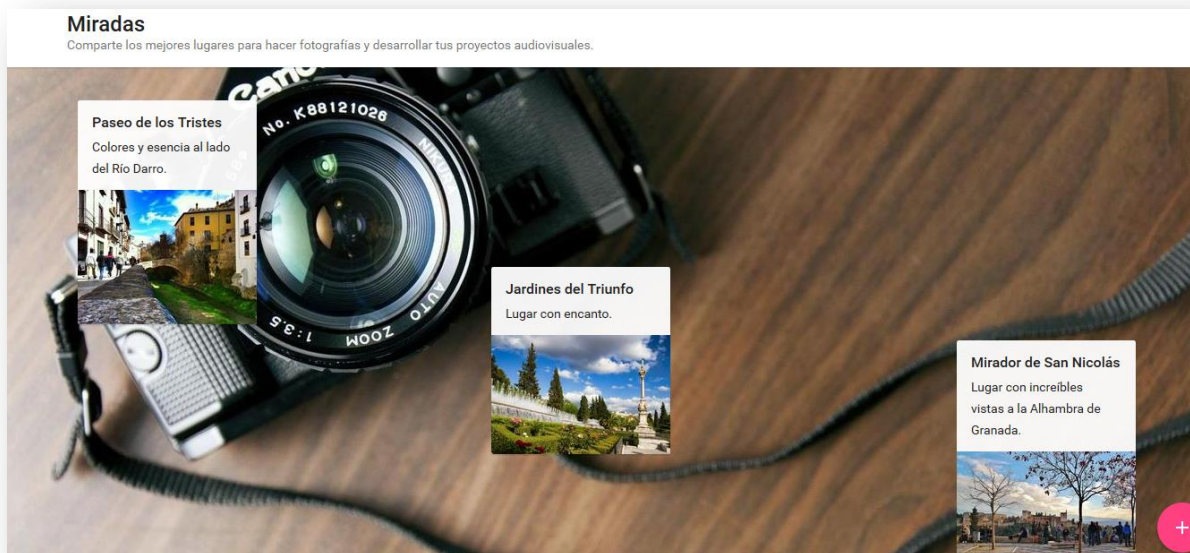
## Actividad 2: **CHATBOT** eyes\_bot

Creación de un chat informativo cuyo actividad tiene lugar en la app Telegram. Esta aplicación aconseja a los usuarios sobre diferentes paisajes de Granada a los que poder acceder para realizar sus proyectos audiovisuales.



# Actividad 3: ESPACIO COMPARTIDO

Plataforma enfocada a los usuarios con el fin de que ellos mismos compartan su experiencia y trabajo, al igual aconsejar nuevas localizaciones.





## Actividad 4: **BANNER**

Diseño de este recurso como apoyo visual y publicitario en diferentes plataformas web.



## Actividad 5: Ruta 360

Ejemplo visual de uno de los paisajes de Granada



# Página de Facebook:

## MIRADAS

Todo esto lo descubrirás en nuestra página



The screenshot shows the Facebook interface for a page named 'Miradas'. The top navigation bar includes the Facebook logo, a search bar, and links for 'Elena', 'Inicio', and 'Buscar amigos'. Below this, the page's navigation menu features 'Página', 'Mensajes', 'Notificaciones' (with a red notification badge), 'Estadísticas', 'Herramientas de publicación', 'Configuración', and 'Ayuda'. The main content area displays the 'Miradas' profile picture, which is a stylized camera lens, and the page name 'Miradas' in a large, elegant script font. Below the name, there is a 'Me gusta' button, a 'Compartir' button, and a 'Más información' button. The left sidebar contains a list of page categories: 'Inicio', 'Eventos', 'Opiniones', 'Información', 'Videos', 'Fotos', and 'Publicaciones'. The bottom section of the page features a post creation area with the text 'Escribe algo...' and a row of four icons representing different types of content: a photo, a video, a post, and a story. On the right side of the bottom section, there is a prompt to invite friends to like the page, followed by a search bar labeled 'Busca amigos a los que invitar'.

Miradas

Crear nombre de usuario de la página

Inicio

Eventos

Opiniones

Información

Videos

Fotos

Publicaciones

Me gusta

Compartir

Más información

Escribe algo...

¿Tienes amigos a los que les puede gustar tu página?

Help more people discover your Page by inviting friends to like it.

Busca amigos a los que invitar