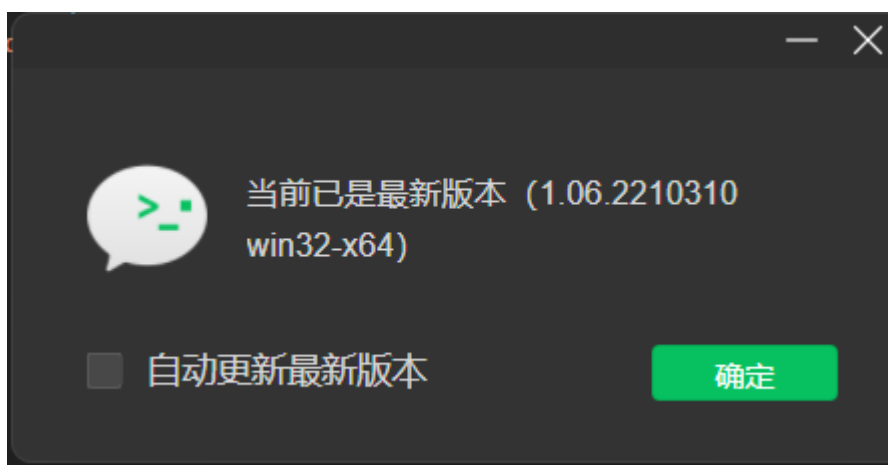
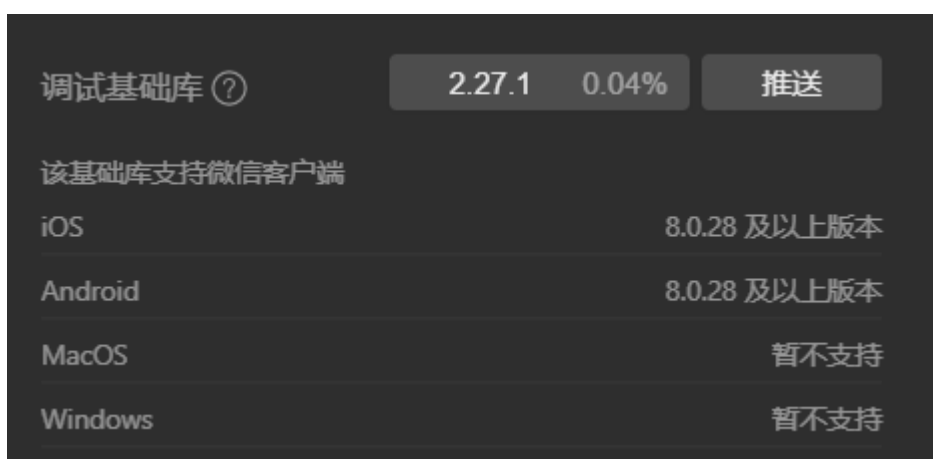


- 微信开发者工具版本：
- 调试基础库：
- 一、注册小程序
- 二、开发小程序
- 三、域名配置
- 四、发布体验版本
- 五、发布线上版本

微信开发者工具版本：



调试基础库：



一、注册小程序

- 1. 打开微信公众平台网站<https://mp.weixin.qq.com/>, 点击立即注册, 进入页面选择小程序, 按照要求注册及补充完整小程序资料



2. 配置小程序开发人员及补充完整资料



二、开发小程序

1. 去官网下载最新的 IDE, 创建小程序项目, 输入项目信息

- 2. 选择需要进行开发的账号

创建小程序

项目名称 miniprogram-1

目录 C:\桌面信息\miniprogram-1

AppID 注册 或使用 测试号 ?

开发模式 小程序

后端服务 ☒ 微信云开发 ☐ 不使用云服务
无需服务器，即可使用云函数、云数据库、云存储及微信云托管等完整云端能力。 [详情](#)

模板选择 全部来源 全部分类

- 3. 开发完成后上传代码



三、 域名配置

首页

管理

版本管理

成员管理

用户反馈

功能

附近的小程序

微信搜一搜

微信支付

购物订单

物流服务

硬件设备

客服

订阅消息

页面内容接入

小程序插件

小程序联盟

开发

开发管理

开发工具

云服务

开发管理

运维中心

监控告警

开发设置

接口设置

安全中心

此功能已经升级至“We分析·性能质量”模块，旧模块已于10.24下线。[使用新版](#)

We分析·性能质量

“We分析·性能质量”是提供给开发者的小程序运维与性能分析、监控解决方案。支持实时分析小程序上报的日志、监控JS接口的异常情况、对小程序运行速度进行测试，及时发现运维问题。

使用新版

实时日志

由原“MP平台-实时日志”升级，可通过提供的借口打印日志，汇聚并实时上报到We分析；开端的日志信息，功能详情可[查看 说明文档](#)。

实时日志

小程序日志

事件日志

- 1. 微信需要使用 https 第一步配置域名 选择服务器域名->开始配置

配置服务器域名

① 身份验证 — ② 配置服务器域名

可前往[腾讯云](#)购买服务器资源及域名。

request合法域名

以 https:// 开头。可填写200个域名，域名间请用；分割

socket合法域名

以 wss:// 开头。可填写200个域名，域名间请用；分割

uploadFile合法域名

以 https:// 开头。可填写200个域名，域名间请用；分割

downloadFile合法域名

以 https:// 开头。可填写200个域名，域名间请用；分割

udp合法域名

以 udp:// 开头。可填写200个域名，域名间请用；分割

tcp合法域名

以 tcp:// 开头。可填写200个域名，域名间请用；分割

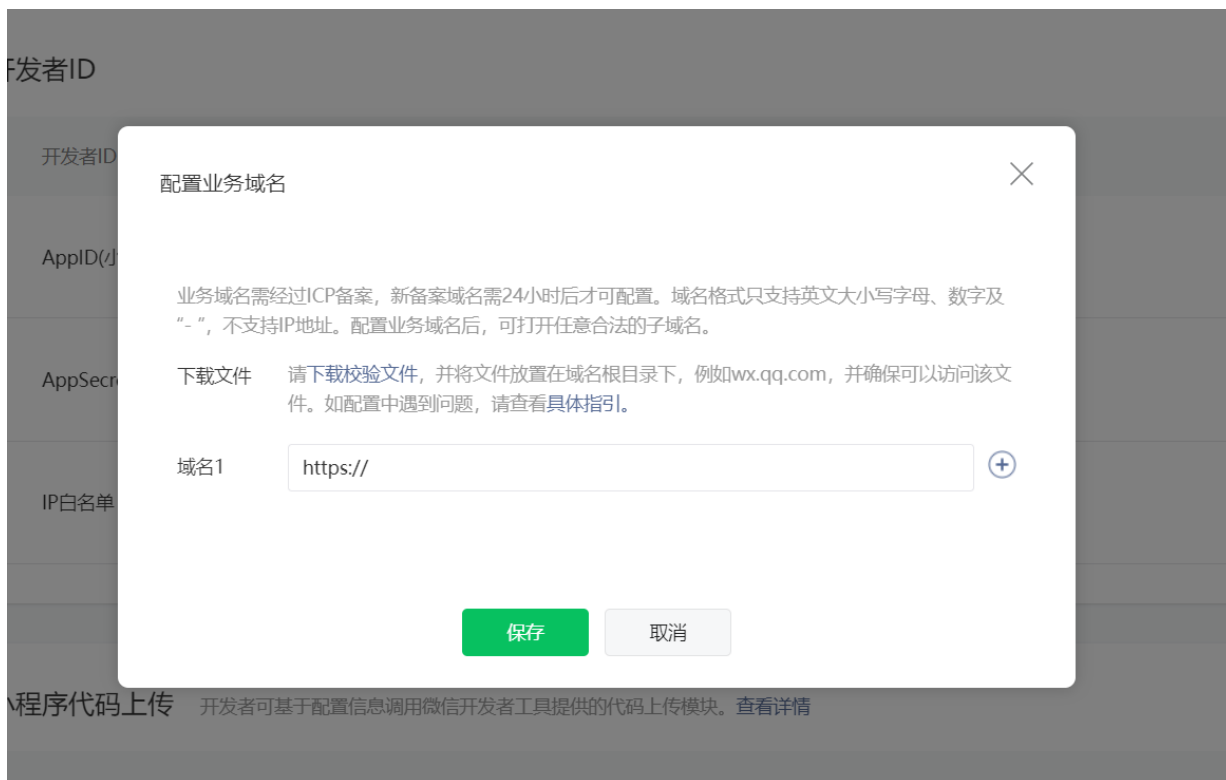
DNS预解析域名

该域名无需填写协议头，最多填写5个域名，域名间请用；分割

保存并提交

取消

- 2. 页面涉及 <web-view /> 需要配置业务域名 选择业务域名域名->开始配置

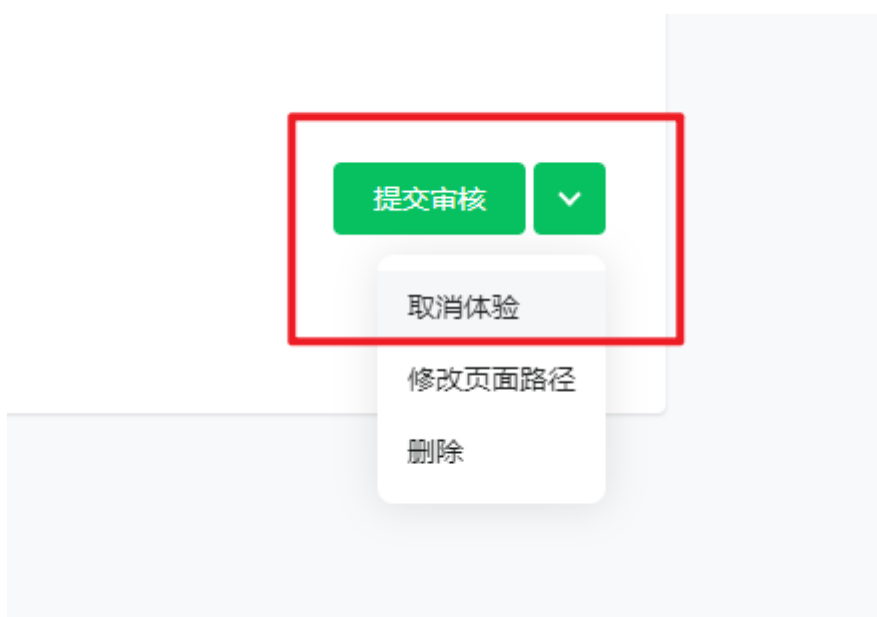


- 3. 涉及扫描普通二维码跳转小程序 需要配置配置扫普通链接二维码打开小程序 扫普通链接二维码打开小程序->添加



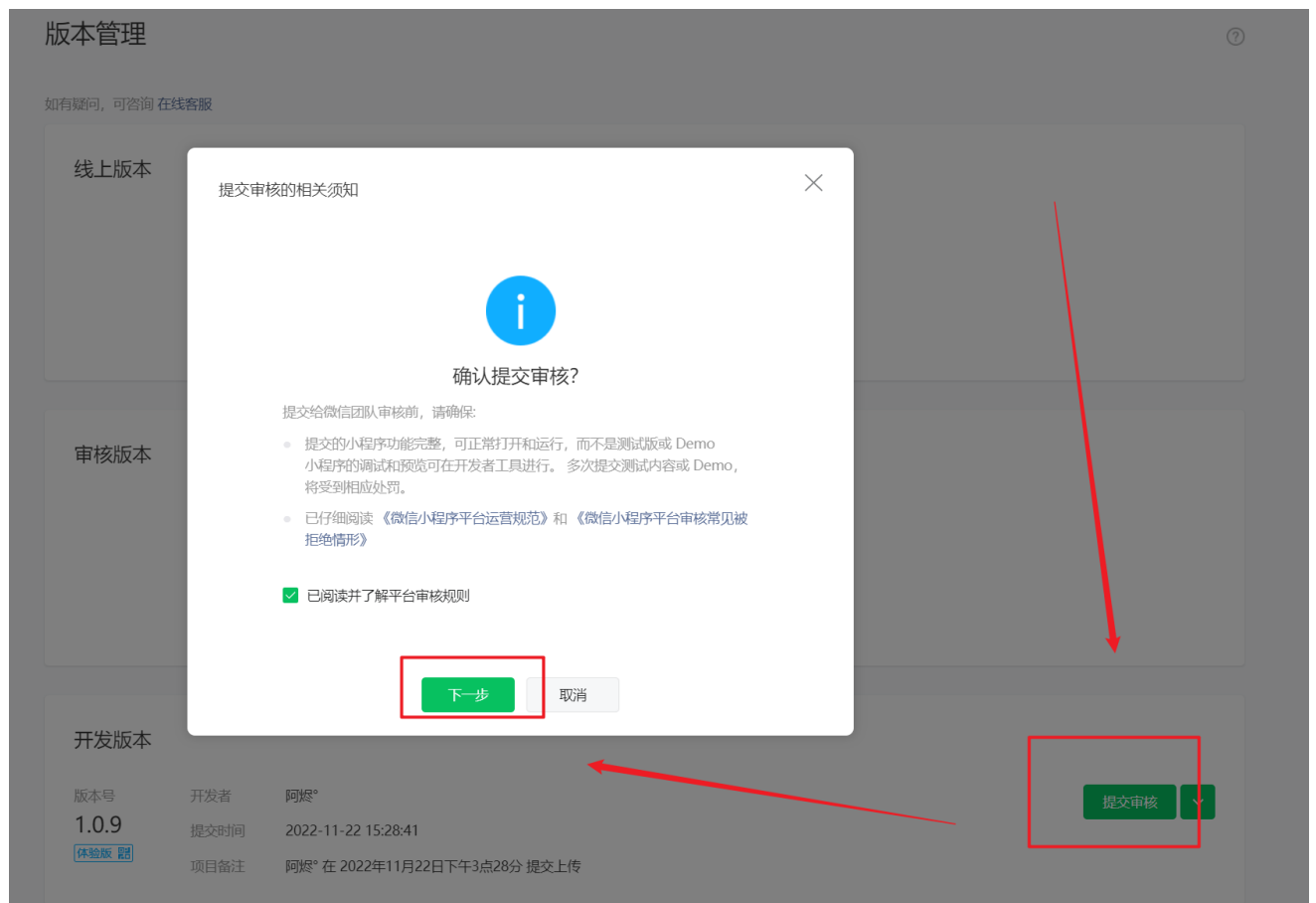
四、发布体验版本

- 1. 上传代码后打开小程序主页 -点击提交审核旁边更多里面的开始体验



五、 发布线上版本

- 1-1. 发布线上版本需要先提交审核



1-2. 根据提示完善审核信息

提交审核

你正在提交开发版 1.0.9。所填信息只用于审核，不会展示给用户。

版本描述

34/200

图片预览
(选填)

可上传小程序截图，最多上传10张图片。图片支持jpg、jpeg、bmp、gif或png格式，图片大小不超过5M。

上传文件

视频预览
(选填)

可上传小程序使用录屏，最多上传1个视频。视频支持mp4格式，视频大小不超过20M。

上传文件

测试账号
(选填)

若该小程序需要登录账号才可使用，请填写供审核使用的测试账号和密码。请勿填写真实账号和密码。

测试密码
(选填)

测试备注
(选填)

若测试流程特殊，请描述测试流程以便审核人员进行审核

0/200

仅在企业微信中运行
?

☒ 否

☐ 是

审核加急

☒ 不加急

☐ 加急（一年3次，今年剩余 3 次）

选择不加急审核，预计在1-7天内完成审核。
若代码中包含较复杂逻辑或其他特殊情况，可能会导致审核时间延长。

用户隐私保护指引设置

更新当前版本的用户隐私协议

请检查是否需要更新用户隐私保护指引，若提交的指引内容不合规，会影响审核结果。[了解详情](#)

提交审核

1-3. 等待微信小程序审核

- 2-1. 提交发布线上

版本管理

如有疑问，可咨询 [在线客服](#)

线上版本

尚未提交线上版本

审核版本

版本号	开发者	阿煜°	<div>提交发布</div> <div>▼</div>
1.0.9	提交审核时间	2022-11-23 10:11:11	
<div>审核通过待发布</div>	项目备注	阿煜° 在 2022年11月22日下午3点28分 提交上传	

开发版本

版本号	开发者	阿煜°	<div>提交审核</div> <div>▼</div>
1.0.9	提交时间	2022-11-22 15:28:41	
<div>体验版</div>	项目备注	阿煜° 在 2022年11月22日下午3点28分 提交上传	

2-2. 管理员扫码确认发布

版本管理

如有疑问，可咨询 [在线客服](#)

线上版本

版本号	发布者	阿煜°	<div>详情</div> <div>▼</div>
1.0.9	发布时间	2022-11-23 10:42:12	
	项目备注	阿煜° 在 2022年11月22日下午3点28分 提交上传	

审核版本

你暂无提交审核的版本或者版本已发布上线

开发版本

版本号	开发者	阿煜°	<div>提交审核</div> <div>▼</div>
1.0.9	提交时间	2022-11-22 15:28:41	
<div>体验版</div>	项目备注	阿煜° 在 2022年11月22日下午3点28分 提交上传	