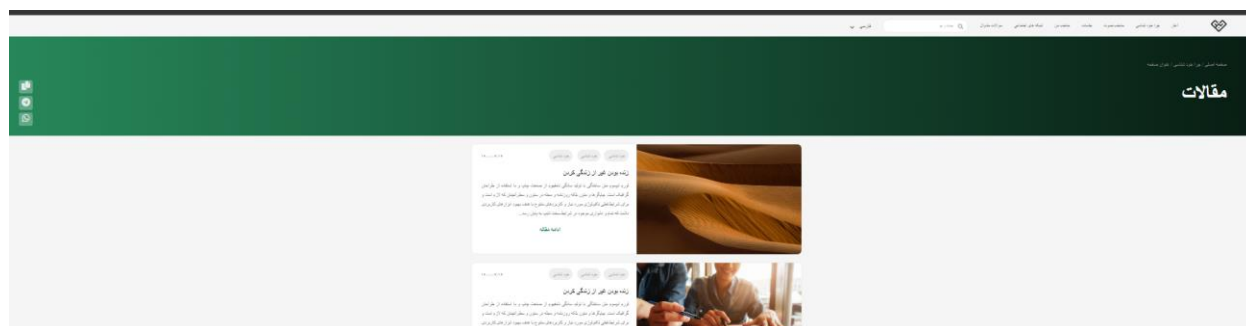


سلام سید خسته نباشی!

دمت گرم خوب شده.

اولین نکته اینکه از این به بعد پروژه ها رو از طریق گیت هاب برام بفرستین. این طوری خیلی باحال و راحت.

دوم اینکه حتما دو تا ویدئو ای که گذاشتم در مورد گیت رو ببین. کامند های مهم رو توضیح دادم و راحت شروع به کار میتونی بکنی.



این هدر و سکشن ۱ ات تو اسکرین بزرگ از هم جدا شدن و سنتر نیستند. یه سرچی در این مورد بزن:

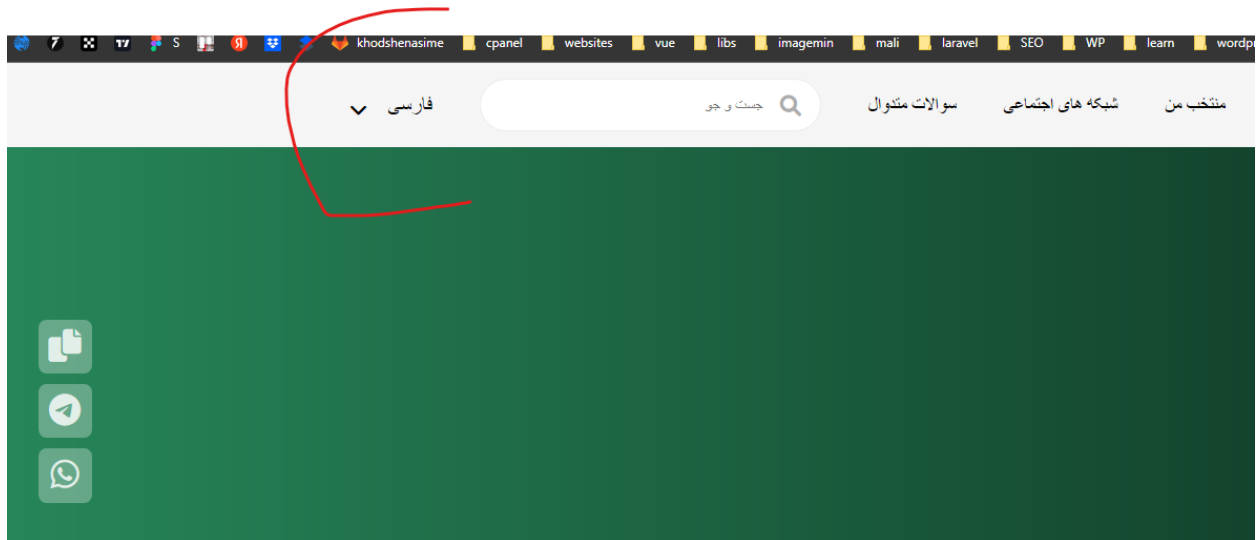
Bootstrap container

و یک کلاس درست کن به اسم container و هر جا که نیاز شد استفاده کن.

فونت رو هم اوکی کن دیگه، فونت Shabnam رو دان کن فونت استانداردیه برای وب،

نحوه اضافه کردن فونت رو هم یه سرچی بزن (font face)

توی هاور هات بهتره که از transition استفاده کنی که تغییر حالتش نرم تر بشه.



این رو هم از select استفاده میکردی که بشه زبان رو عوض کرد. این باید با یوزر اینتراکشن داشته باشه.



اینا تگ a میخوان

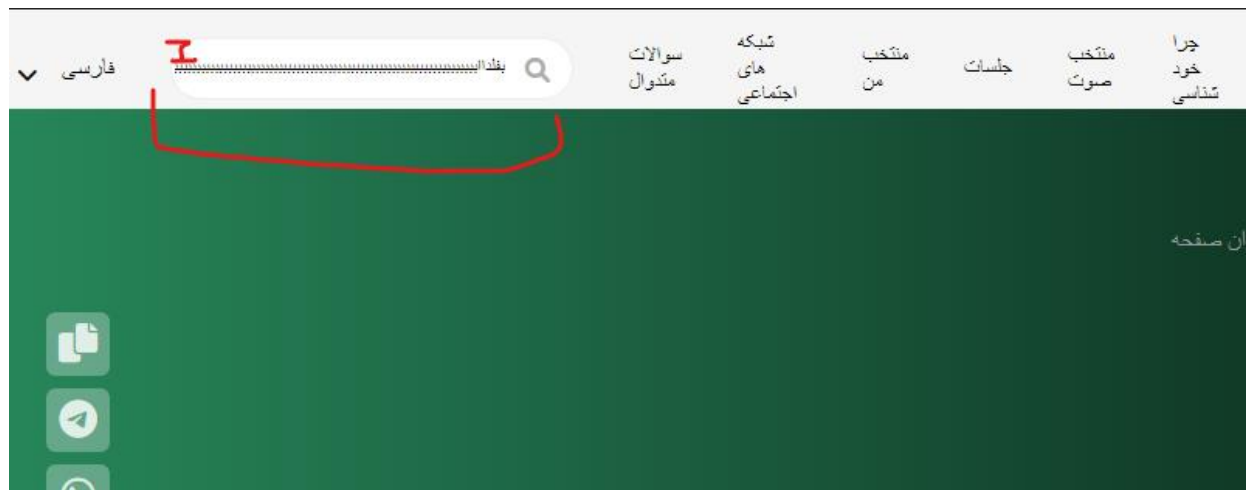
بهتره که تایتل یک کارت آرتیکل از نوع لینک باشه، تصویر هم همین طور.

حالت گوشه که کامل نشده،

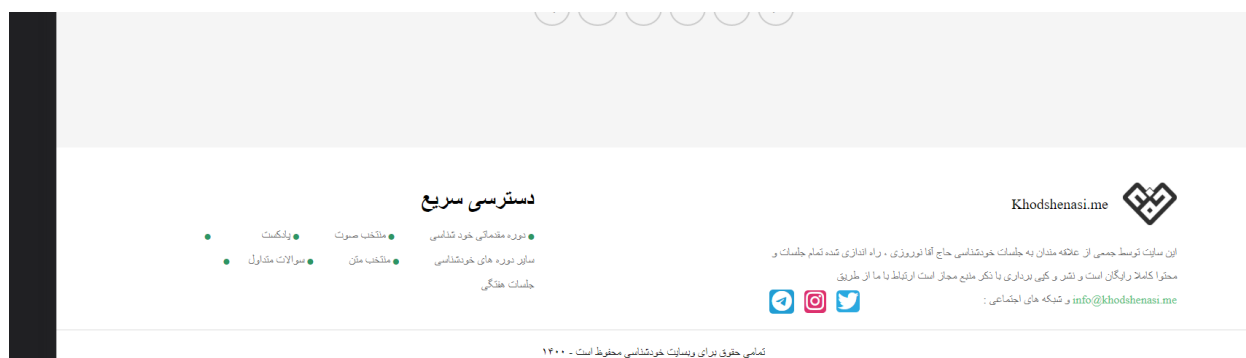
این رو کامل میکنی پس،

یه سرچی در مورد media query in css انجام بده.

تسک: در مورد مدیا کوئری تو CSS یه ویس بده تو گروه و کامل توضیح بده.



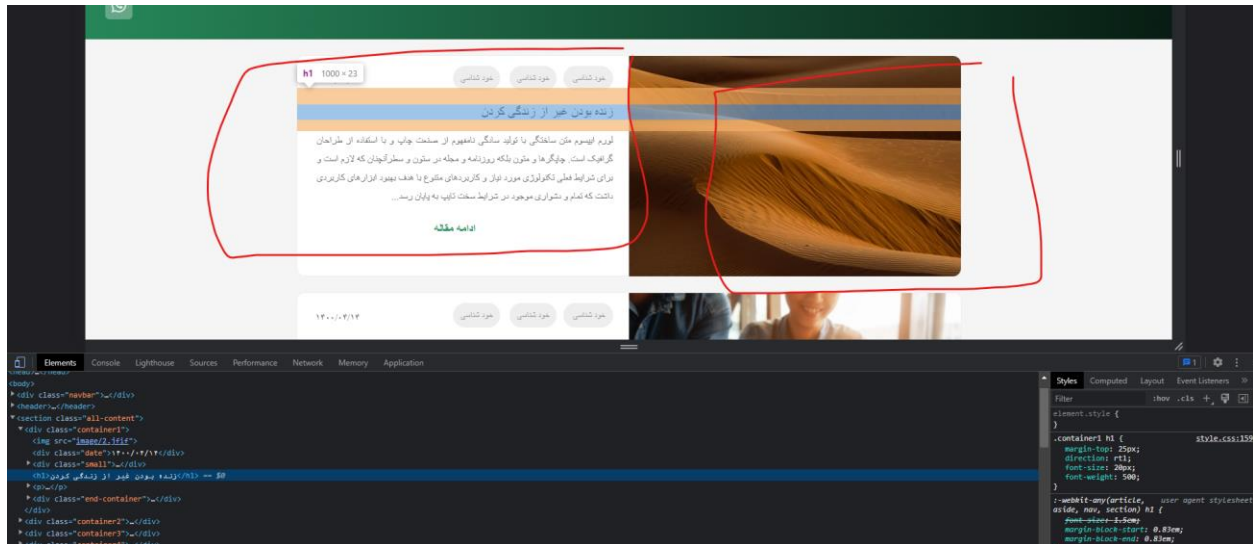
متن داخل هر اینپوت رو از کناره ها فاصله بده.



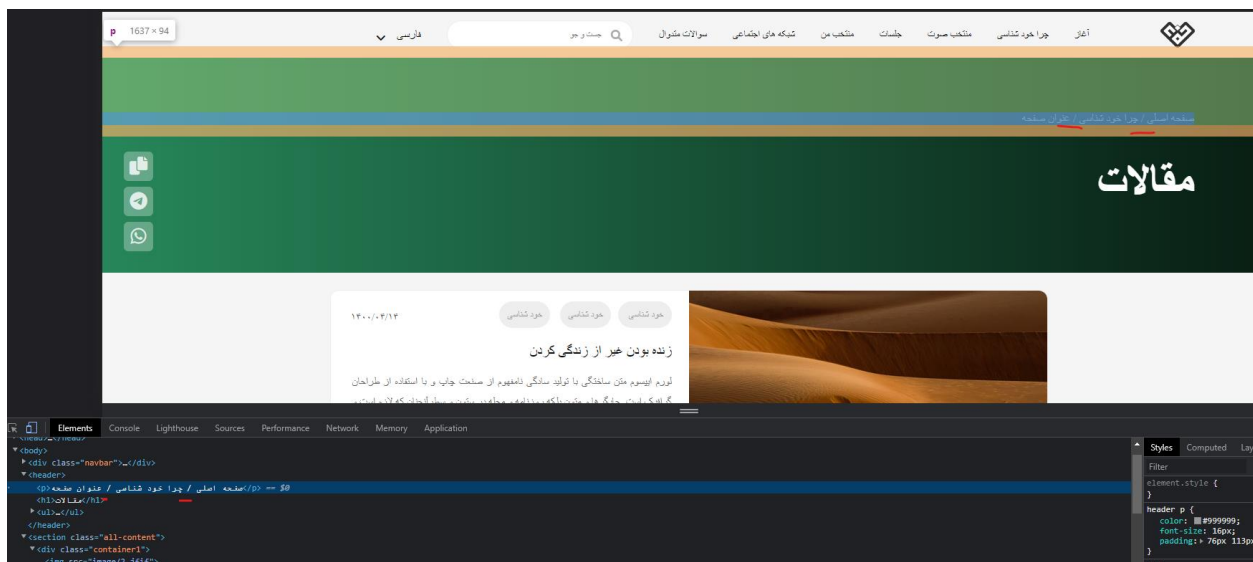
از flex زیاد استفاده کن خیلی خوبه. باهش راحت میتونی المان ها رو کنار هم قرار بدی و حالات مختلفی بهشون بدی،

یه سرچی بزن تو گوگل

تسک: در مورد flex به توضیحی بده تو گروه که کجاها خوبه استفاده بشه و رابطه اش با align-items و justify-content



همه اینارو راحت میشه با flex پیاده کرد.



این اسلش ها به بخش جدایی از اون لینک ها هستن، باید از لینک هم استفاده کنی برای تکستاش.

حتما نمونه زیاد ببین داخل سایت های دیگه.

توی تکست ها خوبه که یه چنتا کلاس ساده داشته باشی برای فونت سایزها و font-weight ها و color و background-color و هر چیزی که فکر میکنی داره تو صفحه تکرار میشه، که هر جا لازم شد مستقیم تو html از کلاسه استفاده کنی.

اگه اینطوری نباشه، مجبور میشی تو CSS های از کدهای مشترک استفاده کنی و کدت زیاد میشه.

برای دادن استایل به یه المان بهترین حالت استفاده از کلاس هست.

بهتره که از id استفاده نکنی.

بهتره که مستقیم یه المان رو سلکت نکنی یعنی input رو سلکت نکنی. تنها در صورت این کار رو بکن که میخوای همه المان هاشو یه جور بکنی یعنی reboot کردن یک المان.

حتما این نکات رو بررسی کن و تغییرات رو انجام بده، اصلا نباید از روی این نکات ساده گذشت، بالاخره تا رسیدن به مهارت و موفقیت یه مسیری وجود داره که باید حتما ازش بگذریم، راه میانبرش تنها تلاش مضاعف هستش به همراه دقت روی نکات و ریزینی بیشتر.