

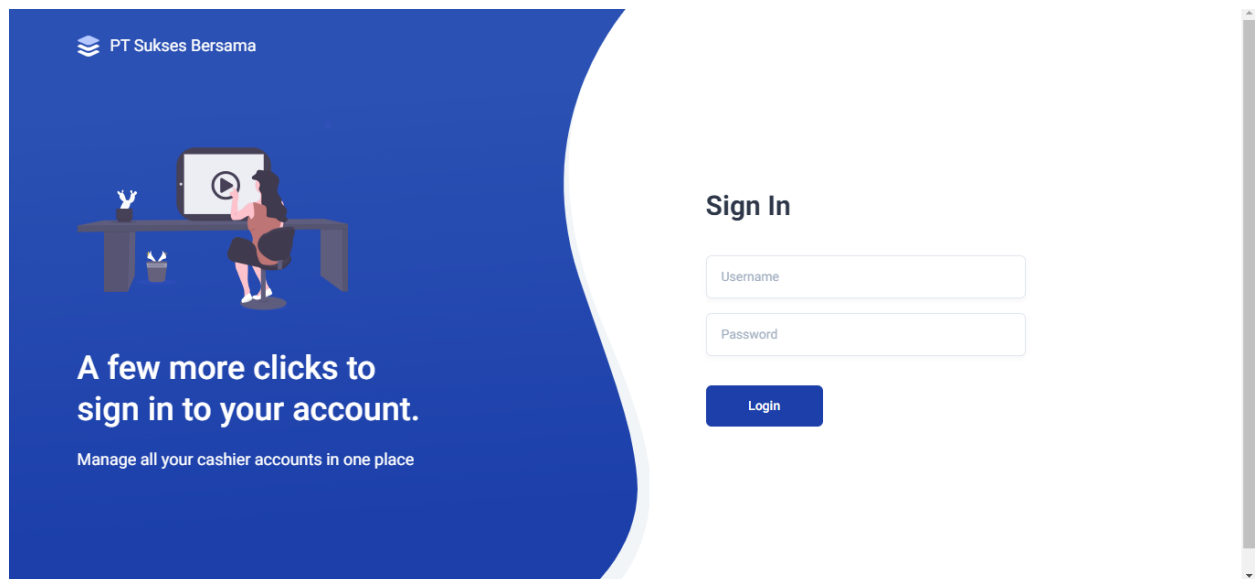
Daftar Isi Panduan Penggunaan Aplikasi Toko Bangunan

Daftar Isi	1
Panduan Penggunaan Aplikasi Toko Bangunan.....	2
A. Login Aplikasi Toko Bangunan	2
B. Menambahkan Produk pada Aplikasi Toko Bangunan	2
C. Menambahkan Penjualan Pada Aplikasi Toko Bangunan	5
D. Pembayaran Piutang Penjualan	9
E. Laporan Penjualan dan Laporan Piutang Penjualan.....	10
F. Menambahkan Pembelian pada Aplikasi Toko Bangunan	17
G. Pembayaran Piutang Pembelian.....	21
H. Laporan Pembelian dan Laporan Piutang Pembelian.....	22
I. Menambahkan User(admin) pada Aplikasi Toko Bangunan.....	29
J. Mengupdate Profile dan Logout.....	32

Panduan Penggunaan Aplikasi Toko Bangunan

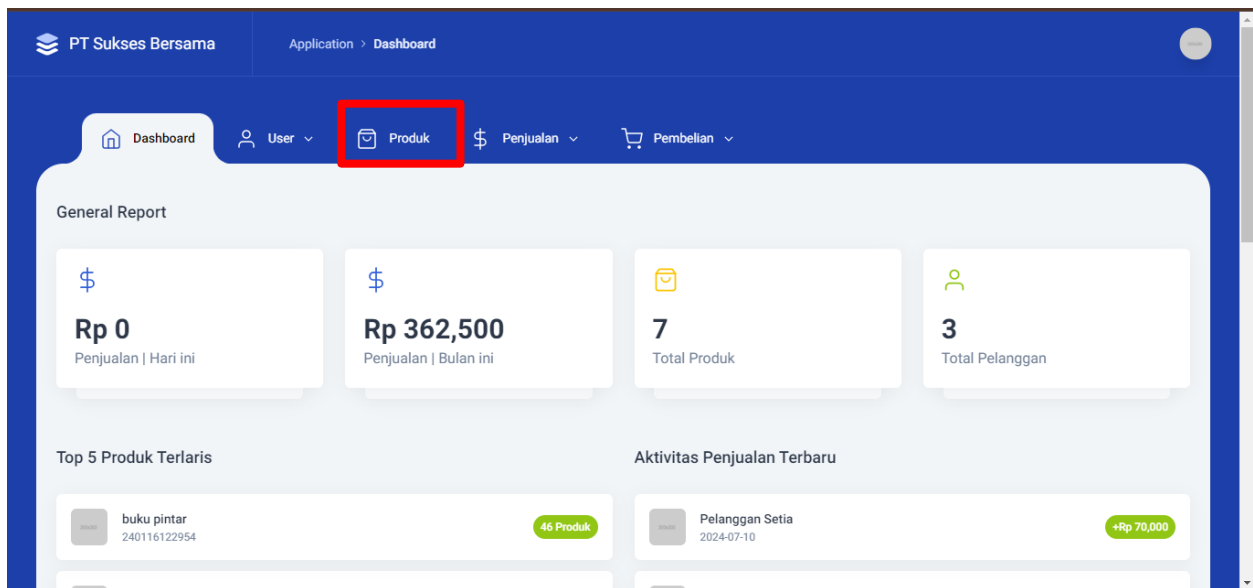
A. Login Aplikasi Toko Bangunan

1. Silakan untuk masuk melalui <https://pipapip.web.id/tokobangunan/>
2. Login dengan mengisi username dan password dan klik Login

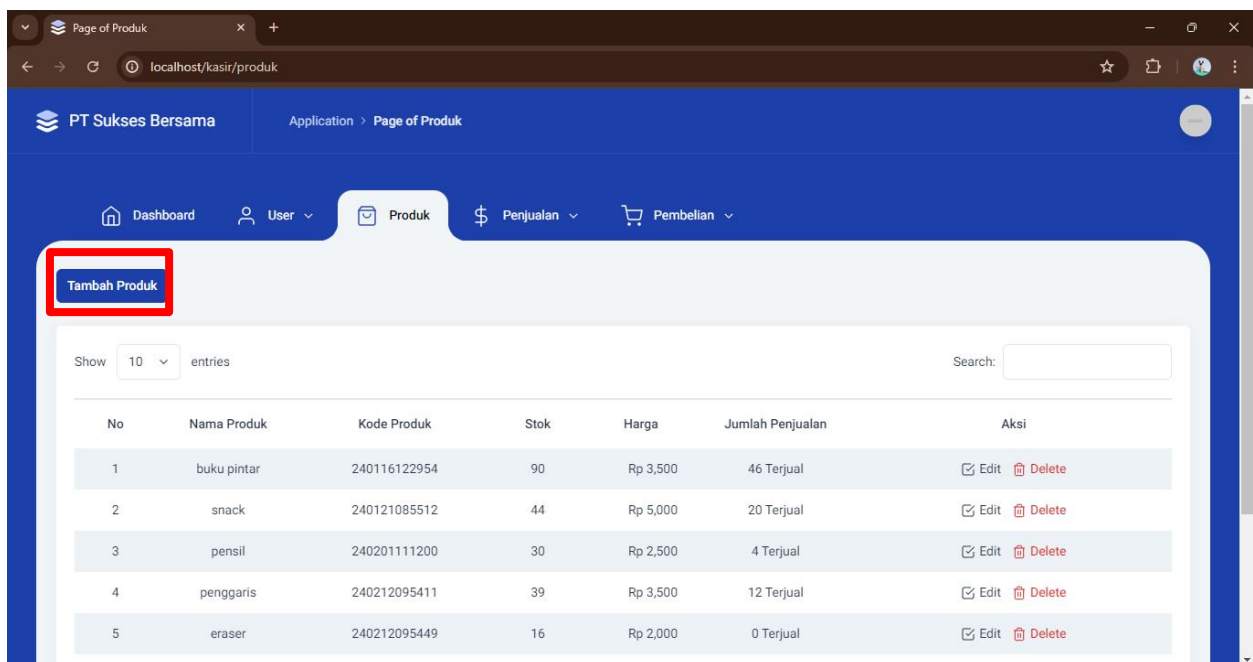


B. Menambahkan Produk pada Aplikasi Toko Bangunan

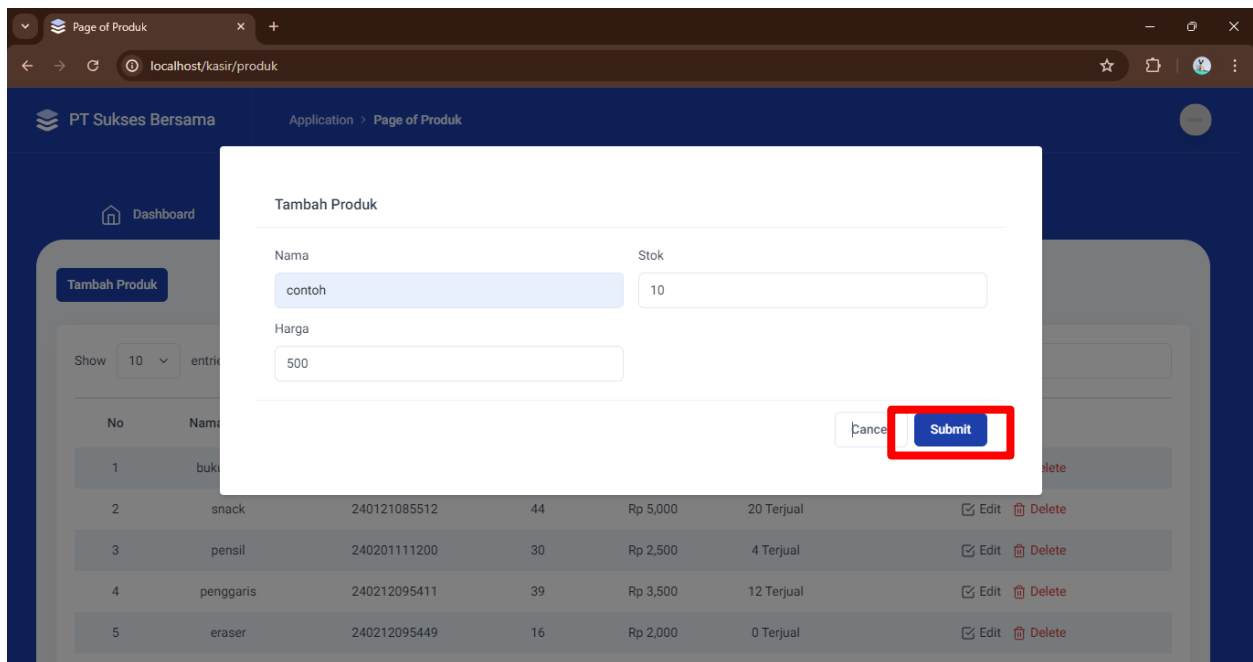
1. Tampilan setelah berhasil login dalam Aplikasi Toko Bangunan
2. Klik produk



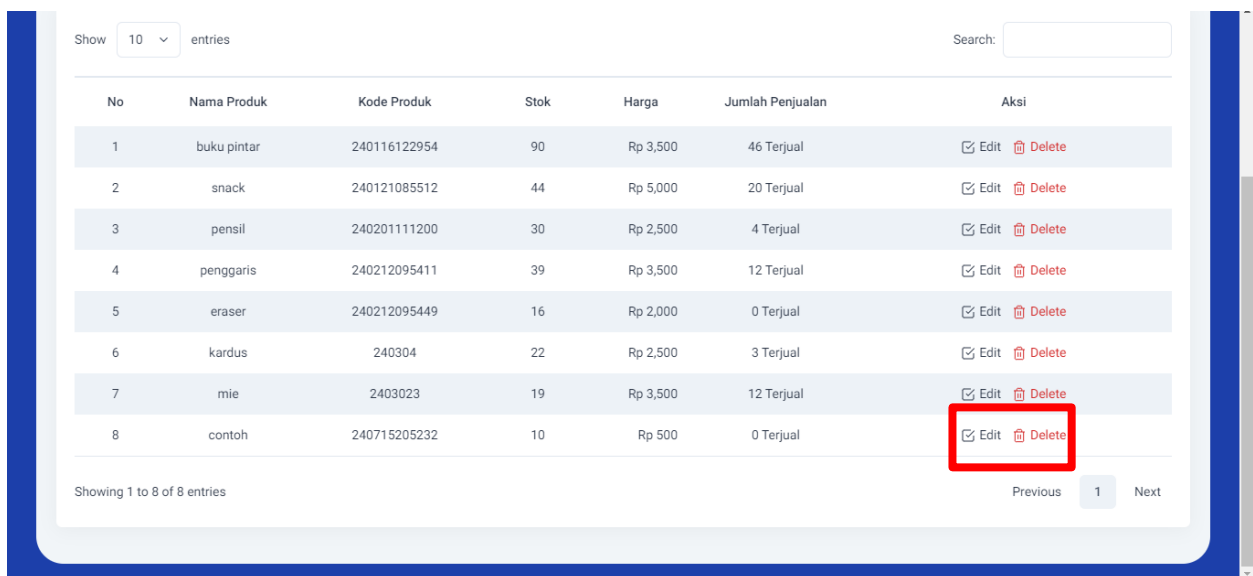
3. Klik tambah produk



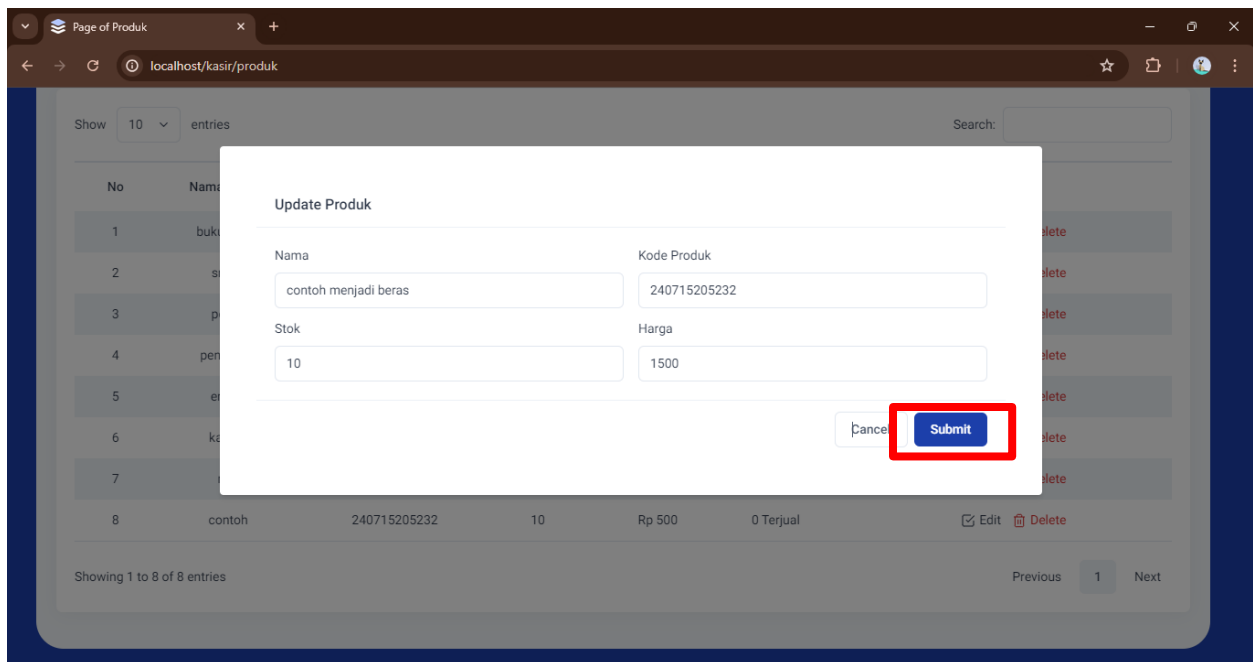
4. Untuk menambahkan produk harus mengisi form nama, stok dan harga



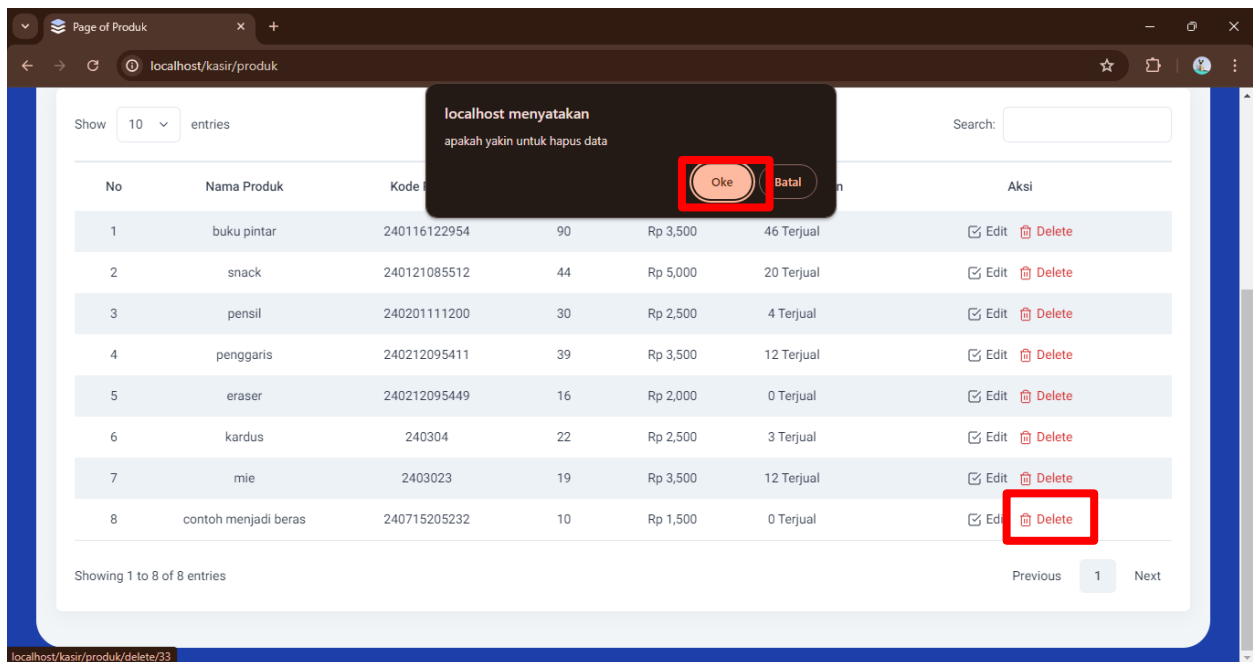
5. Setelah mengisi form, klik submit untuk menambahkan produk
6. Setelah produk berhasil ditambahkan, produk bisa diedit dan dihapus



7. Klik edit jika ingin mengubah nama dan harga produk

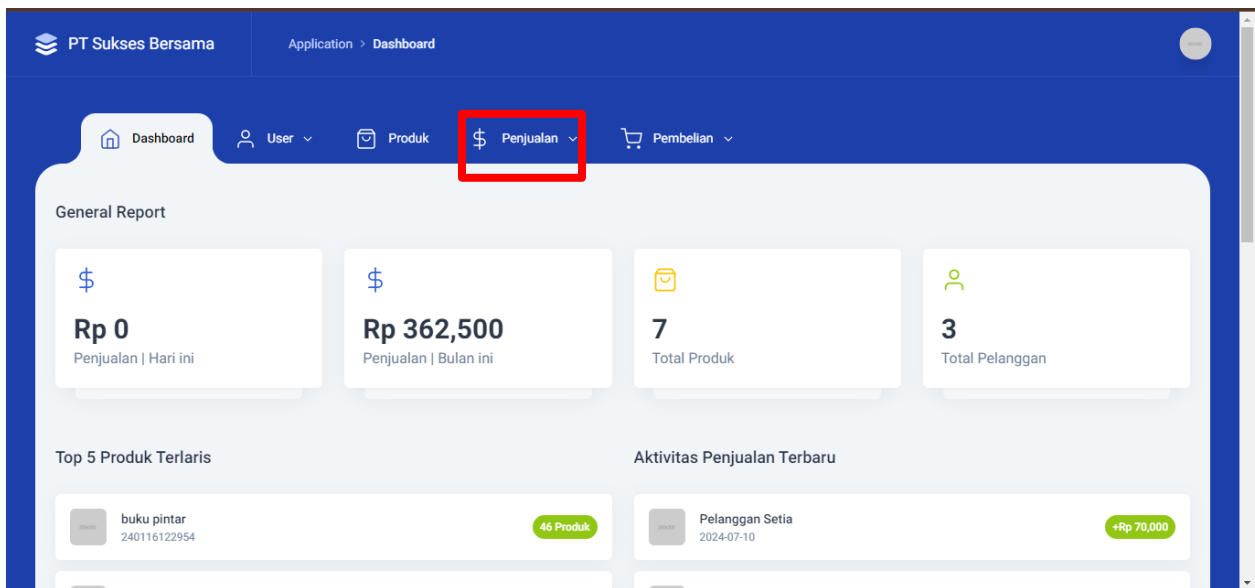


8. Jika sudah yakin, klik submit untuk mengupdate produk
9. Klik delete jika ingin menghapus produk, klik oke untuk menghapus produk

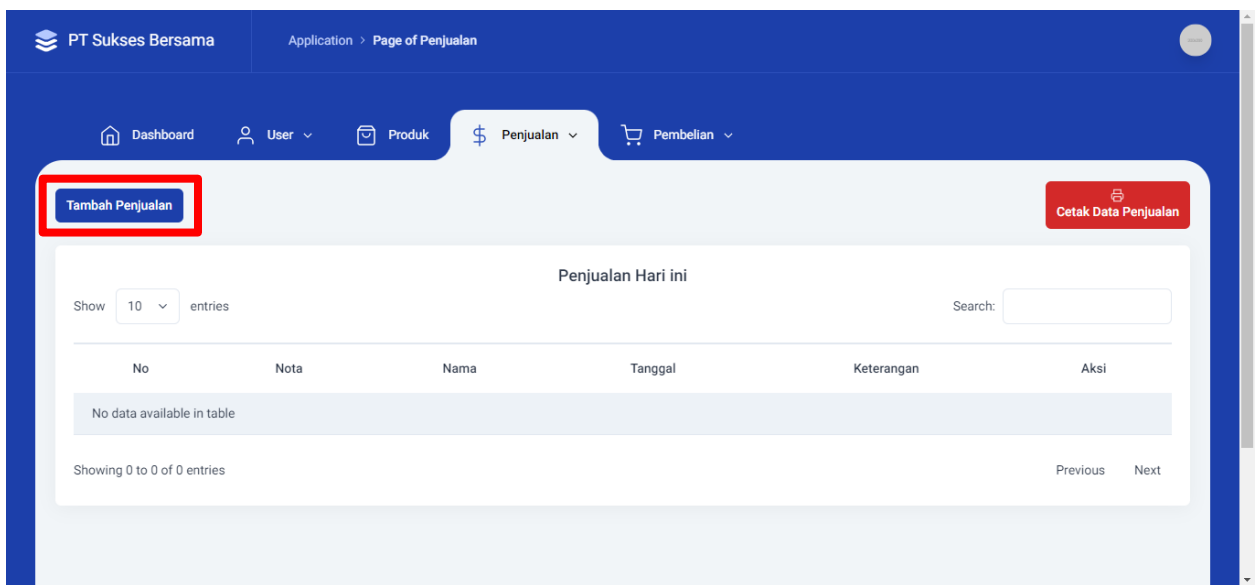


C. Menambahkan Penjualan pada Aplikasi Toko Bangunan

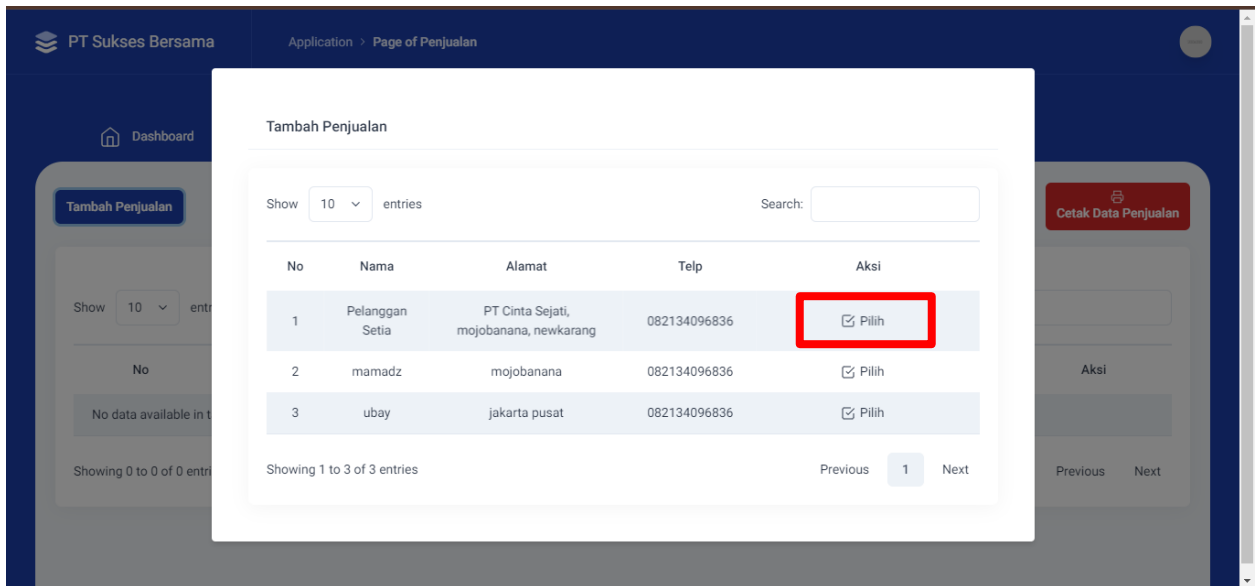
1. Klik Penjualan



2. Klik tambah penjualan



3. Pilih pelanggan yang ingin membeli (pilih salah satu), lalu klik pilih



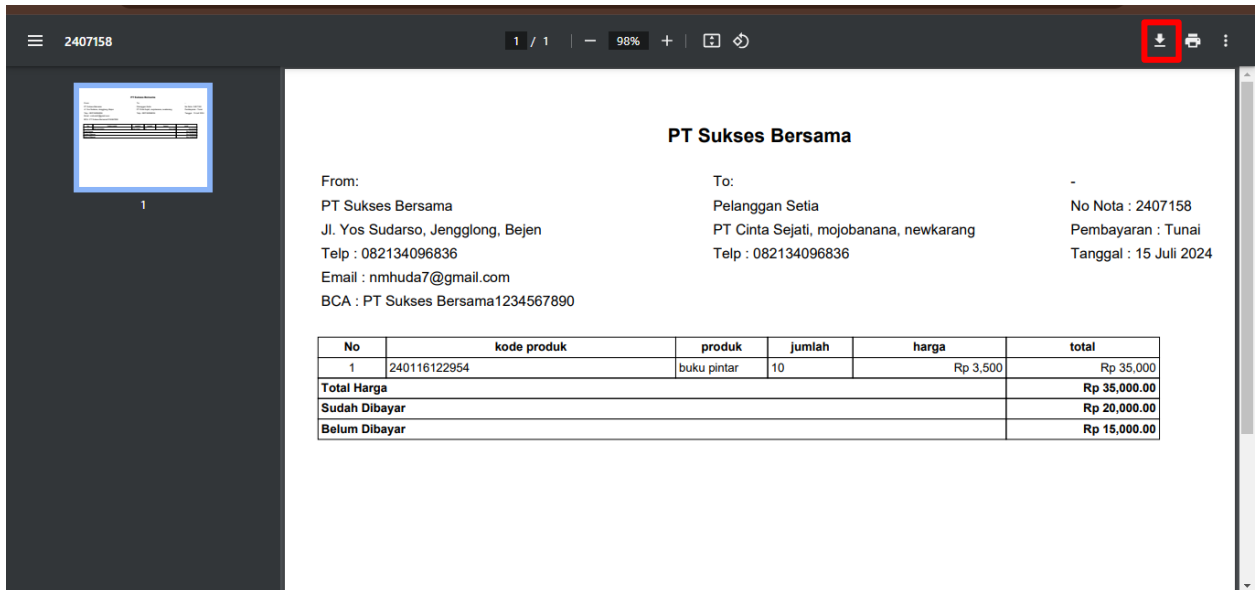
4. Setelah memilih pelanggan, maka akan mengarah ke tampilan baru



5. Jika sudah memilih produk dan jumlah produk yang dibeli pelanggan, klik submit

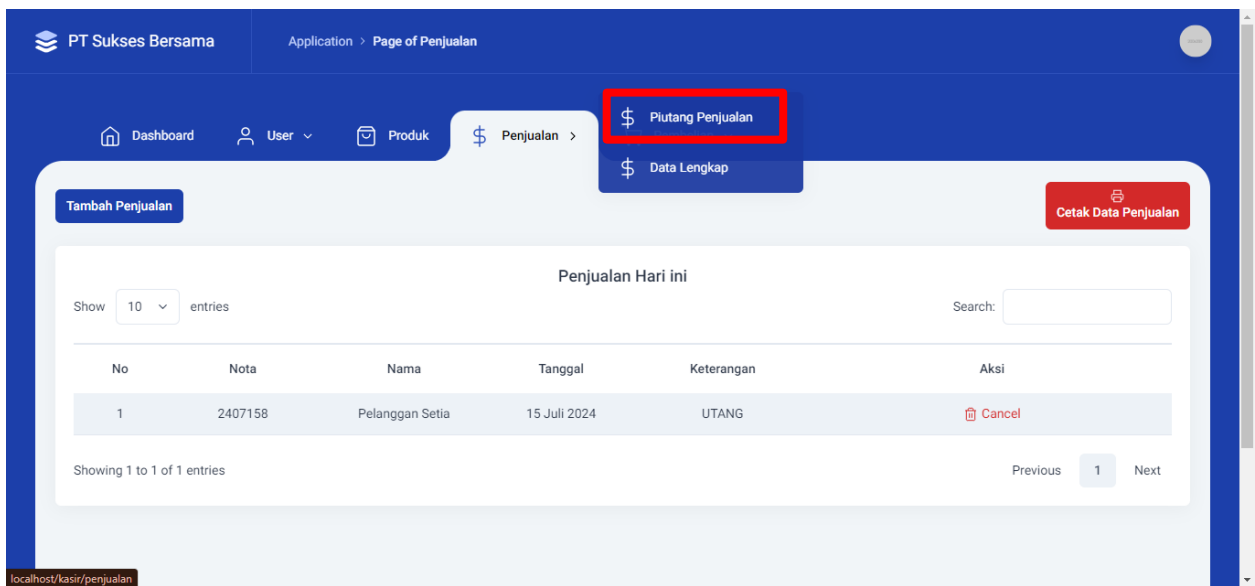
6. Setelah diklik submit, maka produk yang dijual tadi akan ditampilkan, lalu bayar dengan pembayaran uang tunai / bank lalu klik bayar (jika uang pembayaran kurang dari total harga produk maka akan mempunyai hutang)
7. Tampilan invoice penjualan(jika ingin mengecek invoice penjualan, klik penjualan pilih data lengkap, lalu klik nomor nota maka akan diarahkan ke invoice penjualan)

8. Print PDF untuk tampilan pdf (klik untuk unduh pdf)



D. Pembayaran Piutang Penjualan

1. Klik piutang penjualan



2. Pilih hutang yang ingin dibayar, lalu klik bayar

PT Sukses Bersama

Application > Utang Penjualan

Dashboard

User

Produk

Penjualan

Pembelian

Cetak Data Piutang

Cetak Data Cicilan

Cetak Data Pembayaran

Show 10 entries

Search:

No	Nota	Nama	Total Tagihan	Total Sisa	Aksi
1	2407065	ubay	Rp 25,000	Rp 10,000	\$ Bayar
2	2407107	Pelanggan Setia	Rp 70,000	Rp 10,000	\$ Bayar
3	2407158	Pelanggan Setia	Rp 35,000	Rp 15,000	\$ Bayar

Showing 1 to 3 of 3 entries

Previous 1 Next

3. Mengisi form nominal, lalu bayar dengan uang nominal / bank, lalu klik bayar untuk melunasi hutang

Bayar Hutang

Nota 2407158
15 Juli 2024

Client Details

Pelanggan Setia

PT Cinta Sejati, mojobanana, newkarang
082134096836

Payment to

PT Sukses Bersama
nmhuda7@gmail.com
BCA : PT Sukses Bersama 1234567890

No	Cicilan ke	Pembayaran	Nominal	Sisa Tagihan
1	DP	Tunai	Rp 20,000	Rp 15,000

Nominal

Rp 15000

Pembayaran

Tunai

Total Harga

Rp 35,000

Sudah Dibayar

Rp 20,000

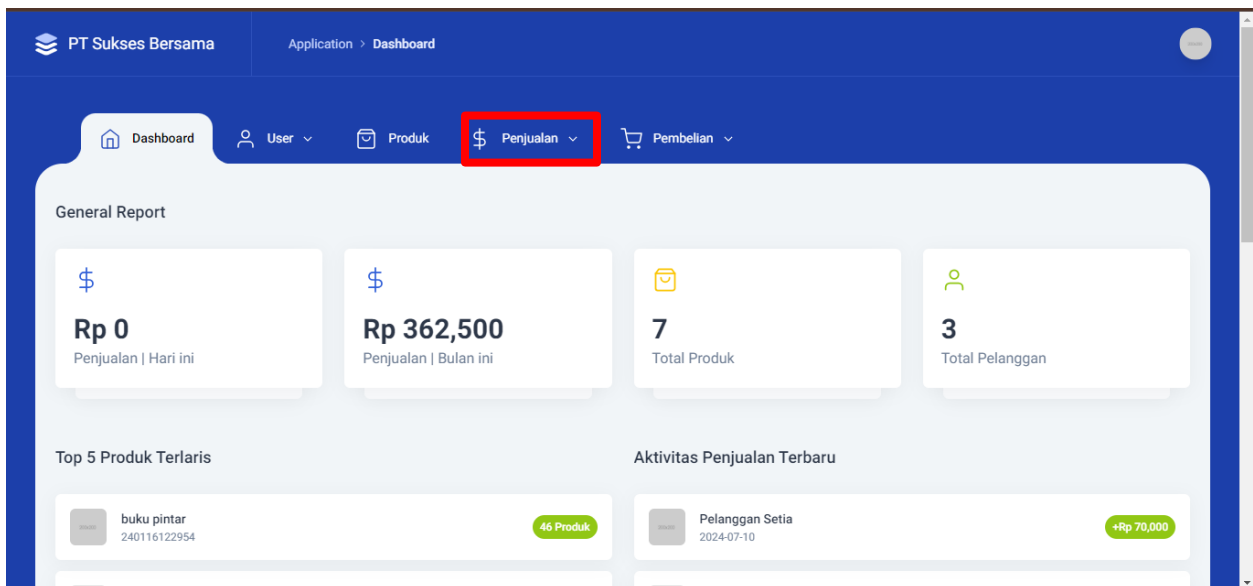
Belum Dibayar

Rp 15,000

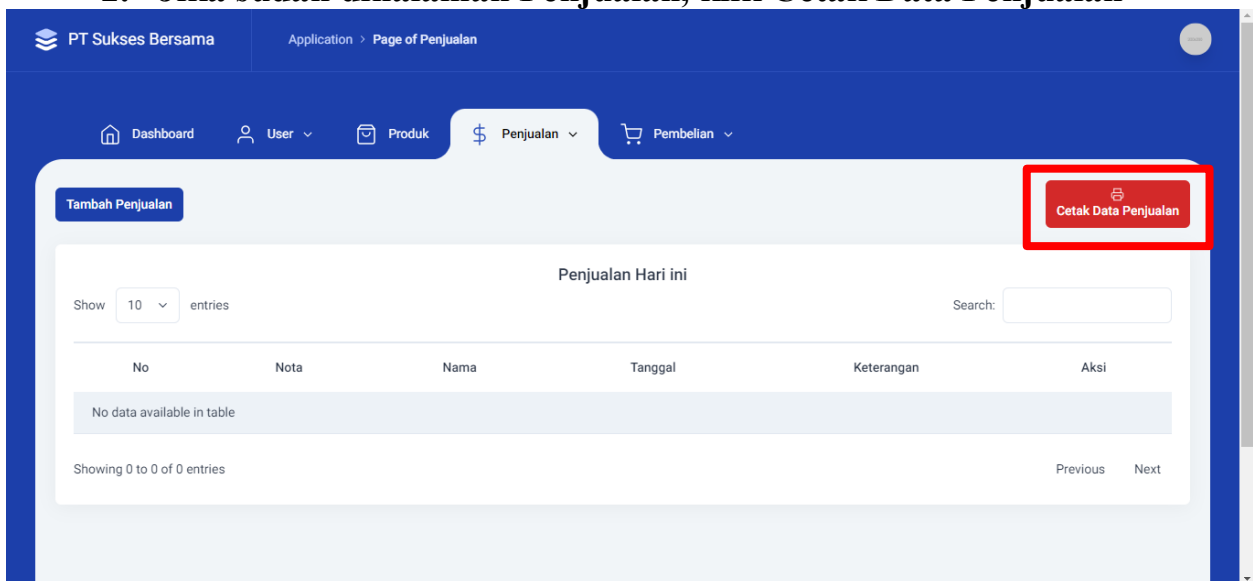
Bayar

E. Laporan Penjualan dan Laporan Piutang Penjualan

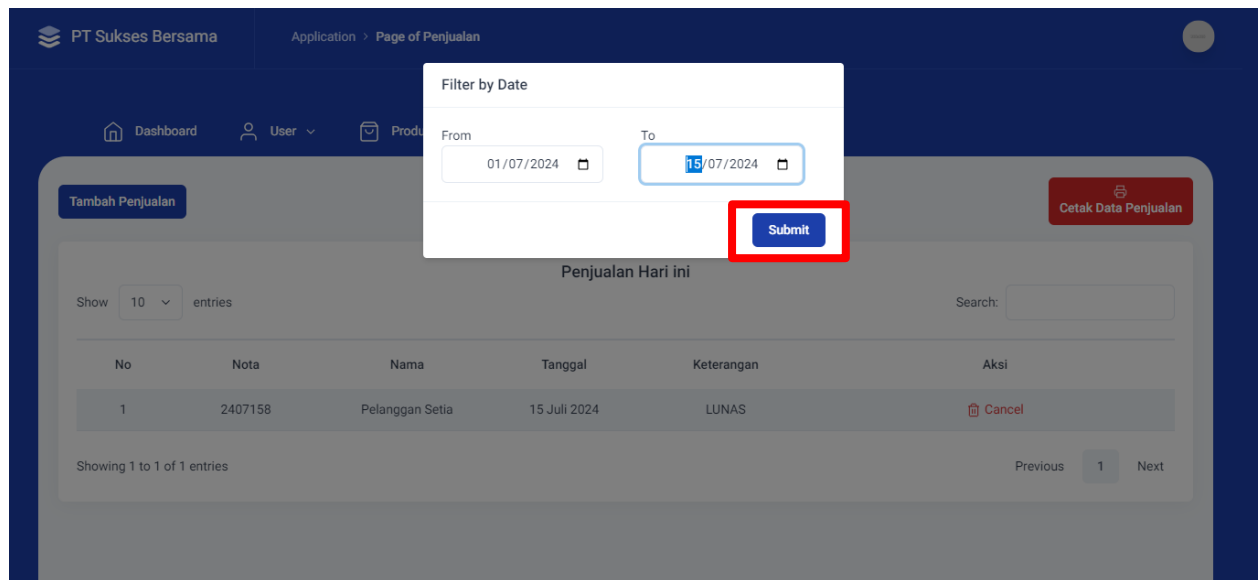
1. Klik Penjualan



2. Jika sudah dihalaman Penjualan, klik Cetak Data Penjualan



3. Lalu pilih dari tanggal berapa sampai tanggal berapa, lalu klik submit



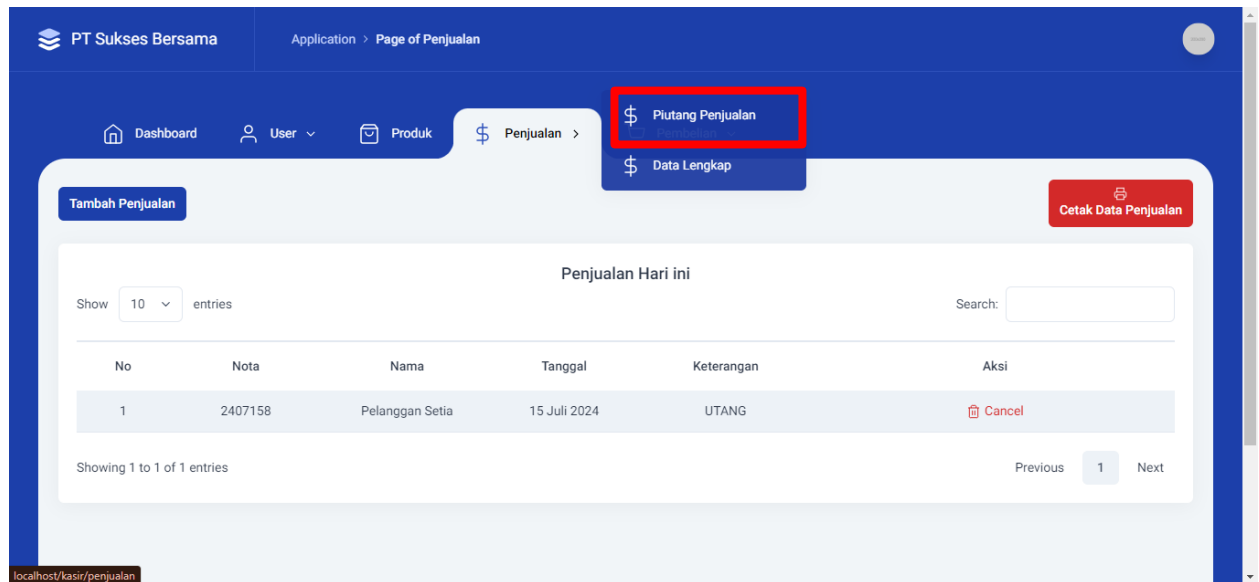
4. Tampilan Laporan dalam bentuk Pdf

1 / 1 | 98%

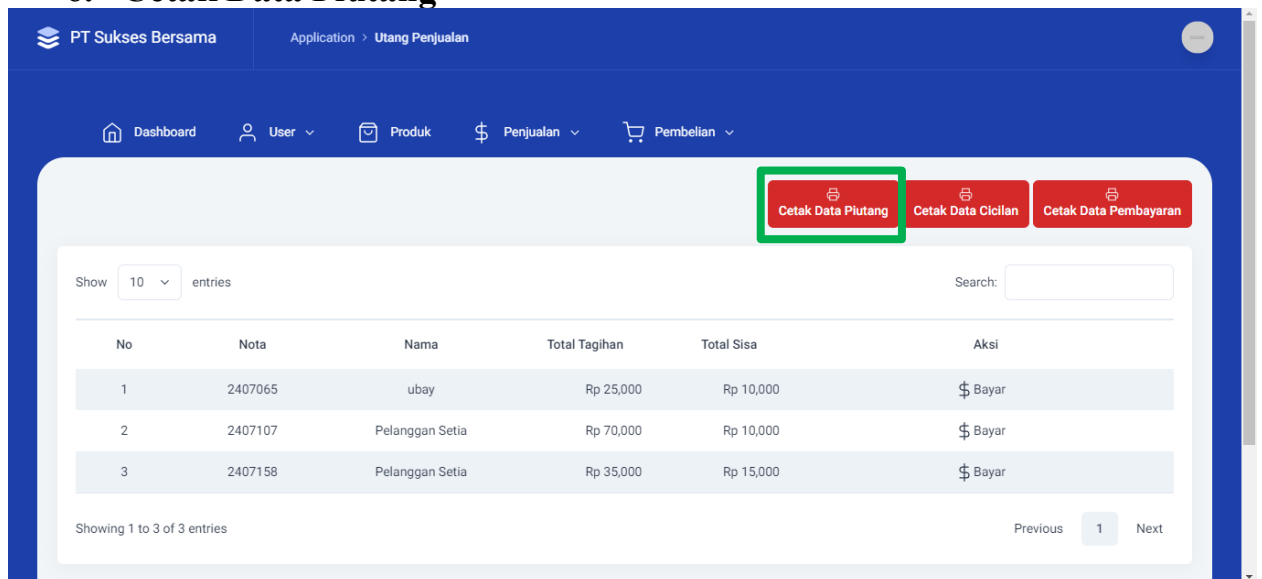
Laporan Penjualan
01 Juli 2024 sampai 15 Juli 2024

No	No Nota	Nama	tanggal	Pembayaran	Keterangan	Bayar
1	2407065	ubay	06 Juli 2024	Tunai	UTANG	Rp 15,000
2	2407054	Pelanggan Setia	05 Juli 2024	Tunai	LUNAS	Rp 25,000
3	2407032	ubay	03 Juli 2024	Tunai	LUNAS	Rp 50,000
4	2407033	Pelanggan Setia	03 Juli 2024	Tunai	LUNAS	Rp 102,000
5	2407031	mamadz	03 Juli 2024	Tunai	LUNAS	Rp 4,000
6	2407076	mamadz	07 Juli 2024	Tunai	LUNAS	Rp 72,000
7	2407107	Pelanggan Setia	10 Juli 2024	Tunai	UTANG	Rp 60,000
8	2407158	Pelanggan Setia	15 Juli 2024	Tunai	LUNAS	Rp 35,000
Total Penjualan						Rp 363,000.00

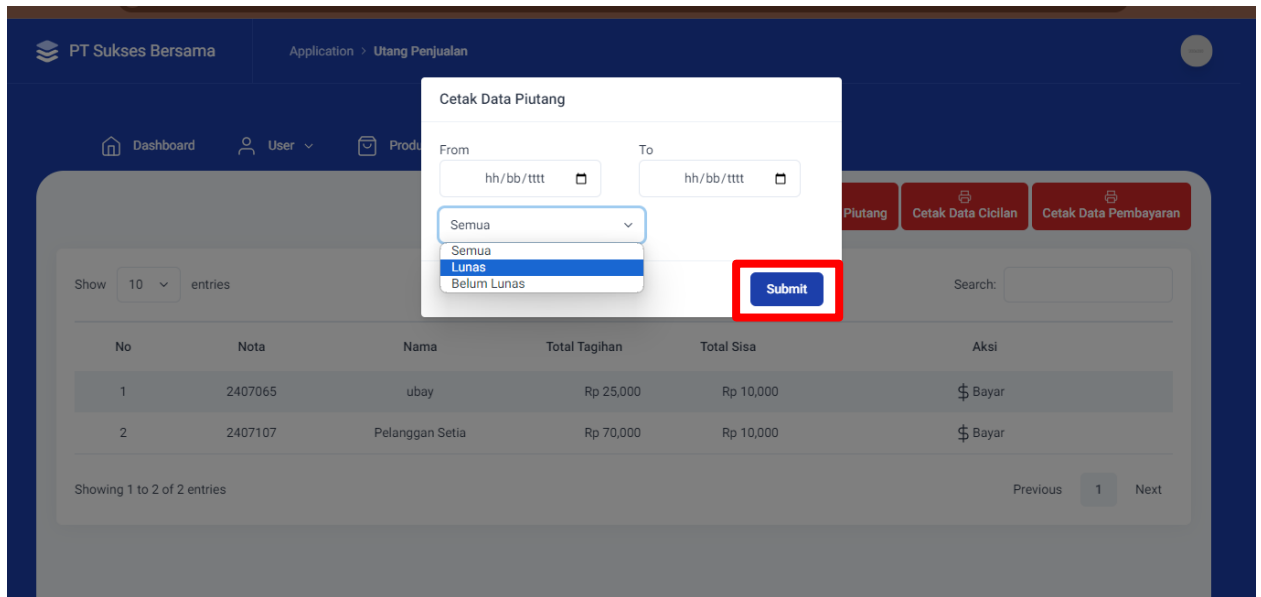
5. Laporan Piutang Penjualan



6. Cetak Data Piutang



7. Pilih Laporan Data Piutang dari tanggal berapa sampai tanggal berapa, lalu pilih kategori (semua, sudah lunas, belum lunas), klik submit

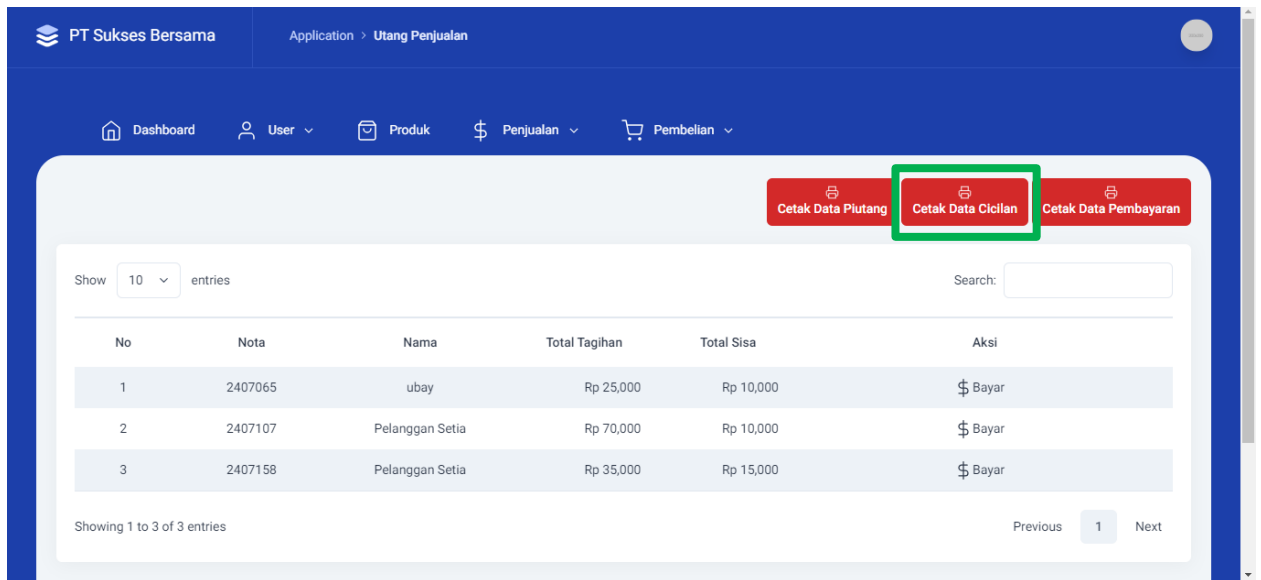


8. Tampilan Laporan dalam bentuk Pdf

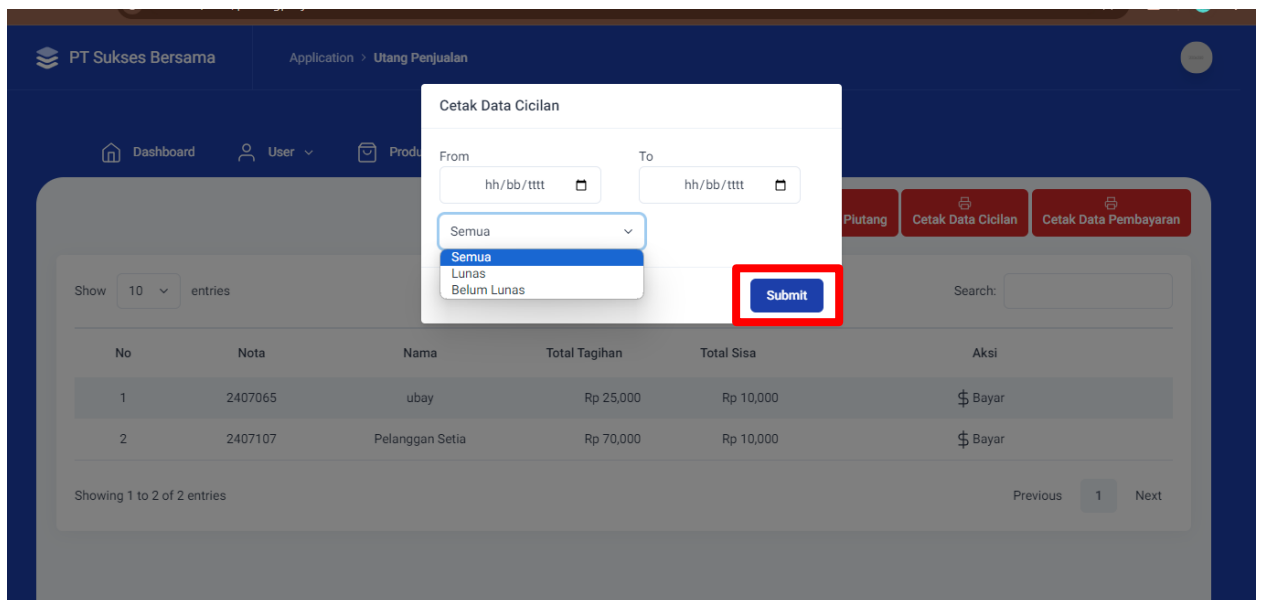
The PDF report displays the following data:

No	No Nota	Nama	Tanggal	Total Tagihan	Sisa Tagihan	Keterangan
1	2407031	mamadz	03 Juli 2024	Rp 8,500	Rp 0	LUNAS
2	2407032	ubay	03 Juli 2024	Rp 70,000	Rp 0	LUNAS
3	2407033	Pelanggan Setia	03 Juli 2024	Rp 102,000	Rp 0	LUNAS
4	2407054	Pelanggan Setia	05 Juli 2024	Rp 15,000	Rp 0	LUNAS
5	2407065	ubay	06 Juli 2024	Rp 25,000	Rp 10,000	UTANG
6	2407076	mamadz	07 Juli 2024	Rp 72,000	Rp 0	LUNAS
7	2407107	Pelanggan Setia	10 Juli 2024	Rp 70,000	Rp 10,000	UTANG
8	2407158	Pelanggan Setia	15 Juli 2024	Rp 35,000	Rp 0	LUNAS
Total dari tagihan						Rp 397,500.00
Total tagihan yang belum dibayar						Rp 20,000.00
Total tagihan yang sudah dibayar						Rp 377,500.00

9. Cetak Data Cicilan



10. Pilih Laporan Cicilan dari tanggal berapa sampai tanggal berapa, lalu pilih kategori (semua, sudah lunas, belum lunas), klik submit



11. Tampilan Laporan dalam bentuk Pdf

1 / 1 | 93% + | [Print] [Share]

Laporan Cicilan Utang
01 Juli 2024 sampai 15 Juli 2024

No	No Nota	Nama	Tanggal	Cicilan	Bayar	Total Tagihan	Sisa Tagihan	Keterangan
1	2407031	mamadz	03 Juli 2024	1	Rp 3,000	Rp 8,500	Rp 0	LUNAS
			03 Juli 2024	DP	Rp 4,000	Rp 8,500	Rp 0	LUNAS
2	2407032	ubay	03 Juli 2024	DP	Rp 50,000	Rp 70,000	Rp 0	LUNAS
			03 Juli 2024	1	Rp 1,000	Rp 70,000	Rp 0	LUNAS
			03 Juli 2024	2	Rp 19,000	Rp 70,000	Rp 0	LUNAS
3	2407033	Pelanggan Setia	03 Juli 2024	DP	Rp 50,000	Rp 102,000	Rp 0	LUNAS
			03 Juli 2024	1	Rp 27,000	Rp 102,000	Rp 0	LUNAS
			03 Juli 2024	2	Rp 25,000	Rp 102,000	Rp 0	LUNAS
4	2407054	Pelanggan Setia	05 Juli 2024	DP	Rp 0	Rp 15,000	Rp 0	LUNAS
			09 Juli 2024	1	Rp 5,000	Rp 15,000	Rp 0	LUNAS
			10 Juli 2024	2	Rp 20,000	Rp 15,000	Rp 0	LUNAS
5	2407065	ubay	06 Juli 2024	DP	Rp 5,000	Rp 25,000	Rp 10,000	UTANG
			12 Juli 2024	1	Rp 5,000	Rp 25,000	Rp 10,000	UTANG
			12 Juli 2024	2	Rp 5,000	Rp 25,000	Rp 10,000	UTANG
6	2407076	mamadz	07 Juli 2024	DP	Rp 72,000	Rp 72,000	Rp 0	LUNAS
7	2407107	Pelanggan Setia	10 Juli 2024	DP	Rp 60,000	Rp 70,000	Rp 10,000	UTANG
8	2407158	Pelanggan Setia	15 Juli 2024	DP	Rp 20,000	Rp 35,000	Rp 0	LUNAS
			15 Juli 2024	1	Rp 15,000	Rp 35,000	Rp 0	LUNAS
Total sudah bayar								Rp 386,000.00
Total sisa tagihan								Rp 40,000.00

12. Cetak Data Pembayaran

PT Sukses Bersama | Application > Utang Penjualan

Dashboard | User | Produk | Penjualan | Pembelian

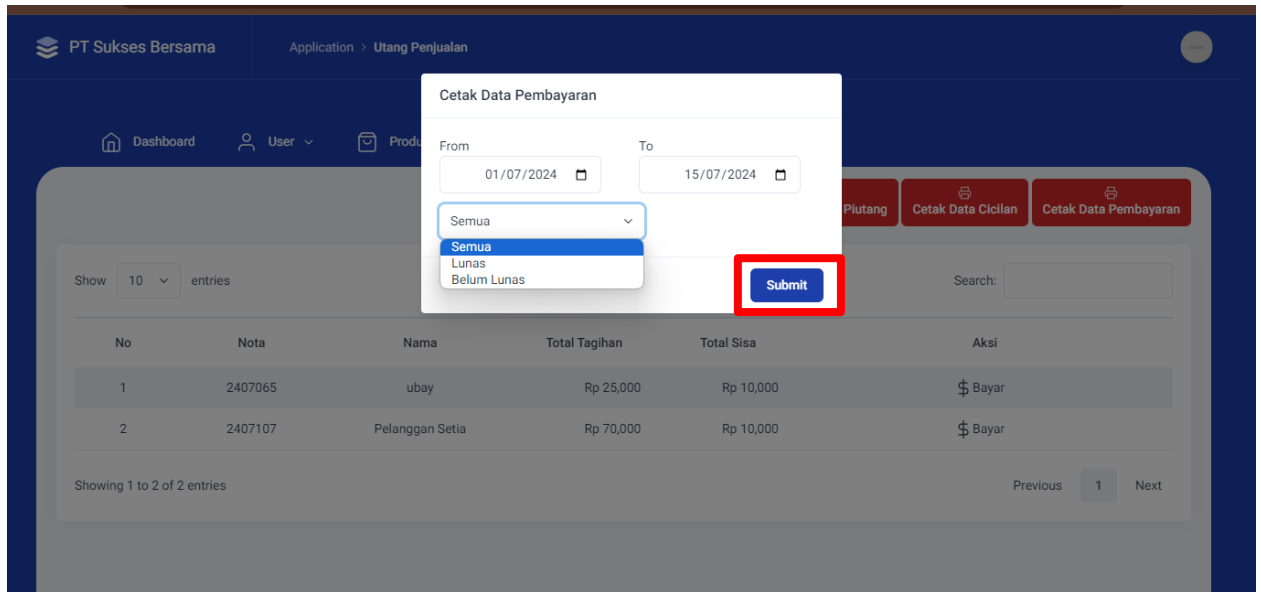
Cetak Data Piutang | Cetak Data Cicilan | **Cetak Data Pembayaran**

Show 10 entries | Search:

No	Nota	Nama	Total Tagihan	Total Sisa	Aksi
1	2407065	ubay	Rp 25,000	Rp 10,000	\$ Bayar
2	2407107	Pelanggan Setia	Rp 70,000	Rp 10,000	\$ Bayar
3	2407158	Pelanggan Setia	Rp 35,000	Rp 15,000	\$ Bayar

Showing 1 to 3 of 3 entries | Previous 1 Next

13. Pilih Cetak Data Pembayaran dari tanggal berapa sampai tanggal berapa, lalu pilih kategori(semua, sudah lunas, belum lunas), klik submit



14. Tampilan Laporan Data Pembayaran dalam bentuk Pdf

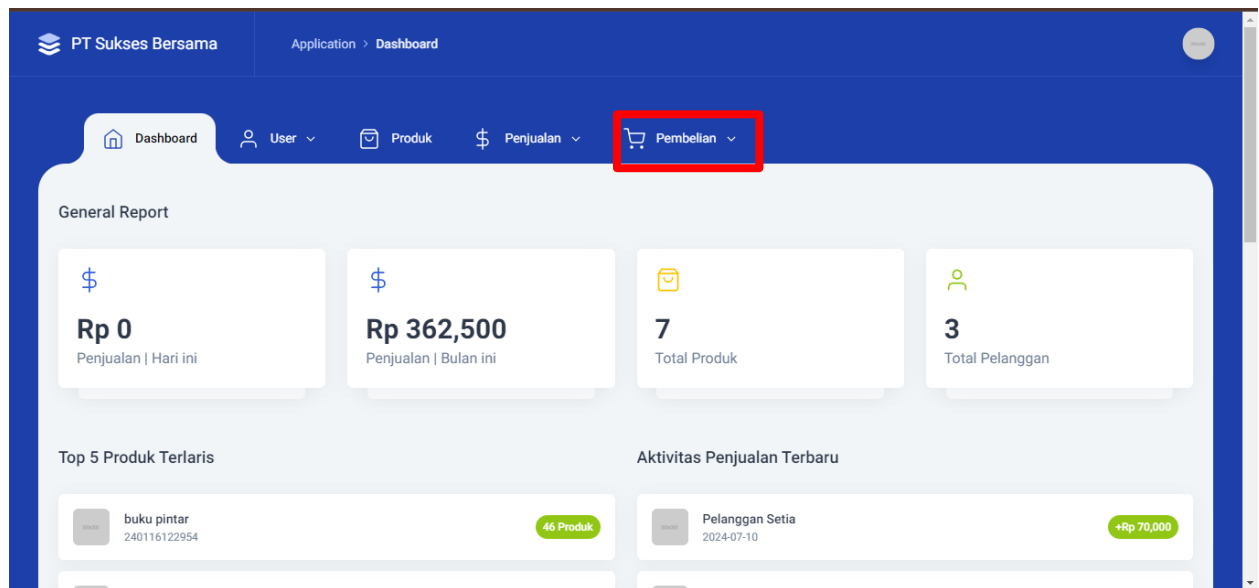
1 / 1 | 93% + | [Icon] [Icon]

Laporan Pembayaran Utang
01 Juli 2024 sampai 15 Juli 2024

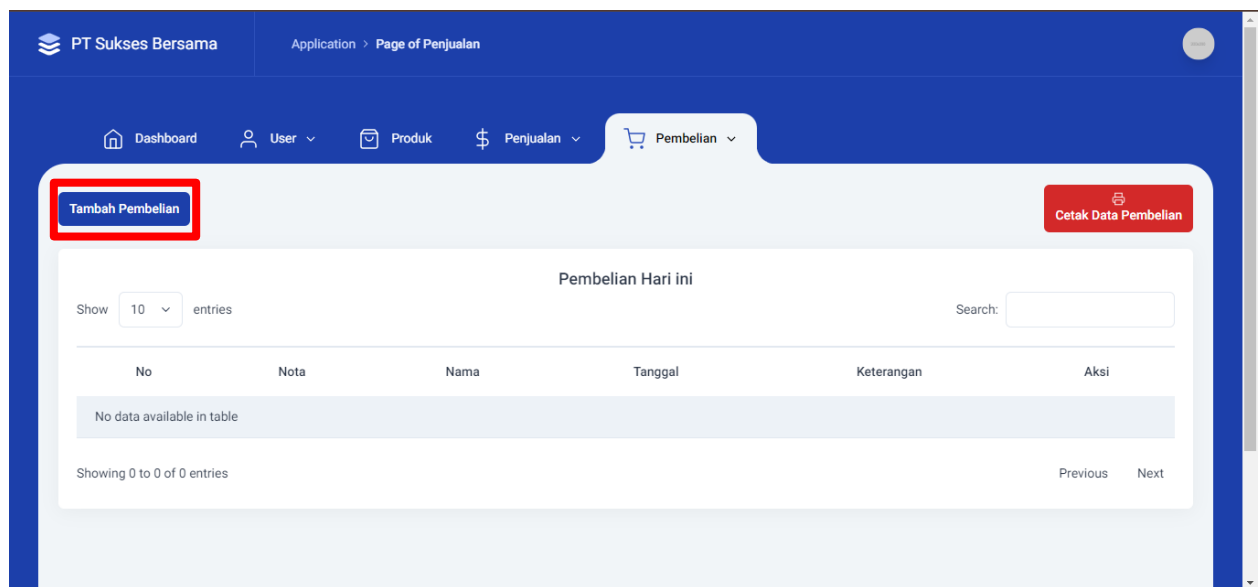
No	No Nota	Nama	Tanggal	Dibayar	Sisa Tagihan	Pembayaran
1	2407031	mamadz	03 Juli 2024	Rp 3,000	Rp 0	Tunai
2	2407031	mamadz	03 Juli 2024	Rp 4,000	Rp 0	Tunai
3	2407032	ubay	03 Juli 2024	Rp 50,000	Rp 0	Tunai
4	2407032	ubay	03 Juli 2024	Rp 1,000	Rp 0	Tunai
5	2407032	ubay	03 Juli 2024	Rp 19,000	Rp 0	Tunai
6	2407033	Pelanggan Setia	03 Juli 2024	Rp 50,000	Rp 0	Tunai
7	2407033	Pelanggan Setia	03 Juli 2024	Rp 27,000	Rp 0	Tunai
8	2407033	Pelanggan Setia	03 Juli 2024	Rp 25,000	Rp 0	Tunai
9	2407054	Pelanggan Setia	05 Juli 2024	Rp 0	Rp 0	Tunai
10	2407054	Pelanggan Setia	09 Juli 2024	Rp 5,000	Rp 0	Tunai
11	2407054	Pelanggan Setia	10 Juli 2024	Rp 20,000	Rp 0	Tunai
12	2407065	ubay	06 Juli 2024	Rp 5,000	Rp 10,000	Tunai
13	2407065	ubay	12 Juli 2024	Rp 5,000	Rp 10,000	Tunai
14	2407065	ubay	12 Juli 2024	Rp 5,000	Rp 10,000	Tunai
15	2407076	mamadz	07 Juli 2024	Rp 72,000	Rp 0	Tunai
16	2407107	Pelanggan Setia	10 Juli 2024	Rp 60,000	Rp 10,000	Tunai
17	2407128	Pelanggan Setia	12 Juli 2024	Rp 12,000	Rp 0	Tunai
18	2407158	Pelanggan Setia	15 Juli 2024	Rp 20,000	Rp 0	Tunai
19	2407158	Pelanggan Setia	15 Juli 2024	Rp 15,000	Rp 0	Tunai
Total Bayar						Rp 398,000.00
Total Sisa Tagihan						Rp 40,000.00

F. Menambahkan Pembelian pada Aplikasi Toko Bangunan

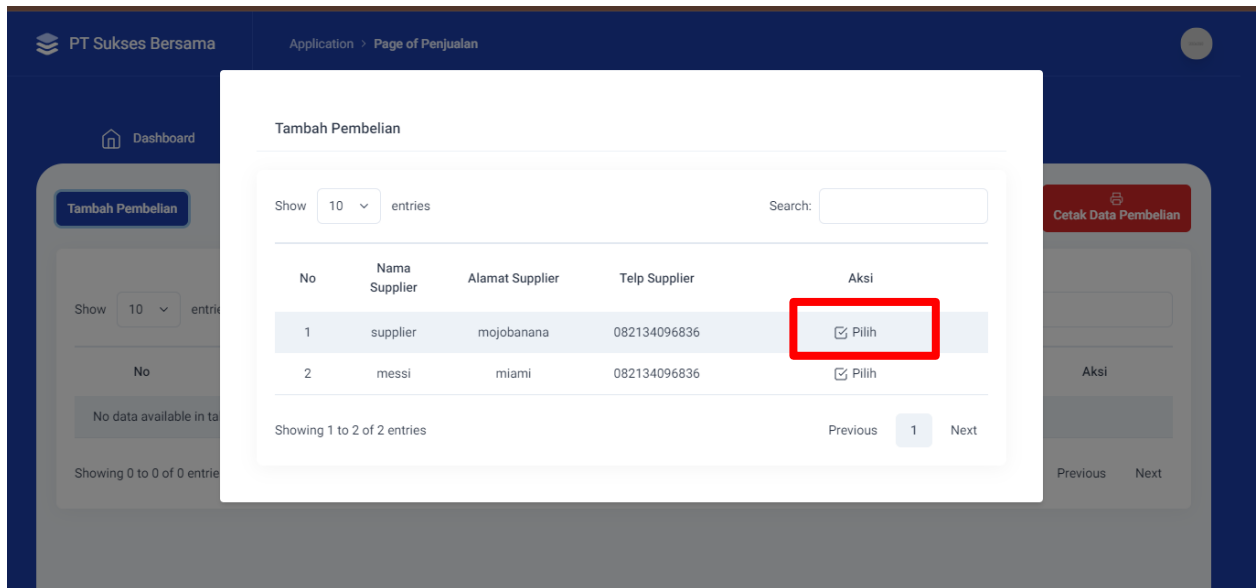
1. Klik pada Pembelian(fungsi pembelian untuk menambah stok)



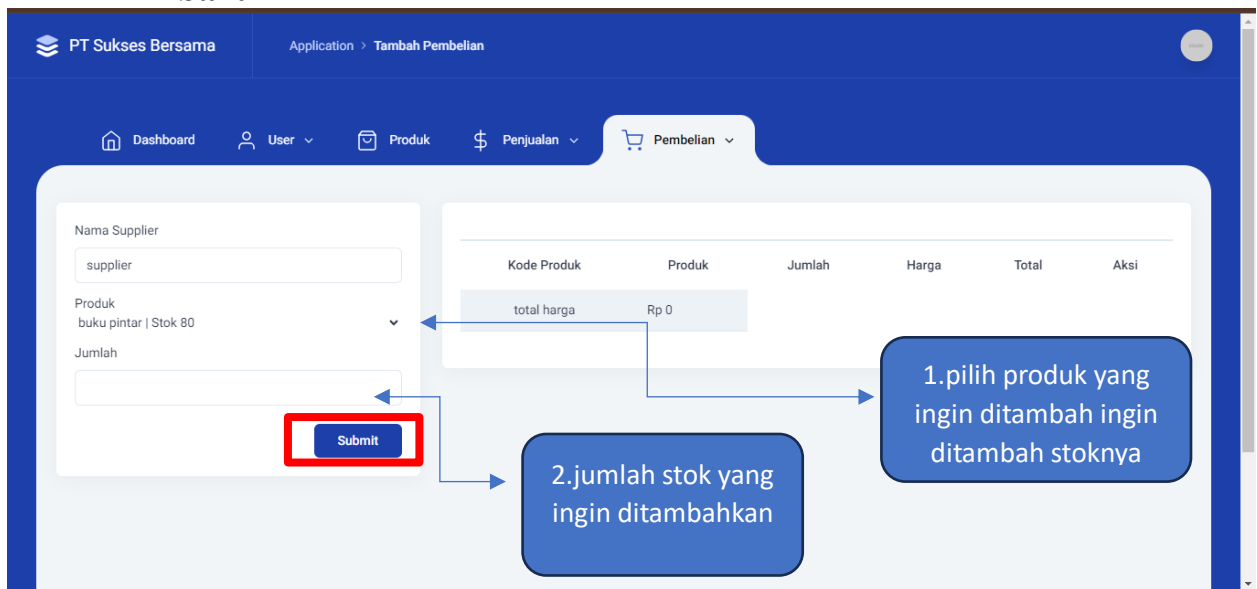
2. Klik tambah pembelian



3. Memilih salah satu supplier(pemasok / penyuplai), lalu klik pilih



4. Setelah memilih supplier, maka akan mengarah ke tampilan baru



- 5. Setelah memilih produk dan mengisi jumlah stok yang ingin ditambahkan, klik submit untuk mengkonfirmasi**
- 6. Setelah diklik submit, maka produk yang dibeli tadi akan ditampilkan, lalu pembayar dengan uang tunai / bank, kemudian klik bayar (jika uang pembayaran kurang dari total harga maka akan mempunyai hutang)**

Formulir Pembelian

Nama Supplier:

Produk: buku pintar | Stok 80

Jumlah:

Submit

Kode Produk	Produk	Jumlah	Harga	Total	Aksi
+ 2403023	mie	10	Rp 3,500	Rp 35,000	Delete
total harga		Rp 35,000			

Bayar:

Pembayaran:

Bayar

- Setelah klik bayar, maka akan tampilan invoice (jika ingin mengecek invoice pembelian, klik pembelian pilih data lengkap lalu klik nomor nota maka akan diarahkan pada invoice pembelian)

PT Sukses Bersama

16 Juli 2024

From: **supplier**
mojobanana
Telp : 082134096836

To: **PT Sukses Bersama**
Jl. Yos Sudarso, Jenglong, Bejen
Telp : 082134096836
Email : nmhuda7@gmail.com
BCA : PT Sukses Bersama 1234567890

No Nota : 2407165
Pembayaran : Tunai
Tanggal : 16 Juli 2024

No	Kode Produk	Produk	Jumlah	Harga	Total Harga
1	2403023	mie	10	Rp 3,500	Rp 35,000

Total Harga: Rp 35,000
Sudah Dibayar: Rp 25,000
Belum Dibayar: Rp 10,000

Print PDF

- Klik print Pdf untuk tampilan pdf

2407165

1 / 1 | 100% + |

PT Sukses Bersama

From: supplier
mojobanana
Telp : 082134096836

To: PT Sukses Bersama
Jl. Yos Sudarso, Jengglong, Bejen
Telp : 082134096836
Email : nmhuda7@gmail.com
BCA : PT Sukses Bersama1234567890

No Nota : 2407165
Pembayaran : Tunai
Tanggal : 16 Juli 2024

No	kode produk	produk	jumlah	harga	total
1	2403023	mie	10	Rp 3,500	Rp 35,000
Total Harga					Rp 35,000.00
Sudah Dibayar					Rp 25,000.00
Belum Dibayar					Rp 10,000.00

G. Pembayaran Piutang Pembelian

1. Klik Piutang Pembelian

PT Sukses Bersama

Application > Page of Penjualan

Dashboard User Produk Penjualan Pembelian **Piutang Pembelian** Data Lengkap

Tambah Pembelian

Cetak Data Pembelian

Pembelian Hari ini

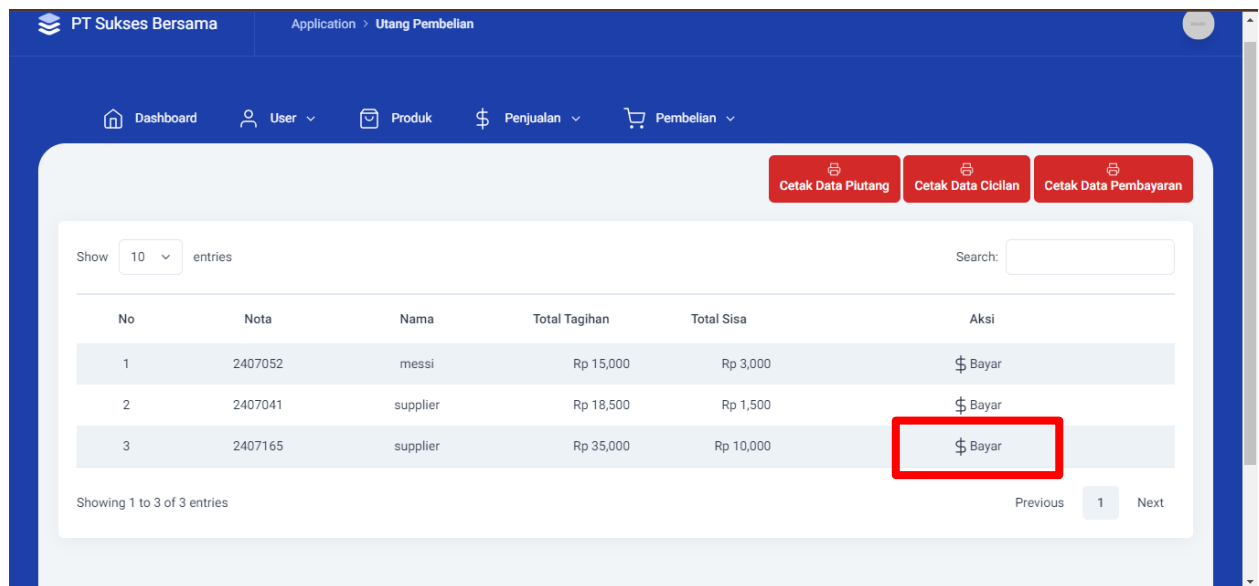
Show 10 entries Search:

No	Nota	Nama	Tanggal	Keterangan	Aksi
1	2407165	supplier	16 Juli 2024	UTANG	Cancel

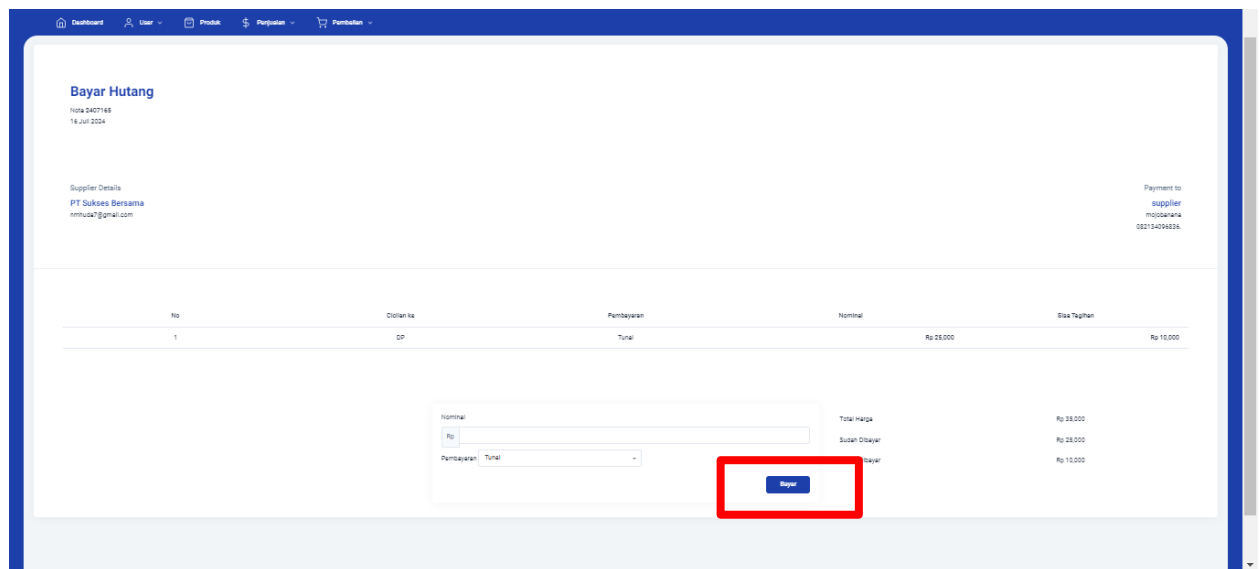
Showing 1 to 1 of 1 entries Previous 1 Next

localhost/kasir/piutangpembelian

2. Lalu pilih Piutang Pembelian yang ingin dilunasi

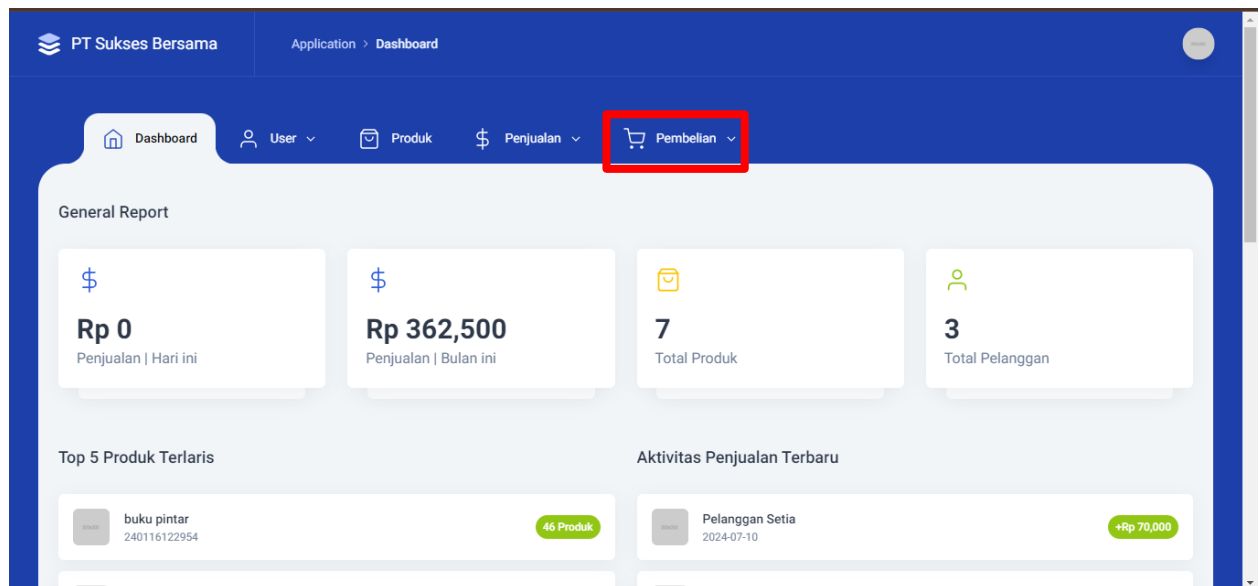


3. Lalu mengisi form nominal, pembayaran dengan uang tunai / bank, klik bayar untuk melunasi utang

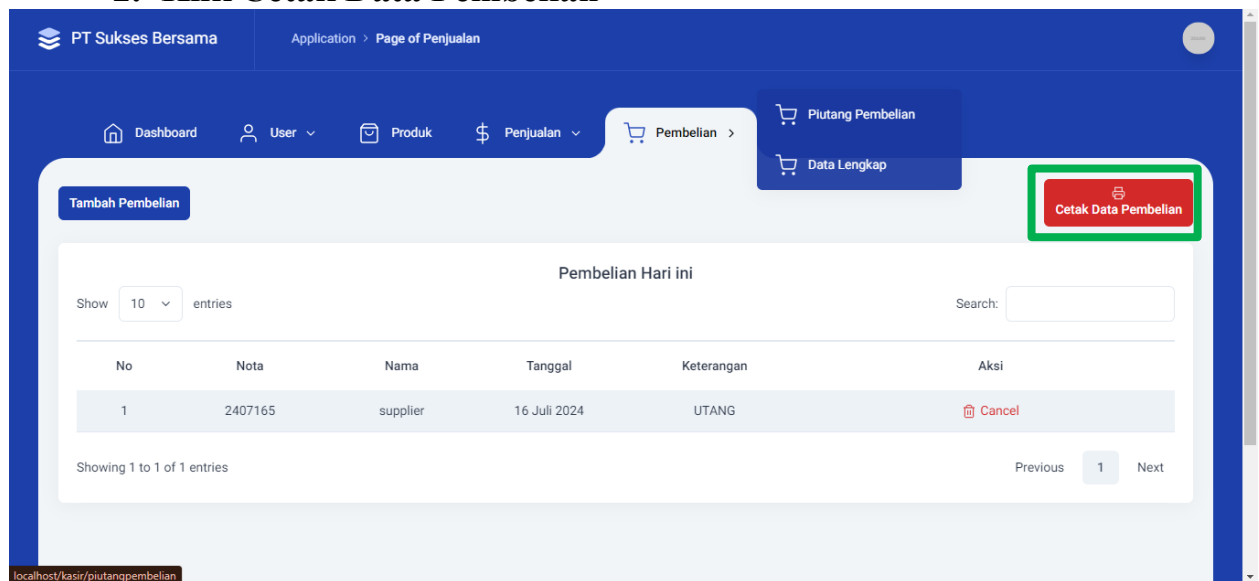


H. Laporan Pembelian dan Laporan Piutang Pembelian

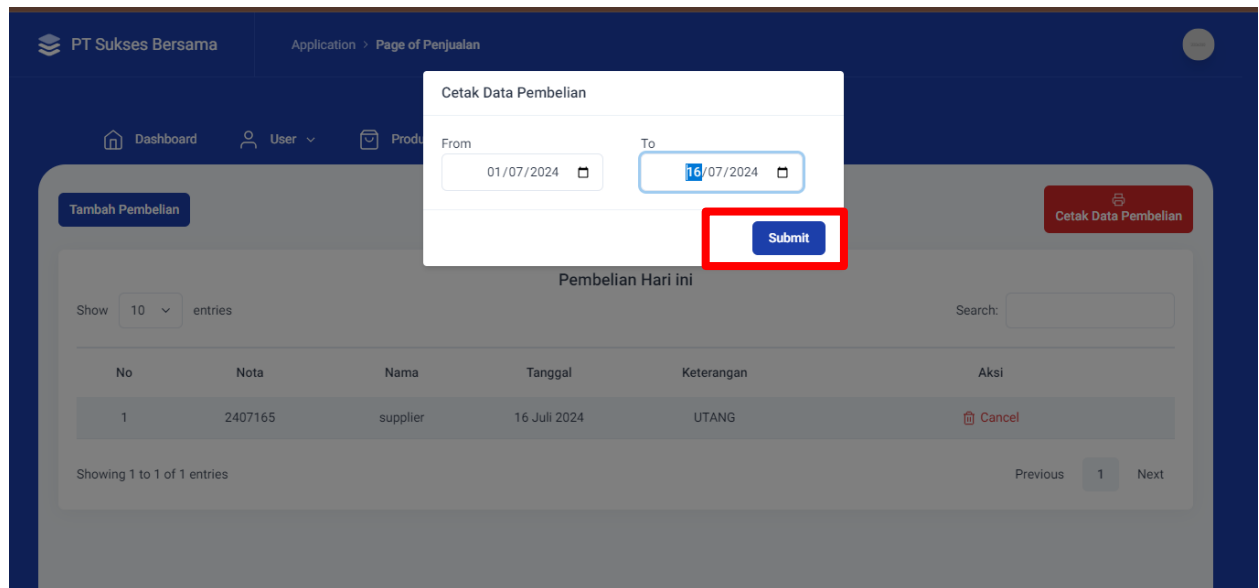
1. Klik Pembelian



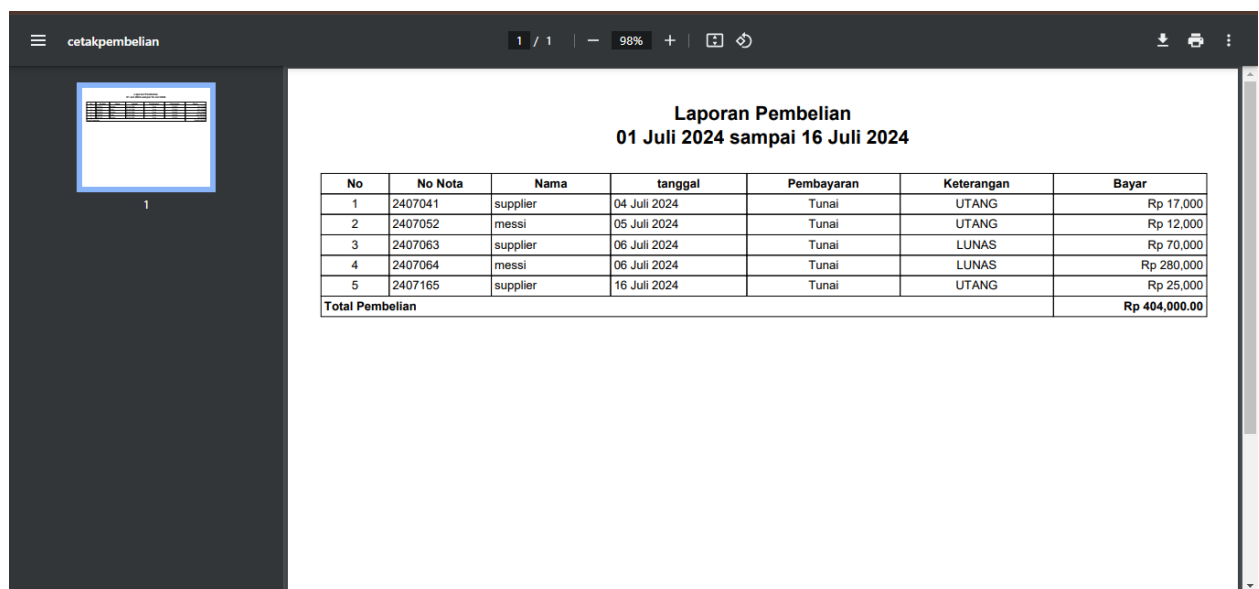
2. Klik Cetak Data Pembelian



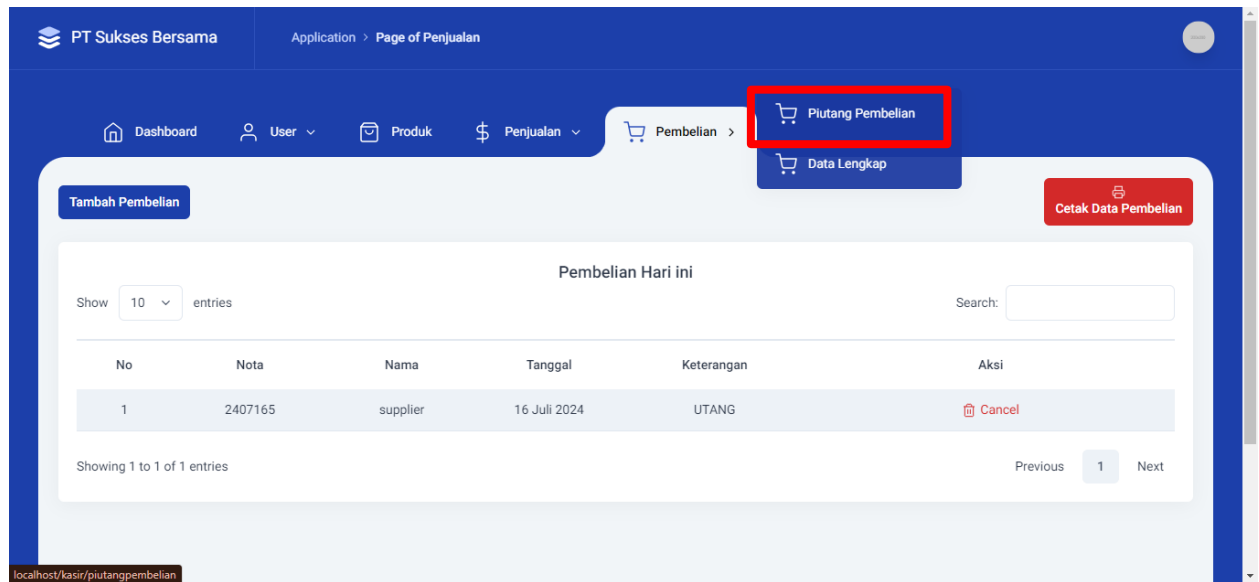
3. Lalu Laporan Pembelian dari tanggal berapa sampai tanggal berapa lalu klik submit



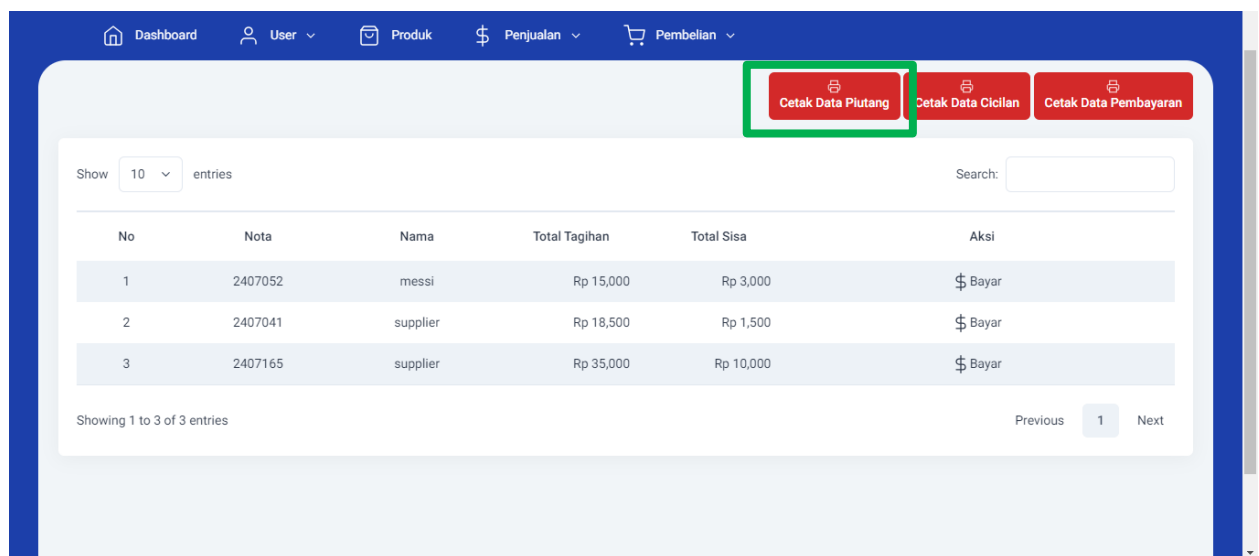
4. Tampilan Laporan Pembelian dalam bentuk Pdf



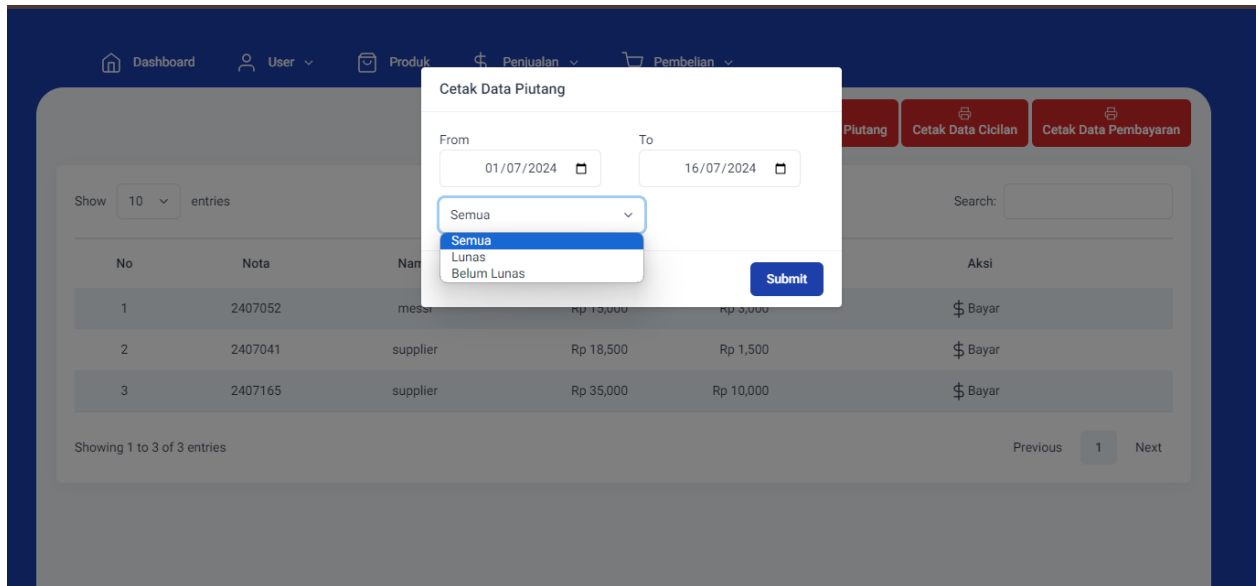
5. Laporan Piutang Pembelian



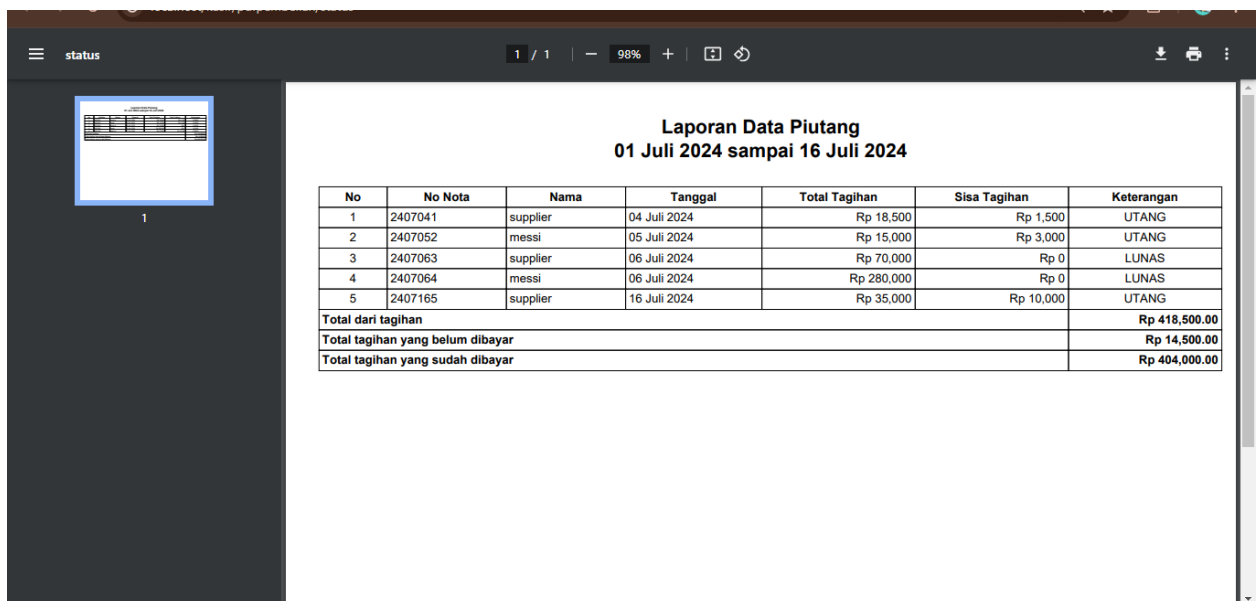
6. Cetak Data Piutang



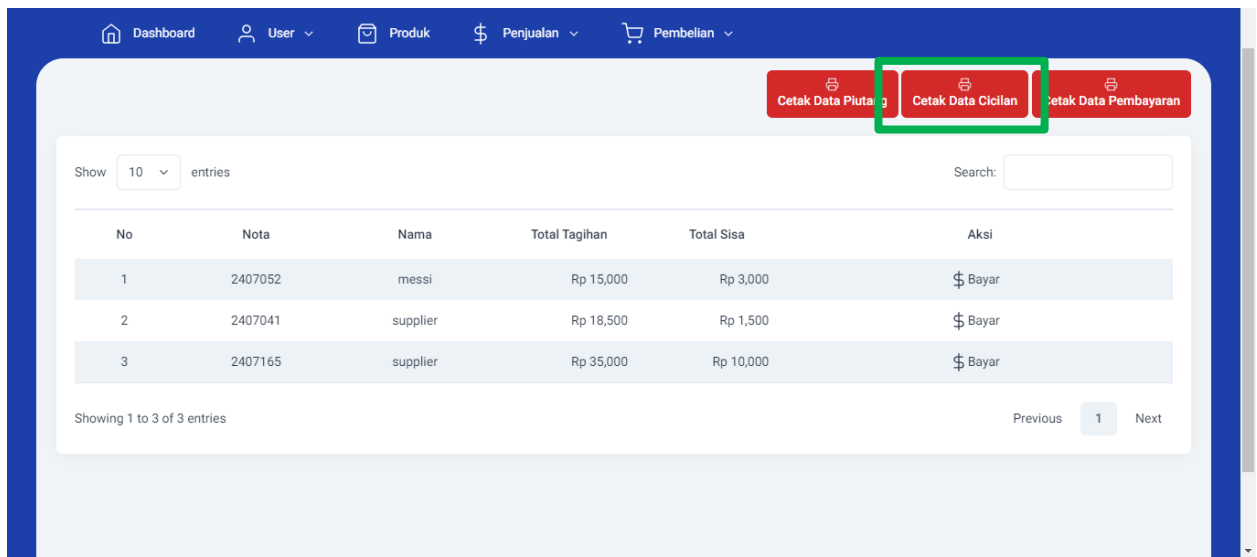
7. Pilih Cetak Data Piutang, lalu pilih laporan dari tanggal berapa sampai tanggal berapa, lalu pilih kategori (semua, sudah lunas, belum lunas), kemudian klik submit



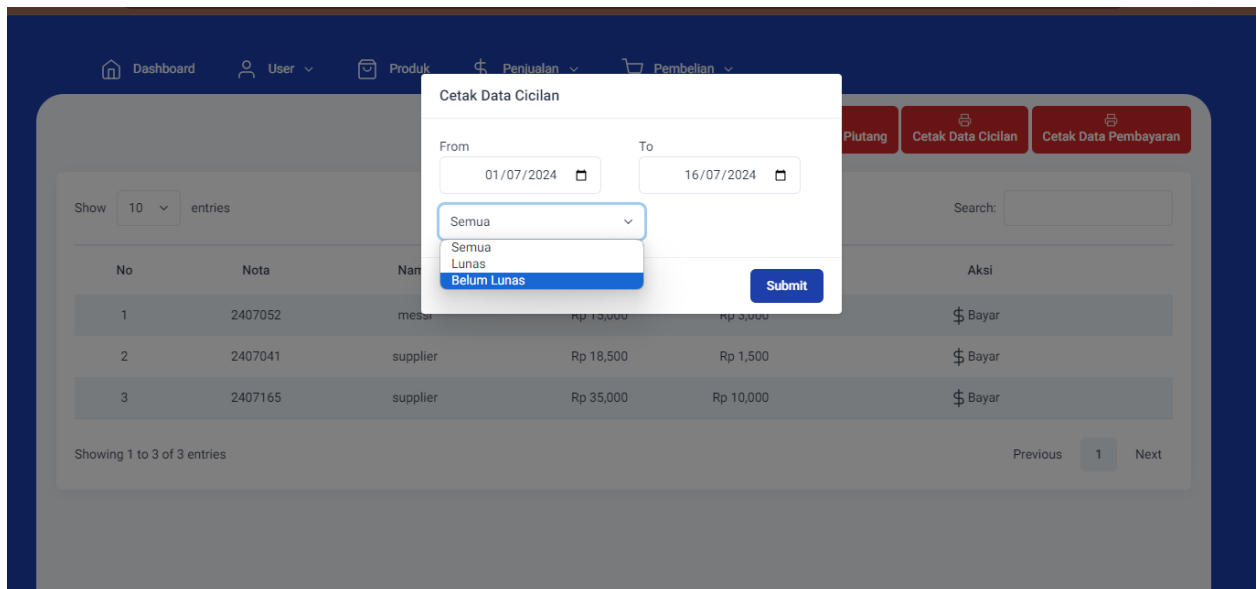
8. Laporan Data Piutang dalam bentuk Pdf



9. Cetak Data Cicilan



10. Lalu pilih Laporan data cicilan dari tanggal berapa sampai tanggal berapa, pilih kategori (semua, sudah lunas, belum lunas) kemudian klik submit



11. Laporam Data Cicilan dalam bentuk Pdf

1 / 1 | 93% + |

Laporan Cicilan Utang 01 Juli 2024 sampai 16 Juli 2024

No	No Nota	Nama	Tanggal	Cicilan	Bayar	Total Tagihan	Sisa Tagihan	Keterangan
1	2407041	supplier	04 Juli 2024	DP	Rp 15,000	Rp 18,500	Rp 1,500	UTANG
			04 Juli 2024	1	Rp 2,000	Rp 18,500	Rp 1,500	UTANG
2	2407052	messi	05 Juli 2024	DP	Rp 12,000	Rp 15,000	Rp 3,000	UTANG
3	2407063	supplier	06 Juli 2024	DP	Rp 70,000	Rp 70,000	Rp 0	LUNAS
4	2407064	messi	06 Juli 2024	DP	Rp 280,000	Rp 280,000	Rp 0	LUNAS
5	2407165	supplier	16 Juli 2024	DP	Rp 25,000	Rp 35,000	Rp 10,000	UTANG
Total sudah bayar								Rp 404,000.00
Total sisa tagihan								Rp 16,000.00

12. Cetak Laporan Data Pembayaran

Dashboard User Produk Penjualan Pembelian

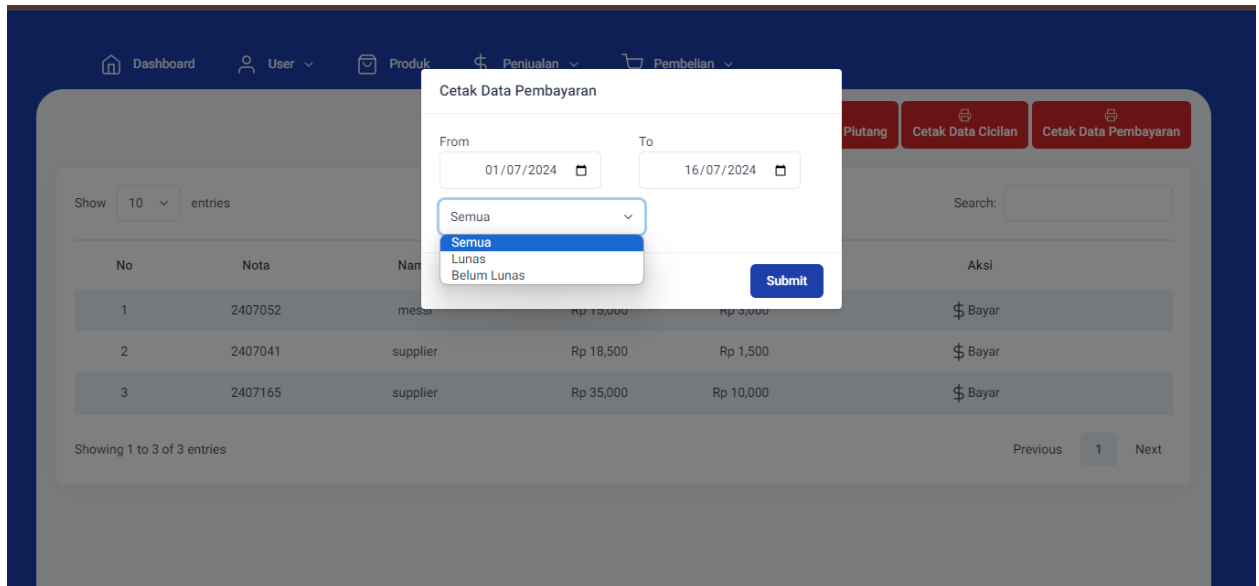
Cetak Data Piutang Cetak Data Cicilan **Cetak Data Pembayaran**

Show 10 entries Search:

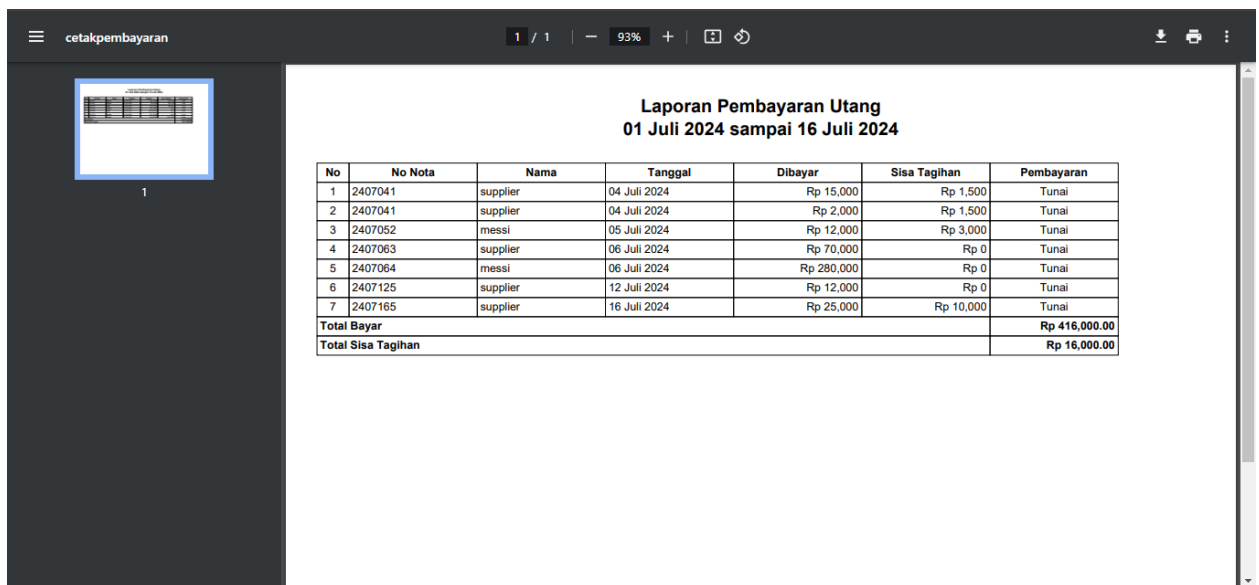
No	Nota	Nama	Total Tagihan	Total Sisa	Aksi
1	2407052	messi	Rp 15,000	Rp 3,000	\$ Bayar
2	2407041	supplier	Rp 18,500	Rp 1,500	\$ Bayar
3	2407165	supplier	Rp 35,000	Rp 10,000	\$ Bayar

Showing 1 to 3 of 3 entries Previous 1 Next

13. Lalu pilih Laporan Data Pembayaran dari tanggal berapa sampai tanggal berapa, pilih kategori (semua, sudah lunas, belum lunas) kemudian klik submit

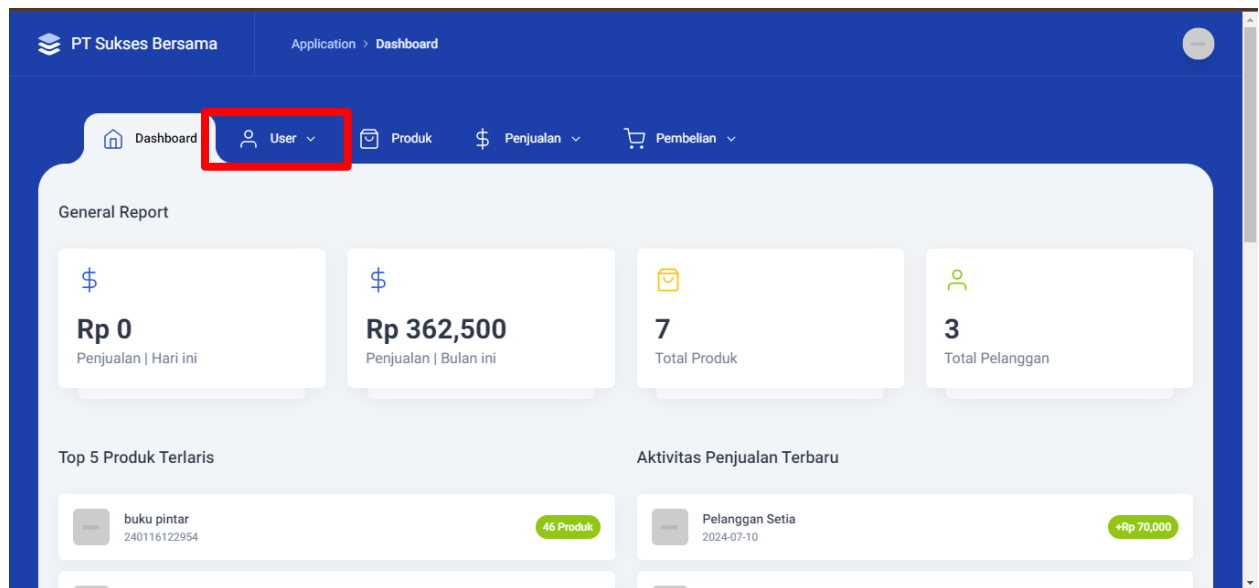


14. Laporan Data Pembayaran dalam bentuk Pdf

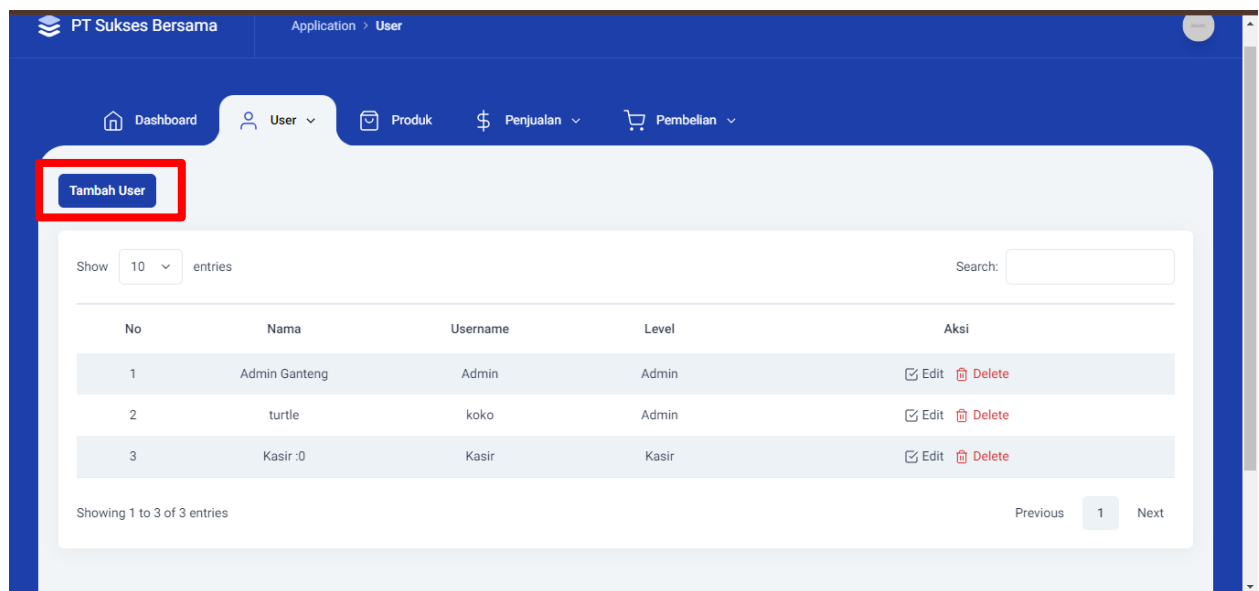


I. Menambahkan User(admin) pada Aplikasi Toko Bangunan

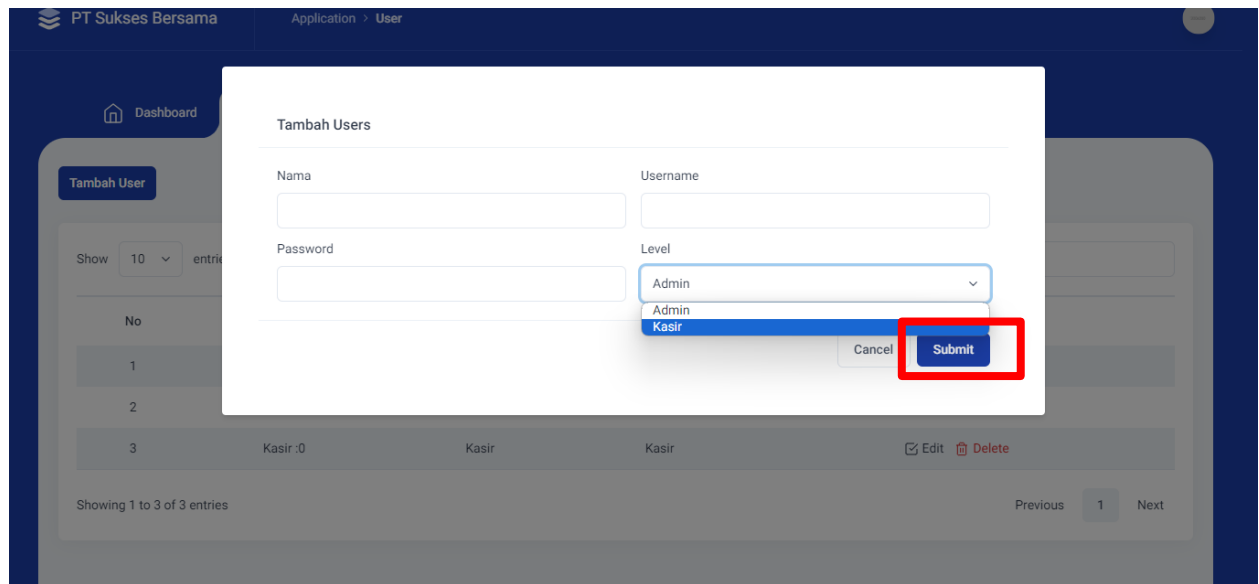
1. Klik user



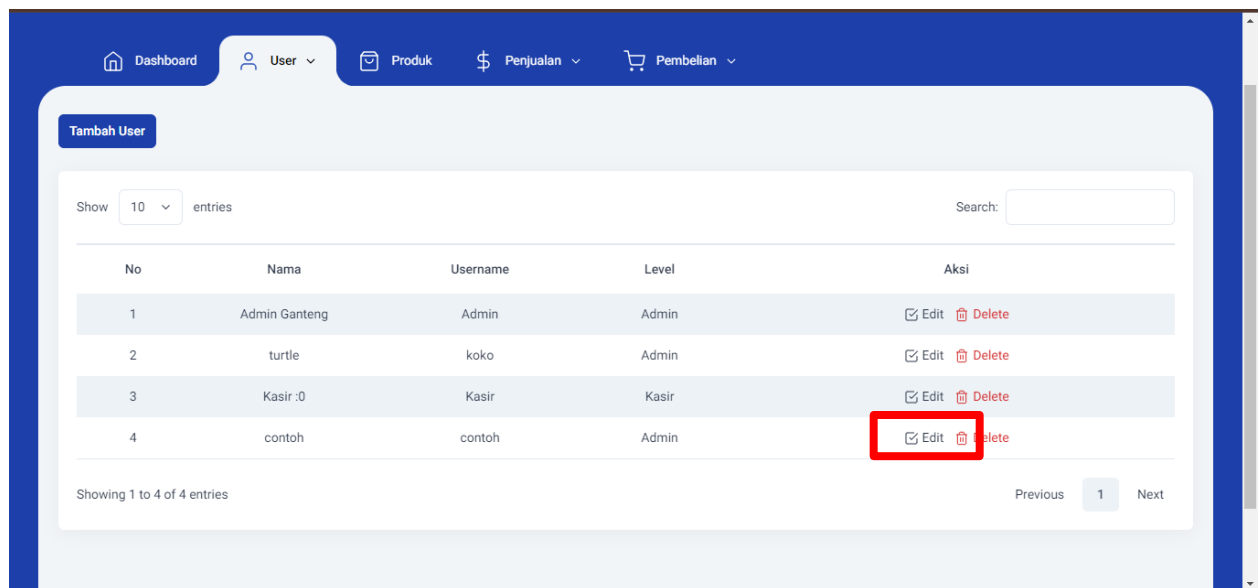
2. Klik tambah user



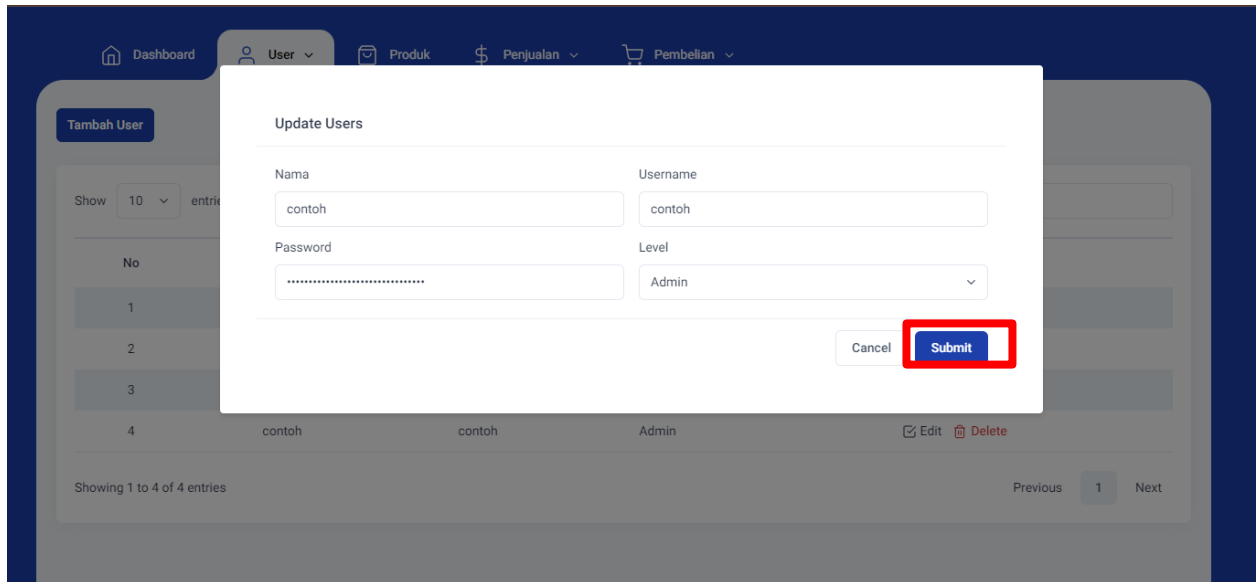
3. Mengisi form username, nama, password dan level admin, kemudian klik submit



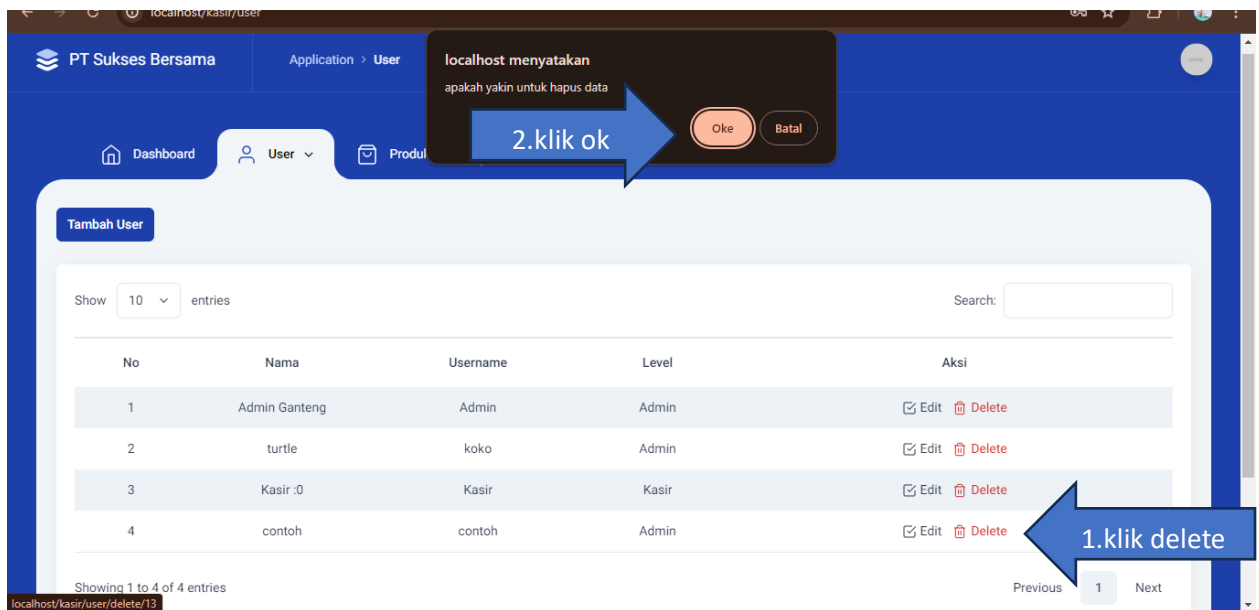
4. Klik edit jika ingin mengubah nama,username,password dan level



5. Jika sudah mengubah nama, username, password dan level, kemudian klik submit

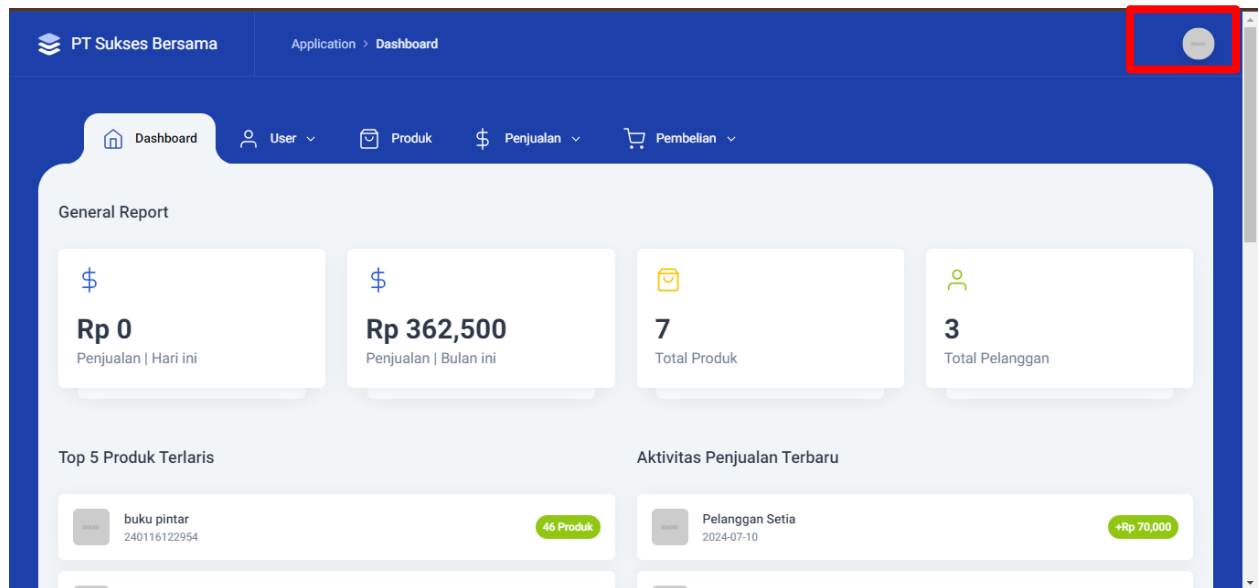


6. Jika ingin menghapus user klik delete, kemudian klik ok

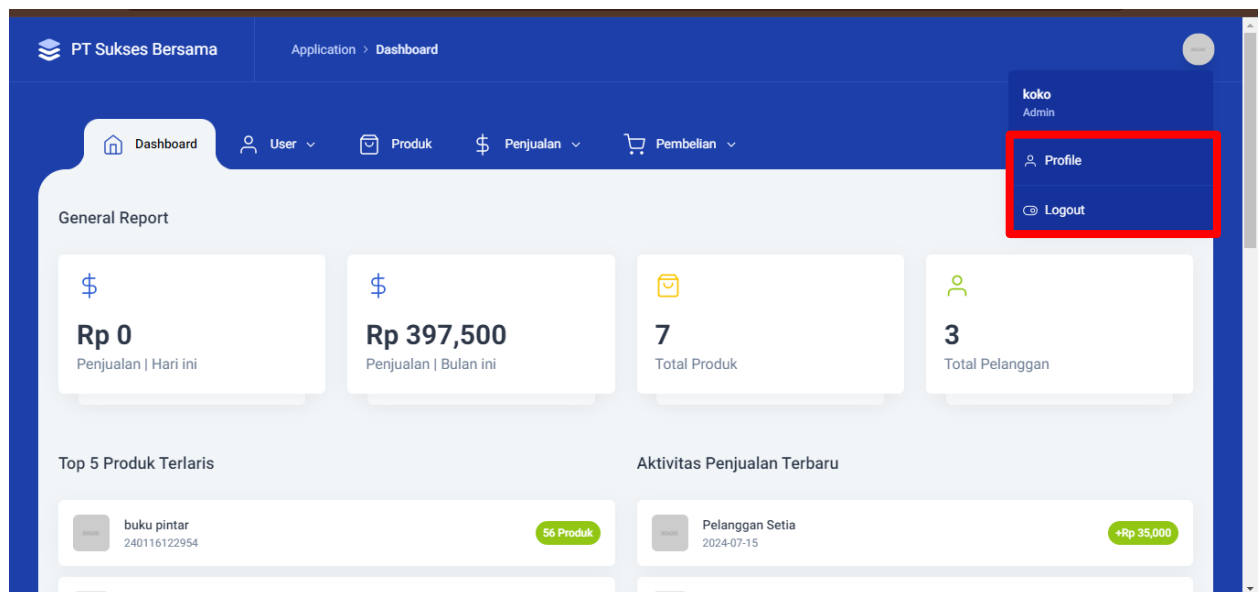


J. Mengupdate Profile dan Logout

1. Klik logo lingkaran



2. Klik Profile untuk mengupdate profil dan klik logout untuk logout



3. Jika sudah edit profile, klik update untuk mengkonfirmasi perubahan

Dashboard

User

Produk

Penjualan

Pembelian

Nama Perusahaan

PT Sukses Bersama

Alamat

Jl. Yos Sudarso, Jengglong, Bejen

Email

nmhuda7@gmail.com

Telp

082134096836

No Rekening

1234567890

Update