



## Аналитика поездок

Объем поездок

Трафик поездок

Станции

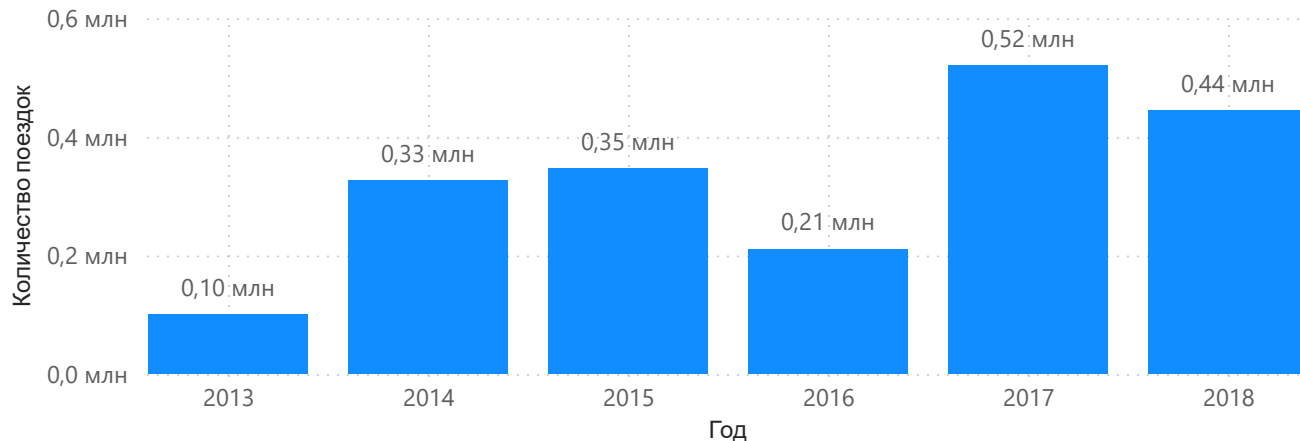




# Аналитика поездок на велосипедах



## Ежегодный объем поездок



Город

Все

Год

- ☐ 2013
- ☐ 2014
- ☐ 2015
- ☐ 2016
- ☐ 2017
- ☐ 2018

Квартал

- ☐ Кв. 1
- ☐ Кв. 2
- ☐ Кв. 3
- ☐ Кв. 4

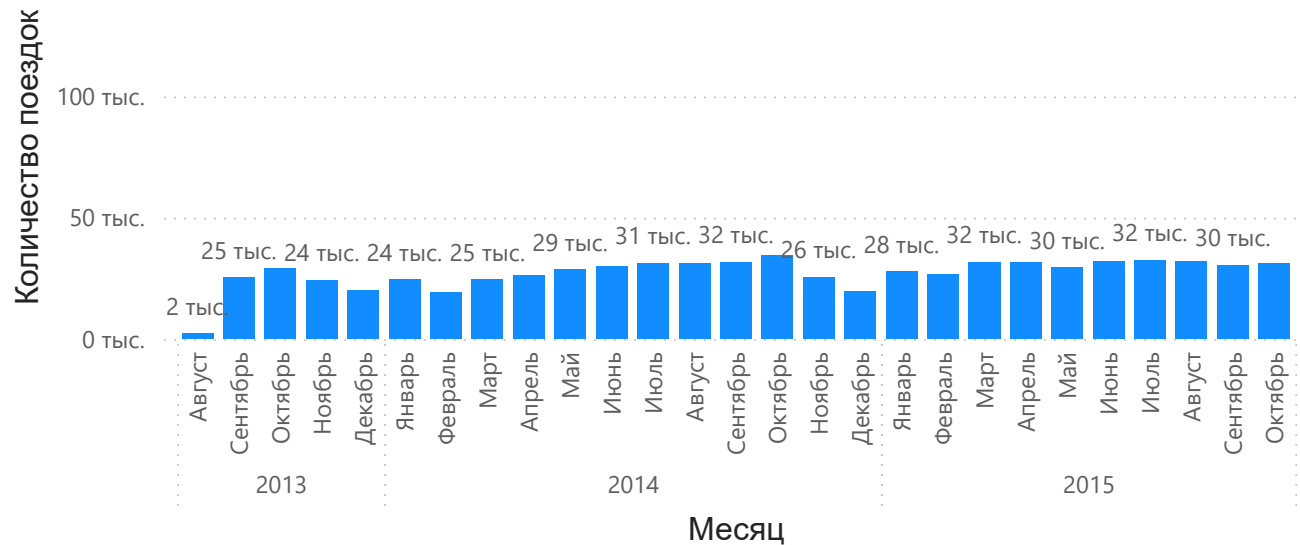
Месяц

- ☐ Январь
- ☐ Февраль
- ☐ Март
- ☐ Апрель
- ☐ Май
- ☐ Июнь
- ☐ Июль

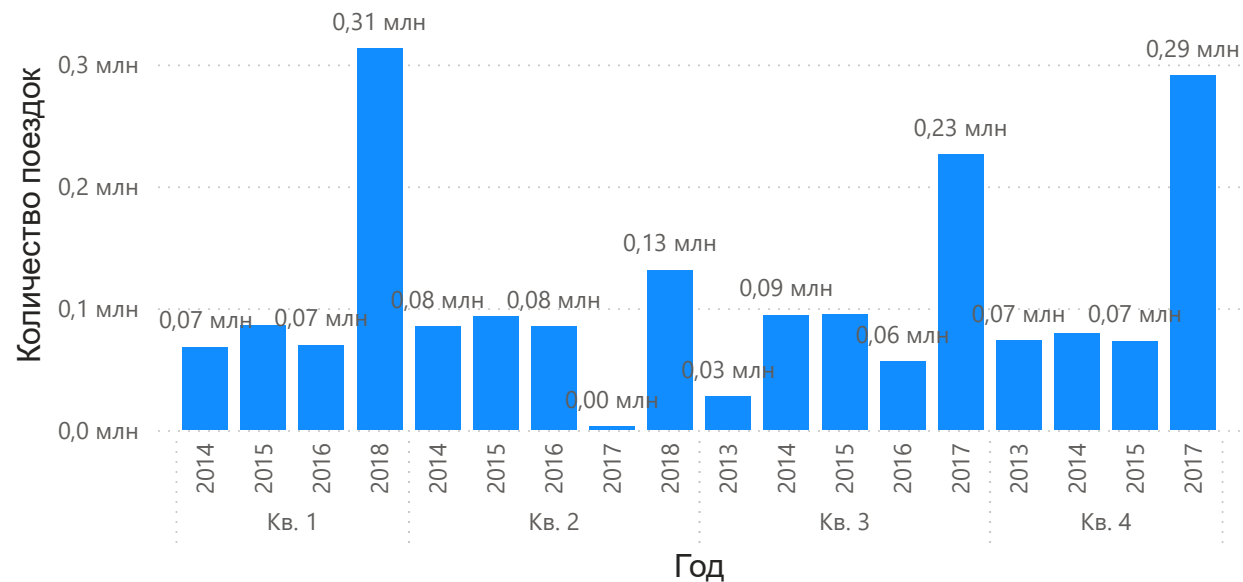
1385

средний ежедневный  
объем поездок за  
весь период

## Ежемесячный объем поездок



## Ежеквартальный объем поездок

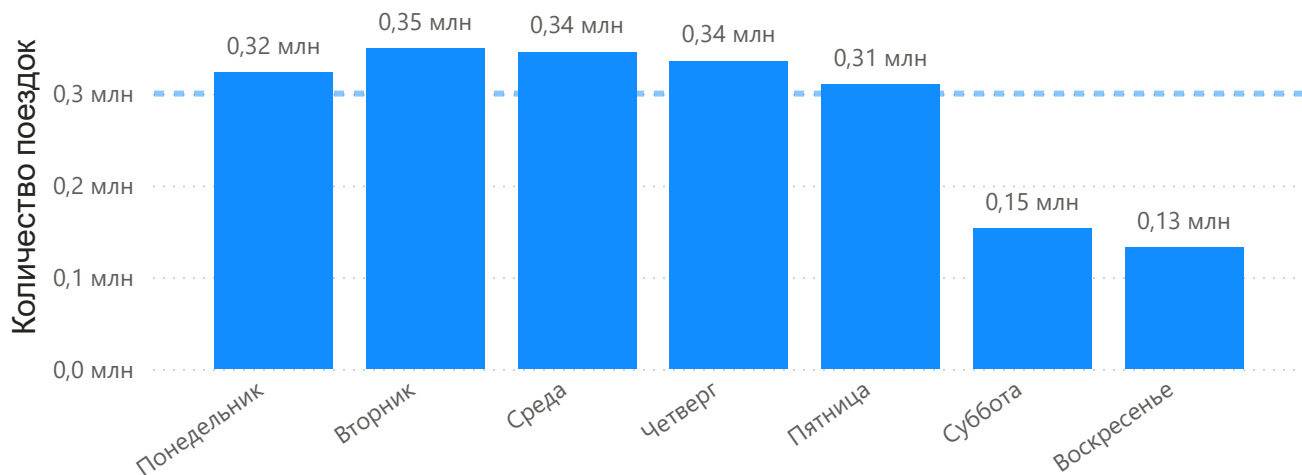




# Аналитика поездок на велосипедах

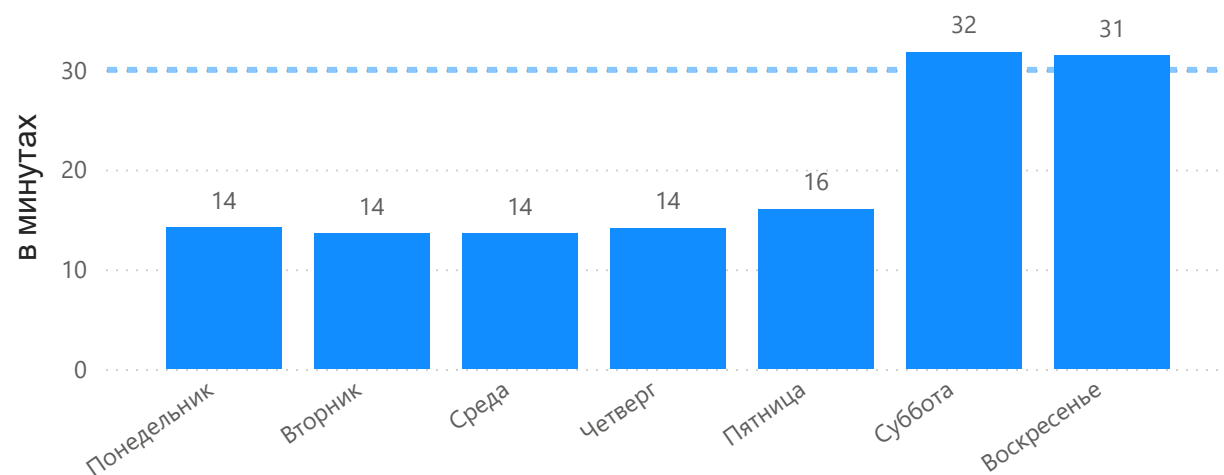


## Объем поездок по дням недели



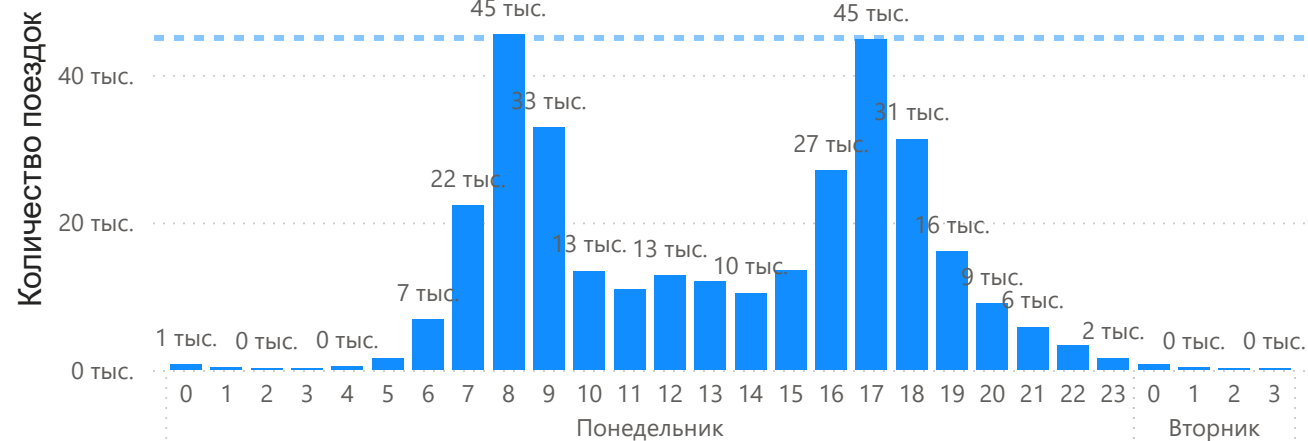
День недели

## Средняя продолжительность поездок



День недели

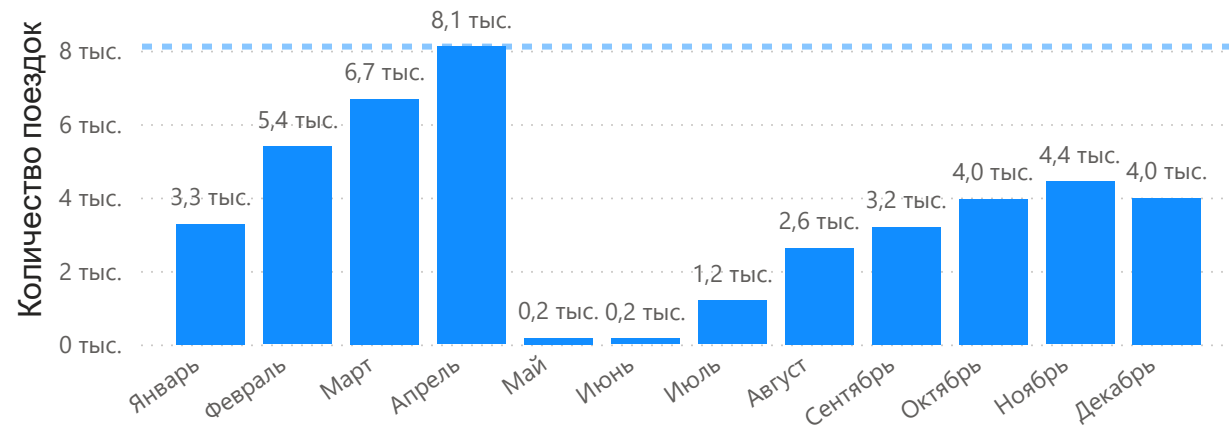
## Объем поездок по часам



Время в часах

## Ежемесячная загруженность в регионе Сан Хосе

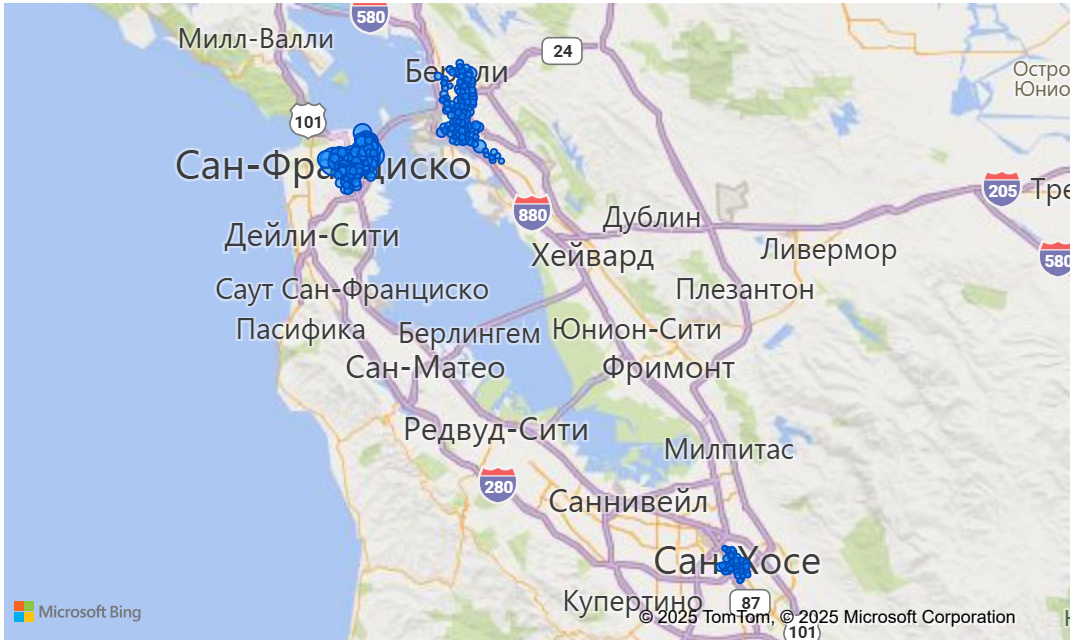
Город ● San Jose



Месяц



# Аналитика поездок на велосипедах

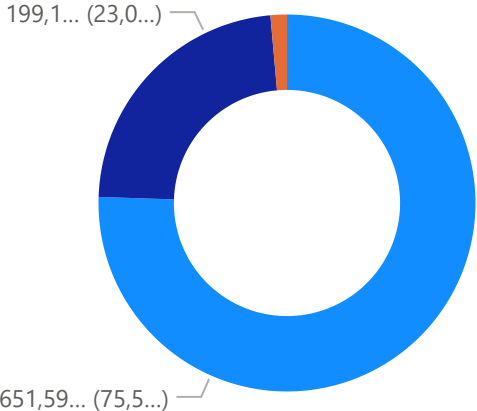


Станции, недостаточно используемые для проката велосипедов

Название станции	Количество поездок
Oak St at 1st St	27
San Pedro St at Hedding St	39
Palm St at Willow St	41
22nd St at Dolores St	47
San Pablo Park	47
Willow St at Vine St	52
Berry St at King St	69
23rd Ave at Foothill Blvd	72
Bond St at High St	74
<b>Bcero</b>	<b>1947017</b>

самые популярные маршруты

StartEnd	Количество поездок
Harry Bridges Plaza (Ferry Building)->Embarcadero at Sansome	9150
San Francisco Caltrain 2 (330 Townsend)->Townsend at 7th	8508
2nd at Townsend->Harry Bridges Plaza (Ferry Building)	7620
Harry Bridges Plaza (Ferry Building)->2nd at Townsend	6888
Embarcadero at Sansome->Steuart at Market	6874
Townsend at 7th->San Francisco Caltrain 2 (330 Townsend)	6836
Embarcadero at Folsom->San Francisco Caltrain (Townsend at 4th)	6351
San Francisco Caltrain (Townsend at 4th)->Harry Bridges Plaza (Ferry Building)	6215
Steuart at Market->2nd at Townsend	6039
Steuart at Market->San Francisco Caltrain (Townsend at 4th)	5959
<b>Bcero</b>	<b>1947017</b>



member\_gender

- Male
- Female
- Other

Subscriber

Customer

