



MANUAL BOOK

Sistem Informasi Ujian
Online Berbasis
komputer (SIONE)

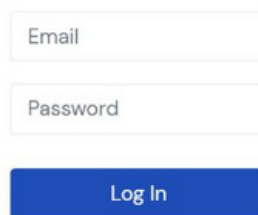
PENGENALAN APLIKASI

SIONE adalah suatu sistem web yang digunakan untuk mengelola soal ujian yang dilaksanakan dimana saja dengan waktu yang sudah ditetapkan oleh guru dan tidak lagi menggunakan kertas sebagai media pelaksanaan ujian. Sistem ini dibangun berbasis website dan bersifat multiuser (Admin dan Guru. Bahasa yang digunakan dalam web ini adalah Laravel dan MySql, sebagai aplikasi database

MEMULAI APLIKASI


1. Membuka aplikasi chrome, ketikkan URL `http://127.0.0.1:8000` pada tab browser.
2. Di browser akan ditampilkan form login website, kemudian masukkan email dan password untuk masuk ke dalam website. Email : `admin@gmail.com` dan password : `tes`

Login Sistem



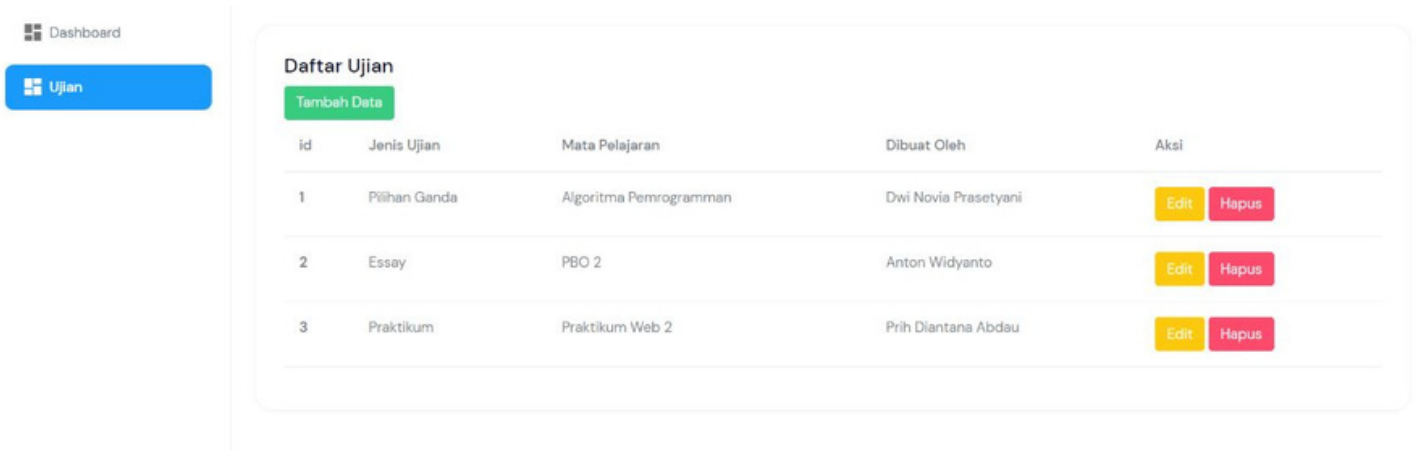
A login form with two input fields: 'Email' and 'Password'. Below the fields is a blue button labeled 'Log In'.

3. Berikut tampilan website jika admin berhasil login.



ADMIN

husus bagian ini hak akses hanya akan diberikan kepada Admin. Klik menu Ujian pada sidebar, maka akan muncul tampilan daftar ujian yang masing-masing dipegang pada Admin dan Guru.



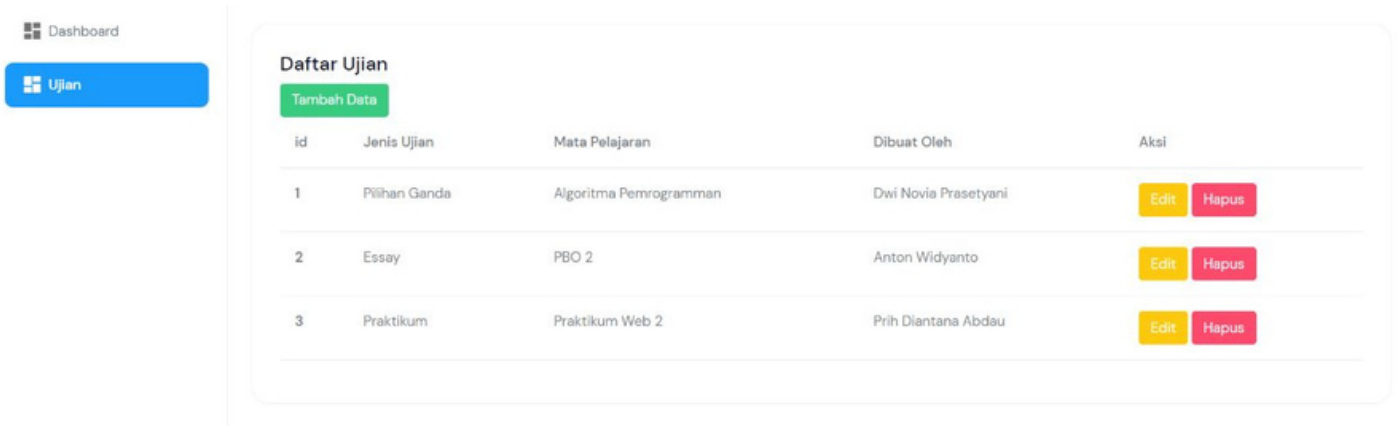
MENAMBAH DAFTAR UJIAN

1. Untuk menambah data baru, klik tombol "Tambah Data".
2. Kemudian isi daftar ujian yang akan ditambahkan. Jika sudah klik tombol "Tambah".



MENGUBAH DAFTAR UJIAN

1. Untuk mengubah daftar ujian, klik tombol "Edit".

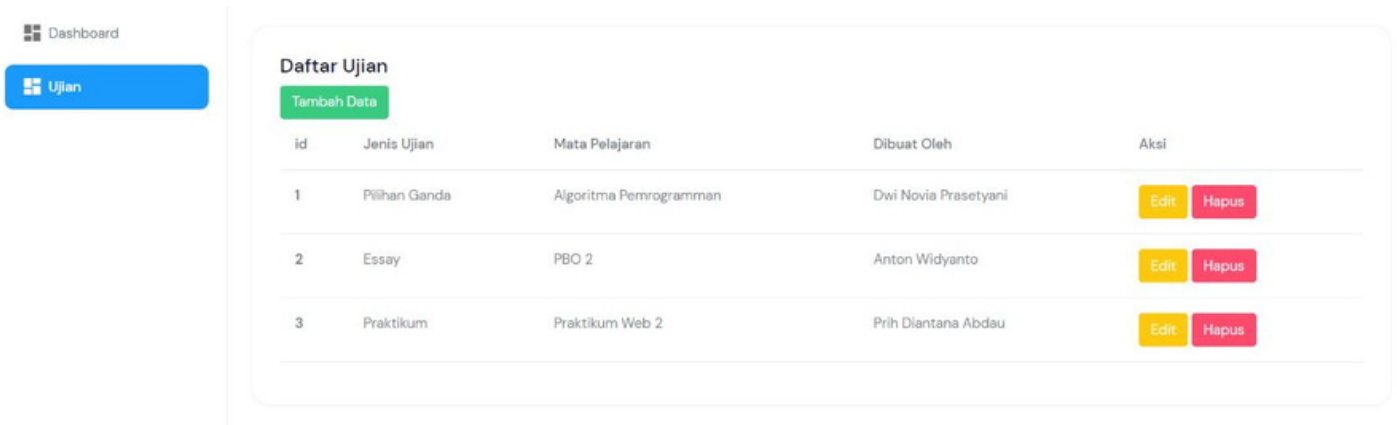


2. Kemudian buat daftar ujian yang akan diubah. Jika sudah klik tombol "Edit".



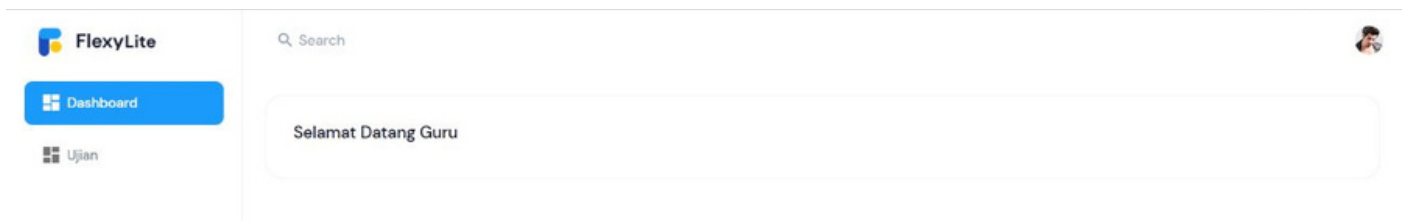
MENGHAPUS DAFTAR UJIAN

1. Untuk menghapus daftar ujian, klik tombol "Hapus".



GURU

Selanjutnya tampilan website jika Guru berhasil login.



Dan untuk bagian ini hak akses hanya dapat dilihat saja oleh Guru. akan diberikan kepada Admin. Klik menu Ujian pada sidebar, maka akan muncul tampilan daftar ujian yang masing-masing dipegang pada Admin dan Guru.

