

UTS
WEB PROGRAMMING 2
SISTEM INFORMASI PEDAFTARAN MAHASISWA BARU



Kelompok 6

Dosen Pengampu:
M. Muzaqi, S.Kom

Anggota Kelompok

- | | |
|----------------------------------|----------|
| 1. Muhamad Abdu Muiz | 17090150 |
| 2. Akhmad Tantowi | 17090031 |
| 3. Fitriana Nur Afifah Salsabila | 17090112 |

D.IV TEKNIK INFORMATIKA
POLITEKNIK HARAPAN BERSAMA KOTA TEGAL
2019

PENDAFTARAN SISWA BARU

1. Deskripsi Aplikasi

Sistem informasi pendaftaran siswa baru, sistem yang digunakan untuk melakukan pendaftaran siswa baru

- Calon siswa dapat melihat jadwal dan pengumuman yang ada
- Calon siswa dapat mendaftarkan diri secara online dari website dengan cara mengisi formulir pendaftaran dengan mengisi data lengkap, dan data yang sudah diinput dapat diperbaiki jika ada kesalahan
- Calon siswa akan mendapatkan akun untuk login setelah mendaftar.
- Calon siswa dapat melengkapi form pendaftaran dengan cara mengirim berkas persyaratan lewat upload berkas
- Calon siswa dapat mentransfer biaya pendaftaran sebagai syarat pendaftaran
- Calon siswa yang datanya sudah divalidasi akan mendapatkan undangan untuk mengikuti tes langsung di sekolah
- Calon siswa dapat melihat hasil seleksi yang dilakukan oleh panitia, yang mana hasilnya diterima atau ditolak

2. Kebutuhan Modul Sistem

Berikut fitur yang terdapat pada Sistem Informasi Pendaftaran Siswa Baru, antara lain:

- Profil
- Pendaftaran baru
- Daftar Pendaftar
- Data Pendaftar
- Hasil seleksi
- Panduan Pendaftaran
- Pengumuman dan jadwal
- Kontak kami

3. Desain/Mockup Sistem



A login form mockup with a centered title "Login". Below the title are two input fields: "Username" and "Password", each with a rounded rectangular border and a small horizontal line on the right side. Below the input fields is a rounded rectangular button with a gray background and the text "Login" centered on it.

Figure 1: Login

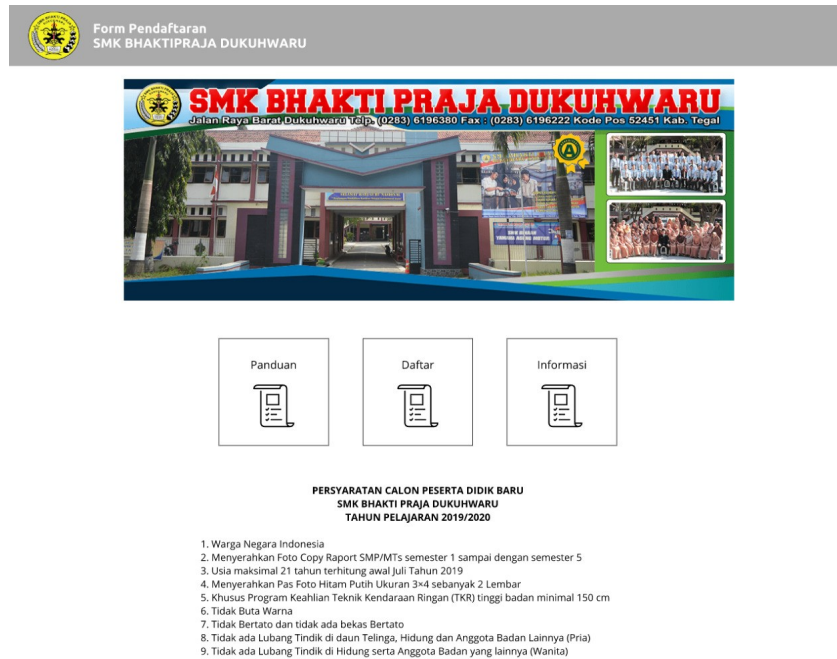


Figure 2: Index

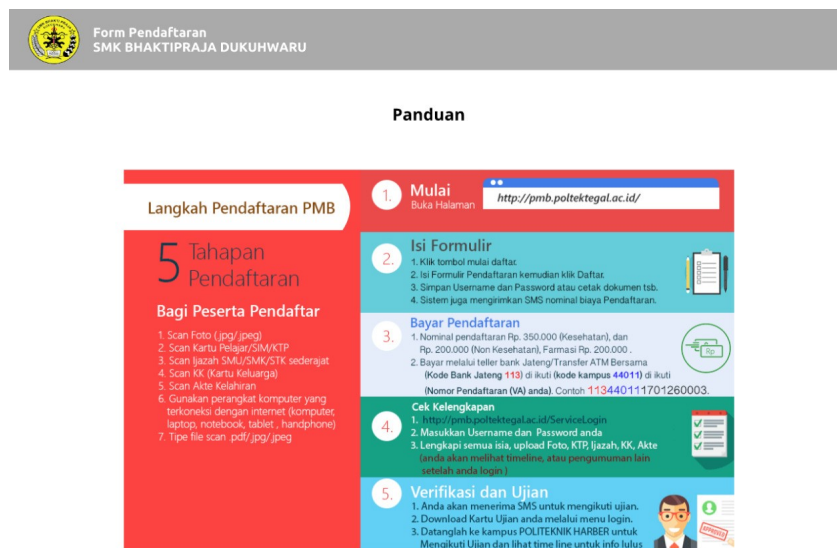



Figure 3: Panduan



Form Pendaftaran
SMK BHAKTIPRAJA DUKUHWARU

Pilihan

Jurusan

Pilih Jurusan

Biodata Dan Informasi Sekolah

Biodata

Nama Siswa

Alamat

Email

No. HP

Biodata

Provinsi

Wilayah Kota

Alamat Sekolah

Tahun Lulus

Dapat Informasi Dari

Daftar

Figure 4: Form Pendaftaran

Informasi

Rincian Biaya Sekolah

**PERSYARATAN CALON PESERTA DIDIK BARU
SMK BHAKTI PRAJA DUKUHWARU
TAHUN PELAJARAN 2019/2020**

1. Warga Negara Indonesia
2. Menyerahkan Foto Copy Raport SMP/MTs semester 1 sampai dengan semester 5
3. Usia maksimal 21 tahun terhitung awal Juli Tahun 2019
4. Menyerahkan Pas Foto Hitam Putih Ukuran 3x4 sebanyak 2 Lembar
5. Khusus Program Keahlian Teknik Kendaraan Ringan (TKR) tinggi badan minimal 150 cm
6. Tidak Buta Warna
7. Tidak Bertato dan tidak ada bekas Bertato
8. Tidak ada Lubang Tindik di daun Telinga, Hidung dan Anggota Badan Lainnya (Pria)
9. Tidak ada Lubang Tindik di Hidung serta Anggota Badan yang lainnya (Wanita)

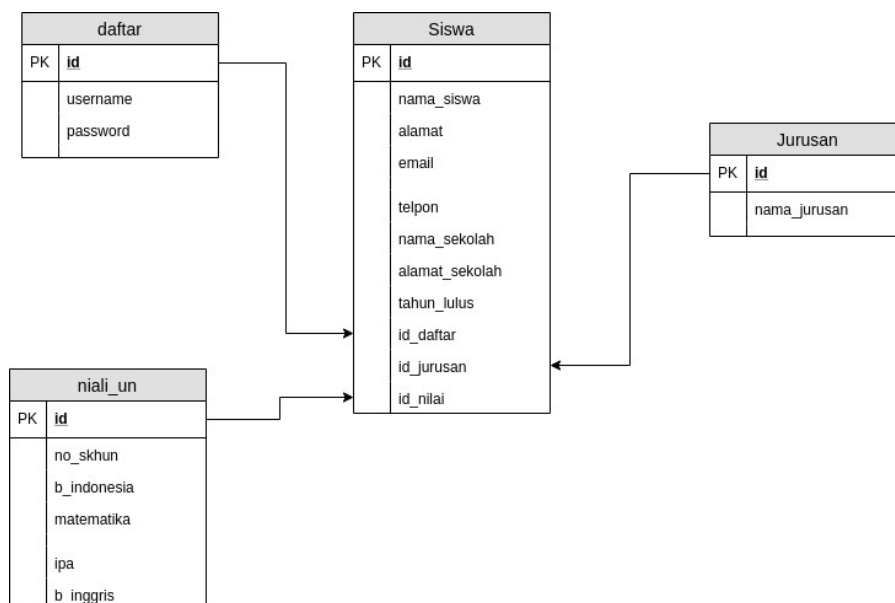
Informasi Biaya Sekolah

**PERSYARATAN CALON PESERTA DIDIK BARU
SMK BHAKTI PRAJA DUKUHWARU
TAHUN PELAJARAN 2019/2020**

1. Warga Negara Indonesia
2. Menyerahkan Foto Copy Raport SMP/MTs semester 1 sampai dengan semester 5
3. Usia maksimal 21 tahun terhitung awal Juli Tahun 2019
4. Menyerahkan Pas Foto Hitam Putih Ukuran 3x4 sebanyak 2 Lembar
5. Khusus Program Keahlian Teknik Kendaraan Ringan (TKR) tinggi badan minimal 150 cm
6. Tidak Buta Warna
7. Tidak Bertato dan tidak ada bekas Bertato
8. Tidak ada Lubang Tindik di daun Telinga, Hidung dan Anggota Badan Lainnya (Pria)
9. Tidak ada Lubang Tindik di Hidung serta Anggota Badan yang lainnya (Wanita)

Figure 5: Informasi

4. Desain Sekema Database



5. Screenshot Hasil Coding

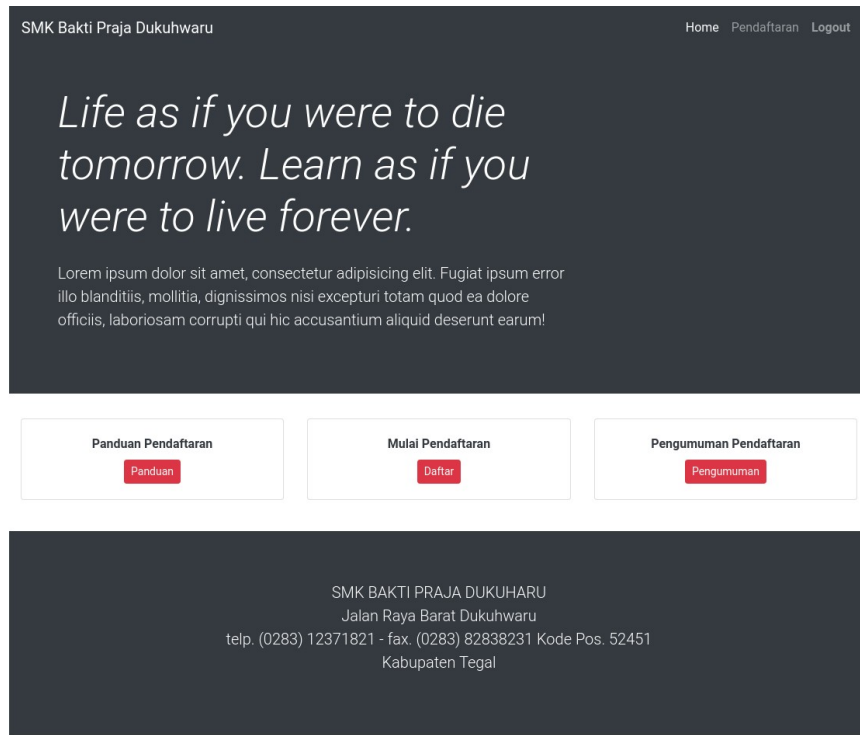


Figure 6: Index

Pada halaman index menampilkan halaman utama dari halaman pendaftaran siswa dan terdapat button-button ke halaman panduan pendaftaran, pendaftaran, pengumuman dan login/logout.

 Langkah Pendaftaran <h1>3 Tahapan Pendaftaran</h1>	1. Mulai Buka Halaman http://smk.bhaktiprajadukuwaru.ac.id
	2. Isi Formulir <ol style="list-style-type: none"> 1. Klik tombol daftar 2. Isi Formulir Pendaftaran kemudian klik daftar
	3. Bayar Pendaftaran <ol style="list-style-type: none"> 1. Nominal Pendaftaran Rp. 30.000 2. Bayar di TU Smk Bhaktipraja Dukuwaru

Persyaratan Yang Dibawa

1. Warga Negara Indonesia
2. Menyerahkan Foto Copy Raport SMP/MTs semester 1 sampai dengan semester 5
3. Usia maksimal 21 tahun terhitung awal Juli Tahun 2019
4. Menyerahkan Pas Foto Hitam Putih Ukuran 3x4 sebanyak 2 Lembar
5. Khusus Program Keahlian Teknik Kendaraan Ringan (TKR) tinggi badan minimal 150 cm
6. Tidak Buta Warna
7. Tidak Bertato dan tidak ada bekas Bertato
8. Tidak ada Lubang Tindik di daun Telinga, Hidung dan Anggota Badan Lainnya (Pria)
9. Tidak ada Lubang Tindik di Hidung serta Anggota Badan yang lainnya (Wanita)

Figure 7: Panduan Pendaftaran

Pada halaman ini kita bisa melihat bagaimana cara mendaftar pada website ini.

Form Pendaftaran

Pilihan

Pilih Jurusan

Pilih Jurusan

Biodata dan Informasi Sekolah

Biodata

Nama Lengkap

Nama lengkap

Alamat

Alamat

Email

Email

No.Telpon

Telpon

Informasi Sekolah Asal

Nama Sekolah

Nama sekolah

Alamat Sekolah

Alamat sekolah

Tahun Lulus

Tahun lulus

Submit

Figure 8: Form Pendaftaran

Pada halaman pendaftaran kita, akan memasukan biodata dan informasi sekolah, dan memilih jurusan yang akan kita pilih.

Informasi Pendaftaran

Informasi Pendaftaran dan Akun Login

No. Pendaftaran
06112019181156

Akun Login Anda
Username: 06112019181156
Password: 65985701

NB:
Simpan dengan baik informasi ini, gunakan Username dan password untuk [Login](#)

Informasi Penting

Petunjuk Pembayaran dan Login

- Membayar biaya pendaftaran sebesar Rp. xxxxxx.
- Jika sudah membayar, silahkan login ke alamat [login](#) untuk kemudian mengirimkan bukti pembayaran.
- Setelah berhasil login, silahkan lengkapi data anda.
- Selanjutnya, sistem akan mengabari anda melalui email/sms.

2019 - SMK Bakti Praja Dukuwaru

Figure 9: Informasi Pendaftaran

Setelah kita submit pada form pendaftaran, selanjutnya halaman yang tampil adalah dalam informasi pendaftaran yang mana kita akan mendapatkan nomor pendaftaran sebagai username dan password yang otomatis oleh sistem.

Disini juga memberikan informasi penting tentang pembayaran pendaftaran.

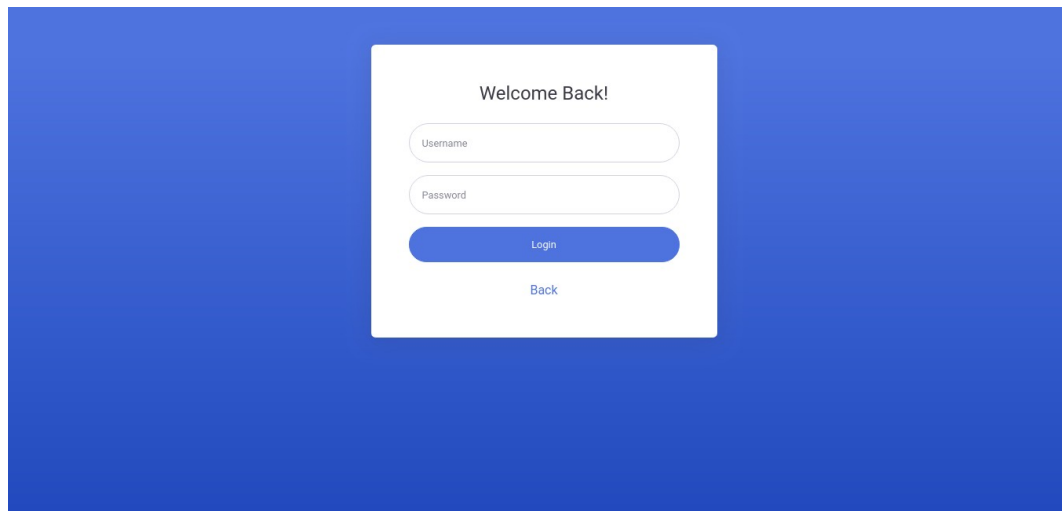
The image shows a login form centered on a solid blue background. The form is a white rectangle with rounded corners. At the top of the form, the text "Welcome Back!" is displayed in a dark font. Below this text are two input fields: the first is labeled "Username" and the second is labeled "Password". Both labels are in a small, light gray font and are positioned to the left of their respective input boxes. The input boxes are white with a thin gray border. Below the input fields is a blue button with the word "Login" in white text. At the bottom of the form, there is a link labeled "Back" in a small, dark font.

Figure 10: Form Login

Setelah mendaftar dan mendapatkan akun, calon siswa baru diharuskan untuk login ke halaman yang telah disediakan. Disini username dan password didapat ketika kita telah berhasil mendaftarkan diri dengan mengisi form yang sebelumnya.

[Logout](#)

Profil

Nomor Pendaftaran	06112019152445
Nama	Anton
Tempat Lahir	Pemalang
Tanggal Lahir	11/11/1990
Agama	Islam
Gender	Laki-laki
Email	anton@mail.com
Telpon	089321312312
Alamat	Jatibarang

Submit

Status

Selamat Anda Diterima!

Figure 11: Halaman Profil

Pada halaman ini, user dapat melengkapi data-data yang masih dibutuhkan, dan calon siswa juga dapat melihat status pendaftaran mereka yang mana diterima maupun tidak.