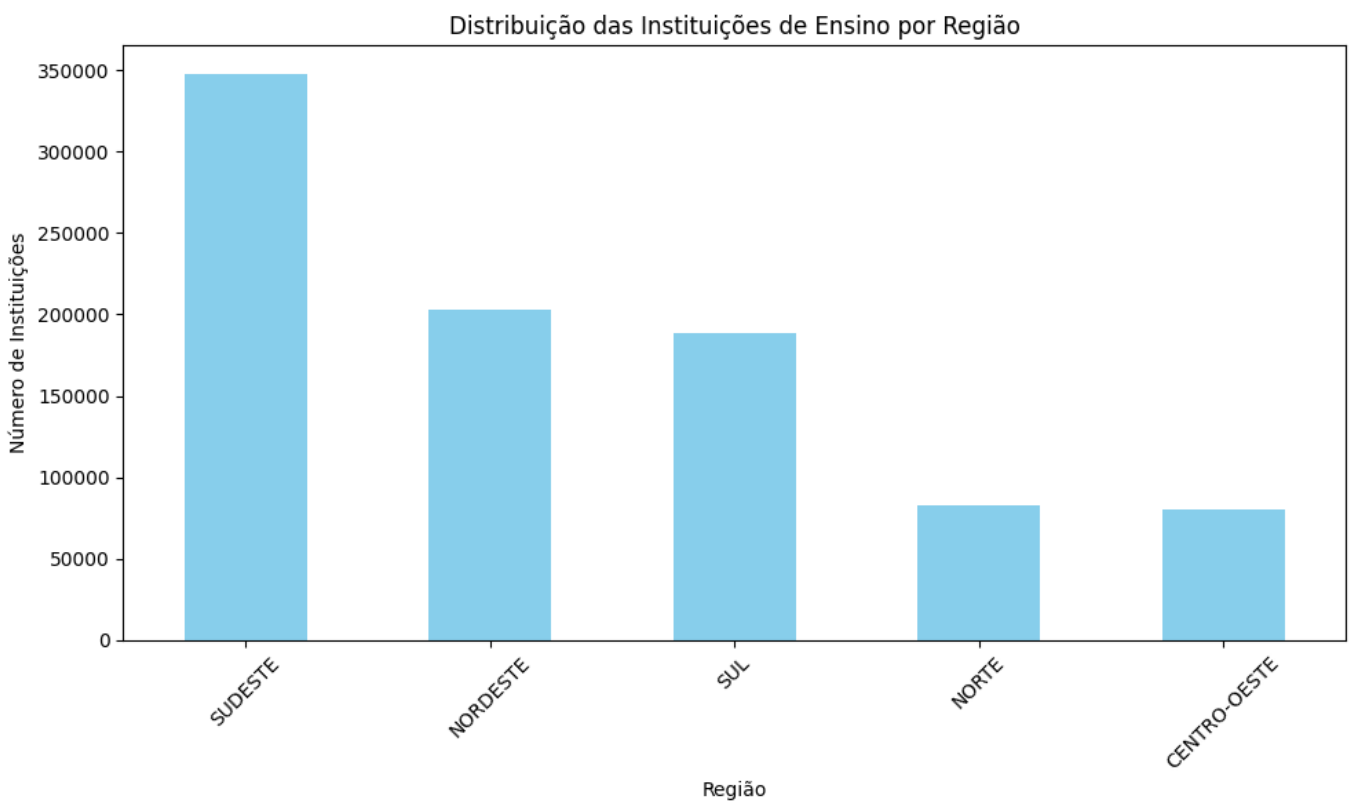


Análises Educacionais

Análise da Distribuição das Instituições de Ensino por Região

A análise da distribuição das instituições de ensino por região é fundamental para entender como a oferta de educação superior está distribuída geograficamente no Brasil. Nesta seção, exploraremos a quantidade de instituições de ensino em cada região do país.

Ao analisar o gráfico (imagem abaixo), podemos observar que a região Sudeste concentra a maior quantidade de instituições de ensino, seguida pelas regiões Nordeste e Sul. Por outro lado, as regiões Norte e Centro-Oeste têm uma presença menor de instituições de ensino. Essa distribuição reflete a densidade populacional e a infraestrutura educacional em diferentes partes do Brasil.



A análise da distribuição das instituições de ensino por região nos fornece insights importantes sobre a disponibilidade de oportunidades educacionais no país. É essencial considerar essa distribuição ao planejar políticas educacionais e estratégias de expansão da oferta de ensino superior.

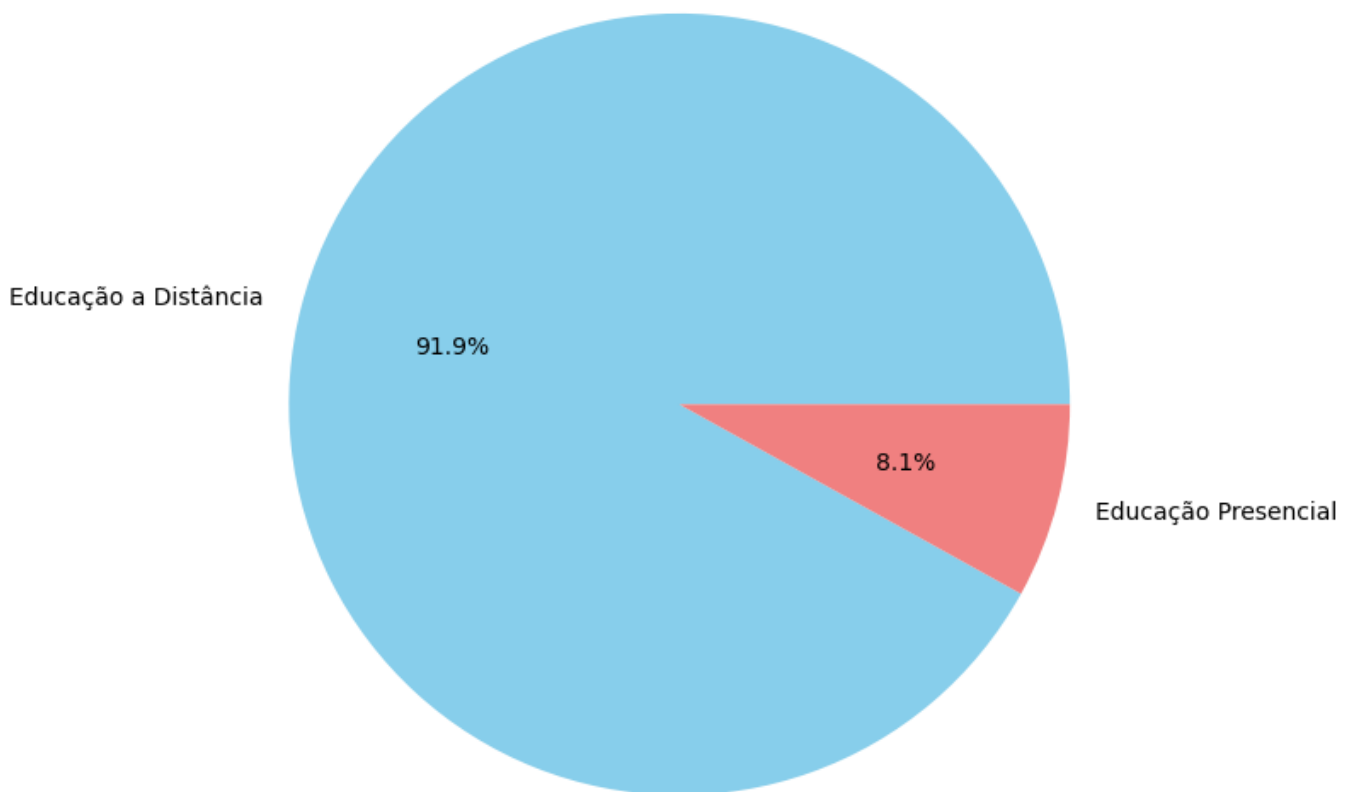
Análises Educacionais

Distribuição de Cursos por Modalidade

A distribuição de cursos por modalidade, seja presencial ou a distância, é um aspecto crucial da educação superior. Nesta seção, investigaremos como os cursos estão distribuídos entre essas modalidades.

Ao observar o gráfico (imagem abaixo), fica evidente que a maioria dos cursos está na modalidade a distância (Educação a Distância). Isso pode refletir uma tendência crescente de cursos on-line e a flexibilidade que essa modalidade oferece aos estudantes.

Distribuição de Cursos por Modalidade



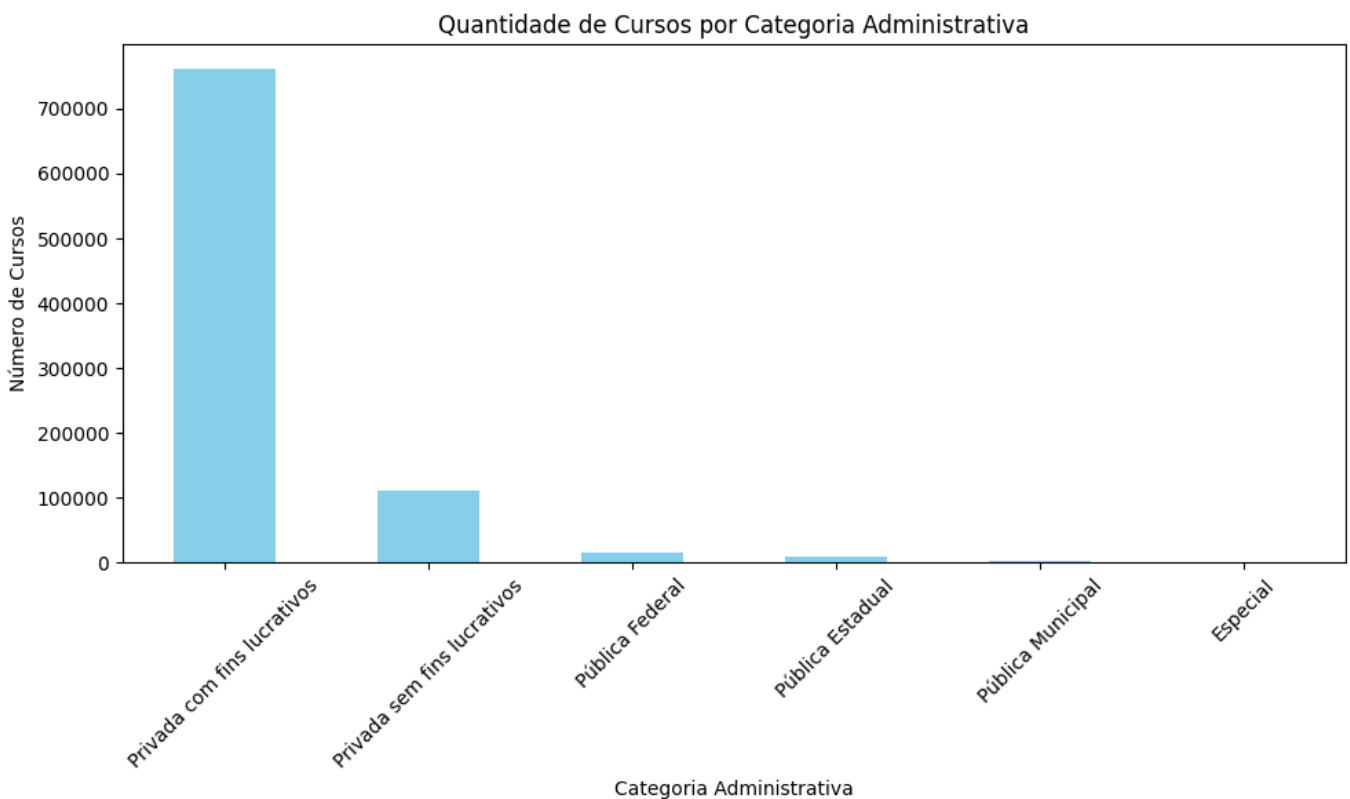
A predominância de cursos a distância destaca a importância da educação on-line como uma alternativa viável para atender às necessidades educacionais da população, especialmente em um cenário de mudanças tecnológicas e sociais.

Análises Educacionais

Quantidade de Cursos por Categoria Administrativa

A categoria administrativa das instituições de ensino é um fator relevante na análise do cenário educacional. Nesta seção, exploraremos a quantidade de cursos por categoria administrativa.

O gráfico (imagem abaixo) mostra que a maioria dos cursos é oferecida por instituições de ensino privadas com fins lucrativos, seguidas pelas instituições públicas e privadas sem fins lucrativos. Isso reflete a diversidade de tipos de instituições de ensino no Brasil.



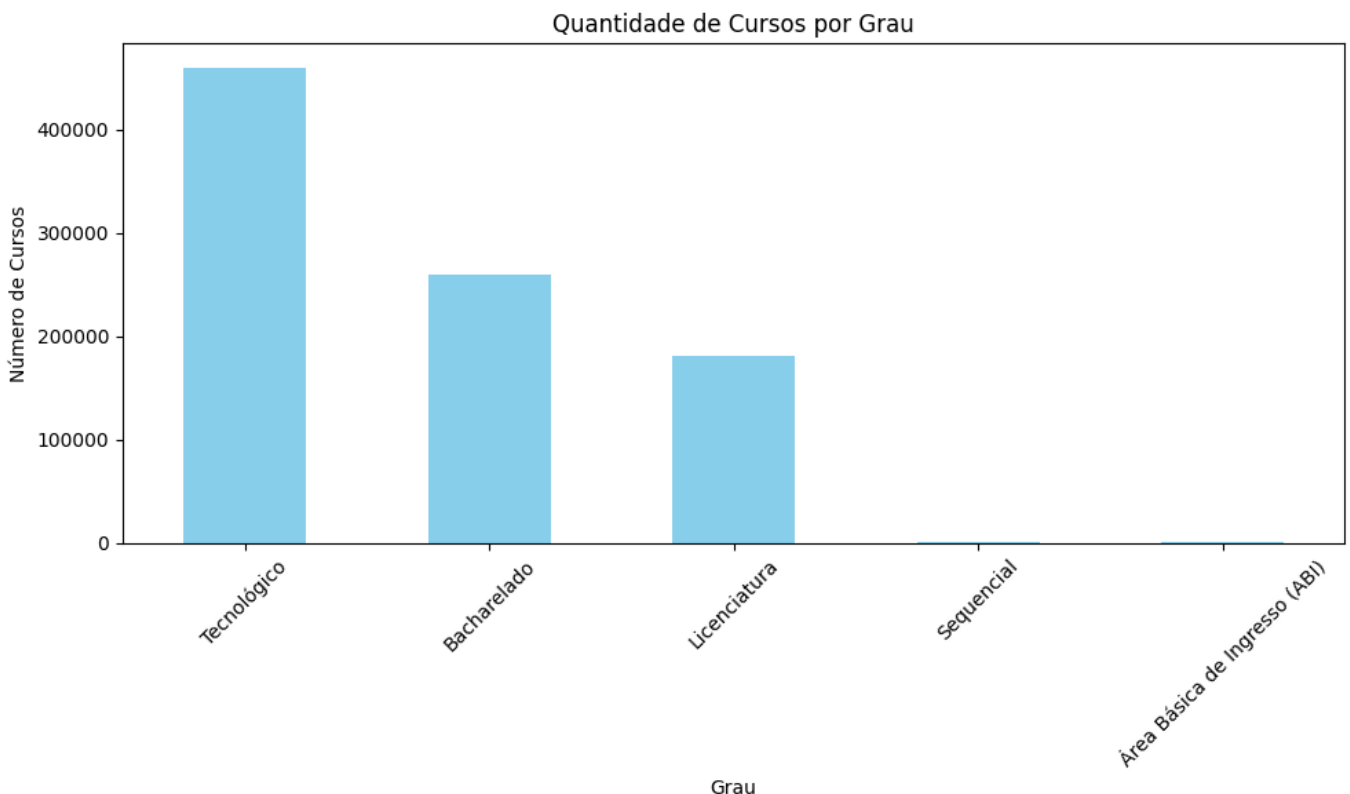
A variedade de categorias administrativas das instituições de ensino demonstra a importância da colaboração público-privada na oferta de cursos e a diversidade de opções disponíveis para os estudantes.

Cursos por Grau

Análises Educacionais

O grau dos cursos (Bacharelado, Licenciatura, Tecnológico, etc.) é um fator relevante na escolha de uma formação acadêmica. Nesta seção, exploraremos a distribuição de cursos por grau.

Ao analisar o gráfico (imagem abaixo), observamos que a maioria dos cursos é de Bacharelado, seguidos por Tecnológico e Licenciatura. Essa distribuição reflete as preferências dos estudantes e as necessidades do mercado de trabalho.



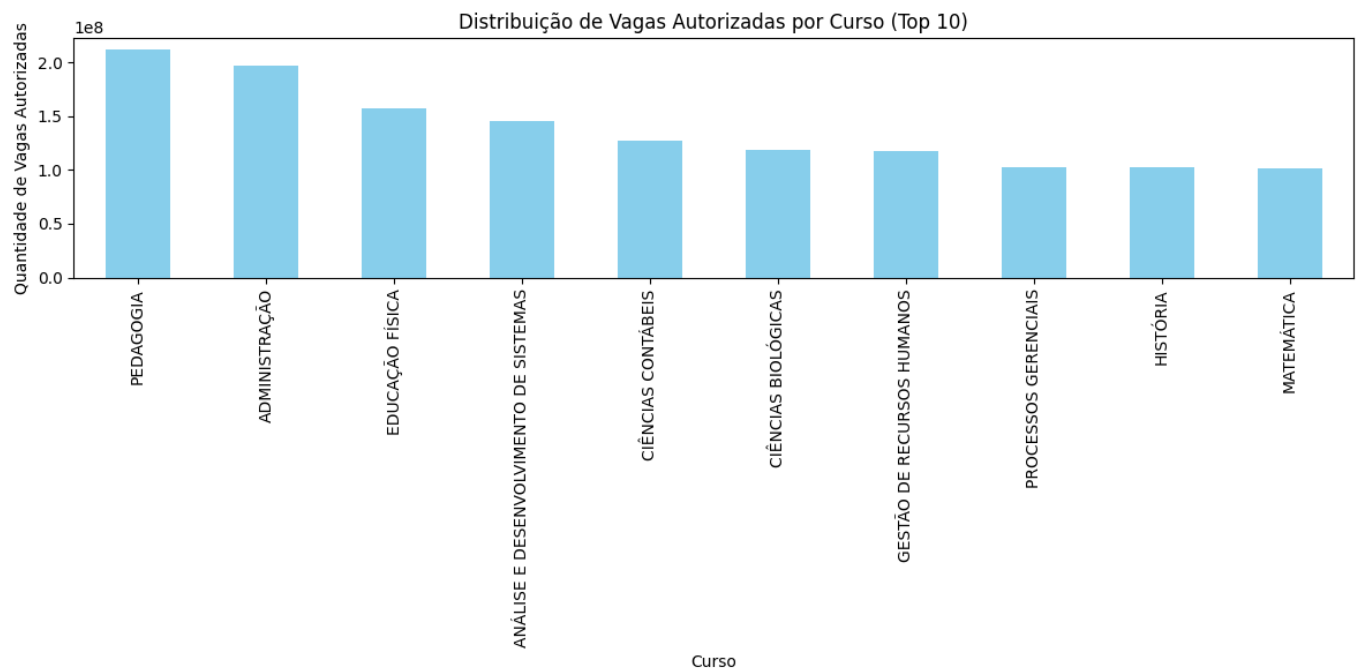
A predominância de cursos de Bacharelado sugere a busca por formações mais amplas e abrangentes, enquanto os cursos Tecnológicos atendem a demandas específicas do mercado de trabalho.

Distribuição de Vagas Autorizadas por Curso

A distribuição de vagas autorizadas por curso é importante para entender a oferta de oportunidades educacionais. Nesta seção, analisaremos como as vagas são distribuídas entre os cursos.

Análises Educacionais

O gráfico (imagem abaixo) destaca a quantidade de vagas autorizadas em diferentes cursos. Isso é essencial para estudantes que desejam escolher cursos com maior disponibilidade de vagas.



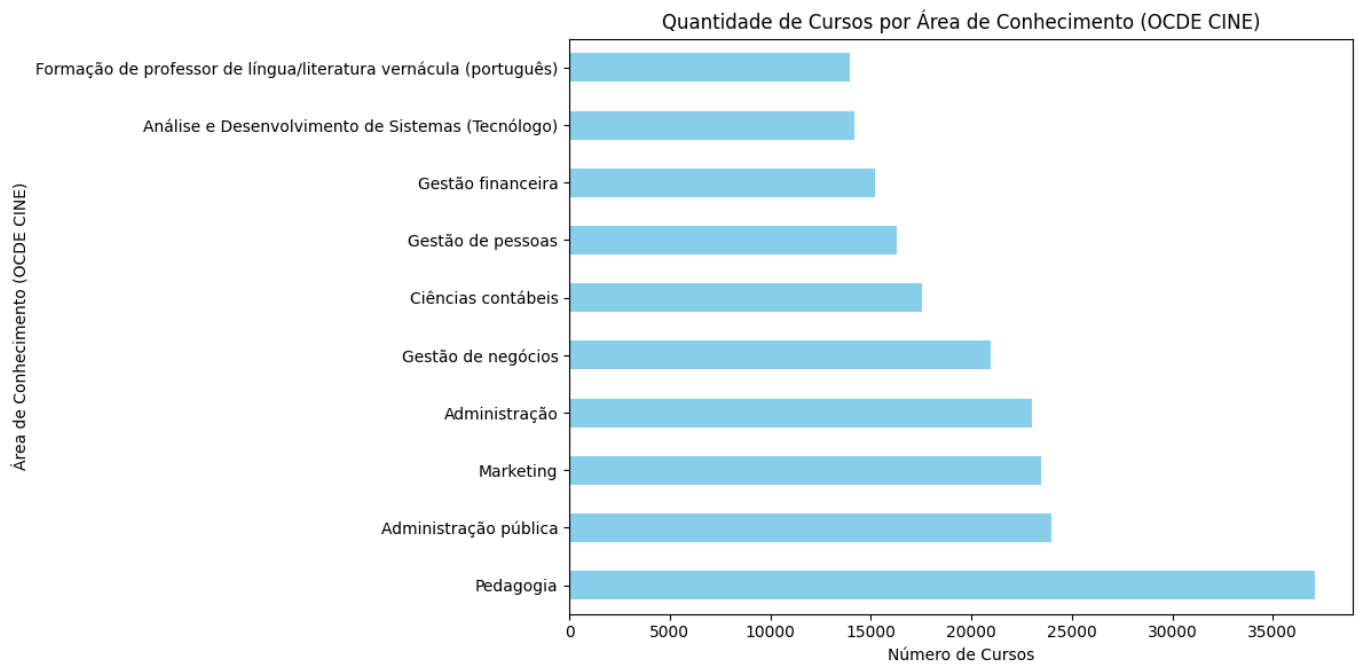
A análise da distribuição de vagas autorizadas ajuda a identificar cursos que têm uma oferta significativa de vagas, fornecendo informações valiosas para orientar escolhas educacionais.

Cursos por Área de Conhecimento (OCDE CINE)

A classificação por área de conhecimento (OCDE CINE) é relevante para analisar a diversidade de cursos disponíveis. Nesta seção, exploraremos a quantidade de cursos por área de conhecimento.

O gráfico (imagem abaixo) apresenta as áreas de conhecimento mais comuns entre os cursos. Isso reflete a variedade de disciplinas acadêmicas oferecidas pelas instituições de ensino.

Análises Educacionais



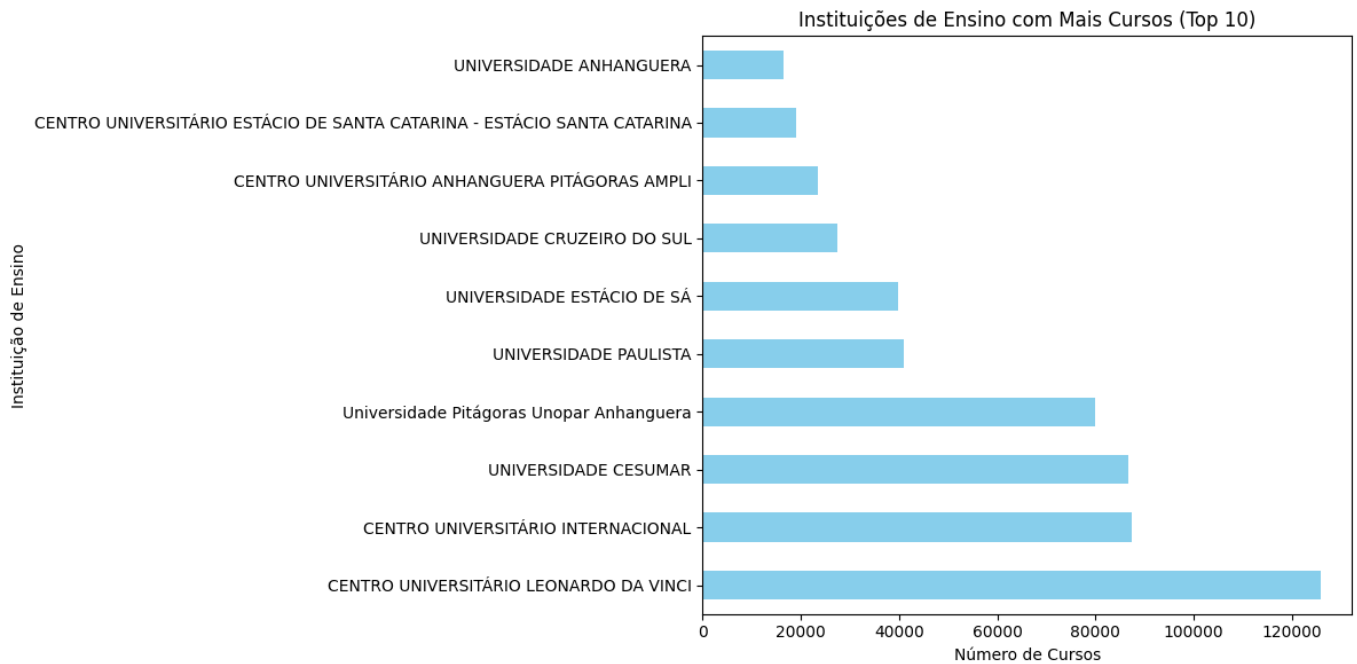
A diversidade de áreas de conhecimento disponíveis permite que os estudantes escolham cursos que correspondam aos seus interesses e objetivos de carreira.

Instituições com Mais Cursos

Identificar as instituições de ensino com mais cursos é importante para entender o cenário educacional. Nesta seção, analisaremos as instituições com a maior oferta de cursos.

O gráfico (imagem abaixo) destaca as 10 instituições com o maior número de cursos. Isso demonstra a diversidade de opções educacionais oferecidas por essas instituições.

Análises Educacionais



A presença de várias instituições com uma ampla oferta de cursos é um indicativo da importância da competição e da qualidade na educação superior.

Conclusão Geral

A análise do cenário educacional abordou diversos aspectos, desde a distribuição geográfica das instituições até a diversidade de cursos e modalidades oferecidas. Essas informações são valiosas para estudantes, educadores e formuladores de políticas educacionais, pois auxiliam na tomada de decisões informadas sobre o futuro da educação superior no Brasil.

Nossas análises e gráficos destacaram a importância da diversidade e da acessibilidade na oferta de cursos, bem como a necessidade contínua de adaptação às demandas do mercado e às preferências dos estudantes.