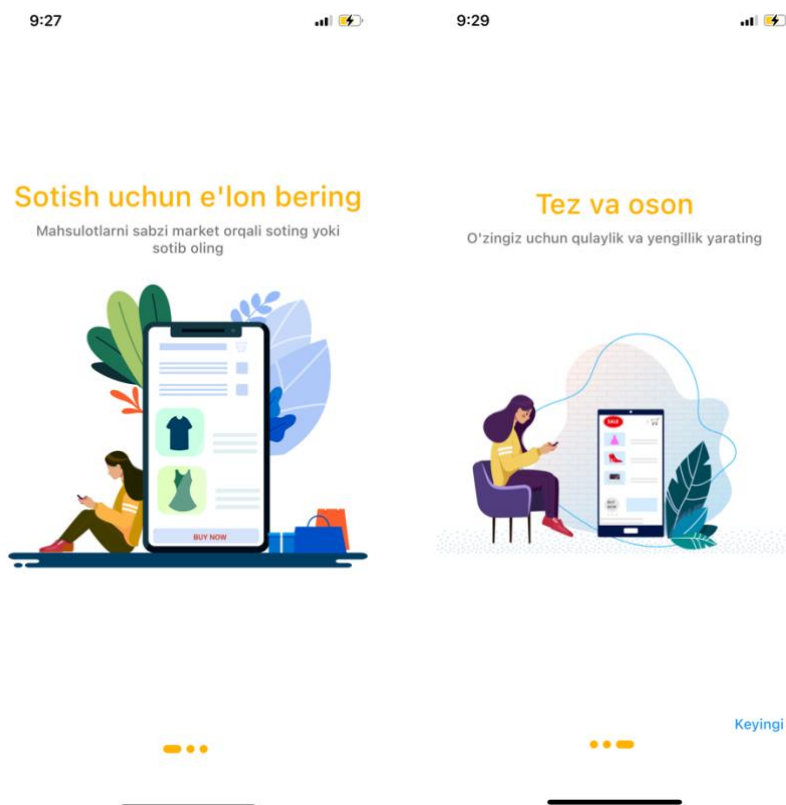


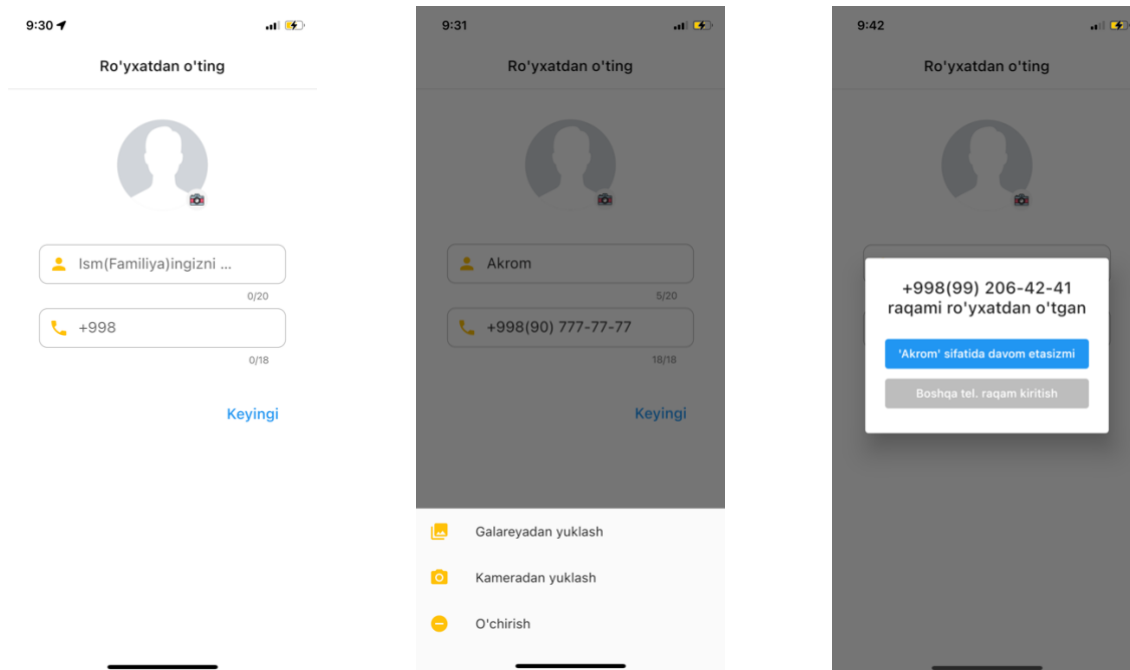
“Ozone market”dan qoʻllanma

Bugungi kunda internet shiddat bilan rivojlanmoqda va koʻpgina imkoniyatlarga yoʻl ochmoqda. Biz bugun hayotimizni internetsiz tasavvur qila olmaymiz. Shuningdek, internet orqali mahsulotlarni sotish yoki sotib olish ham hayotimizga kirib kelib ulgurgan. Chet mamlakatlarida allaqachon ikkilamchi mahsulotlar bozori (**P2P marketplace**) uchun ilovalar ishlab chiqilgan. Hozirda bizning yurtimizda “Telegram” kanallari yoki “Instagram” orqali eʼlon joylashimiz mumkin, lekin buning baʼzi kamchiliklari bor. Masalan: oʻzingiz sotib olmoqchi boʻlgan mahsulot nomini bildirishnomalar orqali kuzatib bora olmaslik, toʻgʻrima-toʻgʻri xabarlasha olmaslik (**real-time p2p chat**), yoki sotib yuborilgan yoki kelishib boʻlingan mahsulotlarni belgilab qoʻya olmaslik va eʼloningiz ixtiyoriy vaqt oʻchirilishi mumkinligi va eng oxirgisi xizmat narxining **bepul** yoki **arzon** emasligi. Bundan tashqari, hudud boʻyicha elonlarni saralab koʻrish imkoniyati yoʻqligi bu siz borib, sotib olish ehtimoli kam boʻlgan keraksiz eʼlonlarning sizda koʻrinishiga olib keladi. Yoki boʻlmasa internetda aldanib qolishingiz (**phishing**)ga sabab boʻlishi mumkin.

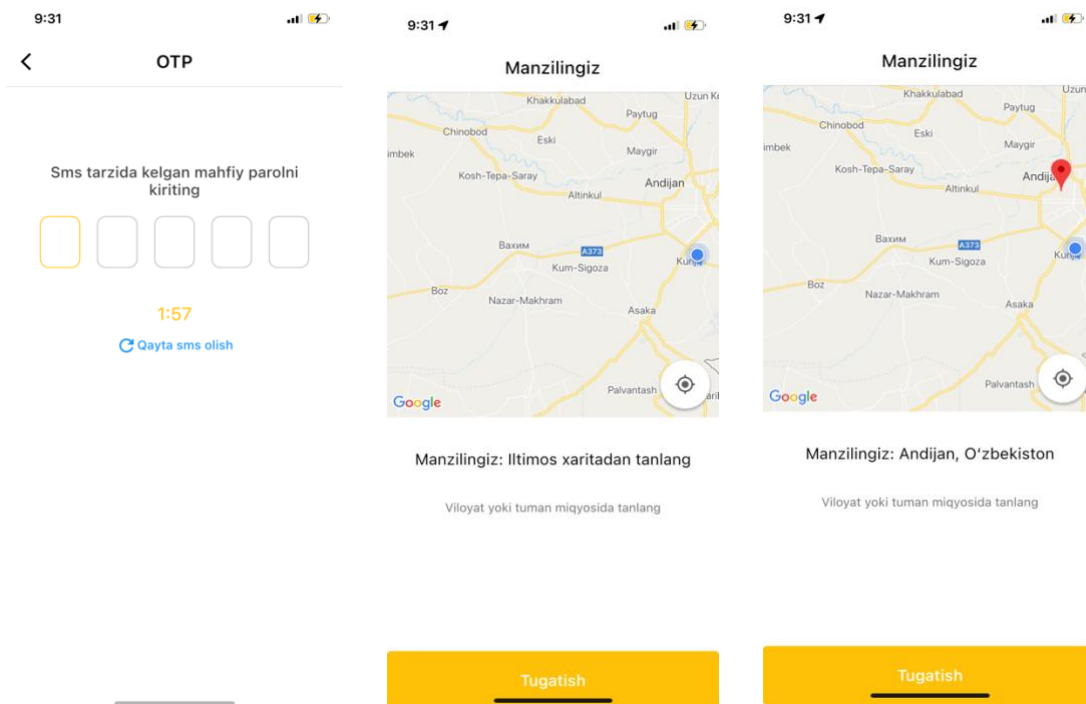
Biz taklif qilayotgan ilova esa yuqoridagi kamchiliklarni toʻldirish uchun ishlab chiqilgan.



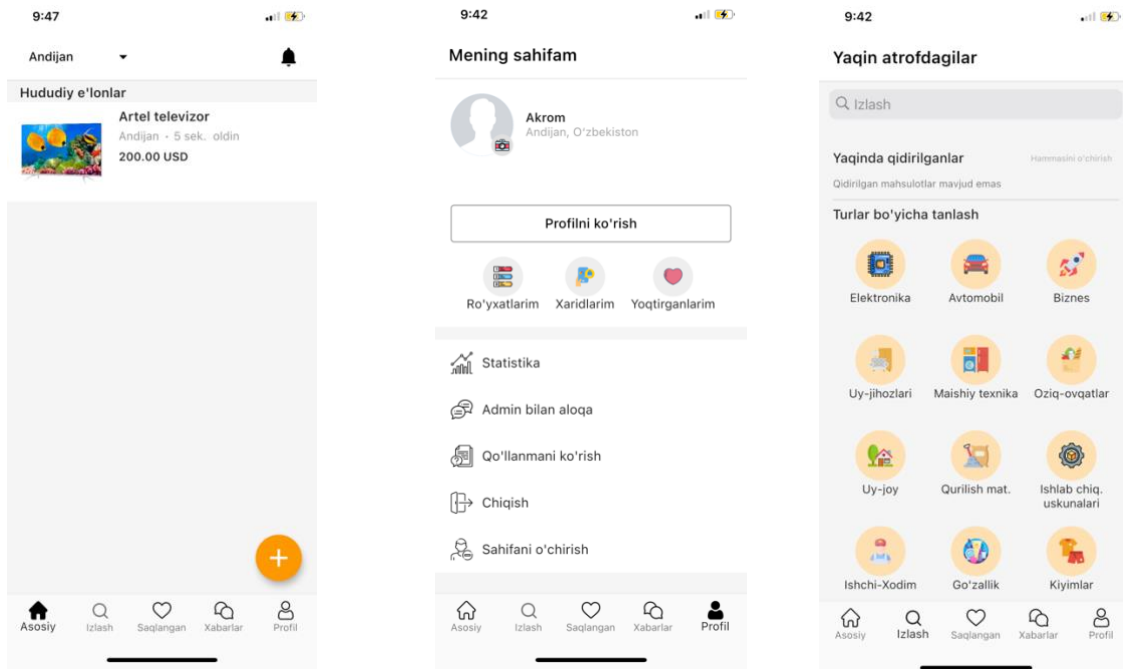
1- rasm. Dasturga kirish oynasi. Keyingi tugmasini bosing.



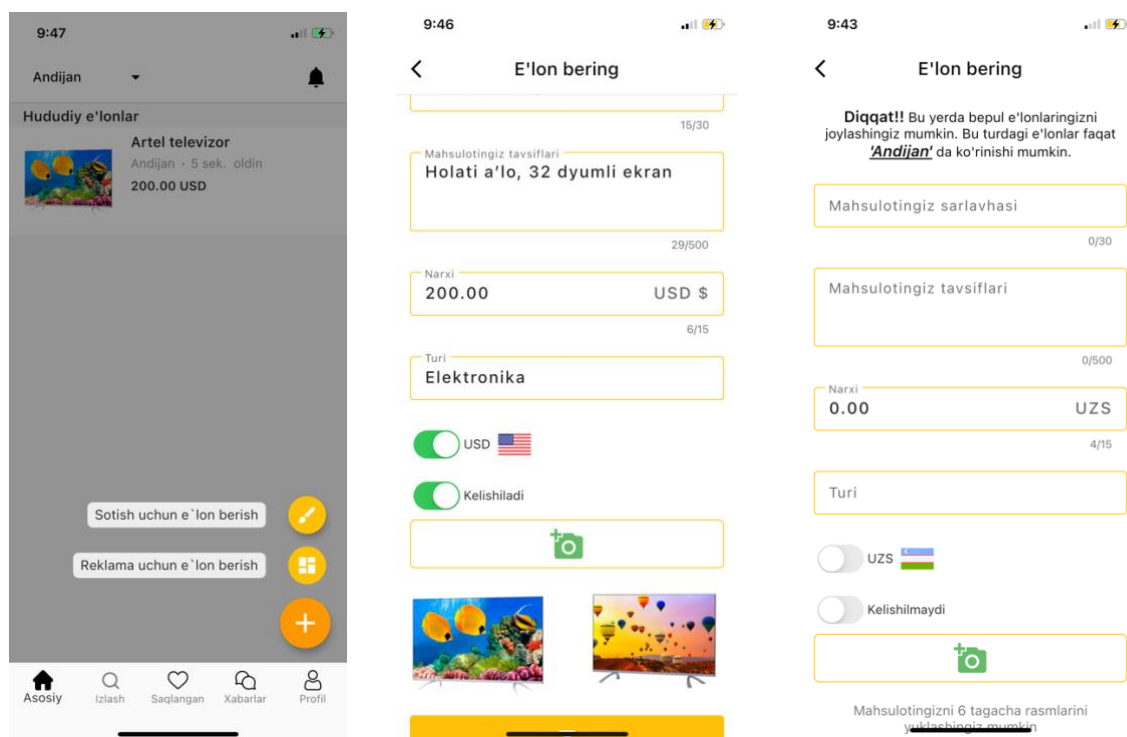
2-rasm. Ro'yxatdan o'tish uchun ismingiz(ixtiyoriy nom) va raqamingiz kerak bo'ladi. Foydalanuvchi profil rasmini "camera" tugmasini bosib yuklashingiz mumkin. Agar tarmoqda ushbu raqam oldin ro'yxatdan o'tgan bo'lsa sizga oyna ko'rinadi. Davom ettirishingiz yoki boshqa raqam kiritishingiz mumkin.



3-rasm. 2 daqiqa ichida kelgan 5 xonali maxfiy kodni terganingizdan so'ng manzil kiritish oynasiga o'tasiz va kartadan manzilingizni kiriting. Eslatma: Xaritani surib bo'lmaydi faqat bosib manzil tanlashingiz mumkin.

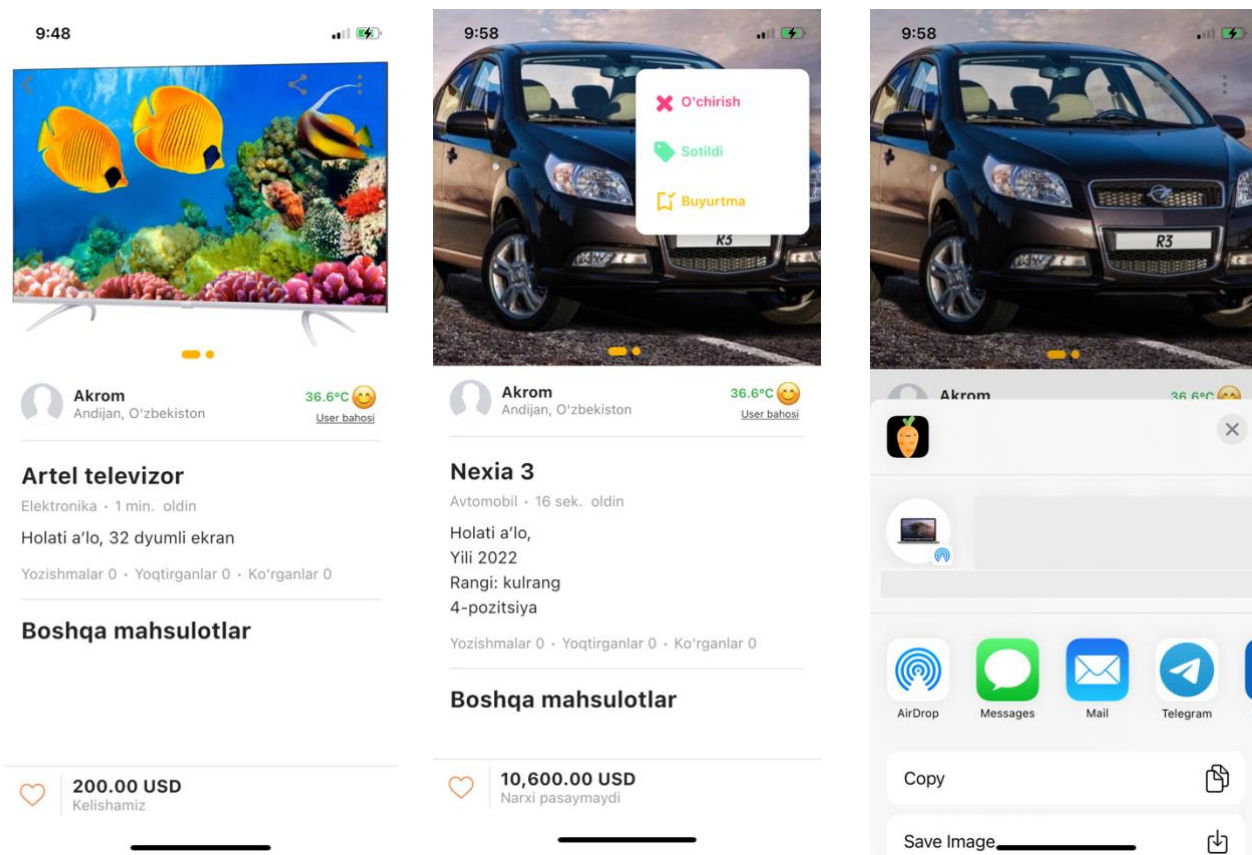


4-rasm. Asosiy navigatsiyalar. Asosiy sahifada hududingizdagi yoki O'zbekiston bo'ylab barcha e'lonlarni ko'rishingiz mumkin (rasmda Andijan hududi). Izlash bo'limidan e'lon nomi bo'yicha izlashingiz yoki turi bo'yicha saralab ko'rishingiz mumkin. 'Biznes' turidagi e'lonlarga xabar emas izoh (comment) qoldirishingiz mumkin. Izohlar orqali qolgan tarmoq foydalanuvchilariga sotuvchi(tadbirkor) haqida ma'lumot qoldirishingiz mumkin. Oxirgi marta qidirgan 6 ta e'lonni 'Yaqinda qidirilganlar' bo'limidan ko'rishingiz mumkin. 'Profil' sahifasidan o'z ma'lumotlaringizni o'zgartirishingiz mumkin.

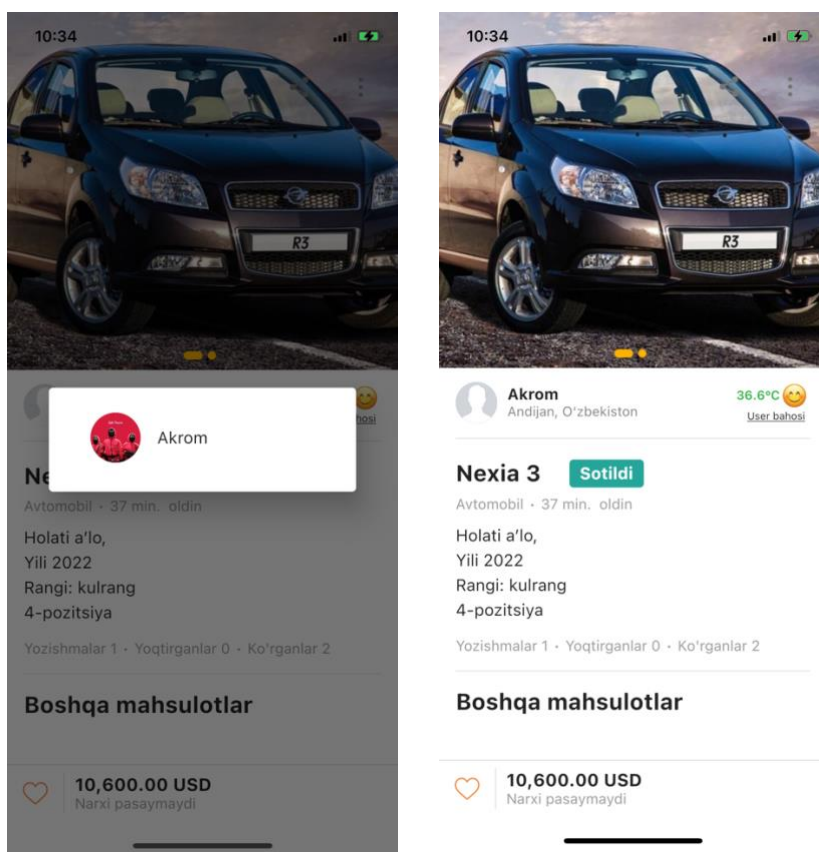


5-rasm. Eʼlon berish uchun asosiy oynadan ‘+’ tugmasini bosib va ikkisidan birini tanlang. Eʼlon berishda mahsulot nomi, tavsifi, narxi va turini tanlashingiz majburiy qolganlari ixtiyoriydir.

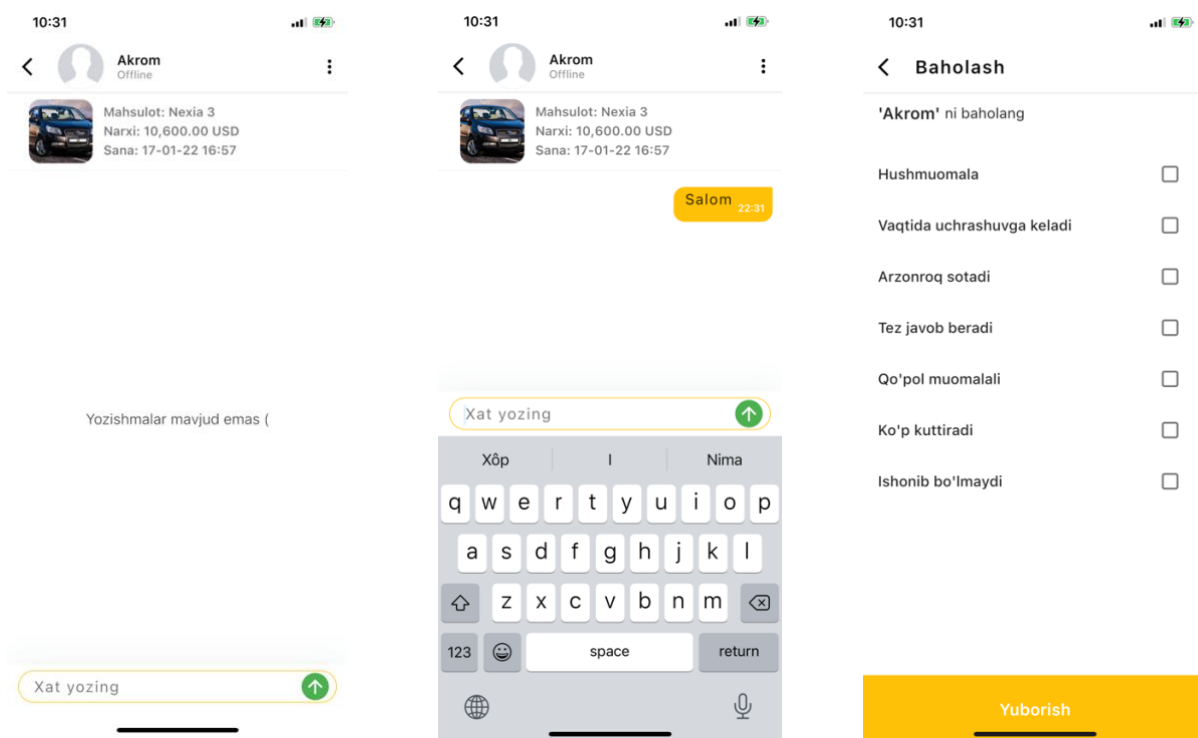
Dollarda narx belgilash uchun ‘UZS’ ni bosib ‘USD’ ga oʻzgartiring. Narxini kelishishingiz mumkin boʻlsa, ‘Kelishiladi’ga oʻzgartiring. Rasmlarni (faqat rasm) kamera tugmasini bosib tanlashingiz mumkin. Tugatish uchun sariq tugmani bosib.



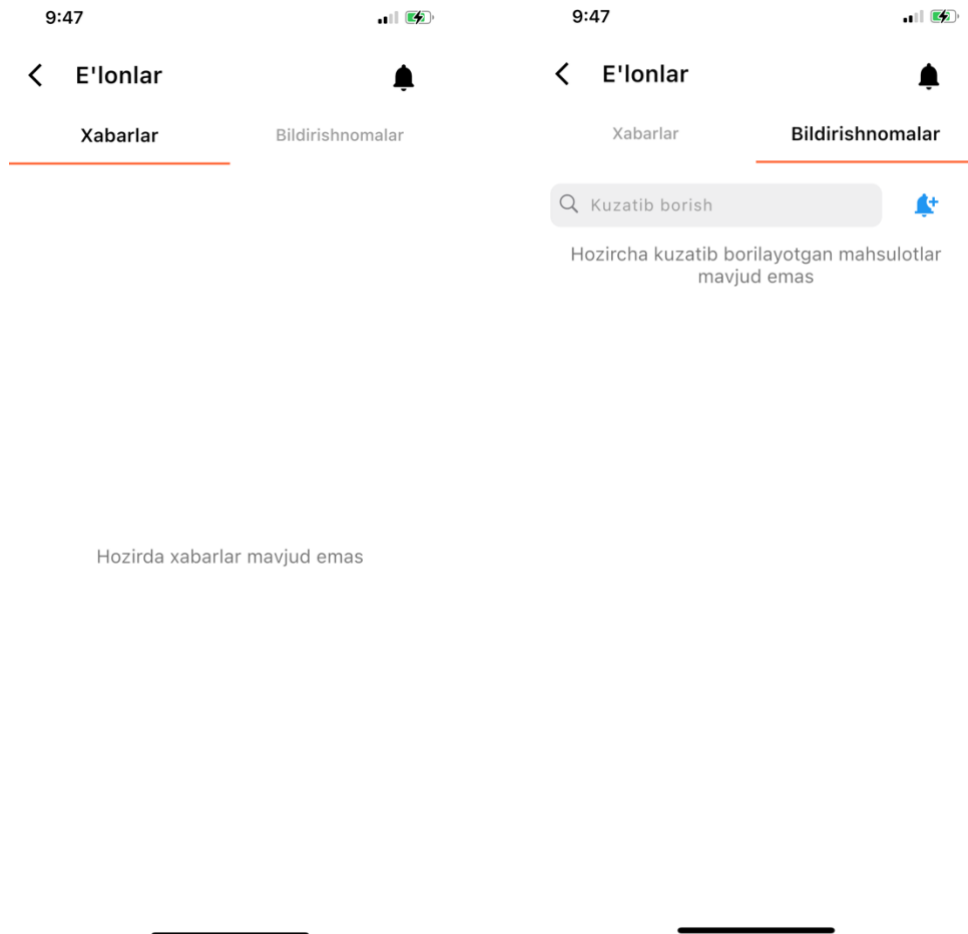
6-rasm. Asosiy sahifadan eʼlonni tanlab koʻproq maʼlumot olishingiz mumkin. ‘Foydalanuvchi bahosi’ ga doim eʼtibor bering unda sotuvchining tarmoqdagi bahosi koʻrsatilgan. Sotuvchi ismining ustiga bosib koʻproq maʼlumot olishingiz mumkin. 3 nuqtani bosib eʼloningizni oʻchirishingiz, sotib yuborganlik yoki kelishilganligi haqida yozuv qoldirishingiz mumkin. Bu sahifada “chat” tugmasini bosib sotuvchi bilan toʻgʻri aloqaga chiqishingiz mumkin. Oʻz eʼloningizga oʻzingiz yoza olmaysiz. Ijtimoiy tarmoqlarda eʼlonni tarqatishingiz uchun ‘ulashish’ tugmasini bosib (tepadan oʻngda).



7-rasm. E'loningizni 'sotildi'ga o'zgartirishingiz uchun bu e'lon bilan bog'liq kamida bitta xabarlashishlar bo'lishi shart. E'lonni kuzatib turish uchun 'yurakcha'ni bosib 'Yoqtirganlarim' sahifasidan ko'rib turishingiz mumkin. 'Boshqa mahsulotlar' bo'limidan ayni shu turdagi boshqa e'lonlarni ko'rishingiz mumkin.



7-rasm. 'Xabar' larga kirib online tarzda xabar qoldirishingiz va qabul qilishingiz mumkin. Foydalanuvchini baholash uchun 3 ta nuqta ni bosib 'Baholash' sahifasiga o'ting.



8-rasm. Asosiy oynadan 'qo'ng'iroqchani' bosib admin tomonida yuborilgan xabarlarni yoki o'zingizga kerakli e'lonni kuzatishga qo'yishingiz mumkin. Masalan, spark avtomobilini sotib olmoqchisiz, kuzatib boorish maydoniga "spark" deb yozib qo'ng'iroqchani bosib qo'yishingiz kifoya. Sotuvchi "spark" sotmoqchi bo'lib e'lon berganda sizga 'Bildirishnomalar' da ko'rinib turadi.