

Sug'urta bozori ko'rsatkichlari

SUG'URTA BOZORINI RIVOJLANTIRISH AGENTLIGI

1-Bo'lim

Umumiy sug'urta bozori ko'rsatkichlari

2-Bo'lim

Sug'urta kompaniyalari kesimidagi
ko'rsatkichlar

3-Bo'lim

Hududlar kesimidagi ko'rsatkichlar



**O'zbekiston Respublikasi sug'urta bozorining
2021-yil yakunlari bo'yicha umumiy ko'rsatkichlari**

Jadvallar ro'yxati

Sug'urta bozorining asosiy ko'rsatkichlari

1. Umumiy sug'urta bozori ko'rsatkichlari

- 1.1 [O'zbekiston Respublikasi sug'urta bozorining tuzilishi](#)
- 1.2 [Sug'urtalovchilarining investitsion faoliyati](#)
- 1.3 [Sug'urta sohalari bo'yicha ma'lumotlar](#)
- 1.4 [Sug'urta klasslar bo'yicha ma'lumotlar](#)
- 1.5 [Sug'urta klasslar bo'yicha amalda bo'lgan va yangi tuzilgan shartnomalar to'g'risidagi ma'lumotlar](#)
- 1.6 [Sug'urta sohalari bo'yicha chet el sug'urta tashkilotlarining qayta sug'urtalash xizmatlari to'g'risidagi ma'lumotlar](#)
- 1.7 [Sug'urta tashkilotlarining o'z mablag'lari manbalari, sug'urta zaxiralari va majburiyatlari bo'yicha umumiy ma'lumotlar](#)

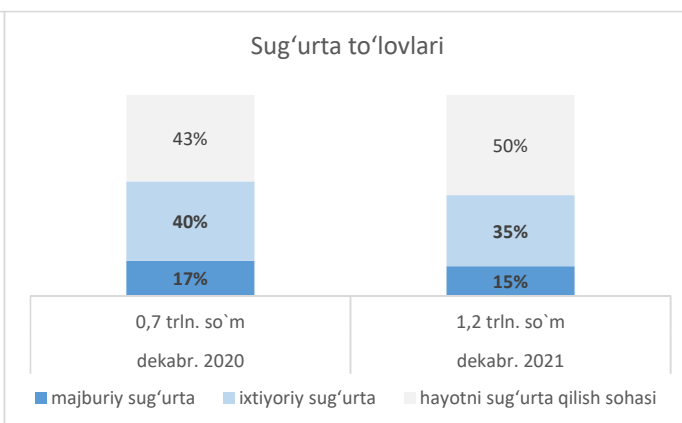
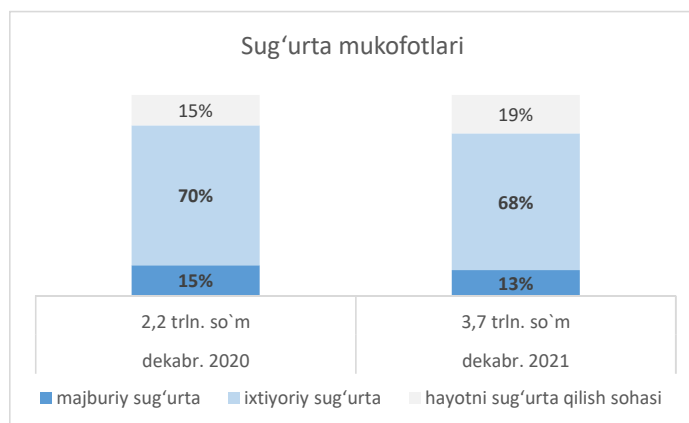
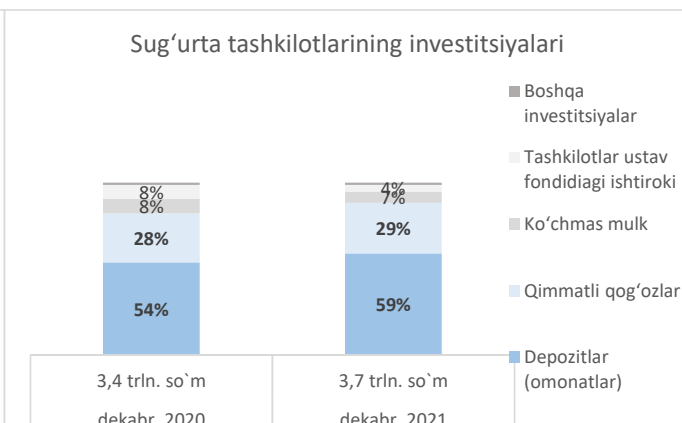
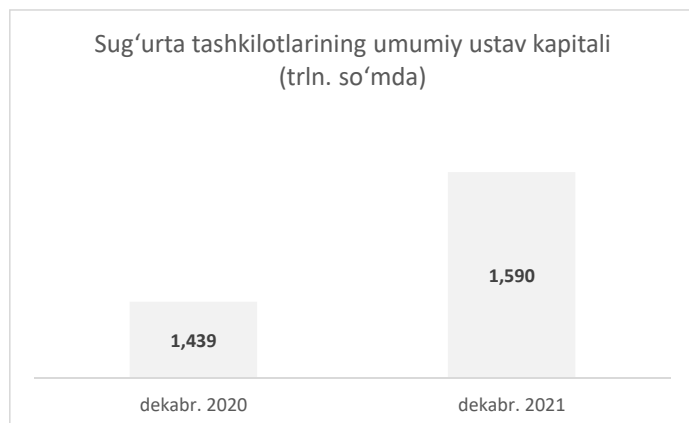
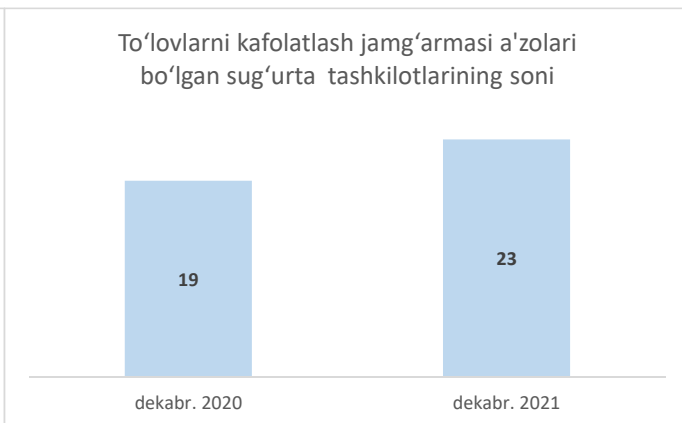
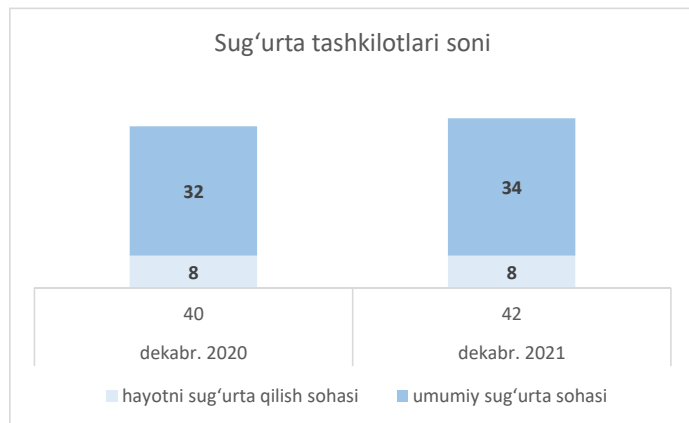
2. Sug'urta kompaniyalari kesimidagi ko'rsatkichlar

- 2.1 [Umumiy sug'urta sohasi ma'lumotlari](#)
- 2.2 [Hayotni sug'urta qilish sohasi ma'lumotlari](#)
- 2.3 [Umumiy sug'urta sohasi bo'yicha amalda bo'lgan va yangi tuzilgan shartnomalar to'g'risidagi ma'lumotlar](#)
- 2.4 [Hayotni sug'urta qilish sohasi bo'yicha amalda bo'lgan va yangi tuzilgan shartnomalar to'g'risidagi ma'lumotlar](#)
- 2.5 [Hududiy bo'linmalar to'g'risidagi ma'lumotlar](#)

3. Hududlar kesimidagi ko'rsatkichlar

- 3.1 [Umumiy sug'urta sohasi ma'lumotlari](#)
- 3.2 [Hayotni sug'urta qilish sohasi ma'lumotlari](#)
- 3.3 [Umumiy sug'urta sohasi bo'yicha amalda bo'lgan va yangi tuzilgan shartnomalar to'g'risidagi ma'lumotlar](#)
- 3.4 [Hayotni sug'urta qilish sohasi bo'yicha amalda bo'lgan va yangi tuzilgan shartnomalar to'g'risidagi ma'lumotlar](#)
- 3.5 [Umumiy sug'urta sohasi bo'yicha sug'urta da'volari to'g'risidagi ma'lumotlar](#)

Sug'urta bozorining asosiy ko'rsatkichlari



1.1 O'zbekiston Respublikasi sug'urta bozorining tuzilishi

Sug'urta bozori tuzilishi	31.12.2020	31.12.2021	O'zgarish, %
Sug'urta tashkilotlari soni	40	42	+5,0%
<i>shu jumladan hayot sug'urtasi bo'yicha</i>	8	8	0%
Sug'urta tashkilotlarining umumiy ustav kapitali (mln. so'mda)	1 439 187	1 589 808	+10,5%
Sug'urta brokerlari soni	5	5	0%
Aktuariylar soni	5	5	0%
Sug'urta agentlari soni	8 900	9 581	+7,7%
<i>shu jumladan yuridik shaxslar</i>	2 639	2 820	+6,9%
To'lovlarni kafolatlash jamg'armasi a'zolari bo'lgan sug'urta tashkilotlarining soni	19	23	+21,1%

1.2 Sug'urtalovchilarining investitsion faoliyati

mln. so'mda

Ko'rsatkich nomi	31.12.2020		31.12.2021		O'zgarish, %
	mln. so'mda	jamiga nisbatan % da	mln. so'mda	jamiga nisbatan % da	
Jami investitsiyalar, shu jumladan:	3 382 685	100%	3 746 676	100%	+10,8%
Depozitlar (omonatlar)	1 818 925	53,8%	2 208 573	58,9%	+21,4%
Qimmatli qog'ozlar	958 552	28,3%	1 095 976	29,3%	+14,3%
Zaymlar	42 054	1,2%	47 449	1,3%	+12,8%
Ko'chmas mulk	285 320	8,4%	247 351	6,6%	-13,3%
Tashkilotlar ustav fondidagi ishtiroki	272 143	8,0%	142 203	3,8%	-47,7%
Boshqa investitsiyalar	5 691	0,2%	5 122	0,1%	-10,0%

1.3 Sug'urta sohalari bo'yicha ma'lumotlar

Sug'urta mukofotlari:

mln. so'mda

Ko'rsatkichlar	31.12.2020		31.12.2021		O'zgarish, %
	mln. so'mda	jamiga nisbatan % da	mln. so'mda	jamiga nisbatan % da	
Jami	2 213 713	100%	3 732 024	100%	+68,6%
Umumiy sug'urta sohasidagi sug'urta tashkilotlari, shu jumladan:	1 879 346	85%	3 014 983	81%	+60,4%
- majburiy sug'urta	338 036	15%	476 333	13%	+40,9%
- ixtiyoriy sug'urta	1 541 310	70%	2 538 650	68%	+64,7%
Hayotni sug'urta qilish sohasidagi sug'urta tashkilotlari, shu jumladan:	334 367	15%	717 041	19%	+114,4%
- majburiy sug'urta	22 903	1%	25 696	1%	+12,2%
- ixtiyoriy sug'urta	311 464	14%	691 344	19%	+122,0%

Sug'urta to'lovlari:

Ko'rsatkichlar	31.12.2020		31.12.2021		O'zgarish, %
	mln. so'mda	jamiga nisbatan % da	mln. so'mda	jamiga nisbatan % da	
Jami	737 587	100%	1 235 061	100%	+67,4%
Umumiy sug'urta sohasidagi sug'urta tashkilotlari, shu jumladan:	419 628	57%	618 761	50%	+47,5%
- majburiy sug'urta	127 994	17%	182 399	15%	+42,5%
- ixtiyoriy sug'urta	291 634	40%	436 362	35%	+49,6%
Hayotni sug'urta qilish sohasidagi sug'urta tashkilotlari, shu jumladan:	317 959	43%	616 300	50%	+93,8%
- majburiy sug'urta	5 660	1%	8 565	1%	+51,3%
- ixtiyoriy sug'urta	312 299	42%	607 735	49%	+94,6%

Sug'urta majburiyatlari:

Ko'rsatkichlar	31.12.2020		31.12.2021		O'zgarish, %
	mln. so'mda	jamiga nisbatan % da	mln. so'mda	jamiga nisbatan % da	
Jami	1 091 056 299	100%	1 236 985 344	100%	+13,4%
Umumiy sug'urta sohasidagi sug'urta tashkilotlari, shu jumladan:	1 088 180 764	100%	1 235 480 885	100%	+13,5%
- majburiy sug'urta	295 702 351	27%	349 871 669	28%	+18,3%
- ixtiyoriy sug'urta	792 478 413	73%	885 609 216	72%	+11,8%
Hayotni sug'urta qilish sohasidagi sug'urta tashkilotlari, shu jumladan:	2 875 534	0%	1 504 459	0%	-47,7%
- majburiy sug'urta	61 839	0%	79 642	0%	+28,8%
- ixtiyoriy sug'urta	2 813 695	0%	1 424 817	0%	-49,4%

1.4 Sug'urta klasslar bo'yicha ma'lumotlar

mln. so'mda

Sug'urta turlari	Sug'urta mukofotlari			Sug'urta to'lovlari			Sug'urta majburiyatlari		
	31.12.2020 mln. so'mda	31.12.2021 mln. so'mda	O'zgarish, %	31.12.2020 mln. so'mda	31.12.2021 mln. so'mda	O'zgarish, %	31.12.2020 mln. so'mda	31.12.2021 mln. so'mda	O'zgarish, %
Jami, shu jumladan:	2 213 713	3 732 024	+68,6%	737 587	1 235 061	+67,4%	1 091 056 299	1 236 985 344	+13,4%
Majburiy sug'urta, shu jumladan:	360 938	502 029	+39,1%	133 654	190 964	+42,9%	295 764 190	349 951 311	+18,3%
ish beruvchining fuqarolik javobgarligi (annuitet)	22 903	25 696	+12,2%	5 660	8 565	+51,3%	61 839	79 642	+28,8%
ish beruvchining fuqarolik javobgarligi	102 062	165 509	+62,2%	54 125	56 087	+3,6%	88 919 452	100 412 247	+12,9%
transport vositalari egalarining fuqarolik javobgarligi	175 435	229 124	+30,6%	67 486	118 491	+75,6%	140 259 227	173 458 030	+23,7%
tashuvchilarning fuqarolik javobgarligi	6 273	6 319	+0,7%	138	176	+27,8%	22 698 729	22 731 257	+0,1%
xavfli ishlab chiqarish obyektlari	16 061	18 443	+14,8%	-	32	0%	26 851 076	30 177 856	+12,4%
qurilish-montaj qaltiliklari	25 735	41 875	+62,7%	1 395	70	-95,0%	16 014 012	19 783 447	+23,5%
boshqalar	12 469	15 063	+20,8%	4 851	7 544	+55,5%	959 857	3 308 832	+244,7%
Klasslar bo'yicha ixtiyoriy sug'urta, (umumiy sug'urta sohasi), shu jumladan:	1 552 808	2 538 650	+63,5%	296 001	436 362	+47,4%	794 848 462	885 609 216	+11,4%
1-klass – Baxtsiz hodisalardan ehtiyot shart sug'urta qilish	29 829	46 794	+56,9%	4 075	5 197	+27,5%	11 550 997	19 753 188	+71,0%
2-klass – Kasallikdan ehtiyot shart sug'urta qilish	37 727	31 467	-16,6%	37 519	35 385	-5,7%	1 266 550	1 101 904	-13,0%
3-klass – Yer usti transport vositalarini sug'urta qilish	218 323	307 255	+40,7%	33 463	43 421	+29,8%	30 829 584	40 494 183	+31,3%
4-klass – Harakatlanadigan temir yo'l tarkibini sug'urta qilish	11 716	5 777	-50,7%	1 350	2 012	+49,1%	2 394 525	2 568 577	+7,3%
5-klass – Aviatsiya sug'urtasi	1 695	9 666	+470,4%	7 535	1 478	-80,4%	162 169	2 289 742	>+1000%
6-klass – Dengiz sug'urtasi	1 179	427	-63,8%	-	-	0%	15 952	18 055	+13,2%
7-klass – Yo'ldagi mol-mulkni sug'urta qilish	27 487	81 655	+197,1%	1 223	1 365	+11,6%	9 086 692	25 122 741	+176,5%
8-klass – Mol-mulkni olovdan va tabiiy ofatlardan sug'urta qilish	1 953	3 436	+76,0%	20 092	306	-98,5%	1 286 039	2 150 618	+67,2%
9-klass – Mol-mulkni zarardan sug'urta qilish	521	2 040	+291,6%	-	107	0%	245 867	252 069	+2,5%
10-klass – Avtofuqarolik javobgarligini sug'urta qilish	81	220	+171,8%	515	84	-83,7%	132 844	205 934	+55,0%
11-klass – Aviatsiya sug'urtasi doirasidagi javobgarlikni sug'urta qilish	257	1 509	+487,8%	0	-	-100,0%	63 699	2 632 633	>+1000%
12-klass – Dengiz sug'urtasi doirasida javobgarlikni sug'urta qilish	-	-	0%	0	-	-100,0%	-	-	0%
13-klass – Umumiy fuqarolik javobgarligini sug'urta qilish	40 793	207 012	+407,5%	26 147	17 112	-34,6%	21 116 382	25 368 246	+20,1%
14-klass – Kreditlarni sug'urta qilish	327 144	600 055	+83,4%	42 731	240 482	+462,8%	106 186 787	130 058 535	+22,5%
15-klass – Kafillikni (kafolatlarni) sug'urta qilish	4 431	9 269	+109,2%	534	175	-67,3%	955 175	2 635 539	+175,9%
16-klass – Boshqa moliyaviy tavakkalchiliklardan sug'urta qilish	101 215	40 934	-59,6%	52 393	12 472	-76,2%	6 761 507	8 179 974	+21,0%
17-klass – Huquqiy himoya qilish bilan bog'liq xarajatlarni sug'urta qilish	-	-	0%	-	-	0%	-	-	0%
Ikki va undan ortiq klasslar bo'yicha sug'urta	748 459	1 191 134	+59,1%	68 422	76 766	+12,2%	602 793 692	622 777 278	+3,3%
Klasslar bo'yicha ixtiyoriy sug'urta, (hayotni sug'urta qilish sohasi), shu jumladan:	299 966	691 344	+130,5%	307 933	607 735	+97,4%	443 646	1 424 817	+221,2%
I klass – Hayot va annuitetlar	163 752	305 349	+86,5%	148 310	230 198	+55,2%	255 958	514 553	+101,0%
II klass – Nikoh va tug'ilish	16	21	+30,9%	-	1	0%	72	54	-24,5%
III klass – Hayotni uzoq muddatli sug'urta qilish	136 147	385 234	+183,0%	159 573	377 536	+136,6%	169 593	205 775	+21,3%
IV klass – Sog'liqni sug'urta qilish	3	700	>+1000%	-	-	0%	2 500	690 050	>+1000%
Ikki va undan ortiq klasslar bo'yicha sug'urta	48	40	-16,2%	50	-	-100,0%	15 522	14 385	-7,3%

1.5 Sug'urta klasslar bo'yicha amalda bo'lgan va yangi tuzilgan shartnomalar to'g'risidagi ma'lumotlar

dona

Ko'rsatkichlar	31.12.2020		31.12.2021		O'zgarish % (amaldagi shartnomalar)	O'zgarish % (yangi tuzilgan shartnomalar)
	Amalda bo'lgan shartnomalar soni	Yangi tuzilgan shartnomalar soni	Amalda bo'lgan shartnomalar soni	Yangi tuzilgan shartnomalar soni		
Jami, shu jumladan:	7 004 976	6 195 847	8 396 826	7 734 066	+19,9%	+24,8%
Majburiy sug'urta, shu jumladan:	3 758 305	3 436 701	4 412 958	4 016 959	+17,4%	+16,9%
ish beruvchining fuqarolik javobgarligi (annuitet)	697	113	776	151	+11,3%	+33,6%
ish beruvchining fuqarolik javobgarligi	41 734	38 909	40 287	41 199	-3,5%	+5,9%
transport vositalari egalarining fuqarolik javobgarligi	3 682 831	3 339 686	4 347 061	3 924 045	+18,0%	+17,5%
tashuvchilarning fuqarolik javobgarligi	25 062	49 405	16 724	41 960	-33,3%	-15,1%
xavfli ishlab chiqarish obyektlari	2 697	2 706	2 493	2 576	-7,6%	-4,8%
qurilish-montaj qaltisliklari	3 250	3 800	4 923	6 298	+51,5%	+65,7%
boshqalar	2 034	2 082	694	730	-65,9%	-64,9%
Klasslar bo'yicha ixtiyoriy sug'urta, (umumiy sug'urta sohasi), shu jumladan:	3 213 385	2 740 680	3 927 402	3 678 042	+22,2%	+34,2%
1-klass – Baxtsiz hodisalardan ehtiyot shart sug'urta qilish	1 409 989	1 477 316	1 486 736	1 821 905	+5,4%	+23,3%
2-klass – Kasallikdan ehtiyot shart sug'urta qilish	22 895	23 823	20 393	22 324	-10,9%	-6,3%
3-klass – Yer usti transport vositalarini sug'urta qilish	243 384	139 290	326 426	219 031	+34,1%	+57,2%
4-klass – Harakatlanadigan temir yo'l tarkibini sug'urta qilish	229	1 972	135	1 297	-41,0%	-34,2%
5-klass – Aviatsiya sug'urtasi	13	28	15	20	+15,4%	-28,6%
6-klass – Dengiz sug'urtasi	7	7	27	20	+285,7%	+185,7%
7-klass – Yo'ldagi mol-mulkni sug'urta qilish	1 523	43 069	4 609	46 687	+202,6%	+8,4%
8-klass – Mol-mulkni olovdan va tabiiy ofatlardan sug'urta qilish	1 594	692	41 186	40 264	>+1000%	>+1000%
9-klass – Mol-mulkni zarardan sug'urta qilish	11 475	11 360	8 759	8 741	-23,7%	-23,1%
10-klass – Avtofuqarolik javobgarligini sug'urta qilish	406	407	4 650	6 193	>+1000%	>+1000%
11-klass – Aviatsiya sug'urtasi doirasidagi javobgarlikni sug'urta qilish	5	6	7	9	+40,0%	+50,0%
12-klass – Dengiz sug'urtasi doirasida javobgarlikni sug'urta qilish	-	-	-	-	0%	0%
13-klass – Umumiy fuqarolik javobgarligini sug'urta qilish	41 243	41 191	28 281	40 240	-31,4%	-2,3%
14-klass – Kreditlarni sug'urta qilish	571 565	331 897	1 024 377	710 235	+79,2%	+114,0%
15-klass – Kafillikni (kafolatlarni) sug'urta qilish	888	1 896	2 536	11 597	+185,6%	+511,7%
16-klass – Boshqa moliyaviy tavakkalchiliklardan sug'urta qilish	37 519	32 086	12 440	7 385	-66,8%	-77,0%
17-klass – Huquqiy himoya qilish bilan bog'liq xarajatlarni sug'urta qilish	-	-	-	-	0%	0%
ikki va undan ortiq klasslar bo'yicha sug'urta	870 650	635 640	966 825	742 094	+11,0%	+16,7%
Klasslar bo'yicha ixtiyoriy sug'urta, (hayotni sug'urta qilish sohasi), shu jumladan:	33 286	18 466	56 466	39 065	+69,6%	+111,6%
I klass – Hayot va annuitetlar	16 517	16 055	26 148	25 300	+58,3%	+57,6%
II klass – Nikoh va tug'ilish	9	9	7	-	-22,2%	0%
III klass – Hayotni uzoq muddatli sug'urta qilish	16 619	2 392	30 090	13 671	+81,1%	+471,5%
IV klass – Sog'liqni sug'urta qilish	2	2	90	90	>+1000%	>+1000%
ikki va undan ortiq klasslar bo'yicha sug'urta	139	8	131	4	-5,8%	-50,0%

1.6 Sug'urta sohalari bo'yicha chet el sug'urta tashkilotlarining qayta sug'urtalash xizmatlari to'g'risidagi ma'lumotlar

Chet el sug'urta tashkilotlarining qayta sug'urtalash mukofotlari hajmi:

mln. so'mda

Ko‘rsatkichlar	31.12.2020		31.12.2021		O‘zgarish, %
	mln. so‘mda	yalpi sug‘urta mukofotlariga nisbatan % da	mln. so‘mda	yalpi sug‘urta mukofotlariga nisbatan % da	
umumiy sug‘urta sohasi					
Qayta sug‘urtalashga berilgan	245 884	13%	490 787	16%	+99,6%
Qayta sug‘urtalashga qabul qilingan	103 879	6%	332 731	11%	+220,3%
hayotni sug‘urta qilish sohasi					
Qayta sug‘urtalashga berilgan	-	0%	150	0%	0%
Qayta sug‘urtalashga qabul qilingan	-	0%	-	0%	0%

Chet el sug'urta tashkilotlarining qayta sug'urtalash majburiyatlari hajmi:

Koʻrsatkichlar	31.12.2020		31.12.2021		Oʻzgarish, %
	mln. soʻmda	yalpi sugʻurta mukofotlariga nisbatan % da	mln. soʻmda	yalpi sugʻurta mukofotlariga nisbatan % da	
umumiy sugʻurta sohasi					
Qayta sugʻurtalashga berilgan	298 604 872	27%	370 001 787	30%	+23,9%
Qayta sugʻurtalashga qabul qilingan	10 794 491	1%	15 580 318	1%	+44,3%
hayotni sugʻurta qilish sohasi					
Qayta sugʻurtalashga berilgan	-	0%	591 774	39%	0%
Qayta sugʻurtalashga qabul qilingan	-	0%	-	0%	0%

1.7 Sug'urta tashkilotlarining o'z mablag'lari manbalari, sug'urta zaxiralari va majburiyatlari bo'yicha umumiy ma'lumotlar

Ko'rsatkich nomi	31.12.2020		31.12.2021		O'zgarish, %
	mln. so'mda	jamiga nisbatan % da	mln. so'mda	jamiga nisbatan % da	
O'z mablag'lari manbalari, shu jumladan:	2 246 168	47%	2 394 281	41%	+6,6%
<i>Ustav kapitali</i>	1 439 187	30%	1 589 808	27%	+10,5%
<i>Qo'shilgan kapital</i>	8 368	0%	8 947	0%	+6,9%
<i>Zaxira kapitali</i>	162 741	3%	182 793	3%	+12,3%
<i>Sotib olingan xususiy aksiyalar</i>	-	0%	-	0%	0%
<i>Taqsimlanmagan foyda (qoplanmagan zarar)</i>	110 738	2%	136 141	2%	+22,9%
<i>Maqsadli tushumlar</i>	524 905	11%	476 342	8%	-9,3%
<i>Kelgusi davr xarajatlari va to'lovlari uchun zaxiralar</i>	228	0%	250	0%	+9,7%
Sug'urta zaxiralari, shu jumladan:	1 899 622	40%	2 651 612	45%	+39,6%
<i>Ishlab topilmagan mukofotlar zaxirasi</i>	1 150 741	24%	1 653 412	28%	+43,7%
<i>Sodir bo'lgan, lekin xabar qilinmagan zararlar zaxirasi</i>	119 074	3%	324 925	6%	+172,9%
<i>Xabar qilingan, lekin bartaraf etilmagan zararlar zaxirasi</i>	67 749	1%	134 589	2%	+98,7%
<i>Ogohlantirish chora -tadbirlari zaxirasi</i>	198 897	4%	87 668	1%	-55,9%
<i>Mukofotlar zaxirasi (hayot sug'urtasi)</i>	203 285	4%	266 475	5%	+31,1%
<i>Boshqa zaxiralar</i>	159 874	3%	184 543	3%	+15,4%
Qayta sug'urtalovchilarning sug'urta zaxiralaridagi ulushi, shu jumladan:	165 657	3%	391 025	7%	+136,0%
<i>Ishlab topilmagan mukofotlar zaxirasidagi qayta sug'urtalovchilarning ulushi</i>	123 369	3%	319 713	5%	+159,2%
<i>Xabar qilingan, lekin bartaraf etilmagan zararlar zaxirasidagi qayta sug'urtalovchilarning ulushi</i>	15 973	0%	12 617	0%	-21,0%
<i>Sodir bo'lgan, lekin xabar qilinmagan zararlar zaxirasidagi qayta sug'urtalovchilarning ulushi</i>	26 315	1%	58 694	1%	+123,0%
<i>Hayot sug'urtasi bo'yicha zaxiralardagi qayta sug'urtalovchilarning ulushi</i>	-	0%	-	0%	0%
Uzoq muddatli majburiyatlar, shu jumladan:	112 197	2%	92 391	2%	-17,7%
<i>Sug'urta operatsiyalari bo'yicha uzoq muddatli majburiyatlar</i>	-	0%	-	0%	0%
<i>Boshqa uzoq muddatli kreditorlik qarzlari</i>	112 197	2%	92 391	2%	-17,7%
Joriy majburiyatlar, shu jumladan:	333 352	7%	362 539	6%	+8,8%
<i>Sug'urta operatsiyalari bo'yicha majburiyatlar</i>	102 977	2%	134 373	2%	+30,5%
<i>Boshqa kreditorlik qarzlari</i>	230 375	5%	228 166	4%	-1,0%
Boshqa majburiyatlar	-	-	-	-	-
Jami majburiyatlar	4 756 995	100%	5 891 849	100%	+23,9%

2.1 Umumiy sug'urta sohasi ma'lumotlari

mln. so'mda

№	Sug'urta kompaniyalari nomi	Sug'urta mukofotlari			Sug'urta to'lovlari			Sug'urta majburiyatlari		
		31.12.2020	31.12.2021	O'zgarish, %	31.12.2020	31.12.2021	O'zgarish, %	31.12.2020	31.12.2021	O'zgarish, %
	Umumiy	1 879 346	2 995 707	+59,4%	419 628	612 684	+46,0%	1 088 180 764	1 227 790 487	+12,8%
1	"O'ZBEKINVEST" EISK AJ	262 869	385 385	+46,6%	66 601	89 325	+34,1%	142 622 569	151 506 486	+6,2%
2	"GROSS INSURANCE" MChJ	251 773	343 817	+36,6%	48 966	56 209	+14,8%	263 716 640	191 500 270	-27,4%
3	"O'ZAGROSUG'URTA" AJ	178 203	260 975	+46,4%	91 392	35 349	-61,3%	83 268 490	90 722 580	+9,0%
4	"APEX INSURANCE" MChJ	120 337	229 112	+90,4%	4 786	35 131	+634,1%	50 025 571	78 115 069	+56,2%
5	"KAFOLAT SUG'URTA KOMPANIYASI" AJ	149 363	223 071	+49,3%	36 770	33 669	-8,4%	101 898 213	134 105 887	+31,6%
6	"MY-INSURANCE" MChJ	101 310	185 284	+82,9%	14 477	96 200	+564,5%	14 811 784	35 795 532	+141,7%
7	"ALFA INVEST" MChJ ST	97 295	156 314	+60,7%	16 096	21 289	+32,3%	104 392 522	61 497 457	-41,1%
8	"EUROASIA INSURANCE" MChJ QK	144 932	154 390	+6,5%	30 158	36 080	+19,6%	69 391 945	93 976 415	+35,4%
9	"TEMIRYO'L SUG'URTA" MChJ	52 788	135 316	+156,3%	11 691	13 162	+12,6%	20 531 996	45 587 193	+122,0%
10	"KAPITAL SUG'URTA" AJ	49 432	116 648	+136,0%	11 650	40 288	+245,8%	38 135 871	53 447 394	+40,1%
11	"KAFIL SUG'URTA" MChJ	50 006	100 201	+100,4%	1 874	27 185	>+1000%	12 942 068	24 948 527	+92,8%
12	"IMKON SUG'URTA" MChJ	29 749	77 524	+160,6%	287	7 828	>+1000%	9 361 765	11 371 317	+21,5%
13	"PSB INSURANCE" MChJ	48 031	72 402	+50,7%	4 869	17 346	+256,3%	23 558 056	34 339 431	+45,8%
14	"ASKO-VOSTOK" MChJ	35 099	61 103	+74,1%	15 007	16 533	+10,2%	7 823 191	10 708 438	+36,9%
15	"ASIA INSURANCE" MChJ	51 436	55 720	+8,3%	19 436	17 627	-9,3%	20 974 014	30 380 377	+44,8%
16	"ALSKOM" AJ	44 109	52 573	+19,2%	14 370	11 305	-21,3%	34 612 303	31 600 511	-8,7%
17	"INGO-UZBEKISTON" SAJ	37 545	40 651	+8,3%	7 721	9 586	+24,2%	21 432 359	26 163 294	+22,1%
18	"XALQ SUG'URTA" MChJ	29 066	39 991	+37,6%	8 843	3 790	-57,1%	12 343 071	15 633 783	+26,7%
19	"INSON" MChJ	17 128	36 572	+113,5%	1 712	2 956	+72,7%	5 403 726	21 197 449	+292,3%
20	"HAMKOR SUG'URTA" MChJ	25 110	35 218	+40,3%	1 655	3 694	+123,3%	6 353 694	11 779 076	+85,4%
21	"ISHONCH BSK" MChJ QK	16 536	32 702	+97,8%	3 587	8 395	+134,1%	5 538 531	7 336 597	+32,5%
22	"GLOBAL INSURANCE GROUP" MChJ	12 652	30 587	+141,8%	1 081	7 223	+568,1%	1 585 680	2 664 673	+68,0%
23	"SEMURG INSURANCE" MChJ QK	243	24 780	>+1000%	-	3 632	0%	6 172	5 490 424	>+1000%
24	"UNIVERSAL SUG'URTA" AJ	25 566	21 552	-15,7%	4 098	3 838	-6,3%	13 381 753	10 113 205	-24,4%
25	"PERFECT INSURANCE" MChJ	9 120	21 275	+133,3%	32	2 885	>+1000%	2 612 478	6 285 624	+140,6%
26	"DD GENERAL INSURANCE" MChJ	9 961	20 644	+107,2%	1 391	3 028	+117,7%	3 249 024	4 590 918	+41,3%
27	"SHARQ-SUG'URTA" MChJ	-	18 672	0%	-	5 960	0%	-	9 715 745	0%
28	"TRUST-INSURANCE" MChJ	-	16 571	0%	-	45	0%	-	4 571 307	0%
29	"ARIA SUG'URTA TASHKILOTI" MChJ	842	13 081	>+1000%	-	211	0%	1 347 761	4 766 239	+253,6%
30	"OMAD SUG'URTA" MChJ	14 284	12 282	-14,0%	46	802	>+1000%	3 751 453	5 164 438	+37,7%
31	"GARANT INSURANCE GROUP" MChJ	11 795	11 515	-2,4%	835	1 574	+88,4%	3 241 351	2 529 735	-22,0%
32	"IMPEX-INSURANCE" MChJ	-	5 124	0%	-	-	0%	-	1 306 260	0%
33	"UNIPOLIS" MChJ	2 765	3 184	+15,2%	197	297	+50,6%	9 866 710	8 746 669	-11,4%
34	"AZIMUTH INSURANCE COMPANY" MChJ XK	-	1 468	0%	-	244	0%	-	132 168	0%

2.2 Hayotni sug'urta qilish sohasi ma'lumotlari

mln. so'mda

№	Sug'urta kompaniyalari nomi	Sug'urta mukofotlari			Sug'urta to'lovlari			Sug'urta majburiyatlari		
		31.12.2020	31.12.2021	O'zgarish, %	31.12.2020	31.12.2021	O'zgarish, %	31.12.2020	31.12.2021	O'zgarish, %
	Umumiy	334 367	736 317	+120,2%	317 959	622 377	+95,7%	2 875 534	9 194 857	+219,8%
1	"NEW LIFE INSURANCE" MChJ	89 851	274 848	+205,9%	88 861	240 448	+170,6%	329 892	745 174	+125,9%
2	"AGROS HAYOT" MChJ	62 930	136 868	+117,5%	48 214	91 244	+89,2%	1 289 208	5 359 657	+315,7%
3	"O'ZBEKINVEST HAYOT" MChJ	74 934	80 754	+7,8%	86 758	69 646	-19,7%	803 329	1 879 010	+133,9%
4	"KAFOLAT HAYOT" MChJ	22 766	65 737	+188,8%	18 399	47 556	+158,5%	121 616	293 706	+141,5%
5	"APEX LIFE" MChJ	17 638	55 027	+212,0%	6 780	33 869	+399,6%	36 839	215 559	+485,1%
6	"EUROASIA LIFE" MChJ	36 761	54 545	+48,4%	25 039	86 600	+245,9%	133 024	407 604	+206,4%
7	"ALFA LIFE" MChJ	21 452	54 121	+152,3%	38 012	45 705	+20,2%	130 564	266 774	+104,3%
8	"ALSKOM-VITA" MChJ	8 035	14 417	+79,4%	5 897	7 309	+24,0%	31 062	27 372	-11,9%

2.3 Umumiy sug'urta sohasi bo'yicha amalda bo'lgan va yangi tuzilgan shartnomalar to'g'risidagi ma'lumotlar

dona

№	Sug'urta kompaniyalari nomi	31.12.2020		31.12.2021		O'zgarish % (amaldagi shartnomalar)	O'zgarish % (yangi tuzilgan shartnomalar)
		Amalda bo'lgan shartnomalar soni	Yangi tuzilgan shartnomalar soni	Amalda bo'lgan shartnomalar soni	Yangi tuzilgan shartnomalar soni		
	Umumiy	6 534 189	5 725 472	7 775 969	6 959 969	+19,0%	+21,6%
1	"O'ZAGROSUG'URTA" AJ	1 579 540	1 475 649	1 272 485	1 166 995	-19,4%	-20,9%
2	"KAFOLAT SUG'URTA KOMPANIYASI" AJ	1 115 679	662 827	1 106 704	675 904	-0,8%	+2,0%
3	"O'ZBEKINVEST" EISK AJ	800 243	792 895	939 069	926 300	+17,3%	+16,8%
4	"GROSS INSURANCE" MChJ	627 361	622 631	553 215	634 460	-11,8%	+1,9%
5	"KAPITAL SUG'URTA" AJ	132 861	105 891	515 172	454 644	+287,8%	+329,4%
6	"ALFA INVEST" MChJ ST	234 640	232 849	373 040	374 938	+59,0%	+61,0%
7	"ASIA INSURANCE" MChJ	179 507	162 805	342 743	313 887	+90,9%	+92,8%
8	"ALSKOM" AJ	320 085	257 633	320 572	264 267	+0,2%	+2,6%
9	"EUROASIA INSURANCE" MChJ QK	258 211	258 211	312 640	312 640	+21,1%	+21,1%
10	"APEX INSURANCE" MChJ	169 507	163 834	272 538	255 504	+60,8%	+56,0%
11	"MY-INSURANCE" MChJ	61 744	60 646	256 993	188 597	+316,2%	+211,0%
12	"XALQ SUG'URTA" MChJ	166 457	106 072	236 082	144 490	+41,8%	+36,2%
13	"IMKON SUG'URTA" MChJ	58 335	55 765	234 072	241 236	+301,3%	+332,6%
14	"UNIVERSAL SUG'URTA" AJ	263 557	242 295	190 203	165 450	-27,8%	-31,7%
15	"PSB INSURANCE" MChJ	114 591	115 565	141 227	128 356	+23,2%	+11,1%
16	"KAFIL SUG'URTA" MChJ	96 764	55 035	112 005	57 188	+15,8%	+3,9%
17	"HAMKOR SUG'URTA" MChJ	38 159	37 308	87 366	73 997	+129,0%	+98,3%
18	"PERFECT INSURANCE" MChJ	6 288	7 022	79 289	79 743	>+1000%	>+1000%
19	"TEMIRYO'L SUG'URTA" MChJ	53 739	148 484	78 660	267 272	+46,4%	+80,0%
20	"ASKO-VOSTOK" MChJ	63 620	24 496	69 847	31 326	+9,8%	+27,9%
21	"ISHONCH BSK" MChJ QK	75 144	66 690	67 142	38 130	-10,6%	-42,8%
22	"SHARQ-SUG'URTA" MChJ	-	-	49 481	55 307	0%	0%
23	"INGO-UZBEKISTON" SAJ	38 267	25 286	27 758	11 709	-27,5%	-53,7%
24	"GLOBAL INSURANCE GROUP" MChJ	8 235	3 580	27 544	20 931	+234,5%	+484,7%
25	"DD GENERAL INSURANCE" MChJ	23 725	10 983	21 994	11 595	-7,3%	+5,6%
26	"GARANT INSURANCE GROUP" MChJ	17 340	8 553	21 404	14 043	+23,4%	+64,2%
27	"INSON" MChJ	13 246	8 387	20 514	17 490	+54,9%	+108,5%
28	"SEMURG INSURANCE" MChJ QK	8	8	14 233	14 223	>+1000%	>+1000%
29	"OMAD SUG'URTA" MChJ	10 136	13 056	11 569	3 221	+14,1%	-75,3%
30	"TRUST-INSURANCE" MChJ	-	-	10 921	11 237	0%	0%
31	"UNIPOLIS" MChJ	7 120	936	5 889	843	-17,3%	-9,9%
32	"ARIA SUG'URTA TASHKILOTI" MChJ	80	80	2 779	3 216	>+1000%	>+1000%
33	"IMPEX-INSURANCE" MChJ	-	-	782	782	0%	0%
34	"AZIMUTH INSURANCE COMPANY" MChJ XK	-	-	37	48	0%	0%

2.4 Hayot sug'urtasi sohasi bo'yicha amalda bo'lgan va yangi tuzilgan shartnomalar to'g'risidagi ma'lumotlar

dona

№	Sug'urta kompaniyalari nomi	31.12.2020		31.12.2021		O'zgarish % (amaldagi shartnomalar)	O'zgarish % (yangi tuzilgan shartnomalar)
		Amalda bo'lgan shartnomalar soni	Yangi tuzilgan shartnomalar soni	Amalda bo'lgan shartnomalar soni	Yangi tuzilgan shartnomalar soni		
	Umumiy	470 787	470 375	620 857	774 097	+31,9%	+64,6%
1	"AGROS HAYOT" MChJ	415 644	420 369	537 123	674 840	+29,2%	+60,5%
2	"NEW LIFE INSURANCE" MChJ	17 914	8 763	34 200	45 908	+90,9%	+423,9%
3	"O'ZBEKINVEST HAYOT" MChJ	11 644	13 044	16 103	17 557	+38,3%	+34,6%
4	"KAFOLAT HAYOT" MChJ	14 427	14 392	13 032	13 411	-9,7%	-6,8%
5	"APEX LIFE" MChJ	1 219	1 211	9 783	9 700	+702,5%	+701,0%
6	"ALFA LIFE" MChJ	4 239	6 336	4 675	6 468	+10,3%	+2,1%
7	"EUROASIA LIFE" MChJ	5 035	5 541	3 594	4 196	-28,6%	-24,3%
8	"ALSKOM-VITA" MChJ	665	719	2 347	2 017	+252,9%	+180,5%

2.5 Hududiy bo'linmalar to'g'risidagi ma'lumotlar

№	Sug'urta kompaniyalari nomi	31.12.2020			31.12.2021			O'zgarish % (hududiy bo'linmalar soni)
		Hududiy bo'linmalar soni	shahar hududida	qishloq hududida	Hududiy bo'linmalar soni	shahar hududida	qishloq hududida	
	Umumiy	1 874	1 226	648	1 966	1 328	638	+4,9%
1	"O'ZBEKINVEST" EISK AJ	222	67	155	223	68	155	+0,5%
2	"KAFOLAT SUG'URTA KOMPANIYASI" AJ	215	78	137	215	78	137	0%
3	"O'ZAGROSUG'URTA" AJ	224	60	164	213	58	155	-4,9%
4	"EUROASIA INSURANCE" MChJ QK	90	55	35	115	46	69	+27,8%
5	"ALSKOM" AJ	148	29	119	114	32	82	-23,0%
6	"APEX INSURANCE" MChJ	79	79	-	101	101	-	+27,8%
7	"MY-INSURANCE" MChJ	47	47	-	93	93	-	+97,9%
8	"GROSS INSURANCE" MChJ	146	146	-	93	93	-	-36,3%
9	"KAPITAL SUG'URTA" AJ	98	98	-	73	73	-	-25,5%
10	"INSON" MChJ	23	23	-	53	53	-	+130,4%
11	"GARANT INSURANCE GROUP" MChJ	42	25	17	51	28	23	+21,4%
12	"KAFIL SUG'URTA" MChJ	42	34	8	47	47	-	+11,9%
13	"ALFA INVEST" MChJ ST	40	40	-	37	37	-	-7,5%
14	"ASKO-VOSTOK" MChJ	35	35	-	36	36	-	+2,9%
15	"XALQ SUG'URTA" MChJ	38	38	-	35	35	-	-7,9%
16	"ASIA INSURANCE" MChJ	25	25	-	31	31	-	+24,0%
17	"UNIVERSAL SUG'URTA" AJ	48	48	-	29	29	-	-39,6%
18	"HAMKOR SUG'URTA" MChJ	25	25	-	28	28	-	+12,0%
19	"IMKON SUG'URTA" MChJ	26	26	-	26	26	-	0%
20	"SEMURG INSURANCE" MChJ QK	1	1	-	26	26	-	>+1000%
21	"DD GENERAL INSURANCE" MChJ	24	24	-	26	26	-	+8,3%
22	"OMAD SUG'URTA" MChJ	18	18	-	22	22	-	+22,2%
23	"IMPEX-INSURANCE" MChJ	-	-	-	22	22	-	0%
24	"PERFECT INSURANCE" MChJ	20	20	-	22	22	-	+10,0%
25	"ISHONCH BSK" MChJ QK	25	12	13	21	8	13	-16,0%
26	"TRUST-INSURANCE" MChJ	-	-	-	21	19	2	0%
27	"ALFA LIFE" MChJ	17	17	-	20	20	-	+17,6%
28	"APEX LIFE" MChJ	17	17	-	18	16	2	+5,9%
29	"GLOBAL INSURANCE GROUP" MChJ	15	15	-	17	17	-	+13,3%
30	"AGROS HAYOT" MChJ	15	15	-	17	17	-	+13,3%
31	"TEMIRYO'L SUG'URTA" MChJ	14	14	-	14	14	-	0%
32	"PSB INSURANCE" MChJ	14	14	-	14	14	-	0%
33	"INGO-UZBEKISTON" SAJ	14	14	-	14	14	-	0%
34	"SHARQ-SUG'URTA" MChJ	-	-	-	14	14	-	0%
35	"NEW LIFE INSURANCE" MChJ	18	18	-	14	14	-	-22,2%
36	"KAFOLAT HAYOT" MChJ	14	14	-	14	14	-	0%
37	"EUROASIA LIFE" MChJ	14	14	-	14	14	-	0%
38	"O'ZBEKINVEST HAYOT" MChJ	14	14	-	14	14	-	0%
39	"ALSKOM-VITA" MChJ	5	5	-	6	6	-	+20,0%
40	"ARIA SUG'URTA TASHKILOTI" MChJ	1	1	-	1	1	-	0%
41	"AZIMUTH INSURANCE COMPANY" MChJ XK	-	-	-	1	1	-	0%
42	"UNIPOLIS" MChJ	1	1	-	1	1	-	0%

3.1 Umumiy sug'urta sohasi ma'lumotlari

mln. so'mda

№	Hudud	Sug'urta mukofotlari			Sug'urta to'lovlari			Sug'urta majburiyatlari		
		31.12.2020	31.12.2021	O'zgarish, %	31.12.2020	31.12.2021	O'zgarish, %	31.12.2020	31.12.2021	O'zgarish, %
	Umumiy	1 879 346	2 995 707	+59,4%	419 628	612 684	+46,0%	1 088 180 764	1 227 790 487	+12,8%
1	Qoraqalpog'iston Respublikasi	48 678	135 831	+179,0%	7 230	21 291	+194,5%	19 875 176	23 724 621	+19,4%
2	Andijon	73 641	108 363	+47,1%	13 022	11 839	-9,1%	33 659 073	41 415 311	+23,0%
3	Buxoro	80 555	100 861	+25,2%	30 529	15 946	-47,8%	26 190 445	33 700 007	+28,7%
4	Jizzax	44 677	47 332	+5,9%	13 057	14 362	+10,0%	18 758 539	24 012 041	+28,0%
5	Qashqadaryo	65 318	114 536	+75,4%	19 577	11 512	-41,2%	39 428 767	74 535 448	+89,0%
6	Navoiy	48 337	67 954	+40,6%	8 364	8 320	-0,5%	22 948 466	29 863 376	+30,1%
7	Namangan	68 800	81 798	+18,9%	11 870	13 438	+13,2%	27 347 673	35 139 819	+28,5%
8	Samarqand	79 814	98 401	+23,3%	14 826	29 292	+97,6%	41 695 176	49 595 831	+18,9%
9	Surxandaryo	49 813	63 893	+28,3%	15 355	40 431	+163,3%	25 284 374	30 686 137	+21,4%
10	Sirdaryo	43 557	49 670	+14,0%	20 047	30 403	+51,7%	14 207 372	18 318 775	+28,9%
11	Toshkent	161 952	124 689	-23,0%	41 844	83 313	+99,1%	78 592 350	65 209 104	-17,0%
12	Farg'ona	87 981	120 784	+37,3%	18 713	19 706	+5,3%	40 807 353	54 026 609	+32,4%
13	Xorazm	53 968	72 094	+33,6%	5 882	12 915	+119,6%	34 152 366	30 322 803	-11,2%
14	Toshkent shahri	972 254	1 809 500	+86,1%	199 313	299 917	+50,5%	665 233 634	717 240 604	+7,8%

3.2 Hayotni sug'urta qilish sohasi ma'lumotlari

mln. so'mda

№	Hudud	Sug'urta mukofotlari			Sug'urta to'lovlari			Sug'urta majburiyatlari		
		31.12.2020	31.12.2021	O'zgarish, %	31.12.2020	31.12.2021	O'zgarish, %	31.12.2020	31.12.2021	O'zgarish, %
	Umumiy	334 367	736 317	+220,2%	317 959	622 377	+195,7%	2 875 534	9 194 857	+319,8%
1	Qoraqalpog'iston Respublikasi	4 982	26 208	+526,0%	4 728	22 790	+482,0%	43 055	44 545	+103,5%
2	Andijon	6 223	22 491	+361,4%	4 061	17 524	+431,5%	55 050	170 284	+309,3%
3	Buxoro	4 924	11 493	+233,4%	3 662	7 954	+217,2%	10 573	39 838	+376,8%
4	Jizzax	8 589	11 267	+131,2%	7 415	8 749	+118,0%	35 337	30 167	+85,4%
5	Qashqadaryo	5 201	6 255	+120,3%	5 042	5 418	+107,5%	25 945	17 005	+65,5%
6	Navoiy	21 927	33 244	+151,6%	21 764	24 657	+113,3%	42 702	81 404	+190,6%
7	Namangan	31 540	52 781	+167,3%	29 363	35 380	+120,5%	72 790	303 663	+417,2%
8	Samarqand	6 220	13 211	+212,4%	6 922	9 728	+140,5%	35 112	64 740	+184,4%
9	Surxandaryo	7 892	8 063	+102,2%	6 283	7 396	+117,7%	40 522	41 888	+103,4%
10	Sirdaryo	1 985	5 387	+271,4%	2 014	4 030	+200,1%	10 937	19 962	+182,5%
11	Toshkent	18 357	25 116	+136,8%	13 012	21 632	+166,3%	59 087	55 921	+94,6%
12	Farg'ona	25 215	39 040	+154,8%	27 918	32 843	+117,6%	60 604	76 587	+126,4%
13	Xorazm	8 850	16 768	+189,5%	7 566	11 385	+150,5%	42 038	88 303	+210,1%
14	Toshkent shahri	182 463	464 994	+254,8%	178 210	412 891	+231,7%	2 341 782	8 160 548	+348,5%

3.3 Umumiy sug'urta sohasi bo'yicha amalda bo'lgan va yangi tuzilgan shartnomalar to'g'risidagi ma'lumotlar

dona

№	Hudud	31.12.2020		31.12.2021		O'zgarish, % (amaldagi shartnomalar)	O'zgarish, % (yangi tuzilgan shartnomalar)
		Amalda bo'lgan shartnomalar soni	Yangi tuzilgan shartnomalar soni	Amalda bo'lgan shartnomalar soni	Yangi tuzilgan shartnomalar soni		
	Umumiy	6 534 189	5 725 472	7 775 969	6 959 969	+19,0%	+21,6%
1	Qoraqalpog'iston Respublikasi	321 563	286 224	345 146	325 489	+7,3%	+13,7%
2	Andijon	538 875	459 770	540 456	461 157	+0,3%	+0,3%
3	Buxoro	409 273	362 994	405 953	365 621	-0,8%	+0,7%
4	Jizzax	203 396	165 246	210 846	167 400	+3,7%	+1,3%
5	Qashqadaryo	455 814	390 461	478 010	413 815	+4,9%	+6,0%
6	Navoiy	267 449	221 598	309 222	237 798	+15,6%	+7,3%
7	Namangan	453 651	386 175	514 203	429 269	+13,3%	+11,2%
8	Samarqand	598 996	536 637	641 176	553 101	+7,0%	+3,1%
9	Surxandaryo	394 873	349 979	434 919	380 758	+10,1%	+8,8%
10	Sirdaryo	175 422	141 856	197 195	158 960	+12,4%	+12,1%
11	Toshkent	545 667	517 732	524 028	497 342	-4,0%	-3,9%
12	Farg'ona	681 289	577 962	782 420	671 465	+14,8%	+16,2%
13	Xorazm	386 131	357 545	426 515	424 383	+10,5%	+18,7%
14	Toshkent shahri	1 101 790	971 293	1 965 880	1 873 411	+78,4%	+92,9%

3.4 Hayotni sug'urta qilish sohasi bo'yicha amalda bo'lgan va yangi tuzilgan shartnomalar to'g'risidagi ma'lumotlar

dona

№	Hudud	31.12.2020		31.12.2021		O'zgarish, % (amaldagi shartnomalar)	O'zgarish, % (yangi tuzilgan shartnomalar)
		Amalda bo'lgan shartnomalar soni	Yangi tuzilgan shartnomalar soni	Amalda bo'lgan shartnomalar soni	Yangi tuzilgan shartnomalar soni		
	Umumiy	470 787	470 375	620 857	774 097	+31,9%	+64,6%
1	Qoraqalpog'iston Respublikasi	12 057	12 012	15 260	14 906	+26,6%	+24,1%
2	Andijon	2 521	1 984	2 295	1 888	-9,0%	-4,8%
3	Buxoro	3 516	3 984	4 608	4 695	+31,1%	+17,8%
4	Jizzax	7 676	10 773	5 095	5 008	-33,6%	-53,5%
5	Qashqadaryo	6 191	5 977	1 700	1 132	-72,5%	-81,1%
6	Navoiy	7 084	5 991	12 335	12 030	+74,1%	+100,8%
7	Namangan	7 371	8 159	13 092	12 636	+77,6%	+54,9%
8	Samarqand	4 070	3 497	2 331	1 696	-42,7%	-51,5%
9	Surxandaryo	8 823	8 656	11 603	11 328	+31,5%	+30,9%
10	Sirdaryo	2 527	2 250	3 019	2 738	+19,5%	+21,7%
11	Toshkent	1 946	1 351	4 339	3 538	+123,0%	+161,9%
12	Farg'ona	13 603	12 170	16 086	35 134	+18,3%	+188,7%
13	Xorazm	6 211	6 544	13 350	12 918	+114,9%	+97,4%
14	Toshkent shahri	387 191	387 027	515 744	654 450	+33,2%	+69,1%

3.5 Umumiy sug'urta sohasi bo'yicha sug'urta da'volari to'g'risidagi ma'lumotlar

dona

№	Hudud	31.12.2020						31.12.2021						
		Kelib tushgan sug'urta da'volarning umumiy soni	Qoniqtirilgan sug'urta da'volari soni				Qoniqtirilmagan sug'urta da'volari soni	umumiya nisbatan % da	Kelib tushgan sug'urta da'volarning umumiy soni	Qoniqtirilgan sug'urta da'volari soni				O'zgarish, % (kelib tushgan sug'urta da'volarning umumiy soni)
			To'langan	umumiya nisbatan % da	Rad etilgan	umumiya nisbatan % da				To'langan	umumiya nisbatan % da	Rad etilgan	umumiya nisbatan % da	
	Umumiy	64 701	58 677	90,7%	3 669	5,7%	2 355	3,6%	103 274	96 019	93,0%	3 251	3,1%	+59,6%
1	Qoraqalpog'iston Respublikasi	1 462	1 234	84,4%	100	6,8%	128	8,8%	2 365	1 957	82,7%	279	11,8%	+61,8%
2	Andijon	1 673	1 547	92,5%	66	3,9%	60	3,6%	2 636	2 457	93,2%	92	3,5%	+57,6%
3	Buxoro	1 836	1 603	87,3%	150	8,2%	83	4,5%	1 650	1 319	79,9%	214	13,0%	-10,1%
4	Jizzax	1 214	1 045	86,1%	82	6,8%	87	7,2%	992	818	82,5%	101	10,2%	-18,3%
5	Qashqadaryo	1 678	1 403	83,6%	183	10,9%	92	5,5%	2 024	1 738	85,9%	184	9,1%	+20,6%
6	Navoiy	862	759	88,1%	54	6,3%	49	5,7%	1 125	976	86,8%	83	7,4%	+30,5%
7	Namangan	2 272	2 063	90,8%	137	6,0%	72	3,2%	1 924	1 613	83,8%	127	6,6%	-15,3%
8	Samarqand	1 373	1 118	81,4%	148	10,8%	107	7,8%	1 929	1 685	87,4%	140	7,3%	+40,5%
9	Surxandaryo	956	849	88,8%	47	4,9%	60	6,3%	1 311	1 154	88,0%	97	7,4%	+37,1%
10	Sirdaryo	1 846	1 718	93,1%	60	3,3%	68	3,7%	3 355	3 155	94,0%	93	2,8%	+81,7%
11	Toshkent	3 924	3 495	89,1%	202	5,1%	227	5,8%	6 197	5 565	89,8%	282	4,6%	+57,9%
12	Farg'ona	1 637	1 447	88,4%	94	5,7%	96	5,9%	2 798	2 520	90,1%	129	4,6%	+70,9%
13	Xorazm	864	726	84,0%	84	9,7%	54	6,3%	1 633	1 418	86,8%	119	7,3%	+89,0%
14	Toshkent shahri	43 104	39 670	92,0%	2 262	5,2%	1 172	2,7%	73 335	69 644	95,0%	1 311	1,8%	+70,1%