

PRACTICA 2

ACTUALIZACION TECNOLOGIA

Nombre: Beltrán Canaza Alan Joseph

Paralelo: "B"

EJERCICIO 1:

HU1: Ingresar al sistema con Login	
Como	Usuario del sistema
Quiero	Ingresar al sistema con una cuenta y contraseña
Para	Tener acceso a todo el sistema

HU2: Realizar registros de venta	
Como	Oficial de ventas
Quiero	registrar cada venta de moto
Para	mantener un historial actualizado

HU3: Generar Recibos	
Como	Oficial de ventas
Quiero	generar un recibo de venta
Para	que el cliente tenga un comprobante de compra

HU4: Gestionar (CRUD) Motos	
Como	Gerente
Quiero	Gestionar la información de las motos
Para	Tener un mejor control

HU5: Generar Reporte mensual	
Como	Gerente
Quiero	Generar un reporte mensual
Para	Tener mejor control sobre las ventas

Producto Backlog:

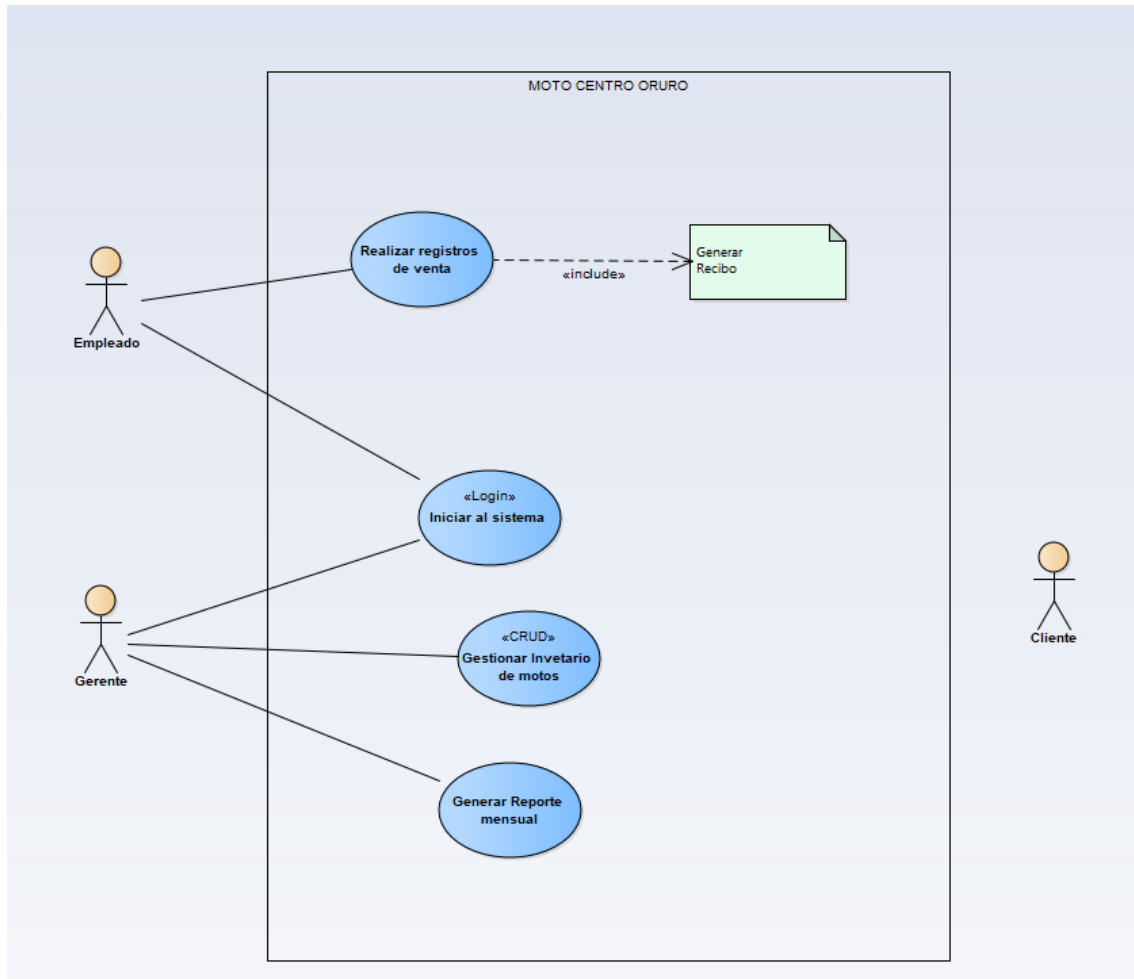
Historia de usuario	Descripción	Prioridad
HU1 (Spike)	Captura de requisitos	0
HU2 (Spike)	Modelado del sistema	0
HU1	Ingresar al sistema con Login	1
HU2	Generar registros de venta	1
HU3	Generar Recibos	2
HU4	Gestionar (CRUD) Motos	1
HU5	Generar Reporte mensual	2

Sprint Backlog

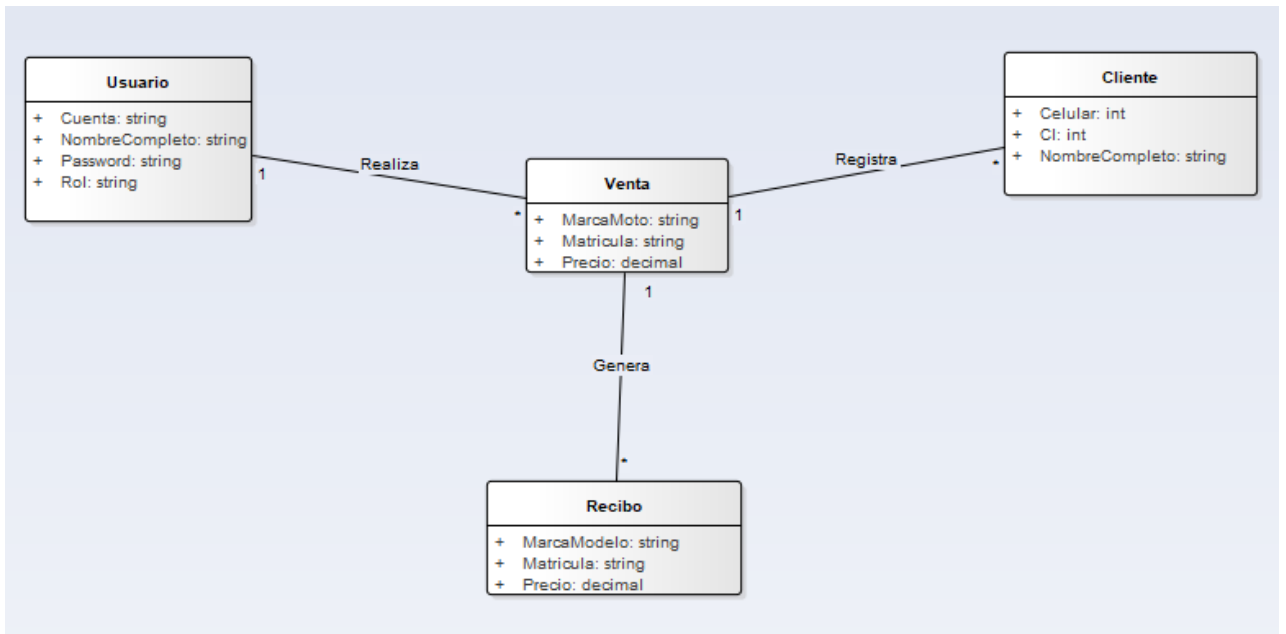
Sprint / Entregable	HU	Descripción
Sprint cero	HU1 (spike)	Captura de Requisitos
	HU2 (spike)	Modelado del Sistema
	HU3 (spike)	Configuración del Proyecto Software
Primer Sprint	HU1	Ingresar al sistema con inicio de sesión
	HU2	Generar registros de venta
	HU4	Gestionar (CRUD) Motos
Segundo Sprint	HU3	Generar Recibos
	HU6	Generar Reportes Mensuales

Para el modelado deberá realizar lo siguiente:

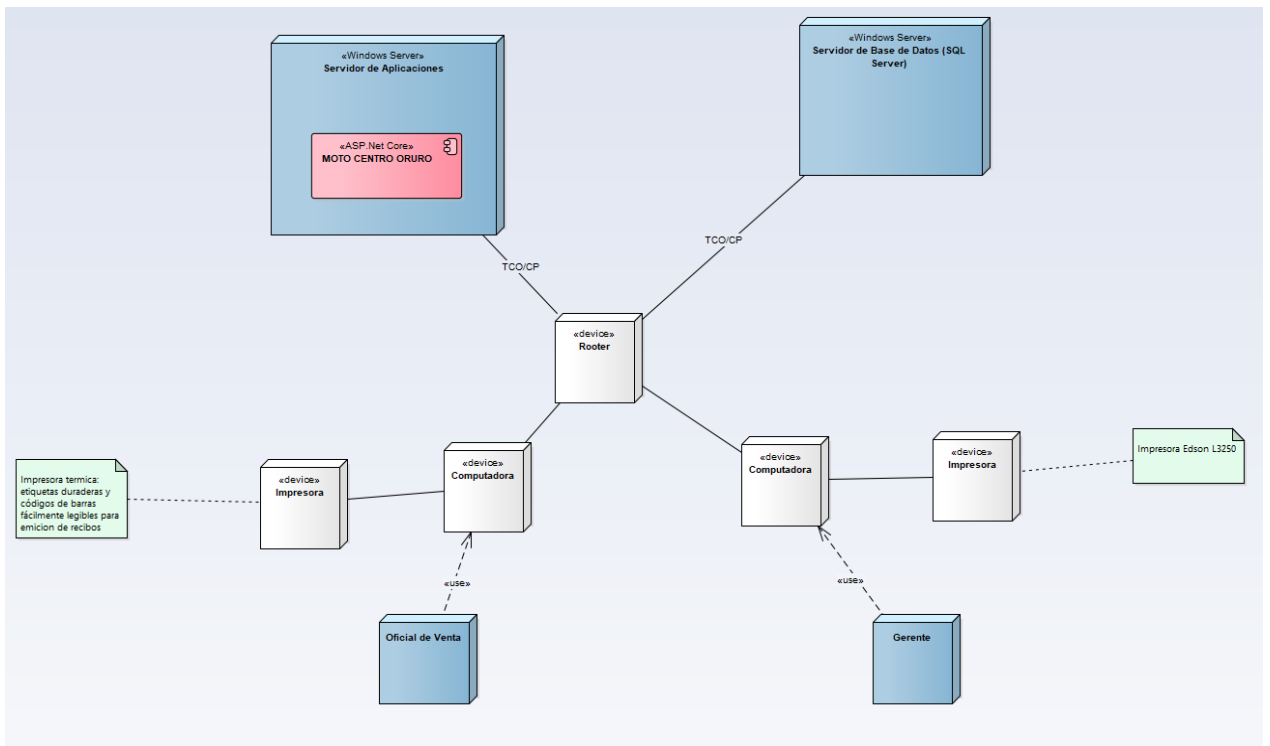
- Diagramas de Casos de Uso del Sistema (Enterprise Architect).



• Diagramas de Clases Persistente (Enterprise Architect).



• Diagrama de Despliegue (Enterprise Architect).



EJERCICIO 2:

HU1: Ingresar al sistema con Login	
Como	Usuario del sistema
Quiero	Ingresar al sistema con una cuenta y contraseña
Para	Tener acceso a todo el sistema

HU2: Gestionar (CRUD) Secretarias	
Como	Gerente
Quiero	Crear, leer, editar y eliminar CRUD secretarios
Para	Tener acceso a todas las funcionalidades del sistema

HU3: Gestionar (CRUD) Inscritos	
Como	Secretaria
Quiero	Generar recibos de venta
Para	Tener un mejor control

HU4: Generar Recibos	
Como	Secretaria
Quiero	Generar recibos de venta
Para	Tener un mejor control

HU5: Generar reportes	
Como	Secretaria
Quiero	Generar un reporte mensual
Para	Tener control sobre los inscritos

Product Backlog

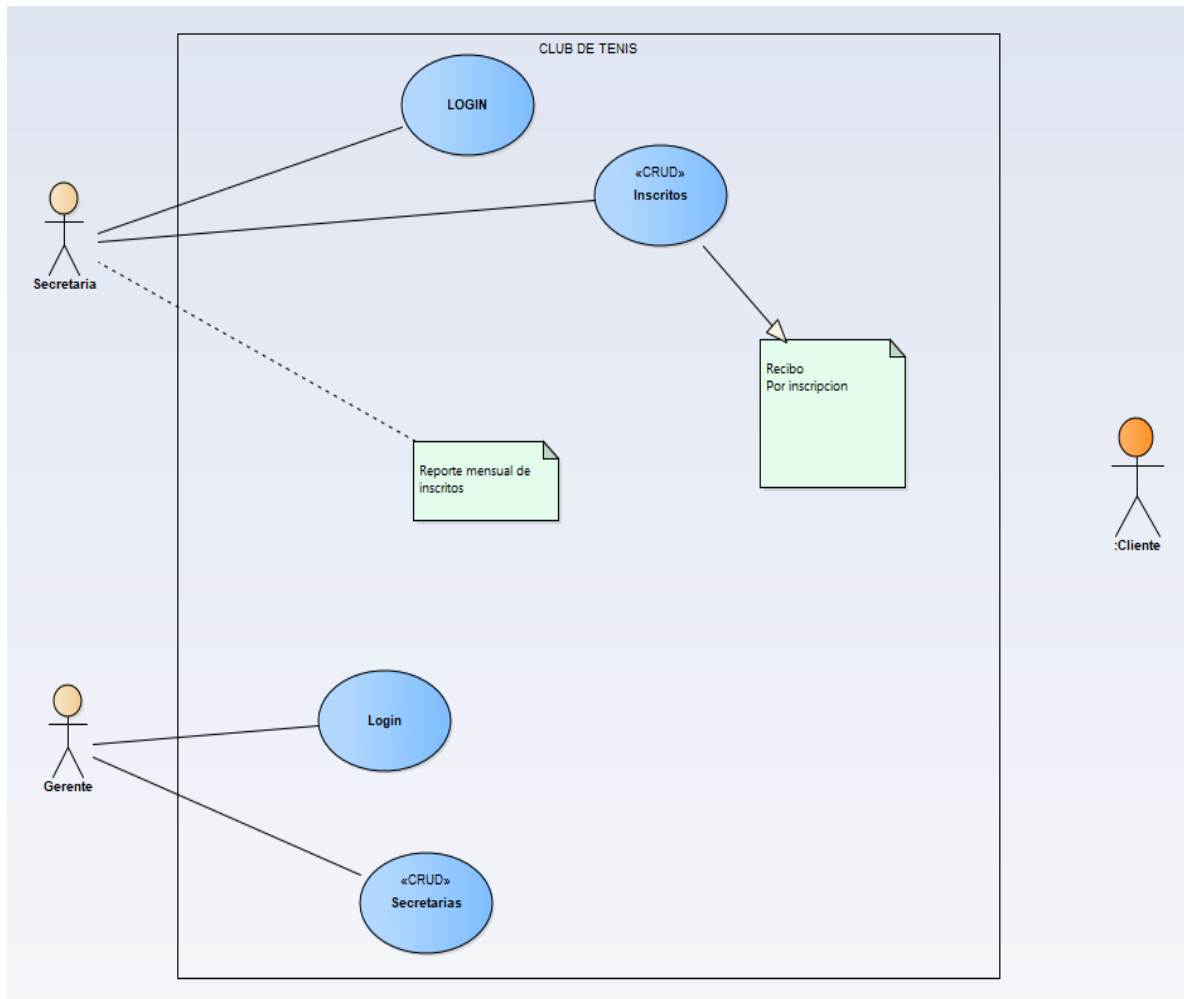
Historia de usuario	Descripción	Prioridad
HU1 (Spike)	Captura de requisitos	0
HU2 (Spike)	Modelado del sistema	0
HU3 (Spike)	Configuración del proyecto Software	0
HU1	Ingresar al sistema con Login	1
HU2	Gestionar (CRUD) secretarias	1
HU3	Gestionar (CRUD) Inscritos	1
HU4	Generar Recibos	1
HU5	Generar reportes	2

Sprint Backlog

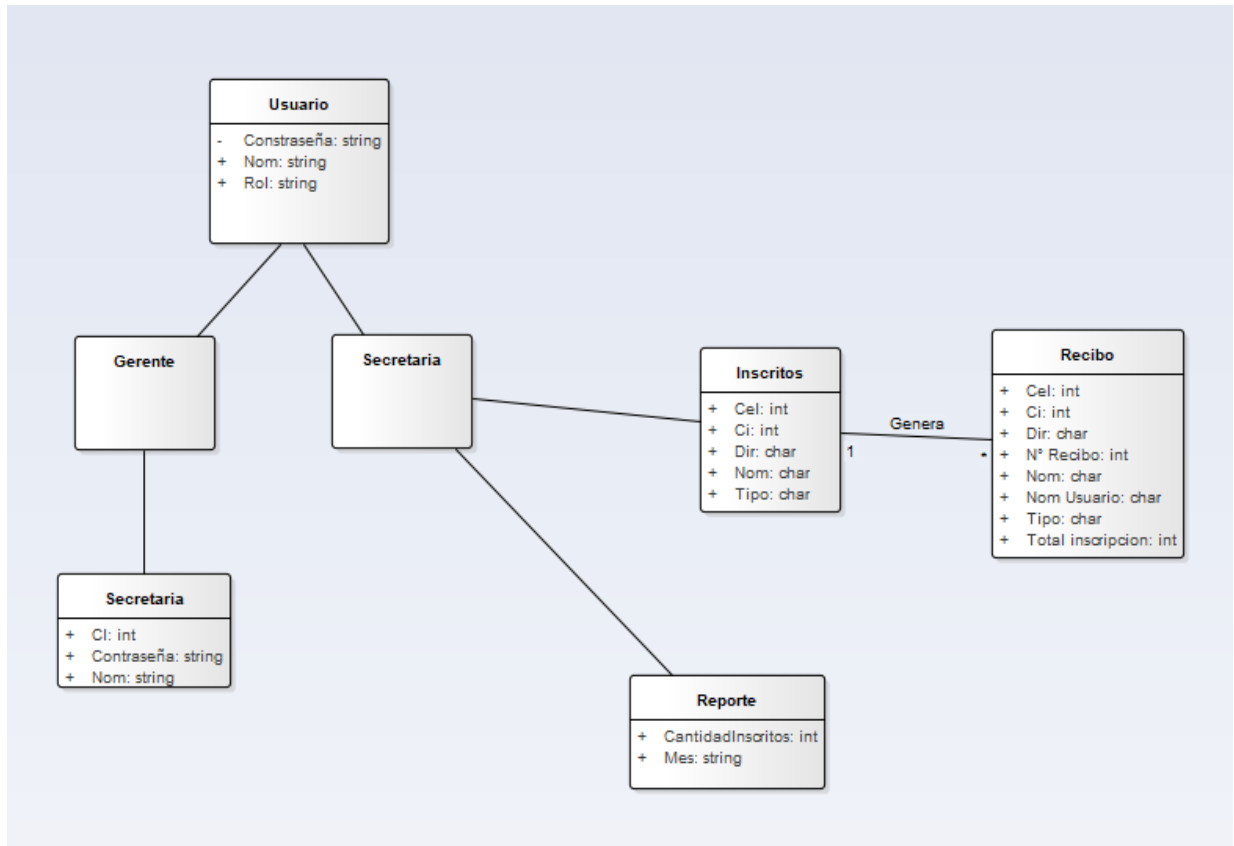
Sprint / Entregable	HU	Descripción
Sprint cero	HU1 (spike)	Captura de Requisitos
	HU2 (spike)	Modelado del Sistema
	HU3 (spike)	Configuración del Proyecto Software
Primer Sprint	HU1	Ingresar al sistema con inicio de sesión
	HU2	Gestionar (CRUD) Secretarias
	HU3	Gestionar (CRUD) Inscritos
	HU4	Generar Recibos
Segundo Sprint	HU5	Generar Reportes

Para el modelado deberá realizar lo siguiente:

- Diagramas de Casos de Uso del Sistema (Enterprise Architect).



- Diagramas de Clases Persistente (Enterprise Architect).



- Diagrama de Despliegue (Enterprise Architect).

