

# Presa di appunti

## Applicativo OneNote

ASPE 1CD

Scuola cantonale di commercio Bellinzona  
Area di sperimentazione  
Classe prima

- 1 Presa di appunti durante ASPE
- 2 Microsoft OneNote
- 3 Primo accesso a OneNote
- 4 Accessi successivi

## Presca di appunti durante ASPE

# Perché prendere appunti?

- Simuliamo un ambiente aziendale: le attività e le decisioni prese sono importanti
- Gli appunti aiutano a:
  - Tenere traccia delle attività svolte
  - Memorizzare processi e decisioni

# Benefici della presa di appunti

- Rivedere gli appunti consente di:
  - Analizzare eventuali errori
  - Migliorare le strategie simulate
- Organizzare il proprio lavoro in modo più strutturato
- Prepararsi meglio per i momenti formativi

- Non basta scrivere, è necessario riflettere su quanto fatto:
  - Quali decisioni sono state giuste?
  - Quali quelle poco efficaci?
  - Dove è possibile migliorare?
- La riflessione rafforza la comprensione e stimola il miglioramento continuo

# Un esempio concreto

Una decisione aziendale

## Scenario

La mia isola ha simulato la creazione di una campagna di marketing per un nuovo prodotto

# Un esempio concreto

## Una decisione aziendale

Spunti di riflessione per la presa di appunti:

- Quali canali di marketing sono stati scelti e perché
- I costi stimati e i tempi di realizzazione della campagna
- Quali sfide sono emerse durante il processo e come sono state affrontate



# Un esempio concreto

## Una decisione aziendale

Riflettendo su questi appunti, si può analizzare:

- Se la scelta dei canali è stata efficace
- Come migliorare la gestione delle sfide in future simulazioni

# Microsoft OneNote

# Cos'è OneNote?

- OneNote è un blocco appunti digitale
- Permette di organizzare gli appunti in sezioni e pagine
- Strumento versatile per prendere, organizzare e **condividere** appunti

2024-2025 ASPE 1CD

File Home Inserisci Disegno Visualizza Guida Dimmi cosa vuoi fare

Calibri Light 20 G C S A A ...

Stili Contrassegni abc

2024-2025 ASPE 1CD

- > \_Collaboration Space
- > \_Content Library
- > Appunti personali

Modulo 1 Sessione 2

venerdì 20 settembre 2024 16:06

Aggiungi sezione Aggiungi pagina

# Caratteristiche principali di OneNote

- **Sezioni:** utilizzate per suddividere gli argomenti o le aree di lavoro
- **Pagine:** all'interno delle sezioni, si organizzano i dettagli specifici (una pagina per **sessione**)
- Facile inserimento di testo, immagini e allegati per arricchire i contenuti
- Accessibile da diversi dispositivi (sia a scuola che da casa)

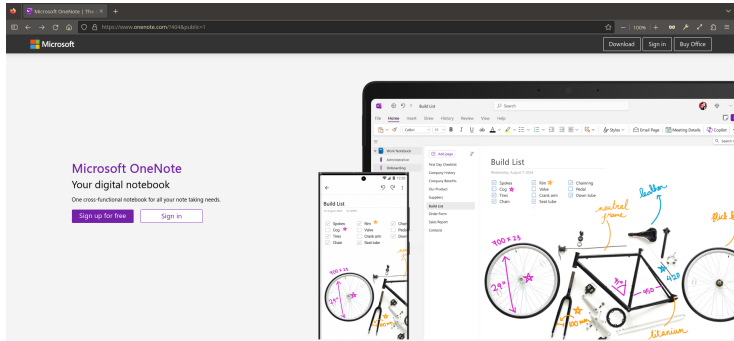
- Ogni studente avrà accesso a un blocco appunti condiviso esclusivamente con i docenti
- Le pagine saranno così organizzate:
  - Attività aziendali simulate
  - Riflessioni personali

## Primo accesso a OneNote

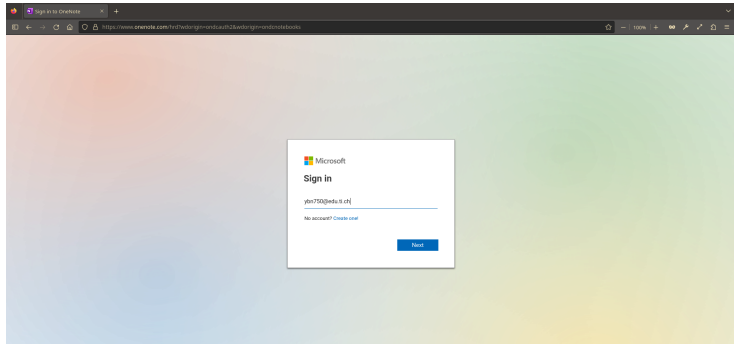
- Avere accesso al proprio networkID (es. ybn750@edu.ti.ch)
- Conoscere il link di accesso: **fornito dal docente**



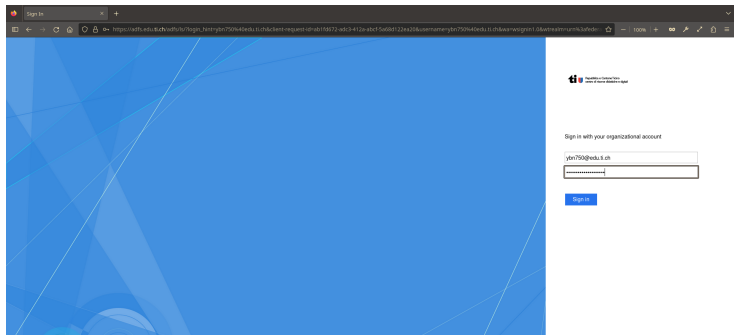
# Primo accesso



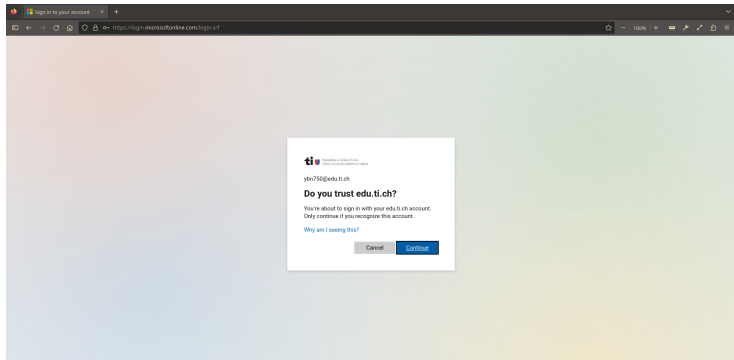
# Primo accesso



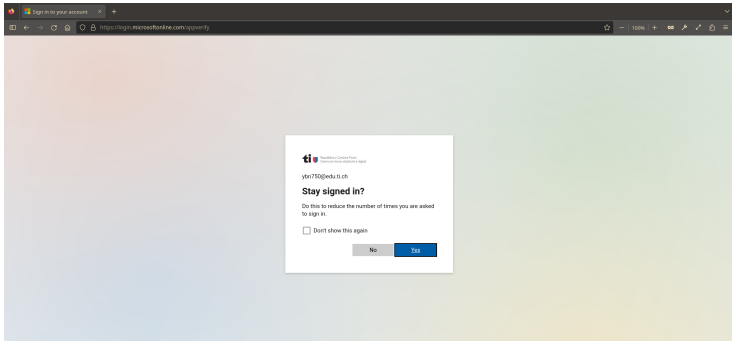
# Primo accesso



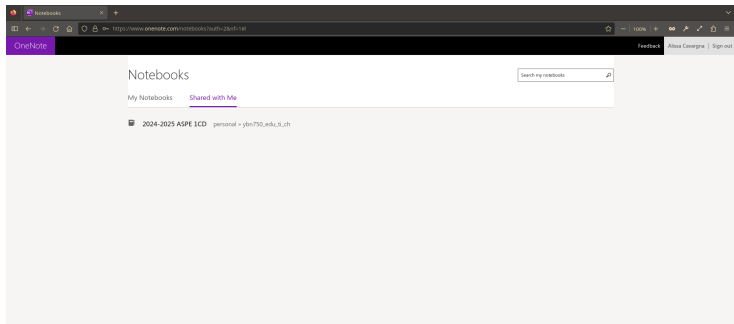
# Primo accesso



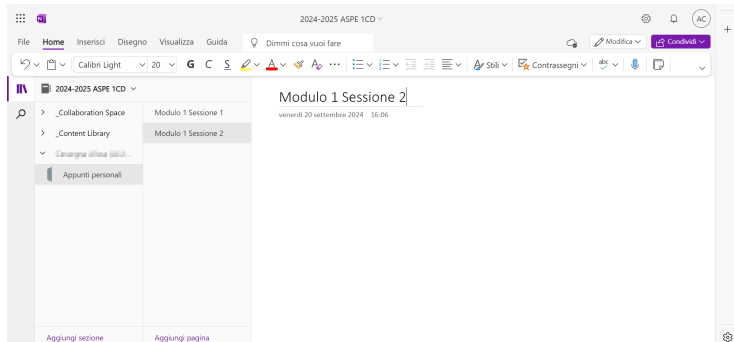
# Primo accesso



# Primo accesso



# Primo accesso



## Accessi successivi



- `https://office.com`
- Credenziali di accesso: *networkID*

Microsoft 365

Search

Welcome to Microsoft 365, **John Doe**

Home

Create

My Content

Feed

App

Get started

Begin building your Microsoft 365 experience by creating something new.

Create new

Explore apps

Quick access

All

Recently opened

Shared

Favorites

+

100 ago

View subscription

5m ago

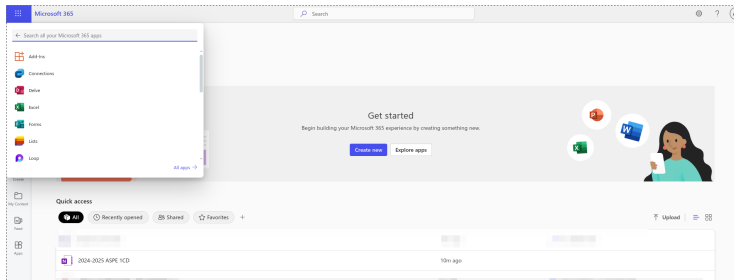
1m 10s

View subscription in Teams chat

1m 10s

View subscription in Teams chat

# Accessi successivi



# Accessi successivi

