

História de Usuário - Protótipo correção de prova ou redação.

A blue rounded rectangular button with the text "Simulação Correção" in white, centered on a white background.

Simulação Correção

Seleção corrigir.

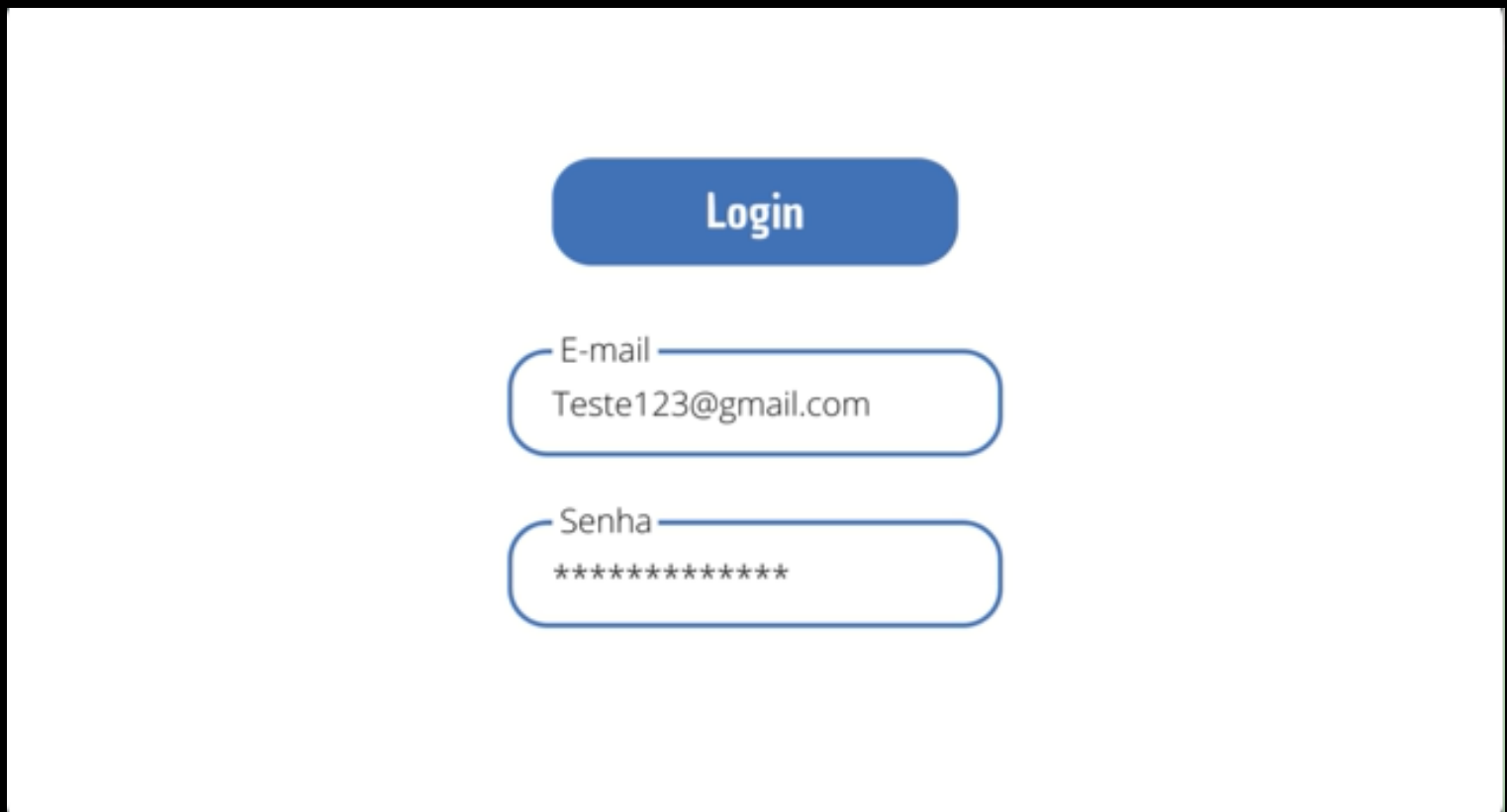
A blue rounded rectangular button with the text "Solicitar Correção" in white, centered on a light blue background.

Solicitar Correção

A blue rounded rectangular button with the text "Corrigir" in white, centered on a light blue background. The button is highlighted with a red rectangular border.

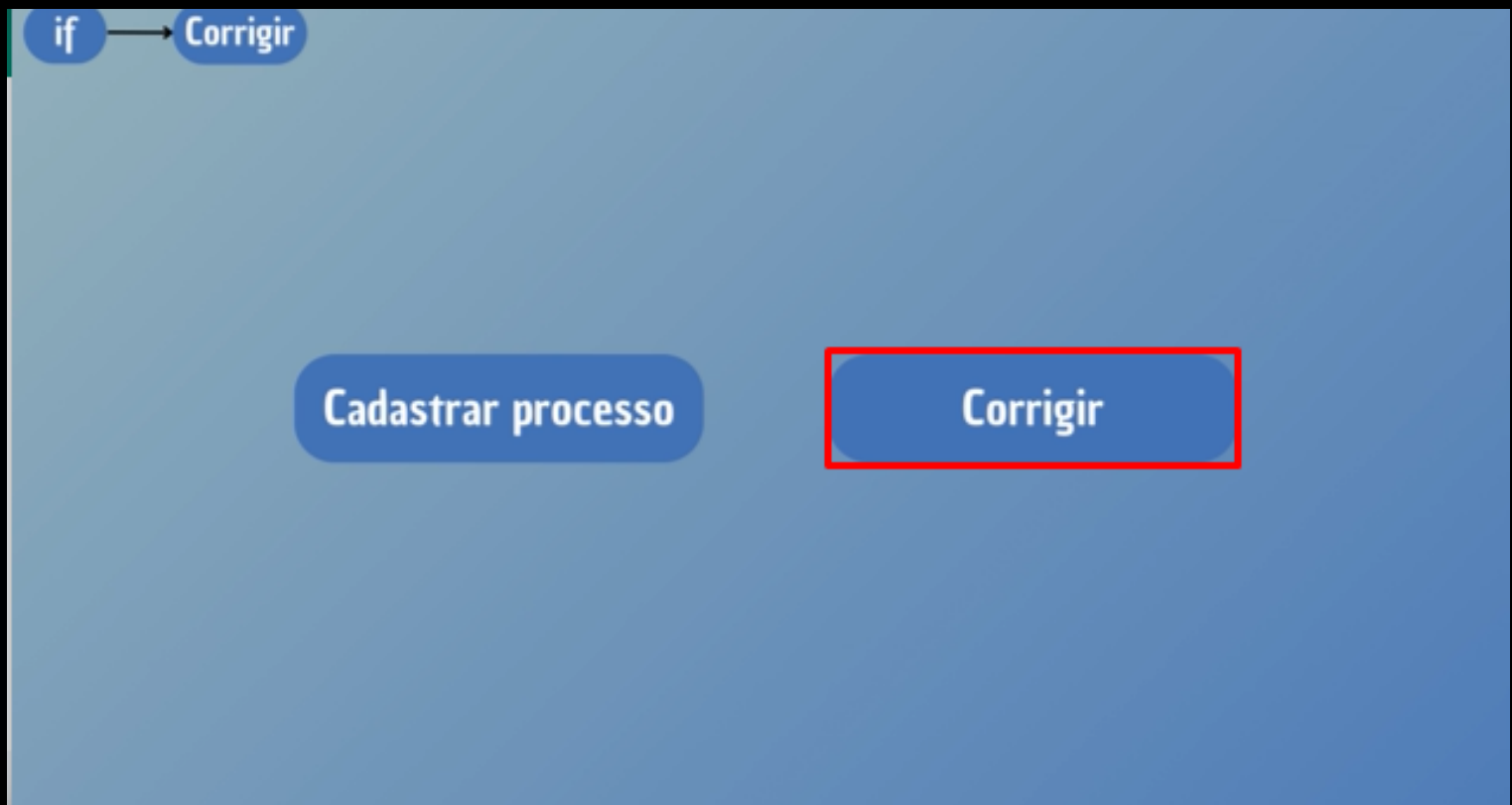
Corrigir

Criar ou executar login do corretor.



A login form with a blue header bar. At the top center is a blue button labeled "Login". Below it are two input fields. The first is labeled "E-mail" and contains the text "Teste123@gmail.com". The second is labeled "Senha" and contains ten asterisks "*****".

Seleção corrigir processo já existente.



A flowchart on a blue background. It starts with a small blue circle labeled "if" with an arrow pointing to a blue button labeled "Corrigir". Below this, there are two larger blue buttons: "Cadastrar processo" on the left and "Corrigir" on the right. The "Corrigir" button is highlighted with a red rectangular border.

Seleção de material que será corrigido

Redação

Prova

Usuário fornece dados para que seja direcionado para o processo correto

**Adicionar campo nome do processo

**identificador apenas no banco de dados

Banca

TESTE

Ano

2022


Cargo

Professor



Seleção alguma prova ou redação

Provas ou Redações disponíveis para a correção



Corretor visualiza e corrige o conteúdo do arquivo

Abrir documento e corrigir



Corretor atribui notas ao arquivo visualizado anteriormente

Pontos

01

Critério 01

| Ex: 0 -100

02

Critério 02

| Ex: 0 -100

03

Critério 03

| Ex: 0 -100

N

Critério 07

| Ex: 0 -100

→

←

↗

🏠

Seleção um novo arquivo para corrigir

Provas disponíveis para a correção

←

↗

🏠