

SEPLAN

Secretaría Técnica de

Planeación y Evaluación

Comprometidos con tu bienestar

2012 • 2018

INFORMACIÓN CONTABLE

Cuenta Pública 2016
Estado de Actividades
Del 1o. de Enero al 30 de Septiembre de 2016
(Pesos)
Ente Público: SECRETARÍA TÉCNICA DE PLANEACIÓN Y EVALUACIÓN

	2016	2015	2014	2013
Ingresos y Otros Beneficios				
Ingresos de Gestión	\$0.00	\$0.00	\$0.00	\$0.00
Impuestos	\$0.00	\$0.00	\$0.00	\$0.00
Cuentas y Aportaciones de Seguridad Social	\$0.00	\$0.00	\$0.00	\$0.00
Contribuciones de Mejoras	\$0.00	\$0.00	\$0.00	\$0.00
Derechos	\$0.00	\$0.00	\$0.00	\$0.00
Productos de Tipo Corriente	\$0.00	\$0.00	\$0.00	\$0.00
Apropiamientos de Tipo Corriente	\$0.00	\$0.00	\$0.00	\$0.00
Ingresos por Venta de Bienes y Servicios	\$0.00	\$0.00	\$0.00	\$0.00
Ingresos No Comprende en las Fracciones de la Ley de Ingresos Causados en Ejercicios Fiscales Anteriores Pendientes de Liquidación o Pago	\$0.00	\$0.00	\$0.00	\$0.00
Participaciones, Aportaciones, Transferencias, Asignaciones, Subsidios y Otras Ayudas	\$21,372,630.31	\$0.00	\$0.00	\$0.00
Participaciones y Aportaciones	\$0.00	\$0.00	\$0.00	\$0.00
Transferencias, Asignaciones, Subsidios y Otras Ayudas	\$21,372,630.31	\$0.00	\$0.00	\$0.00
Otros Ingresos y Beneficios	\$6,459.58	\$0.00	\$0.00	\$0.00
Ingresos Financieros	\$6,459.58	\$0.00	\$0.00	\$0.00
Incremento por Variación de Inventarios	\$0.00	\$0.00	\$0.00	\$0.00
Disminución del Exceso de Estimaciones por Pérdida o Deterioro u Obsolescencia	\$0.00	\$0.00	\$0.00	\$0.00
Disminución del Exceso de Provisiones	\$0.00	\$0.00	\$0.00	\$0.00
Otros Ingresos y Beneficios Varios	\$0.00	\$0.00	\$0.00	\$0.00
Total Ingresos y Otros Beneficios	\$21,379,090.89	\$0.00	\$0.00	\$0.00
Gastos y Otras Pérdidas				
Gastos de Funcionamiento	\$17,608,270.39	\$0.00	\$0.00	\$0.00
Servicios Personales	\$9,773,204.79	\$0.00	\$0.00	\$0.00
Materiales y Suministros	\$1,226,306.15	\$0.00	\$0.00	\$0.00
Servicios Generales	\$6,608,759.45	\$0.00	\$0.00	\$0.00
Transferencias, Asignaciones, Subsidios y Otras Ayudas	\$500,000.00	\$0.00	\$0.00	\$0.00
Transferencias Internas y Asignaciones al Sector Público	\$0.00	\$0.00	\$0.00	\$0.00
Transferencias al Resto del Sector Público	\$0.00	\$0.00	\$0.00	\$0.00
Subsidios y subvenciones	\$0.00	\$0.00	\$0.00	\$0.00
Ayudas Sociales	\$0.00	\$0.00	\$0.00	\$0.00
Pensiones y Jubilaciones	\$0.00	\$0.00	\$0.00	\$0.00
Transferencias a Fideicomisos, Mandatos y Contratos Analógicos	\$0.00	\$0.00	\$0.00	\$0.00
Transferencias a la Seguridad Social	\$0.00	\$0.00	\$0.00	\$0.00
Donativos	\$500,000.00	\$0.00	\$0.00	\$0.00
Transferencias al Exterior	\$0.00	\$0.00	\$0.00	\$0.00
Participaciones y Aportaciones	\$0.00	\$0.00	\$0.00	\$0.00
Participaciones	\$0.00	\$0.00	\$0.00	\$0.00
Aportaciones	\$0.00	\$0.00	\$0.00	\$0.00
Comentarios	\$0.00	\$0.00	\$0.00	\$0.00
Intereses, Comisiones y Otros Gastos de la Deuda Pública	\$0.00	\$0.00	\$0.00	\$0.00
Intereses de la Deuda Pública	\$0.00	\$0.00	\$0.00	\$0.00
Comisiones de la Deuda Pública	\$0.00	\$0.00	\$0.00	\$0.00
Gastos de la Deuda Pública	\$0.00	\$0.00	\$0.00	\$0.00
Costo por Coberturas	\$0.00	\$0.00	\$0.00	\$0.00
Apoyos Financieros	\$0.00	\$0.00	\$0.00	\$0.00
Otros Gastos y Pérdidas Extraordinarias	\$36,285.93	\$0.00	\$0.00	\$0.00
Estimaciones, Depreciaciones, Deterioros, Obsolescencia y Amortizaciones	\$36,285.93	\$0.00	\$0.00	\$0.00
Provisiones	\$0.00	\$0.00	\$0.00	\$0.00
Disminución de Inventarios	\$0.00	\$0.00	\$0.00	\$0.00
Aumento por Insuficiencia de Estimaciones por Pérdida o Deterioro u Obsolescencia	\$0.00	\$0.00	\$0.00	\$0.00
Aumento por Insuficiencia de Provisiones	\$0.00	\$0.00	\$0.00	\$0.00
Otros Gastos	\$0.00	\$0.00	\$0.00	\$0.00
Inversión Pública	\$0.00	\$0.00	\$0.00	\$0.00
Inversión Pública No Capitalizable	\$0.00	\$0.00	\$0.00	\$0.00
Total Gastos y Otras Pérdidas	\$18,144,556.32	\$0.00	\$0.00	\$0.00
Resultado del Ejercicio (Ahorro / Desahorro)	\$3,234,534.17	\$0.00	\$0.00	\$0.00

Bajo protesta de decir verdad declaramos que los Estados Financieros y sus Notas son razonablemente correctos y responsabilidad del emisor.

MTRO. GUILLERMO CORTÉS GONZÁLEZ
SECRETARIO TÉCNICO

MTRO. FAUSTINO AMADO DEL VALLE HERRERA
DIR. ADMINISTRACIÓN Y FINANZAS

Cuenta Pública 2016
Estado de Situación Financiera
Del 1o. de Enero al 30 de Septiembre de 2016
(Pesos)
Ente Público: SECRETARÍA TÉCNICA DE PLANEACIÓN Y EVALUACIÓN.

		2016	2015
Activo			
Activo Circulante			
Efectivo y Equivalentes	\$4,305,052.56	\$0.00	\$1,579,101.05
Derechos a Recibir Efectivo o Equivalentes	\$192,428.35	\$0.00	\$0.00
Derechos a Recibir Bienes o Servicios	\$0.00	\$0.00	\$0.00
Inventarios	\$0.00	\$0.00	\$0.00
Almacenes	\$0.00	\$0.00	\$0.00
Estimación por Pérdida o Deterioro de Activos Circulantes	\$0.00	\$0.00	\$0.00
Otros Activos Circulantes	\$0.00	\$0.00	\$0.00
Total Activo Circulante	\$4,497,480.91	\$0.00	\$1,579,101.05
Activo No Circulante			
Inversiones Financieras a Largo Plazo	\$0.00	\$0.00	\$0.00
Derechos a Recibir Efectivo o Equivalentes a Largo Plazo	\$0.00	\$0.00	\$0.00
Bienes Inmuebles, Infraestructura y Construcciones en Proceso	\$0.00	\$0.00	\$0.00
Bienes Muebles	\$352,440.24	\$0.00	\$0.00
Activos Intangibles	\$0.00	\$0.00	\$0.00
Depreciación, Deterioro y Amortización Acumulada de Bienes	-\$36,285.93	\$0.00	\$0.00
Activos Diferidos	\$0.00	\$0.00	\$0.00
Estimación por Pérdida o Deterioro de Activos No Circulantes	\$0.00	\$0.00	\$0.00
Otros Activos No Circulantes	\$0.00	\$0.00	\$0.00
Total Activo No Circulante	\$316,154.31	\$0.00	\$1,579,101.05
Total Activo	\$4,813,635.22	\$0.00	\$4,813,635.22
Pasivo			
Pasivo Circulante			
Cuentas por Pagar a Corto Plazo	\$0.00	\$0.00	\$1,579,101.05
Documentos por Pagar a Corto Plazo	\$0.00	\$0.00	\$0.00
Pérdida a Corto Plazo de la Deuda Pública a Largo Plazo	\$0.00	\$0.00	\$0.00
Títulos y Valores a Corto Plazo	\$0.00	\$0.00	\$0.00
Pasivos Diferidos a Corto Plazo	\$0.00	\$0.00	\$0.00
Fondos y Bienes de Terceros en Garantía V/O Administración a Corto Plazo	\$0.00	\$0.00	\$0.00
Provisiones a Corto Plazo	\$0.00	\$0.00	\$0.00
Otros Pasivos a Corto Plazo	\$0.00	\$0.00	\$0.00
Total Pasivo Circulante	\$0.00	\$0.00	\$1,579,101.05
Pasivo No Circulante			
Cuentas por Pagar a Largo Plazo	\$0.00	\$0.00	\$0.00
Documentos por Pagar a Largo Plazo	\$0.00	\$0.00	\$0.00
Deuda Pública a Largo Plazo	\$0.00	\$0.00	\$0.00
Pasivos Diferidos a Largo Plazo	\$0.00	\$0.00	\$0.00
Fondos y Bienes de Terceros en Garantía V/O en Administración a Largo Plazo	\$0.00	\$0.00	\$0.00
Provisiones a Largo Plazo	\$0.00	\$0.00	\$0.00
Otros Pasivos a Largo Plazo	\$0.00	\$0.00	\$0.00
Total Pasivo No Circulante	\$0.00	\$0.00	\$0.00
Total Pasivo	\$0.00	\$0.00	\$1,579,101.05
Hacienda Pública / Patrimonio			
Hacienda Pública / Patrimonio Contribuido			
Aportaciones:	\$0.00	\$0.00	\$0.00
Donaciones de Capital	\$0.00	\$0.00	\$0.00
Actualización de la Hacienda Pública/Patrimonio	\$0.00	\$0.00	\$0.00
Hacienda Pública / Patrimonio Generado	\$0.00	\$0.00	\$0.00
Resultados del Ejercicio (Ahorro / Desahorro)	\$3,234,534.17	\$0.00	\$0.00
Resultados de Ejercicios Anteriores	\$0.00	\$0.00	\$0.00
Reservios	\$0.00	\$0.00	\$0.00
Reservas:	\$0.00	\$0.00	\$0.00
Rectificaciones de Resultados de Ejercicios Anteriores	\$0.00	\$0.00	\$0.00
Exceso o Insuficiencia en la Actualización de la Hacienda Pública/Patrimonio	\$0.00	\$0.00	\$0.00
Resultado por Posición Monetaria	\$0.00	\$0.00	\$0.00
Resultado por Tenencia de Activos No Monetarios	\$0.00	\$0.00	\$0.00
Total Hacienda Pública / Patrimonio	\$3,234,534.17	\$0.00	\$3,234,534.17
Total Pasivo y Hacienda Pública / Patrimonio	\$4,813,635.22	\$0.00	\$4,813,635.22

Bajo protesta de decir verdad declaramos que los Estados Financieros y sus Notas son razonablemente correctos y responsabilidad del emisor.

MTRO. GUILLERMO CORTÉS GONZÁLEZ
SECRETARIO TÉCNICO

MTRO. FAUSTINO AMADO DEL VALLE HERRERA
DIR. ADMINISTRACIÓN Y FINANZAS

Cuenta Pública 2016
Estado de Flujo de Efectivo
Del 1o. de Enero al 30 de Septiembre de 2016
(Pesos)
Ente Público: SECRETARÍA TÉCNICA DE PLANEACIÓN Y EVALUACIÓN.

Concepto		2016	2015	Concepto		2016	2015
Flujos de Efectivo de las Actividades de Operación				Flujos de Efectivo de las Actividades de Inversión			
Origen				Origen			
Impuestos	\$21,379,090.49	\$0.00	\$0.00	Bienes Inmuebles, Infraestructura y Construcciones en Proceso	\$0.00	\$0.00	\$0.00
Cuentas y Aportaciones de Seguridad Social	\$0.00	\$0.00	\$0.00	Bienes Muebles	\$0.00	\$0.00	\$0.00
Contribuciones de Mejoras	\$0.00	\$0.00	\$0.00	Otros Orígenes de Inversión	\$0.00	\$0.00	\$0.00
Derechos	\$0.00	\$0.00	\$0.00	Aplicación			
Productos de Tipo Corriente	\$0.00	\$0.00	\$0.00	Bienes Inmuebles, Infraestructura y Construcciones en Proceso	\$352,440.24	\$0.00	\$0.00
Aprovechamientos de Tipo Corriente	\$0.00	\$0.00	\$0.00	Bienes Muebles	\$352,440.24	\$0.00	\$0.00
Ingresos por Venta de Bienes y Servicios	\$0.00	\$0.00	\$0.00	Otras Aplicaciones de Inversión	\$0.00	\$0.00	\$0.00
Ingresos No Comprendidos en Las Fracciones de la Ley de Ingresos							
Participaciones y Aportaciones	\$0.00	\$0.00	\$0.00	Flujos Netos de Efectivo por Actividades de Inversión	-\$352,440.24		\$0.00
Transferencias y Asignaciones	\$0.00	\$0.00	\$0.00	Flujos de Efectivo de las Actividades de Financiamiento			
Otros Orígenes de Operación	\$21,372,530.91	\$0.00	\$0.00	Origen			
Aplicación				Endeudamiento Neto	\$1,579,101.05	\$0.00	\$0.00
Servicios Personales	\$6,459.58	\$0.00	\$0.00	Interno	\$0.00	\$0.00	\$0.00
Materiales y Suministros	\$18,144,556.32	\$0.00	\$0.00	Externo	\$0.00	\$0.00	\$0.00
Servicios Generales	\$9,773,204.79	\$0.00	\$0.00	Disminución de Activos Financieros	\$0.00	\$0.00	\$0.00
Transferencias Internas y Asignaciones al Sector Público	\$1,226,306.15	\$0.00	\$0.00	Incremento de Otros Pasivos	\$0.00	\$0.00	\$0.00
Transferencias al Resto del Sector Público	\$6,608,759.45	\$0.00	\$0.00	Aplicación			
Subsidios y Subvenciones	\$0.00	\$0.00	\$0.00	Servicios de la Deuda	\$156,142.42	\$0.00	\$0.00
Ayudas Sociales	\$0.00	\$0.00	\$0.00	Interno	\$0.00	\$0.00	\$0.00
Pensiones y Jubilaciones	\$0.00	\$0.00	\$0.00	Externo	\$0.00	\$0.00	\$0.00
Transferencias a Fideicomisos, Mandatos y Contratos Análogos	\$0.00	\$0.00	\$0.00	Incremento de Activos Financieros	\$156,142.42	\$0.00	\$0.00
Donativos	\$0.00	\$0.00	\$0.00	Disminución de Otros Pasivos	\$0.00	\$0.00	\$0.00
Transferencias al Exterior	\$500,000.00	\$0.00	\$0.00	Flujos Netos de Efectivo por Actividades de Financiamiento	\$1,422,958.63		\$0.00
Participaciones	\$0.00	\$0.00	\$0.00	Incremento/Disminución Neta en el Efectivo y Equivalentes al Efectivo	\$4,305,052.56	\$0.00	\$0.00
Aportaciones	\$0.00	\$0.00	\$0.00	Efectivo y Equivalentes al Efectivo al inicio del Ejercicio	\$0.00	\$0.00	\$0.00
Convenios	\$0.00	\$0.00	\$0.00	Efectivo y Equivalentes al Efectivo al Final del Ejercicio	\$4,305,052.56	\$0.00	\$0.00
Otras Aplicaciones de Operación	\$36,285.93	\$0.00	\$0.00				
Flujos Netos de Efectivo por Actividades de Operación	\$3,234,534.17	\$0.00	\$0.00				

Bajo protesta de decir verdad declaramos que los Estados Financieros y sus Notas son razonablemente correctos y responsabilidad del emisor.

MTRO. GUILLERMO CORTÉS GONZÁLEZ
 SECRETARIO TÉCNICO

MTRO. FAUSTINO AMADO DEL VALLE HERRERA
 DIR. ADMINISTRACIÓN Y FINANZAS

Cuenta Pública 2016
Estado de Cambios en la Situación Financiera
Del 1o. de Enero al 30 de Septiembre de 2016
(Pesos)
Ente Público: SECRETARÍA TÉCNICA DE PLANEACIÓN Y EVALUACIÓN.

CONTABILIZACIÓN		CREDITO		DEBITO		CREDITO		DEBITO	
Activo		CREDITO		DEBITO		CREDITO		DEBITO	
Activo Circulante		\$36,285.93		\$4,849,921.15		Pasivo		\$1,579,101.05	
Efectivo y Equivalentes		\$0.00		\$4,497,480.91		Pasivo Circulante		\$1,579,101.05	
Derechos a Recibir Efectivo o Equivalentes		\$0.00		\$4,305,052.56		Cuentas por Pagar a Corto Plazo		\$1,579,101.05	
Derechos a Recibir Bienes o Servicios		\$0.00		\$192,428.35		Documentos por Pagar a Corto Plazo		\$0.00	
Inventarios		\$0.00		\$0.00		Porción a Corto Plazo de la Deuda Pública a Largo Plazo		\$0.00	
Almacenes		\$0.00		\$0.00		Títulos y Valores a Corto Plazo		\$0.00	
Estimación por Pérdida o Deterioro de Activos Circulantes		\$0.00		\$0.00		Pasivos Diferidos a Corto Plazo		\$0.00	
Otros Activos Circulantes		\$0.00		\$0.00		Fondos y Bienes de Terceros en Garantía y/O Administración a Corto Plazo		\$0.00	
Activo No Circulante		\$36,285.93		\$352,440.24		Provisiones a Corto Plazo		\$0.00	
Inversiones Financieras a Largo Plazo		\$0.00		\$0.00		Otros Pasivos a Corto Plazo		\$0.00	
Derechos a Recibir Efectivo o Equivalentes a Largo Plazo		\$0.00		\$0.00		Pasivo No Circulante		\$0.00	
Bienes Inmuebles, Infraestructura y Construcciones en Proceso		\$0.00		\$0.00		Cuentas por Pagar a Largo Plazo		\$0.00	
Bienes Muebles		\$0.00		\$0.00		Documentos por Pagar a Largo Plazo		\$0.00	
Activos Intangibles		\$0.00		\$352,440.24		Deuda Pública a Largo Plazo		\$0.00	
Depreciación, Deterioro y Amortización Acumulada de Bienes		\$36,285.93		\$0.00		Pasivos Diferidos a Largo Plazo		\$0.00	
Activos Diferidos		\$0.00		\$0.00		Fondos y Bienes de Terceros en Garantía y/O en Administración a Largo Plazo		\$0.00	
Estimación por Pérdida o Deterioro de Activos No Circulantes		\$0.00		\$0.00		Provisiones a Largo Plazo		\$0.00	
Otros Activos No Circulantes		\$0.00		\$0.00		Hacienda Pública/ Patrimonio		\$3,234,534.17	
						Hacienda Pública/ Patrimonio Contribuido		\$0.00	
						Aportaciones		\$0.00	
						Donaciones de Capital		\$0.00	
						Actualización de la Hacienda Pública / Patrimonio		\$0.00	
						Hacienda Pública/ Patrimonio Generado		\$3,234,534.17	
						Resultados del Ejercicio (Ahorro / Desahorro)		\$0.00	
						Resultados de Ejercicios Anteriores		\$3,234,534.17	
						Revalúos		\$0.00	
						Reservas		\$0.00	
						Rectificaciones de Resultados de Ejercicios Anteriores		\$0.00	
						Exceso o Insuficiencia en la Actualización de la Hacienda Pública/ Patrimonio		\$0.00	
						Resultado por Posición Monetaria		\$0.00	
						Resultado por Tenencia de Activos No Monetarios		\$0.00	

Bajo protesta de decir verdad declaramos que los Estados Financieros y sus Notas son razonablemente correctos y responsabilidad del emisor.

M.RO. GUILLERMO CORTÉS GONZÁLEZ
SECRETARIO TÉCNICO

M.RO. FAUSTINO RAMÍREZ DEL VALLE HERRERA
DIR. ADMINISTRACIÓN Y FINANZAS

Cuenta Pública 2016
Estado Analítico del Activo
Del 1o. de Enero al 30 de Septiembre de 2016
(Pesos)

Ente Público: SECRETARÍA TÉCNICA DE PLANEACIÓN Y EVALUACIÓN.

Activo	Concepto	Saldo Inicial	Gastos del Período	Abonos del Período	Saldo Final	Variación del Período
Activo Circulante	Efectivo y Equivalentes	\$0.00	\$30,235,662.16	\$25,738,181.25	\$4,497,480.91	\$4,497,480.91
	Derechos a Recibir Efectivo o Equivalentes	\$0.00	\$30,042,269.32	\$25,737,216.76	\$4,305,052.56	\$4,305,052.56
	Derechos a Recibir Bienes o Servicios	\$0.00	\$193,392.84	\$964.49	\$192,428.35	\$192,428.35
	Inventarios	\$0.00	\$0.00	\$0.00	\$0.00	\$0.00
	Almacenes	\$0.00	\$0.00	\$0.00	\$0.00	\$0.00
	Estimación por Pérdida o Deterioro de Activos Circulantes	\$0.00	\$0.00	\$0.00	\$0.00	\$0.00
	Otros Activos Circulantes	\$0.00	\$0.00	\$0.00	\$0.00	\$0.00
	Activo No Circulante	\$0.00	\$352,440.24	\$36,285.93	\$316,154.31	\$316,154.31
	Inversiones Financieras a Largo Plazo	\$0.00	\$0.00	\$0.00	\$0.00	\$0.00
	Derechos a Recibir Efectivo o Equivalentes a Largo Plazo	\$0.00	\$0.00	\$0.00	\$0.00	\$0.00
	Bienes Inmuebles, Infraestructura y Construcciones en Proceso	\$0.00	\$0.00	\$0.00	\$0.00	\$0.00
	Bienes Muebles	\$0.00	\$352,440.24	\$0.00	\$352,440.24	\$352,440.24
	Activos Intangibles	\$0.00	\$0.00	\$0.00	\$0.00	\$0.00
	Depreciación, Deterioro y Amortización Acumulada de Bienes	\$0.00	\$0.00	\$36,285.93	-\$36,285.93	-\$36,285.93
Activos Diferidos	Estimación por Pérdida o Deterioro de Activos No Circulantes	\$0.00	\$0.00	\$0.00	\$0.00	\$0.00
	Otros Activos No Circulantes	\$0.00	\$0.00	\$0.00	\$0.00	\$0.00
	Total Activo	\$0.00	\$30,588,102.40	\$25,774,467.18	\$4,813,635.22	\$4,813,635.22

Bajo protesta de decir verdad declaramos que los Estados Financieros y sus Notas son razonablemente correctos y responsabilidad del emisor.



MTRO. GUILLERMO CORTÉS GONZÁLEZ
SECRETARIO TÉCNICO



MTRO. FAUSTINO AMADO DEL VALLE HERRERA
DIR. ADMINISTRACIÓN Y FINANZAS

Cuenta Pública 2016
Estado Analítico de la Deuda y Otros Pasivos
Del 1o. de Enero al 30 de Septiembre de 2016
(Pesos)
Ente Público: SECRETARÍA TÉCNICA DE PLANEACIÓN Y EVALUACIÓN.

Denominación de las partidas		Manifiesta	Institución o País	Saldo Inicial del Periodo	Saldo Final del Periodo
Deuda Pública					
Corto Plazo					
Deuda Interna					
Instituciones de Crédito				\$0.00	\$0.00
Títulos y Valores				\$0.00	\$0.00
Arrendamientos Financieros				\$0.00	\$0.00
Deuda Externa				\$0.00	\$0.00
Organismos Financieros Internacionales				\$0.00	\$0.00
Deuda Bilateral				\$0.00	\$0.00
Títulos y Valores				\$0.00	\$0.00
Arrendamientos Financieros				\$0.00	\$0.00
Subtotal a Corto Plazo				\$0.00	\$0.00
Largo Plazo					
Deuda Interna				\$0.00	\$0.00
Instituciones de Crédito				\$0.00	\$0.00
Títulos y Valores				\$0.00	\$0.00
Arrendamientos Financieros				\$0.00	\$0.00
Deuda Externa				\$0.00	\$0.00
Organismos Financieros Internacionales				\$0.00	\$0.00
Deuda Bilateral				\$0.00	\$0.00
Títulos y Valores				\$0.00	\$0.00
Arrendamientos Financieros				\$0.00	\$0.00
Subtotal a Largo Plazo				\$0.00	\$0.00
Otros Pasivos				\$0.00	\$1,579,101.05
Total Deuda y Otros Pasivos				\$0.00	\$1,579,101.05

Bajo protesta de decir verdad declaramos que los Estados Financieros y sus Notas son razonablemente correctos y responsabilidad del emisor.

MTRO. GUILLERMO CORTÉS GONZÁLEZ
SECRETARIO TÉCNICO

MTRO. FAUSTINO AMADO DEL VALLE HERRERA
DIR. ADMINISTRACIÓN Y FINANZAS

Cuenta Pública 2016
Estado de Variación en la Hacienda Pública
Del 1o. de Enero al 30 de Septiembre de 2016
(Pesos)
Ente Público: SECRETARÍA TÉCNICA DE PLANEACIÓN Y EVALUACIÓN.

Concepto	Hacienda Pública/ Patrimonio o Contributivo	Hacienda Pública/ Patrimonio o Generado de Ejercicios Anteriores	Hacienda Pública/ Patrimonio o Generado del Ejercicio	Ajustes por Cambios de Valor	Total
Rectificaciones de Resultados de Ejercicios Anteriores					
Patrimonio Neto Inicial Ajustado del Ejercicio	\$0.00	\$0.00	\$0.00	\$0.00	\$0.00
Aportaciones	\$0.00	\$0.00	\$0.00	\$0.00	\$0.00
Donaciones de Capital	\$0.00	\$0.00	\$0.00	\$0.00	\$0.00
Actualización de la Hacienda Pública/ Patrimonio	\$0.00	\$0.00	\$0.00	\$0.00	\$0.00
Variaciones de la Hacienda Pública/ Patrimonio Neto del Ejercicio					
Resultados del Ejercicio (Ahorro/Desahorro)	\$0.00	\$0.00	\$0.00	\$0.00	\$0.00
Resultados de Ejercicios Anteriores	\$0.00	\$0.00	\$0.00	\$0.00	\$0.00
Revalúos	\$0.00	\$0.00	\$0.00	\$0.00	\$0.00
Reservas	\$0.00	\$0.00	\$0.00	\$0.00	\$0.00
Hacienda Pública/ Patrimonio Neto Final del Ejercicio Anterior	\$0.00	\$0.00	\$0.00	\$0.00	\$0.00
Cambios en la Hacienda Pública/ Patrimonio Neto del Ejercicio					
Aportaciones	\$0.00	\$0.00	\$0.00	\$0.00	\$0.00
Donaciones de Capital	\$0.00	\$0.00	\$0.00	\$0.00	\$0.00
Actualización de la Hacienda Pública/ Patrimonio	\$0.00	\$0.00	\$0.00	\$0.00	\$0.00
Variaciones de la Hacienda Pública/ Patrimonio Neto del Ejercicio					
Resultados del Ejercicio (Ahorro/Desahorro)	\$0.00	\$0.00	\$3,234,534.17	\$0.00	\$3,234,534.17
Resultados de Ejercicios Anteriores	\$0.00	\$0.00	\$0.00	\$0.00	\$0.00
Revalúos	\$0.00	\$0.00	\$0.00	\$0.00	\$0.00
Reservas	\$0.00	\$0.00	\$0.00	\$0.00	\$0.00
Saldo Neto en la Hacienda Pública/ Patrimonio Ejercicio Actual	\$0.00	\$0.00	\$3,234,534.17	\$0.00	\$3,234,534.17

Bajo protesta de decir verdad declaramos que los Estados Financieros y sus Notas son razonablemente correctos y responsabilidad del emisor.

MTRO. GUILLERMO CORTÉS GONZÁLEZ
SECRETARIO TÉCNICO



MTRO. FAUSTINO AMADO DEL VALLE HERRERA
DIR. ADMINISTRACIÓN Y FINANZAS





Cuenta Pública 2016
Reporte de Pasivos Contingentes
Del 1° Enero al 30 de Septiembre de 2016
(Pesos)
SECRETARÍA TÉCNICA DE PLANEACIÓN Y EVALUACIÓN

Ente Público:

NO APLICA

Bajo protesta de decir verdad declaramos que los Estados Financieros y sus Notas son razonablemente correctos y responsabilidad del emisor


MTRO. GUILLERMO CORTÉS GONZÁLEZ
SECRETARIO TÉCNICO


MTRO. FAUSTINO AMADO DEL VALLE HERRERA
DIR. ADMINISTRACIÓN Y FINANZAS

SECRETARÍA TÉCNICA DE PLANEACIÓN Y EVALUACIÓN
NOTAS A LOS ESTADOS FINANCIEROS
AL 30 DE SEPTIEMBRE DE 2016

A) NOTAS DE DESGLOSE

I) NOTAS AL ESTADO DE SITUACIÓN FINANCIERA

ACTIVO

1.- Efectivo y Equivalentes

La cuenta de efectivo y equivalentes se integra por los siguientes conceptos e importes:

CONCEPTO	IMPORTE
<u>EFFECTIVO Y EQUIVALENTES</u>	
Caja	
Fondo Fijo Guillermo Cortes Gonzalez	14,999.89
Fondo Fijo Faustino A. del Valle Herrera	19,976.85
Bancos (Banorte)	4,270,075.82
	<u>4,305,052.56</u>

2.- Derechos a Recibir Efectivos o Equivalentes y Derechos a Recibir Bienes

Las cuentas de Derechos a Recibir Efectivo o Equivalentes Y Derechos a Recibir Bienes
Se integra por los siguientes conceptos e importes:

CONCEPTO	
<u>DERECHO A RECIBIR EQUIVALENTES</u>	
Cuentas Por Cobrar a Corto Plazo	192,428.35
	<u>192,428.35</u>

DERECHO A RECIBIR BIENES

No se realizó afectaciones a la cuenta

4.-Bienes Disponibles para la Transformación y Consumo (inventarios) y almacenes

NO APLICA

Debido a que no Manejamos Almacén.

6.-Inversiones Financieras

No Aplica.

8.-Bienes Muebles, Inmuebles e Intangibles

CONCEPTO	METODO	TASA DE	VALOR DEL	DEPRECIACIÓN	DEPRECIACIÓN
	DEPRECIACIÓN	DEPRECIACIÓN	ACTIVO	DEL EJERCICIO DEL MES	ACUMULADA
Mobiliario y Equipo de Administración.	Línea Recta	10%	\$ 352,440.24	\$ 8,558.27	\$ 36,285.93

Para los demás bienes Muebles e Inmuebles a un no se tiene el importe del avalúo ya que no se ha hecho el acta de cierre de la transferencia, decreto firmado 320/2015,

10.-Estimación y Deterioros

No se realizó afectaciones a la cuenta

11.-Otros Activos

No se realizó afectaciones a la cuenta

PASIVO

Cuentas y Documentos por Pagar

CONCEPTO	IMPORTE
<u>Cuentas por Pagar a Corto Plazo</u>	
Proveedores por Pagar a Corto Plazo	216,984.39
Retenciones y Contribuciones por Pagar a Corto Plaz	409,116.66
Transferencias Otorgadas por Pagar a Corto Plazo	953,000.00
	<u>1,579,101.05</u>

II).-NOTAS AL ESTADO DE ACTIVIDADES

Ingreso de la Gestión

Los ingresos de la gestión están conformados por la aportación estatal y de otros ingresos generados de intereses bancarios.

INGRESOS Y OTROS BENEFICIOS

Ingresos de la Gestión

CONCEPTO	IMPORTE
Participaciones, Aportaciones, Transferencias, Transferencias, Asignaciones, Subsidios y Otras ayudas	21,372,630.91
Otros Ingresos y Beneficios	
Ingresos Financieros	6,459.58
	<hr/>
	21,379,090.49

Gastos Y Otras Perdidas

Los gastos están conformados de la siguiente manera:

CONCEPTO	IMPORTE
<u>GASTOS DE FUNCIONAMIENTO</u>	
Servicios Personales	\$9,773,204.79
Materiales y Suministros	\$1,226,306.15
Servicios Generales	\$6,608,759.45
Transferencias, Asignaciones, Subsidios y Otras Ayudas	
Donativos	500,000.00
	<hr/>
	18,108,270.39

Otros Gastos y Pérdidas Extraordinarias

Estimaciones, Depreciaciones, Deterioros, Obsolescencia y	36,285.93
	<hr/>
	36,285.93

III) Notas al Estado de Variación en la Hacienda Pública

NOTAS AL ESTADO DE VARIACIONES EN EL PATRIMONIO

Modificaciones al Patrimonio Contribuido

El patrimonio contribuido no sufre ninguna modificación por el periodo del 01 al 31 de Septiembre de 2016

Modificaciones al Patrimonio Generado

El patrimonio generado es afectado por el resultado de ejercicio que resulta de un superávit.

IV) NOTAS AL ESTADO DE FLUJOS DE EFECTIVO

CONCEPTO	IMPORTE
Efectivo	
fondo fijo	34,976.74
Efectivo en Bancos –Tesorería	4,270,075.82
Total de Efectivo y Equivalentes	4,305,052.56

Los Bienes Adquiridos en el Ejercicio se Relacionan a continuación:

CONCEPTO	IMPORTE/ADQUIRIDO	IMPORTE/PAGADO
Mobiliario y Equipo de Administración	352,440.24	352,440.24

V) Conciliación entre los ingresos presupuestarios y contables, así como entre los egresos presupuestarios y los gastos contables

Cuenta Pública 2016	
SECRETARÍA TÉCNICA DE PLANEACIÓN Y EVALUACIÓN	
Conciliación entre los Ingresos Presupuestarios y Contables	
Del 1° Enero al 30 Septiembre 2016	
(Pesos)	

1 Ingresos Presupuestarios	\$ 21,372,630.91
2 Más ingresos contables No Presupuestarios	\$ 6,459.58
Incremento por variación de inventarios	0
Disminución del Exceso de estimaciones por pérdida o deterioro u obsolescencia	0
Disminución del Exceso de Provisiones	0
Otros Ingresos y Beneficios varios	0
Otros ingresos contables No Presupuestarios	\$ 6,459.58
3 Menos Ingresos Presupuestarios No Contables	-
Productos de Capital	0
Aprovechamientos de Capital	0
Ingresos Derivados de Financiamientos	0
Otros ingresos presupuestarios No Contables (IVA PENDIENTE POR COBRAR)	-
4 Ingresos Contables (4=1+2-3)	\$ 21,379,090.49

Cuenta Pública 2016
SECRETARÍA TÉCNICA DE PLANEACIÓN Y EVALUACIÓN
Conciliación entre los Egresos Presupuestarios y Contables
Del 1° Enero al 30 Septiembre 2016
(Pesos)

1	Total de Egresos (Presupuestarios)		\$ 18,460,710.63
2	Menos Egresos Presupuestarios No contables		352,440.24
	Mobiliario y equipo de administración	352,440.24	
	Mobiliario y equipo educacional y recreativo	-	
	Equipo e Instrumental médico y de laboratorio	-	
	Maquinaria, otros equipos y herramientas	-	
	Vehículos y Equipo de Transporte	-	
	Equipo de defensa y seguridad		
	Activos biológicos		
	Bienes muebles		
	Activos Intangibles		
	Obra pública en bienes propios		
	Acciones y participaciones de capital		
	Compra de Títulos y valores		
	Otros Egresos Presupuestales no Contables (IVA PENDIENTE POR APREDITAR)	-	
	Pagos Anticipados	-	
3	Más Egresos Contables no Presupuestarios		\$ 36,285.93
	Estimaciones, depreciaciones, deterioros, obsolescencia y amortizaciones	\$ 36,285.93	
	Otros Gastos	-	
		-	
4	Egresos Contables (4=1-2+3)		\$ 18,144,556.32

NOTAS DE MEMORIA

En las cuentas de Orden Contables se encuentra registradas las retenciones efectivamente realizadas por la Secretaría
A cuenta de terceros, cuotas de Seguridad Social.
Todos los Movimientos afectan al presupuesto de Ingresos y Egresos.

NOTAS DE GESTIÓN ADMINISTRATIVA

1. Introducción

Los Estados Financieros de la Secretaría Técnica de Planeación y Evaluación, proveen de información financiera a los principales usuarios de la misma, al Congreso y a los ciudadanos.

El objetivo del presente documento es la revelación del contexto y de los aspectos económicos-financieros más relevantes que influyeron en las decisiones del período, y que deberán ser considerados en la elaboración de los estados financieros para la mayor comprensión de los mismos y sus particularidades.

De esta manera, se informa y explica la respuesta del gobierno a las condiciones relacionadas con la información financiera de cada período de gestión; además, de exponer aquellas políticas que podrían afectar la toma de decisiones en períodos posteriores.

2. Panorama Económico y Financiero

Se informará sobre las principales condiciones económicas- financieras bajo las cuales la secretaria técnica de planeación y evaluación, estuvo operando en el periodo que se informa; y las cuales influyeron en la toma de decisiones de la administración,

3. Autorización e Historia

Se informará sobre:

a) Fecha de creación del ente.

El organismo se crea a partir de 1 de enero del año 2016 a partir del Decreto 320/2015 por el que se modifican el Código de la Administración Pública y la Ley de Planeación para el Desarrollo del Estado, publicado en el Diario Oficial del Gobierno del Estado el día 16 de diciembre de 2015.

b) Principales cambios en su estructura.

Pasa de ser un órgano desconcentrado de la administración pública estatal a ser un organismo descentralizado de la misma, con personalidad jurídica y patrimonio propio de acuerdo a lo establecido en el Título Segundo del Código de la Administración Pública del Estado de Yucatán.

4. Organización y Objeto Social.

El objeto de la Secretaría Técnica de Planeación y Evaluación es coordinar cada una de las etapas del proceso de planeación, con la participación de la sociedad civil y de los distintos órdenes de gobierno, y los trabajos del Sistema de Gabinete Sectorizado en la consolidación presupuestal de los objetivos de la planeación; el desarrollo y asesoría en la implementación de programas y proyectos estratégicos que encargue el Gobernador, así como la gestión de recursos que permitan el financiamiento del desarrollo del estado, con base en la aplicación del modelo de gestión para resultados.

Su organización de acuerdo al artículo 23 quinqués de su Decreto de creación es la siguiente:

I.- La junta de gobierno

II.- El secretario técnico

III.- Las unidades administrativas, a cargo de la Secretaría Técnica, que establezca su estatuto orgánico.

Podemos deducir que su principal actividad es la coordinación en general de cada una de las etapas del proceso de planeación en la administración pública estatal.

Sus ejercicios fiscales son: anuales

Régimen Jurídico: Organismo Descentralizado de la Administración Pública Estatal, inscrito en el Registro Federal de Contribuyentes del SAT con la clave STP160101CI4

e) Consideraciones fiscales del ente: revelar el tipo de contribuciones que esté obligado a pagar o retener.

f) Estructura organizacional básica.

De acuerdo al estatuto orgánico, mismo que se encuentra en revisión en la Consejería Jurídica, la estructura organizacional básica consta de un Secretario Técnico de Planeación y Evaluación, tres direcciones y 7 departamentos.


g) Fideicomisos, mandatos y análogos de los cuales es fideicomitente o fideicomisario.

5. Bases de Preparación de los Estados Financieros

La Secretaría Técnica de Planeación y evaluación, aplicarán la contabilidad gubernamental, para facilitar el registro y la fiscalización de los activos, pasivos, ingresos y gastos y en general, para alcanzar la armonización contable, que emite dicha ley.

Las cuentas necesarias para el registro contable de las operaciones presupuestarias y contables, están clasificadas en activo, pasivo y hacienda pública o patrimonio, de igual manera los registros están en base acumulativa.

El registro contable de gastos se hace una vez que este efectivamente pagada la erogación.



6. Políticas de Contabilidad Significativas

La realización de los estados financieros de la Secretaría Técnica de Planeación y evaluación, están elaborados conforme a las normas, criterios y principios técnicos emitidos por la CONAC, y las disposiciones legales aplicables.

El registro de contable y presupuestal, se rigen a:

- 1.- Clasificador por objeto de gasto
- 2.- Clasificador por rubro de ingresos
- 3.- Plan de cuentas emitido por el CONAC.

Las notas anexas son parte primordial de los estados financieros de la Secretaría Técnica de Planeación y Evaluación.

7. Posición en Moneda Extranjera y Protección por Riesgo Cambiario

No aplica

8. Reporte Analítico del Activo

9. Fideicomisos, Mandatos y Análogos

No aplica

10. Reporte de la Recaudación

No aplica

11. Información sobre la Deuda y el Reporte Analítico de la Deuda

No aplica

12. Calificaciones otorgadas

No aplica

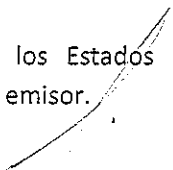
13. Proceso de Mejora

No aplica

14. Información por Segmentos

No aplica

Bajo protesta de decir verdad declaramos que los Estados Financieros y sus notas, son razonablemente correctos y son responsabilidad del emisor.



SEPLAN

Secretaría Técnica de

Planeación y Evaluación

Comprometidos con tu bienestar

2012 • 2018

Información

Presupuestaria

Cuenta Pública 2016
SECRETARÍA TÉCNICA DE PLANEACIÓN Y EVALUACIÓN.

Estado Analítico de Ingresos
 Del 1o. de Enero al 30 de Septiembre de 2016
 (Pesos)

Concepto	Presupuesto	Actualizado	Modificado	Revisado	Revisado	Revisado	Revisado	Revisado	Revisado
	1	2	3	4	5	6	7	8	9
Ingresos	\$0.00	\$0.00	\$0.00	\$0.00	\$0.00	\$0.00	\$0.00	\$0.00	\$0.00
Cuentas y Aportaciones de Seguridad Social	\$0.00	\$0.00	\$0.00	\$0.00	\$0.00	\$0.00	\$0.00	\$0.00	\$0.00
Contribuciones de Mejoras	\$0.00	\$0.00	\$0.00	\$0.00	\$0.00	\$0.00	\$0.00	\$0.00	\$0.00
Derechos	\$0.00	\$0.00	\$0.00	\$0.00	\$0.00	\$0.00	\$0.00	\$0.00	\$0.00
Productos	\$0.00	\$0.00	\$0.00	\$0.00	\$0.00	\$0.00	\$0.00	\$0.00	\$0.00
Corriente	\$0.00	\$0.00	\$0.00	\$0.00	\$0.00	\$0.00	\$0.00	\$0.00	\$0.00
Capital	\$0.00	\$0.00	\$0.00	\$0.00	\$0.00	\$0.00	\$0.00	\$0.00	\$0.00
Aprovechamientos	\$0.00	\$0.00	\$0.00	\$0.00	\$0.00	\$0.00	\$0.00	\$0.00	\$0.00
Corriente	\$0.00	\$0.00	\$0.00	\$0.00	\$0.00	\$0.00	\$0.00	\$0.00	\$0.00
Capital	\$0.00	\$0.00	\$0.00	\$0.00	\$0.00	\$0.00	\$0.00	\$0.00	\$0.00
Ingresos por Ventas de Bienes y Servicios	\$1,279.44	\$5,180.14	\$6,459.58	\$6,459.58	\$6,459.58	\$6,459.58	\$6,459.58	\$6,459.58	\$6,459.58
Participaciones y Aportaciones	\$0.00	\$0.00	\$0.00	\$0.00	\$0.00	\$0.00	\$0.00	\$0.00	\$0.00
Transferencias, Asignaciones, Subsidios y Otras Ayudas	\$17,266,879.56	\$4,136,652.91	\$21,403,532.47	\$21,372,630.91	\$21,371,502.08	\$21,371,502.08	\$21,371,502.08	\$21,371,502.08	\$21,371,502.08
Ingresos Derivados de Financiamientos	\$0.00	\$0.00	\$0.00	\$0.00	\$0.00	\$0.00	\$0.00	\$0.00	\$0.00
Total	\$17,268,159.00	\$4,141,833.05	\$21,409,992.05	\$21,379,090.49	\$21,377,961.66	\$21,377,961.66	\$21,377,961.66	\$21,377,961.66	\$21,377,961.66
Ingresos del Gobierno	\$0.00	\$0.00	\$0.00	\$0.00	\$0.00	\$0.00	\$0.00	\$0.00	\$0.00
Impuestos	\$0.00	\$0.00	\$0.00	\$0.00	\$0.00	\$0.00	\$0.00	\$0.00	\$0.00
Contribuciones de Mejoras	\$0.00	\$0.00	\$0.00	\$0.00	\$0.00	\$0.00	\$0.00	\$0.00	\$0.00
Derechos	\$0.00	\$0.00	\$0.00	\$0.00	\$0.00	\$0.00	\$0.00	\$0.00	\$0.00
Productos	\$0.00	\$0.00	\$0.00	\$0.00	\$0.00	\$0.00	\$0.00	\$0.00	\$0.00
Corriente	\$0.00	\$0.00	\$0.00	\$0.00	\$0.00	\$0.00	\$0.00	\$0.00	\$0.00
Capital	\$0.00	\$0.00	\$0.00	\$0.00	\$0.00	\$0.00	\$0.00	\$0.00	\$0.00
Aprovechamientos	\$0.00	\$0.00	\$0.00	\$0.00	\$0.00	\$0.00	\$0.00	\$0.00	\$0.00
Corriente	\$0.00	\$0.00	\$0.00	\$0.00	\$0.00	\$0.00	\$0.00	\$0.00	\$0.00
Capital	\$0.00	\$0.00	\$0.00	\$0.00	\$0.00	\$0.00	\$0.00	\$0.00	\$0.00
Participaciones y Aportaciones	\$0.00	\$0.00	\$0.00	\$0.00	\$0.00	\$0.00	\$0.00	\$0.00	\$0.00
Transferencias, Asignaciones, Subsidios y Otras Ayudas	\$17,268,159.00	\$4,141,833.05	\$21,409,992.05	\$21,379,090.49	\$21,377,961.66	\$21,377,961.66	\$21,377,961.66	\$21,377,961.66	\$21,377,961.66
Ingresos de Organismos y Empresas	\$0.00	\$0.00	\$0.00	\$0.00	\$0.00	\$0.00	\$0.00	\$0.00	\$0.00
Cuentas y Aportaciones de Seguridad Social	\$1,279.44	\$5,180.14	\$6,459.58	\$6,459.58	\$6,459.58	\$6,459.58	\$6,459.58	\$6,459.58	\$6,459.58
Ingresos por Ventas de Bienes y Servicios	\$17,266,879.56	\$4,136,652.91	\$21,403,532.47	\$21,372,630.91	\$21,371,502.08	\$21,371,502.08	\$21,371,502.08	\$21,371,502.08	\$21,371,502.08
Transferencias, Asignaciones, Subsidios y Otras Ayudas	\$0.00	\$0.00	\$0.00	\$0.00	\$0.00	\$0.00	\$0.00	\$0.00	\$0.00
Ingresos Derivados de Financiamiento	\$0.00	\$0.00	\$0.00	\$0.00	\$0.00	\$0.00	\$0.00	\$0.00	\$0.00
Ingresos Derivados de Financiamientos	\$17,268,159.00	\$4,141,833.05	\$21,409,992.05	\$21,379,090.49	\$21,377,961.66	\$21,377,961.66	\$21,377,961.66	\$21,377,961.66	\$21,377,961.66
Total	\$17,268,159.00	\$4,141,833.05	\$21,409,992.05	\$21,379,090.49	\$21,377,961.66	\$21,377,961.66	\$21,377,961.66	\$21,377,961.66	\$21,377,961.66

Bajo protesta de decir verdad declaramos que los Estados Financieros y sus Notas son razonablemente correctos y responsabilidad del emisor.

Milo, Faustino Arango Del Valle Herrera
 Director de Administración y Finanzas

Milo, Guillermo Cortés González
 Secretario Técnico

Cuenta Pública 2016
SECRETARIA TÉCNICA DE PLANEACIÓN Y EVALUACIÓN.
 Estado Analítico del Ejercicio del Presupuesto de Egresos
 Clasificación Administrativa
 Del 1o. de Enero al 30 de Septiembre de 2016
 (Pesos)

Concepto	Aprobado	Ampliaciones/ (Reducciones)	Modificado	Devenido	Pagado	Subejercicio
SECRETARIA TÉCNICA DE PLANEACIÓN Y EVALUACIÓN.	\$17,268,159.00	\$4,136,652.91	\$21,404,811.91	\$18,460,710.63	\$18,460,710.63	\$2,944,101.28

Bajo protesta de decir verdad declaramos que los Estados Financieros y sus Notas son razonablemente correctos y responsabilidad del emisor.


Mtro. Faustino Arriaga Del Valle Herrera
 Director de Administración y Finanzas


Mtro. Guillermo Cortés Gonzalez
 Secretario Técnico

Cuenta Pública 2016
SECRETARÍA TÉCNICA DE PLANEACIÓN Y EVALUACIÓN.
Estado Analítico del Ejercicio del Presupuesto de Egresos
Clasificación Económica (por Tipo de Gasto)
Del 1o. de Enero al 30 de Septiembre de 2016
(Pesos)

Concepto	Aprobado 1	Ampliaciones/ Reducciones 2	Modificado 3 = (1+2)	Devenido 4	Pagado 5	Subejercicio 6 = (5+4)
Gasto Corriente	\$16,766,569.00	\$4,072,907.02	\$20,839,476.02	\$18,108,270.39	\$18,108,270.39	\$2,731,205.63
Gasto de Capital	\$501,590.00	\$63,745.89	\$565,335.89	\$352,440.24	\$352,440.24	\$212,895.65
Amortización de la Deuda y Disminución de Pasivos	\$0.00	\$0.00	\$0.00	\$0.00	\$0.00	\$0.00
Pensiones y Jubilaciones	\$0.00	\$0.00	\$0.00	\$0.00	\$0.00	\$0.00
Participaciones	\$0.00	\$0.00	\$0.00	\$0.00	\$0.00	\$0.00
Total del Gasto	\$17,268,159.00	\$4,136,652.91	\$21,404,811.91	\$18,460,710.63	\$18,460,710.63	\$2,944,101.28

Bajo protesta de decir verdad declaramos que los Estados Financieros y sus Notas son razonablemente correctos y responsabilidad del emisor.


Mtro. Faustino Arredondo Del Valle Herrera
Director de Administración y Finanzas


Mtro. Guillermo Cortés González
Secretario Técnico

Cuenta Pública 2016
SECRETARÍA TÉCNICA DE PLANEACIÓN Y EVALUACIÓN.
Estado Analítico del Ejercicio del Presupuesto de Egresos
Clasificación por Objeto del Gasto (Capítulo y Concepto)
Del 1o. de Enero al 30 de Septiembre de 2016
(Pesos)

Concepto	Presupuesto	Ampliación/Reducción	Modificación	Presupuesto	Presupuesto	Presupuesto
Servicios Personales	\$10,050,280.00	\$40,456.00	\$10,090,736.00	\$9,773,204.79	\$9,773,204.79	\$317,531.21
Remuneraciones al Personal de Carácter Permanente	\$7,902,159.00	\$392,700.22	\$8,284,859.22	\$8,271,033.79	\$8,271,033.79	\$13,825.43
Remuneraciones al Personal de Carácter Transitorio	\$0.00	\$0.00	\$0.00	\$0.00	\$0.00	\$0.00
Remuneraciones Adicionales y Especiales	\$158,667.00	\$8,903.84	\$167,570.84	\$154,258.84	\$154,258.84	\$13,312.00
Seguridad Social	\$1,086,591.00	\$25,755.83	\$1,112,346.83	\$1,112,297.87	\$1,112,297.87	\$48.96
Otras Prestaciones Sociales y Económicas	\$251,502.00	\$23,840.94	\$275,342.94	\$235,614.29	\$235,614.29	\$39,728.65
Previsiones	\$638,861.00	-\$400,744.83	\$238,116.17	\$0.00	\$0.00	\$238,116.17
Pago de Estímulos a Servidores Públicos	\$12,500.00	\$0.00	\$12,500.00	\$0.00	\$0.00	\$12,500.00
Materiales y Suministros	\$1,739,646.00	-\$285,712.20	\$1,453,933.80	\$1,226,906.15	\$1,226,906.15	\$227,027.65
Materiales de Administración, Emisión de Documentos y Artículos Oficiales	\$666,097.00	-\$122,042.39	\$544,054.61	\$529,413.60	\$529,413.60	\$14,641.01
Alimentos y Utensilios	\$366,089.00	-\$44,813.30	\$321,275.70	\$265,558.46	\$265,558.46	\$55,717.24
Materias Primas y Materiales de Producción y Comercialización	\$0.00	\$0.00	\$0.00	\$0.00	\$0.00	\$0.00
Materiales y Artículos de Construcción y de Reparación	\$3,700.00	\$3,381.53	\$7,081.53	\$6,400.74	\$6,400.74	\$680.79
Productos Químicos, Farmacéuticos y de Laboratorio	\$2,700.00	\$4,192.92	\$6,892.92	\$6,892.92	\$6,892.92	\$0.00
Combustibles, Lubricantes y Aditivos	\$348,550.00	-\$109,394.24	\$444,555.86	\$311,184.90	\$311,184.90	\$133,370.96
Vestuario, Blancos, Prendas de Protección y Artículos Deportivos	\$100,000.00	-\$4,381.17	\$95,618.83	\$90,070.70	\$90,070.70	\$5,548.13
Materiales y Suministros para Seguridad	\$0.00	\$0.00	\$0.00	\$0.00	\$0.00	\$0.00
Herramientas, Refacciones y Accesorios Menores	\$32,510.00	-\$18,055.65	\$34,454.35	\$16,784.83	\$16,784.83	\$17,669.52
Servicios Generales	\$4,976,648.00	\$3,818,163.22	\$8,794,811.22	\$6,608,759.45	\$6,608,759.45	\$2,186,051.77
Servicios Básicos	\$299,120.00	-\$84,430.89	\$214,689.11	\$171,135.80	\$171,135.80	\$43,553.31
Servicios de Arrendamiento	\$1,005,700.00	-\$169,313.75	\$836,386.25	\$602,157.68	\$602,157.68	\$234,228.57
Servicios Profesionales, Científicos, Técnicos y Otros Servicios	\$2,278,174.00	\$3,164,758.22	\$5,442,932.22	\$3,613,682.61	\$3,613,682.61	\$1,829,249.61
Servicios Financieros, Bancarios y Comerciales	\$36,000.00	\$22,239.24	\$58,239.24	\$49,308.65	\$49,308.65	\$8,930.59
Servicios de Instalación, Reparación, Mantenimiento y Conservación	\$343,510.00	\$426,643.99	\$770,153.99	\$766,945.91	\$766,945.91	\$3,208.08
Servicios de Comunicación Social y Publicidad	\$0.00	\$30,867.60	\$30,867.60	\$30,867.60	\$30,867.60	\$0.00
Servicios de Traslado y Viáticos	\$633,300.00	-\$117,649.94	\$515,650.06	\$453,773.45	\$453,773.45	\$61,876.61
Servicios Oficiales	\$32,400.00	\$181,575.78	\$213,975.78	\$208,975.78	\$208,975.78	\$5,000.00
Otros Servicios Generales	\$348,439.00	\$363,472.97	\$711,911.97	\$711,911.97	\$711,911.97	\$0.00
Transferencias, Asignaciones, Subsidios y Otras Ayudas	\$0.00	\$500,000.00	\$500,000.00	\$500,000.00	\$500,000.00	\$0.00
Transferencias Internas y Asignaciones al Sector Público	\$0.00	\$0.00	\$0.00	\$0.00	\$0.00	\$0.00
Transferencias al Resto del Sector Público	\$0.00	\$0.00	\$0.00	\$0.00	\$0.00	\$0.00
Subsidios y Subvenciones	\$0.00	\$0.00	\$0.00	\$0.00	\$0.00	\$0.00
Ayudas Sociales	\$0.00	\$0.00	\$0.00	\$0.00	\$0.00	\$0.00
Pensiones y Jubilaciones	\$0.00	\$0.00	\$0.00	\$0.00	\$0.00	\$0.00
Transferencias a Fideicomisos, Mandatos y Otros Análogos	\$0.00	\$0.00	\$0.00	\$0.00	\$0.00	\$0.00
Transferencias a la Seguridad Social	\$0.00	\$0.00	\$0.00	\$0.00	\$0.00	\$0.00
Donativos	\$0.00	\$500,000.00	\$500,000.00	\$500,000.00	\$500,000.00	\$0.00
Transferencias al Exterior	\$0.00	\$0.00	\$0.00	\$0.00	\$0.00	\$0.00
Bienes Muebles, Inmuebles e Intangibles	\$501,590.00	\$68,745.88	\$565,335.88	\$352,440.24	\$352,440.24	\$212,895.65
Mobiliario y Equipo de Administración	\$443,590.00	\$91,745.89	\$535,335.89	\$352,440.24	\$352,440.24	\$182,895.65
Mobiliario y Equipo Educativo y Recreativo	\$8,000.00	-\$8,000.00	\$0.00	\$0.00	\$0.00	\$0.00
Equipo e Instrumental Médico y de Laboratorio	\$0.00	\$0.00	\$0.00	\$0.00	\$0.00	\$0.00
Vehículos y Equipo de Transporte	\$0.00	\$0.00	\$0.00	\$0.00	\$0.00	\$0.00
Equipo de Defensa y Seguridad	\$0.00	\$0.00	\$0.00	\$0.00	\$0.00	\$0.00
Maquinaria, Otros Equipos y Herramientas	\$0.00	\$0.00	\$0.00	\$0.00	\$0.00	\$0.00
Activos Biológicos	\$0.00	\$0.00	\$0.00	\$0.00	\$0.00	\$0.00
Bienes Inmuebles	\$0.00	\$0.00	\$0.00	\$0.00	\$0.00	\$0.00
Activos Intangibles	\$50,000.00	-\$20,000.00	\$30,000.00	\$0.00	\$0.00	\$30,000.00
Inversión Pública	\$0.00	\$0.00	\$0.00	\$0.00	\$0.00	\$0.00
Obra Pública en Bienes de Dominio Público	\$0.00	\$0.00	\$0.00	\$0.00	\$0.00	\$0.00
Obra Pública en Bienes Propios	\$0.00	\$0.00	\$0.00	\$0.00	\$0.00	\$0.00
Proyectos Productivos y Acciones de Fomento	\$0.00	\$0.00	\$0.00	\$0.00	\$0.00	\$0.00
Inversiones Financieras y Otras Provisiones	\$0.00	\$0.00	\$0.00	\$0.00	\$0.00	\$0.00
Inversiones para el Fomento de Actividades Productivas	\$0.00	\$0.00	\$0.00	\$0.00	\$0.00	\$0.00
Acciones y Participaciones de Capital	\$0.00	\$0.00	\$0.00	\$0.00	\$0.00	\$0.00
Compra de Títulos y Valores	\$0.00	\$0.00	\$0.00	\$0.00	\$0.00	\$0.00
Concesión de Préstamos	\$0.00	\$0.00	\$0.00	\$0.00	\$0.00	\$0.00
Inversiones en Fideicomisos, Mandatos y Otros Análogos	\$0.00	\$0.00	\$0.00	\$0.00	\$0.00	\$0.00
Otras Inversiones Financieras	\$0.00	\$0.00	\$0.00	\$0.00	\$0.00	\$0.00
Provisiones para Contingencias y Otras Erogaciones Especiales	\$0.00	\$0.00	\$0.00	\$0.00	\$0.00	\$0.00
Participaciones y Aportaciones	\$0.00	\$0.00	\$0.00	\$0.00	\$0.00	\$0.00
Participaciones	\$0.00	\$0.00	\$0.00	\$0.00	\$0.00	\$0.00
Aportaciones	\$0.00	\$0.00	\$0.00	\$0.00	\$0.00	\$0.00
Convenios	\$0.00	\$0.00	\$0.00	\$0.00	\$0.00	\$0.00
Deuda Pública	\$0.00	\$0.00	\$0.00	\$0.00	\$0.00	\$0.00
Amortización de la Deuda Pública	\$0.00	\$0.00	\$0.00	\$0.00	\$0.00	\$0.00
Intereses de la Deuda Pública	\$0.00	\$0.00	\$0.00	\$0.00	\$0.00	\$0.00
Comisiones de la Deuda Pública	\$0.00	\$0.00	\$0.00	\$0.00	\$0.00	\$0.00
Gastos de la Deuda Pública	\$0.00	\$0.00	\$0.00	\$0.00	\$0.00	\$0.00
Costo por Coberturas	\$0.00	\$0.00	\$0.00	\$0.00	\$0.00	\$0.00
Apoyos Financieros	\$0.00	\$0.00	\$0.00	\$0.00	\$0.00	\$0.00
Adeudos de Ejercicios Fiscales Anteriores (Adefas)	\$0.00	\$0.00	\$0.00	\$0.00	\$0.00	\$0.00
Total del Gasto	\$17,268,159.00	\$4,136,652.91	\$21,404,811.91	\$18,460,710.63	\$18,460,710.63	\$2,944,101.28

Bajo protesta de decir verdad declaramos que los Estados Financieros y sus Notas son razonablemente correctos y responsabilidad del emisor.

Mtro. Faustino Ariago Del Valle Herrera
Director de Administración y Finanzas

Mtro. Guillermo Cortés González
Secretario Técnico

Cuenta Pública 2016
SECRETARÍA TÉCNICA DE PLANEACIÓN Y EVALUACIÓN,
Estado Analítico del Ejercicio del Presupuesto de Egresos
Clasificación Funcional (Finalidad y Función)
Del 1o. de Enero al 30 de Septiembre de 2016
[Pesos]

	Aplicado	Asignado	Modificado	Disponible	Prestado	Saldo
Gobierno	\$17,268,159.00	\$4,136,652.91	\$21,404,811.91	\$18,460,710.63	\$18,460,710.63	\$2,944,101.28
Legislación	\$0.00	\$0.00	\$0.00	\$0.00	\$0.00	\$0.00
Justicia	\$0.00	\$0.00	\$0.00	\$0.00	\$0.00	\$0.00
Coordinación de la Política de Gobierno	\$17,268,159.00	\$4,136,652.91	\$21,404,811.91	\$18,460,710.63	\$18,460,710.63	\$2,944,101.28
Relaciones Exteriores	\$0.00	\$0.00	\$0.00	\$0.00	\$0.00	\$0.00
Asuntos Financieros y Hacendarios	\$0.00	\$0.00	\$0.00	\$0.00	\$0.00	\$0.00
Seguridad Nacional	\$0.00	\$0.00	\$0.00	\$0.00	\$0.00	\$0.00
Asuntos de Orden Público y Seguridad Interior	\$0.00	\$0.00	\$0.00	\$0.00	\$0.00	\$0.00
Otros Servicios Generales	\$0.00	\$0.00	\$0.00	\$0.00	\$0.00	\$0.00
Desarrollo Social	\$0.00	\$0.00	\$0.00	\$0.00	\$0.00	\$0.00
Protección Ambiental	\$0.00	\$0.00	\$0.00	\$0.00	\$0.00	\$0.00
Vivienda y Servicios a la Comunidad	\$0.00	\$0.00	\$0.00	\$0.00	\$0.00	\$0.00
Salud	\$0.00	\$0.00	\$0.00	\$0.00	\$0.00	\$0.00
Recreación, Cultura y Otras Manifestaciones Sociales	\$0.00	\$0.00	\$0.00	\$0.00	\$0.00	\$0.00
Educación	\$0.00	\$0.00	\$0.00	\$0.00	\$0.00	\$0.00
Protección Social	\$0.00	\$0.00	\$0.00	\$0.00	\$0.00	\$0.00
Otros Asuntos Sociales	\$0.00	\$0.00	\$0.00	\$0.00	\$0.00	\$0.00
Desarrollo Económico	\$0.00	\$0.00	\$0.00	\$0.00	\$0.00	\$0.00
Asuntos Económicos, Comerciales y Laborales en General	\$0.00	\$0.00	\$0.00	\$0.00	\$0.00	\$0.00
Agropecuaria, Silvicultura, Pesca y Caza	\$0.00	\$0.00	\$0.00	\$0.00	\$0.00	\$0.00
Combustible y Energía	\$0.00	\$0.00	\$0.00	\$0.00	\$0.00	\$0.00
Mineral, Manufacturas y Construcción	\$0.00	\$0.00	\$0.00	\$0.00	\$0.00	\$0.00
Transporte	\$0.00	\$0.00	\$0.00	\$0.00	\$0.00	\$0.00
Comunicaciones	\$0.00	\$0.00	\$0.00	\$0.00	\$0.00	\$0.00
Turismo	\$0.00	\$0.00	\$0.00	\$0.00	\$0.00	\$0.00
Ciencia, Tecnología e Innovación	\$0.00	\$0.00	\$0.00	\$0.00	\$0.00	\$0.00
Otras Industrias y Otros Asuntos Económicos	\$0.00	\$0.00	\$0.00	\$0.00	\$0.00	\$0.00
Otras No Clasificadas en Funciones Anteriores	\$0.00	\$0.00	\$0.00	\$0.00	\$0.00	\$0.00
Transacciones de la Deuda Pública / Costo Financiero de la Deuda	\$0.00	\$0.00	\$0.00	\$0.00	\$0.00	\$0.00
Transferencias, Participaciones y Aportaciones Entre Diferentes Niveles y	\$0.00	\$0.00	\$0.00	\$0.00	\$0.00	\$0.00
Órdenes de Gobierno	\$0.00	\$0.00	\$0.00	\$0.00	\$0.00	\$0.00
Sanearamiento del Sistema Financiero	\$0.00	\$0.00	\$0.00	\$0.00	\$0.00	\$0.00
Adelantos de Ejercicios Fiscales Anteriores	\$0.00	\$0.00	\$0.00	\$0.00	\$0.00	\$0.00
Total del Gasto	\$17,268,159.00	\$4,136,652.91	\$21,404,811.91	\$18,460,710.63	\$18,460,710.63	\$2,944,101.28

Bajo protesta de decir verdad declaramos que los Estados Financieros y sus Notas son razonablemente correctos y responsabilidad del emisor.

Mtro. Faustino Ariado Del Valle Herrera
Director de Planeación y Finanzas

Mtro. Guillermo Cortés González
Secretario Técnico

Cuenta Pública 2016
SECRETARÍA TÉCNICA DE PLANEACIÓN Y EVALUACIÓN.
Estado Analítico del Ejercicio del Presupuesto de Egresos
Gasto por Categoría Programática
Del 1o. de Enero al 30 de Septiembre de 2016
(Pesos)

Concepto	Anterior (Presupuesto)	Actual (Presupuesto)	Actual (Ejercicio)	Actual (Ejercicio)	Actual (Ejercicio)	Actual (Ejercicio)	Actual (Ejercicio)	Actual (Ejercicio)	Actual (Ejercicio)
Subsidio Sector Social y Privado o Entidades Federativas y Municipios									
Sujetos a Reglas de Operación	\$0.00	\$0.00	\$0.00	\$0.00	\$0.00	\$0.00	\$0.00	\$0.00	\$0.00
Otros Subsidios	\$0.00	\$0.00	\$0.00	\$0.00	\$0.00	\$0.00	\$0.00	\$0.00	\$0.00
Desempeño de las Funciones									
Prestación de Servicios Públicos	\$10,551,598.00	\$4,681,225.84	\$15,232,823.84	\$13,279,823.88	\$11,719,823.88	\$11,952,999.96	\$11,952,999.96	\$11,952,999.96	\$11,952,999.96
Provisión de Bienes Públicos	\$0.00	\$0.00	\$0.00	\$0.00	\$0.00	\$0.00	\$0.00	\$0.00	\$0.00
Planeación, Seguimiento y Evaluación de Políticas Públicas	\$10,551,598.00	\$4,681,225.84	\$15,232,823.84	\$13,279,823.88	\$11,719,823.88	\$11,952,999.96	\$11,952,999.96	\$11,952,999.96	\$11,952,999.96
Promoción y Fomento	\$0.00	\$0.00	\$0.00	\$0.00	\$0.00	\$0.00	\$0.00	\$0.00	\$0.00
Regulación y Supervisión	\$0.00	\$0.00	\$0.00	\$0.00	\$0.00	\$0.00	\$0.00	\$0.00	\$0.00
Funciones de las Fuerzas Armadas (Únicamente Gobierno Federal)	\$0.00	\$0.00	\$0.00	\$0.00	\$0.00	\$0.00	\$0.00	\$0.00	\$0.00
Específicos	\$0.00	\$0.00	\$0.00	\$0.00	\$0.00	\$0.00	\$0.00	\$0.00	\$0.00
Proyectos de Inversión	\$0.00	\$0.00	\$0.00	\$0.00	\$0.00	\$0.00	\$0.00	\$0.00	\$0.00
Administrativos y de Apoyo	\$6,716,561.00	-\$544,572.93	\$6,171,988.07	\$5,100,886.75	\$5,180,886.75	\$5,180,886.75	\$5,180,886.75	\$5,180,886.75	\$5,180,886.75
Apoyo al Proceso Presupuestario y para Mejorar la Eficiencia Institucional	\$6,716,561.00	-\$544,572.93	\$6,171,988.07	\$5,180,886.75	\$5,180,886.75	\$5,180,886.75	\$5,180,886.75	\$5,180,886.75	\$5,180,886.75
Apoyo a la Función Pública y al Mejoramiento de la Gestión	\$0.00	\$0.00	\$0.00	\$0.00	\$0.00	\$0.00	\$0.00	\$0.00	\$0.00
Operaciones Afines	\$0.00	\$0.00	\$0.00	\$0.00	\$0.00	\$0.00	\$0.00	\$0.00	\$0.00
Compromisos	\$0.00	\$0.00	\$0.00	\$0.00	\$0.00	\$0.00	\$0.00	\$0.00	\$0.00
Obligaciones de Cumplimiento de Resolución Jurisdiccional	\$0.00	\$0.00	\$0.00	\$0.00	\$0.00	\$0.00	\$0.00	\$0.00	\$0.00
Desastres Naturales	\$0.00	\$0.00	\$0.00	\$0.00	\$0.00	\$0.00	\$0.00	\$0.00	\$0.00
Obligaciones	\$0.00	\$0.00	\$0.00	\$0.00	\$0.00	\$0.00	\$0.00	\$0.00	\$0.00
Pensiones y Jubilaciones	\$0.00	\$0.00	\$0.00	\$0.00	\$0.00	\$0.00	\$0.00	\$0.00	\$0.00
Aportaciones a la Seguridad Social	\$0.00	\$0.00	\$0.00	\$0.00	\$0.00	\$0.00	\$0.00	\$0.00	\$0.00
Aportaciones a Fondos de Estabilización	\$0.00	\$0.00	\$0.00	\$0.00	\$0.00	\$0.00	\$0.00	\$0.00	\$0.00
Aportaciones a Fondos de Inversión y Reestructura de Pensiones	\$0.00	\$0.00	\$0.00	\$0.00	\$0.00	\$0.00	\$0.00	\$0.00	\$0.00
Programas de Gasto Federalizado (Gobierno Federal)	\$0.00	\$0.00	\$0.00	\$0.00	\$0.00	\$0.00	\$0.00	\$0.00	\$0.00
Gasto Federalizado	\$0.00	\$0.00	\$0.00	\$0.00	\$0.00	\$0.00	\$0.00	\$0.00	\$0.00
Participaciones a Entidades Federativas y Municipios	\$0.00	\$0.00	\$0.00	\$0.00	\$0.00	\$0.00	\$0.00	\$0.00	\$0.00
Costo Financiero, Deuda o Apoyos a Deudores y Altoradores de la Banca	\$0.00	\$0.00	\$0.00	\$0.00	\$0.00	\$0.00	\$0.00	\$0.00	\$0.00
Adelantos de Ejercicios Fiscales Anteriores	\$0.00	\$0.00	\$0.00	\$0.00	\$0.00	\$0.00	\$0.00	\$0.00	\$0.00
Total del Gasto	\$11,268,159.00	\$4,136,652.91	\$21,404,811.91	\$18,460,710.63	\$18,460,710.63	\$18,460,710.63	\$18,460,710.63	\$18,460,710.63	\$18,460,710.63

Bajo protesta de decir verdad declaramos que los Estados Financieros y sus Notas son razonablemente correctos y responsabilidad del emisor.

Mtro. Faustino Amagó Del Valle Herrera
 Director de Administración y Finanzas

Mtro. Guillermo Cortés González
 Secretario Técnico

Cuenta Pública 2016
SECRETARÍA TÉCNICA DE PLANEACIÓN Y EVALUACIÓN.
Estado Analítico del Ejercicio del Presupuesto de Egresos
Indicadores de Postura Fiscal
Del 1o. de Enero al 30 de Septiembre de 2016
(Pesos)

Concepto	Estimado/Aprobado	Devengado	Recaudado/Pagado
I. Ingresos Presupuestarios (I=1+2)	\$17,268,159.00	\$21,379,090.49	\$21,377,961.66
1. Ingresos del Gobierno de la Entidad Federativa	\$0.00	\$0.00	\$0.00
2. Ingresos del Sector Paraestatal	\$17,268,159.00	\$21,379,090.49	\$21,377,961.66
II. Egresos Presupuestarios (II=3+4)	\$17,268,159.00	\$18,460,710.63	\$18,460,710.63
3. Egresos del Gobierno de la Entidad Federativa	\$0.00	\$0.00	\$0.00
4. Egresos del Sector Paraestatal	\$17,268,159.00	\$18,460,710.63	\$18,460,710.63
III. Balance Presupuestario (Superávit o Déficit) (III = I - II)	\$0.00	\$2,918,379.86	\$2,917,251.03
Concepto	Estimado	Devengado	Pagado
III. Balance Presupuestario (Superávit o Déficit)	\$0.00	\$2,918,379.86	\$2,917,251.03
IV. Intereses, Comisiones y Gastos de la Deuda	\$0.00	\$0.00	\$0.00
V. Balance Primario (Superávit o Déficit) (V= III- IV)	\$0.00	\$2,918,379.86	\$2,917,251.03
Concepto	Estimado	Devengado	Pagado
A. Financiamiento	\$0.00	\$0.00	\$0.00
B. Amortización de la Deuda	\$0.00	\$0.00	\$0.00
C. Endeudamiento ó Desendeudamiento (C = A- B)	\$0.00	\$0.00	\$0.00

Bajo protesta de decir verdad declaramos que los Estados Financieros y sus Notas son razonablemente correctos y responsabilidad del emisor.

Mtro. Faustino Amador Del Valle Herrera
Director de Administración y Finanzas

Mtro. Guillermo Cortés González
Secretario Técnico

PODER EJECUTIVO

PROGRAMAS Y PROYECTOS DE INVERSIÓN

CUENTA PÚBLICA 2016

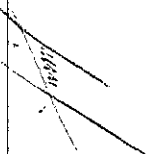
AL 30 DE SEPTIEMBRE DE 2016

ENTE PÚBLICO: SECRETARÍA TÉCNICA DE PLANEACIÓN Y EVALUACIÓN.

NO APLICA



MTRO. GUILLERMO CORTÉS GONZÁLEZ
SECRETARIO TÉCNICO



MTRO. FAUSTINO AMADO DEL VALLE HERRERA
DIR. ADMINISTRACIÓN Y FINANZAS

PODER EJECUTIVO

INDICADORES DE RESULTADOS

CUENTA PÚBLICA 2016

AL 30 DE SEPTIEMBRE DE 2016

ENTE PÚBLICO: SECRETARÍA TÉCNICA DE PLANEACIÓN Y EVALUACIÓN.

NO APLICA



MTRO. GUILLERMO CORTÉS GONZÁLEZ
SECRETARIO TÉCNICO



MTRO. FAUSTINO AMADO DEL VALLE HERRERA
DIR. ADMINISTRACIÓN Y FINANZAS

SEPLAN

Secretaría Técnica de

Planeación y Evaluación

Comprometidos con tu bienestar

2012 • 2018

Anexos

Cuenta Pública

| 2016

Cuenta Pública 2016
Ente Público: SECRETARIA TECNICA DE PLANEACION Y EVALUACION
Relación de Cuentas Bancarias Productivas Específicas
Al 30 de Septiembre de 2016

Fondo, Programa o Convenio	Datos de la Cuenta Bancaria	
	Institución Bancaria	Número de Cuenta
	NO APLICA	

Bajo protesta de decir la verdad declaramos que los Estados Financieros y sus notas son razonablemente correctos y responsabilidad del emisor.

Ente Público: SECRETARÍA TÉCNICA DE PLANEACIÓN Y EVALUACIÓN

Identificación de Crédito o Instrumento	Colocación A	Amortización B	Endeudamiento Neto C = A - B
NO APLICA			

Bajo protesta de decir la verdad declaramos que los Estados Financieros y sus notas son razonablemente correctos y responsabilidad del emisor.

Cuenta Pública 2016
Intereses de la deuda
Acumulado del 1° de Enero al 30 de Septiembre de 2016
Pesos
Ente Público: SECRETARÍA TÉCNICA DE PLANEACIÓN Y EVALUACIÓN

Identificación de Crédito o Instrumento	Devengado	Pagado
Créditos Bancarios	N/A	N/A
Total Créditos Bancarios	N/A	N/A
Otros Instrumentos de Deuda	N/A	N/A
Total Otros Instrumentos de Deuda	N/A	N/A
TOTAL	N/A	N/A

Bajo protesta de decir la verdad declaramos que los Estados Financieros y sus notas son razonablemente correctos y responsabilidad del emisor.

Cuenta Pública 2016
Relación de Bienes Inmuebles que integran el Patrimonio
Acumulado del 1° de Enero al 30 de Septiembre de 2016
(pesos)
Ente Público: SECRETARÍA TÉCNICA DE PLANEACIÓN Y EVALUACIÓN

Código	Descripción del Bien Inmueble	Valor en libros
	NO APLICA	

Bajo protesta de decir la verdad declaramos que los Estados Financieros y sus notas son razonablemente correctos y responsabilidad del emisor.

Cuenta Pública 2016
Relación de Bienes Muebles que integran el Patrimonio
Del 1 de Enero al 30 de Septiembre de 2016
(pesos)

Código	Descripción del Bien Mueble	Valor en litros
1	IMPRESORA EPSON	19,800.00
1	TELEFONOS FIJOS	16,000.28
1	SILLA EJECUTIVAS Y OPERATIVAS	40,396.41
1	LAP TOP Y PC Y MONITOR.	253,293.40
1	MINISPLIT 24000 Y 18000	22,950.15
Total		352,440.24

NOTA: Para los demás bienes Muebles e Inmuebles aun no se tiene el Importe del avalúo ya que no se ha hecho el acta de cierre de la transferencia, decreto firmado 320/2015.

Bajo protesta de decir verdad declaramos que los Estados Financieros y sus notas son razonablemente correctos y responsabilidad del emisor.

Cuenta Pública 2016

Relación de Esquemas Bursátiles y de Coberturas Financieras

Al 30 de Septiembre 2016

(Pesos)

Ente Público: SECRETARÍA TÉCNICA DE PLANEACIÓN Y EVALUACIÓN

« NO APLICA »

Bajo protesta de decir la verdad declaramos que los Estados Financieros y sus notas son razonablemente correctos y responsabilidad del emisor.