

Super Facilitos Juegos

Manual de usuario

Índice:

1. Introcucción
2. Requisitos mínimos:
3. Como instalar y ejecutar la aplicacción
4. Interfaz de la aplicacción:
5. Errores más comunes/FAQs
6. Enlaces de interés

Introducción:

Super facilito juegos es una aplicacción que permite llevar un registro de tus videojuegos, pudiendo anotar información como:

- Si lo has obtenido
- Si se ha jugado
- Si lo tienes pendiente
- Que nota le das
- cuando lo terminaste

Requisitos mínimos:

Hardware:

en cuanto a hardware la aplicación no requiere un dispositivo potente, cualquier ordenador de ofimática es suficiente.

SO:

Esta programada para usarse en Windows 10/11

Configuración adicional:

Se debe tener la bd en sql workbench

Como instalar y ejecutar la aplicación:

Para instalar la aplicación basta con ejecutar el instalador, una vez instalado usar el ejecutable.

Interfaz de la aplicación:

Login:

The screenshot shows the login interface of the 'Facilito Juegos' application. At the top, there is a purple navigation bar with three tabs: 'Super', 'Facilitos', and 'Juegos'. On the left side, the word 'Login' is written vertically in large white letters. The main content area has a dark blue background. In the center, there is a white square containing a blue circle with a white 'F' inside, and the text 'Facilito Juegos' below it. Below the logo, there are two white rounded rectangular input fields labeled 'Username' and 'Password'. At the bottom of the main area, there are two purple buttons labeled 'Login' and 'Registro'. At the very bottom, there is a link in blue text that says '¿Has olvidado la contraseña?'.

Pantalla para iniciar sesión, tiene acceso a el registro para crear usuarios.

Registro:

Registro



Nombre

Apellidos

Fecha de Nacimiento

Nickname

Email

Confirmar Email

Contraseña

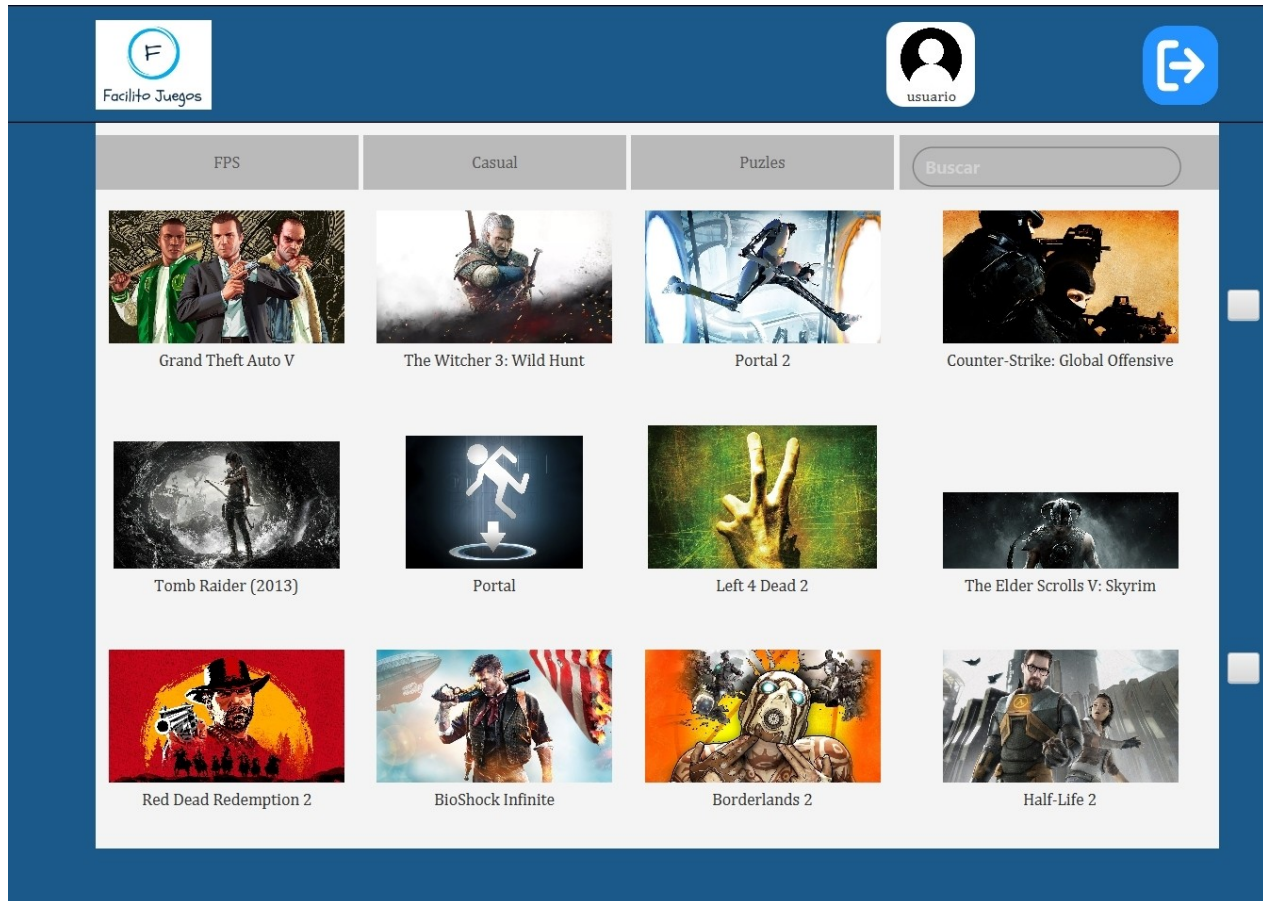
Confirmar Contraseña

Registrarse

Cancelar

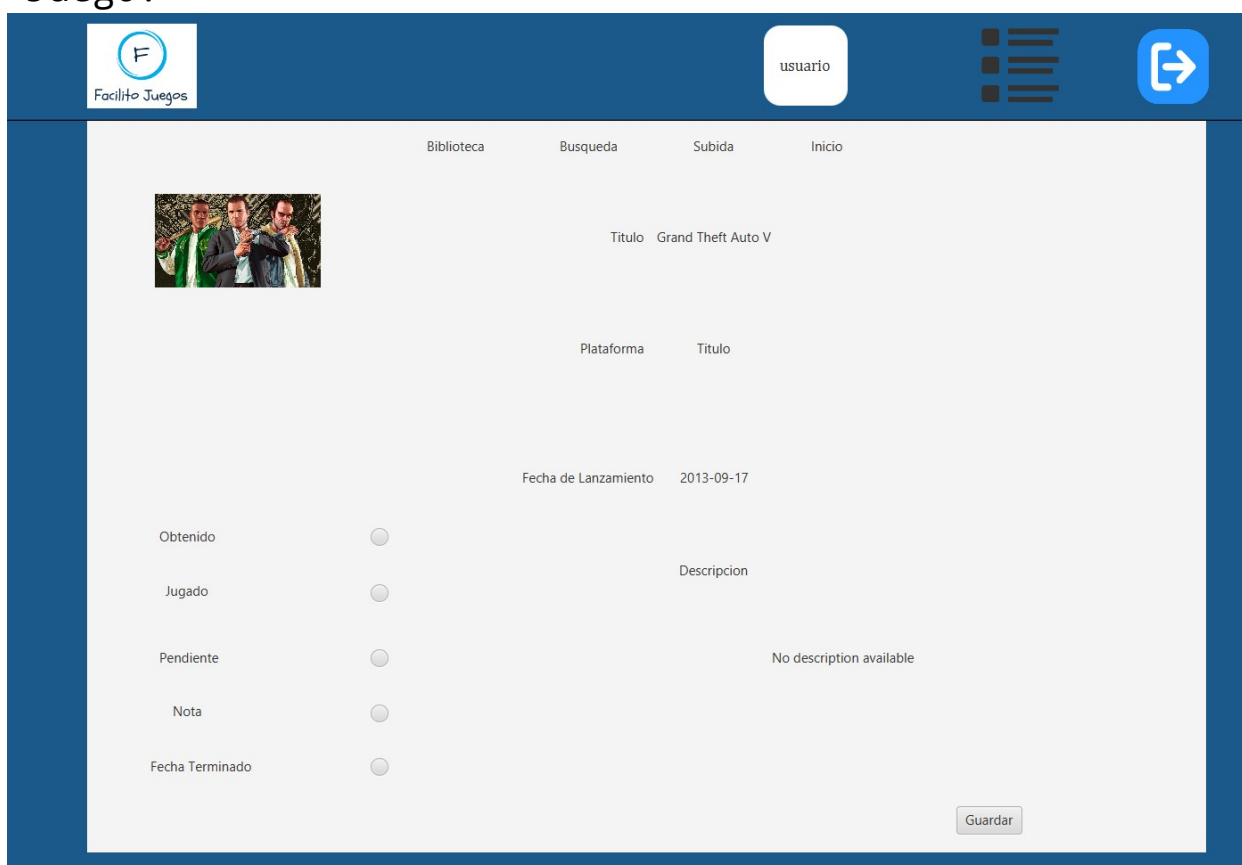
Pantalla en la cual se crean usuarios. Estos tienen que tener su email en un formato adecuado, además de confirmar este y la contraseña.

Home :



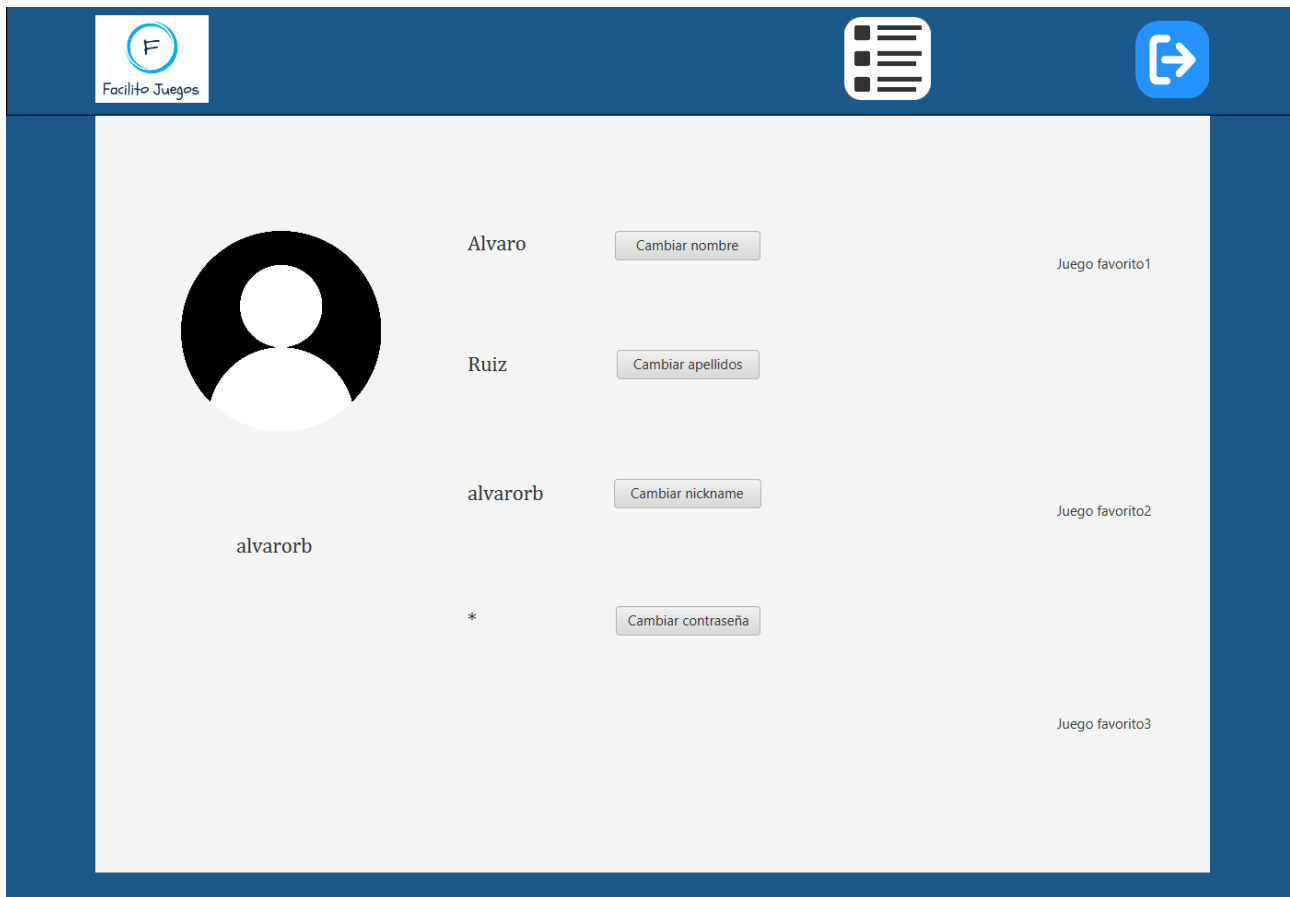
Pantalla principal de la aplicación. En esta pantalla se pueden seleccionar los juegos, acceder a la pantalla del usuario y salir de la sesión.

Juego:



Esta pantalla muestra la información de el videojuego seleccionado ademas de permitir guardar si se ha obtenido, jugado, esta pendiente, nota dada y fecha de terminado.

Usuario:

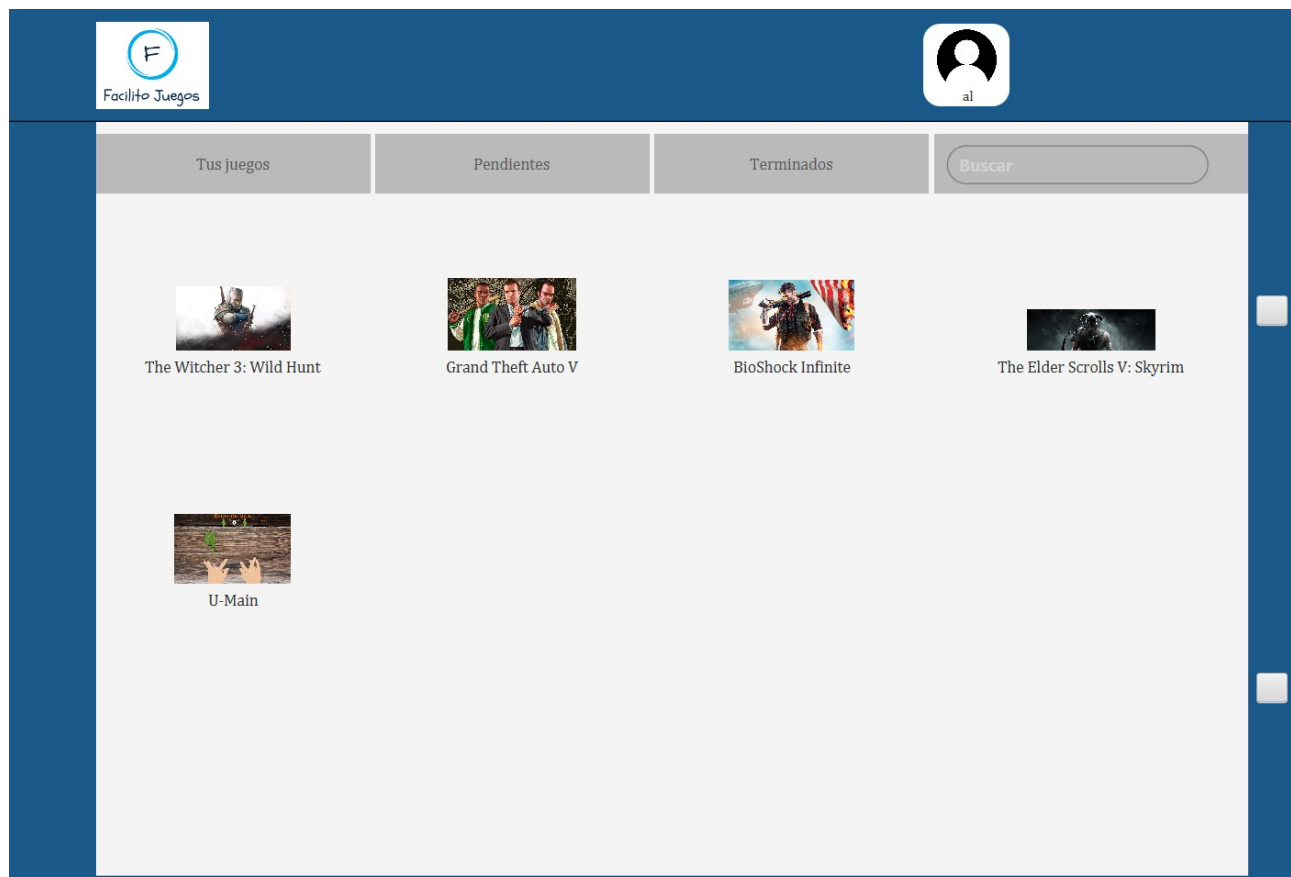


The image shows a user profile management interface within a dark blue header. The header contains three icons: a logo with the letter 'F' and the text 'Facilito Juegos', a menu icon, and a blue button with a white right-pointing arrow. The main content area is light gray and displays the following information:

- A large black and white circular profile picture placeholder.
- The username 'alvarorb' below the profile picture.
- A list of user details with corresponding edit buttons:
 - Name: 'Alvaro' with a 'Cambiar nombre' button.
 - Surname: 'Ruiz' with a 'Cambiar apellidos' button.
 - Nickname: 'alvarorb' with a 'Cambiar nickname' button.
 - Password: '*' with a 'Cambiar contraseña' button.
- Three favorite games listed on the right side:
 - 'Juego favorito1'
 - 'Juego favorito2'
 - 'Juego favorito3'


Ventana que muestra los datos de el usuario, ademas de permitir modificar esta información.



Biblioteca:



Lista que lleva la información de los juegos marcados en función de si los marcaste como si los tienes, están pendientes o terminados.

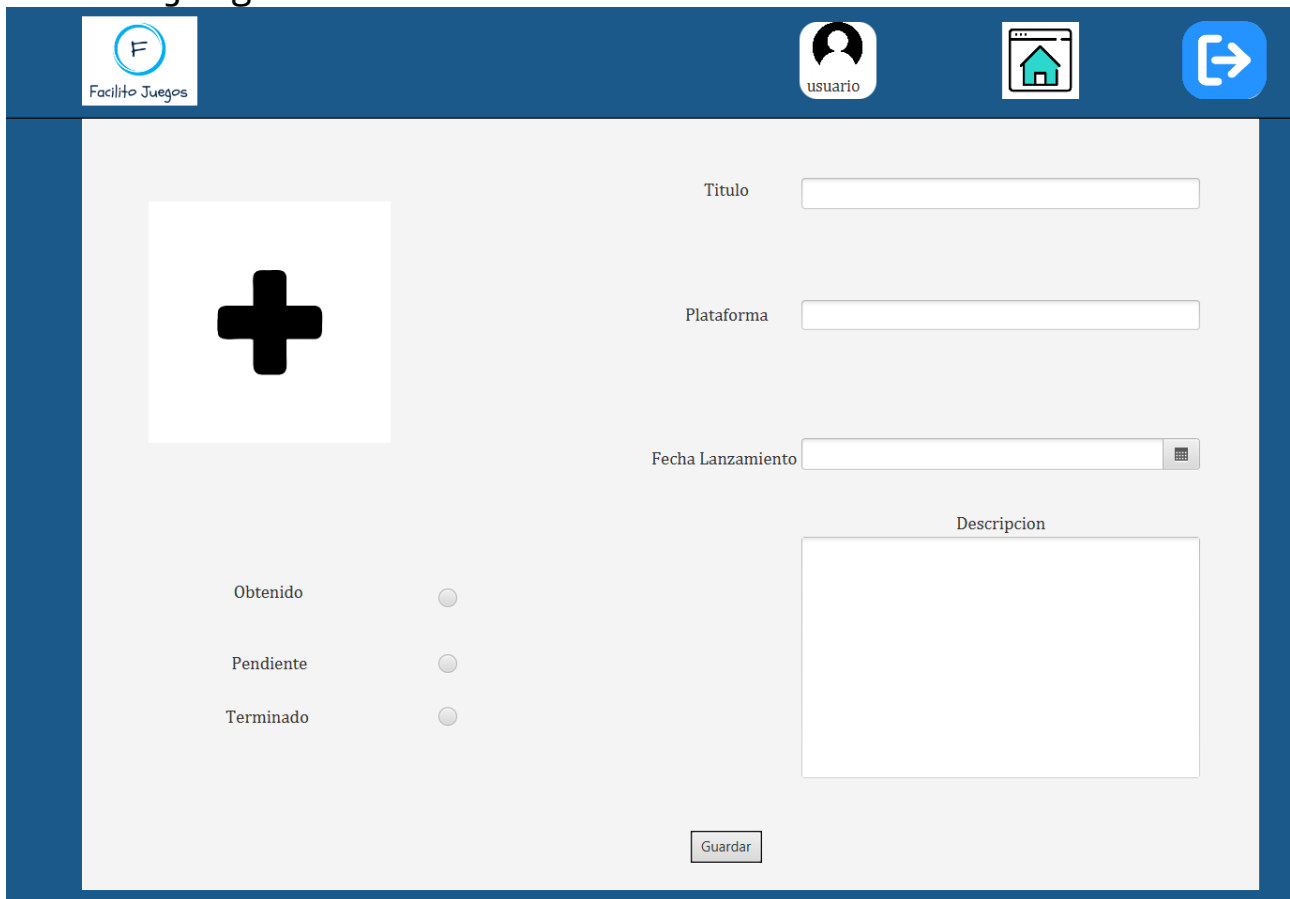
Información en la biblioteca:

	<div>Pendiente</div> <div>Terminado</div> <div>Fecha Terminado</div> <div>Comentario</div>	<div> <input checked="" type="radio"/> pendiente </div> <div> <input type="radio"/> terminado </div> <div> <input type="text"/> </div>
<div>Descripcion</div>		
<p><p>The third game in a series, it holds nothing back from the player. Open world adventures of the renowned monster slayer Geralt of Rivia are now even on a larger scale. Following the source material more accurately, this time Geralt is trying to find the child of the prophecy, Ciri while making a quick coin from various contracts on the side. Great attention to the world building above all creates an immersive story, where your decisions will shape the world around you.</p></p> <p><p>CD Project Red are infamous for the amount of work they put into their games, and it shows, because aside ...</p>	<div>nota</div> <div> <input type="button" value="Guardar"/> <input type="button" value="Borrar"/> </div>	

 <p>Descripcion</p>	<p>Pendiente</p> <p>Terminado</p> <p>Fecha Terminado</p> <p>Comentario</p>	<p><input type="radio"/> pendiente</p> <p><input checked="" type="radio"/> terminado</p> <p>12/2/2025  2025-02-12</p> <p>ejempli</p>
<p><p>The third game in a series, it holds nothing back from the player. Open world adventures of the renowned monster slayer Geralt of Rivia are now even on a larger scale. Following the source material more accurately, this time Geralt is trying to find the child of the prophecy, Ciri while making a quick coin from various contracts on the side. Great attention to the world building above all creates an immersive story, where your decisions will shape the world around you.</p> <p>CD Project Red are infamous for the amount of work they put into their games, and it shows, because aside ...</p>	<p>nota</p> <p><input type="button" value="Guardar"/></p> <p><input type="button" value="Borrar"/></p>	<p>4.0</p>

Al elegir uno de los juegos guardados aparecera información general de estos, y aquí podras elegir calificarlo como pendiente, terminado, no marcarlo o eliminarlo, en caso de marcarlo como terminado tienes que marcar la fecha en la que lo terminaste una descripción y una nota, aunque en caso de no querer anotar uno de estos es opcional.

Añadir juego :



The screenshot shows a web application interface for adding a game. The header is dark blue with four icons: a logo with the letter 'F' and the text 'Facilito Juegos', a user profile icon labeled 'usuario', a home icon, and a blue button with a right-pointing arrow. The main content area is light gray. On the left, there is a large white square with a black plus sign. Below it, there are three radio buttons for game status: 'Obtenido', 'Pendiente', and 'Terminado'. The 'Obtenido' radio button is selected. To the right of the status buttons, there are three input fields: 'Titulo', 'Plataforma', and 'Fecha Lanzamiento'. Below these is a larger text area labeled 'Descripcion'. At the bottom center, there is a 'Guardar' (Save) button.

permite añadir un juego a la bd, seleccionando si esta obtenido, pendiente o terminado, si se elige Terminado se seleccionara obtenido, porque no se debería poder terminar un juego sin obtenerlo.

Errores mas comunes:

- En caso de que no este bien configurada la bd o algo relacionada con esta, pueden no funcionar los sistemas relacionados con guardar los usuarios.

- También puede ocurrir que tanto la ventana principal, como la biblioteca y los cambios de pestaña de esta,

tarden un poco en reaccionar, es normal porque son pestañas con acceso a la api.

Enlaces de interés:

Enlace a la API usada: <https://rawg.io/apidocs> .