

OpenCart-pruebas-qa

Nombre del Proyecto: OpenCart – Pruebas QA Manual Jr
Tester: Alcelis Rosas
Fecha de Ejecución: 25 de mayo 2025
Tipo de Pruebas: Funcionales Manuales
Funcionalidad: Registro, Login, Agregado al carrito y Compra
Entorno: Navegador Chrome / Web
Versión de la App: Demo pública de OpenCart
URL: https://opencart.abstracta.us/

Historia de usuario

Como nuevo usuario, quiero poder registrarme, iniciar sesión, agregar productos al carrito y finalizar una compra para obtener mis artículos desde la tienda online.

CASO DE PRUEBA TC001 – Registro exitoso

Objetivo: Validar que un nuevo usuario pueda registrarse correctamente.

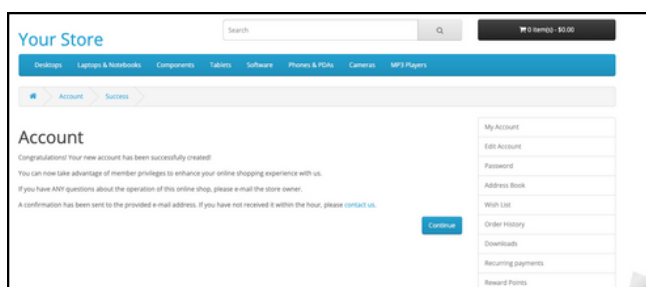
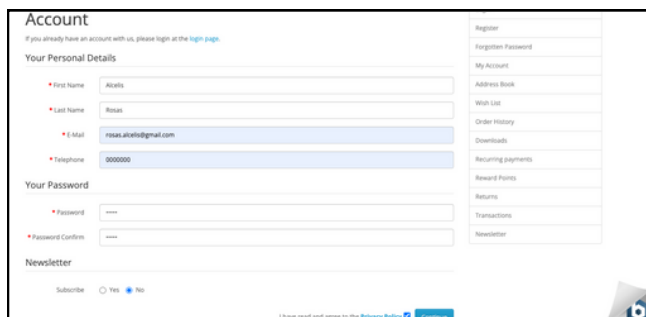
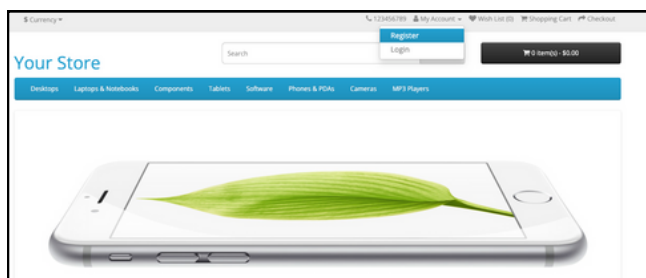
Precondición: Estar en la página principal.

Pasos:

1. Ir a “My Account” > “Register”.
2. Llenar todos los campos obligatorios del formulario.
3. Aceptar la política de privacidad.
4. Hacer clic en “Continue”.

- Resultado esperado: El usuario se registra exitosamente y se muestra un mensaje de bienvenida.
- Resultado real: El usuario fue registrado correctamente y redirigido al panel de cuenta.
- Estado: **PASSED**

Observaciones: El formulario validó correctamente los datos obligatorios.



CASO DE PRUEBA TC002 – Login exitoso

Objetivo: Verificar que un usuario registrado pueda iniciar sesión.

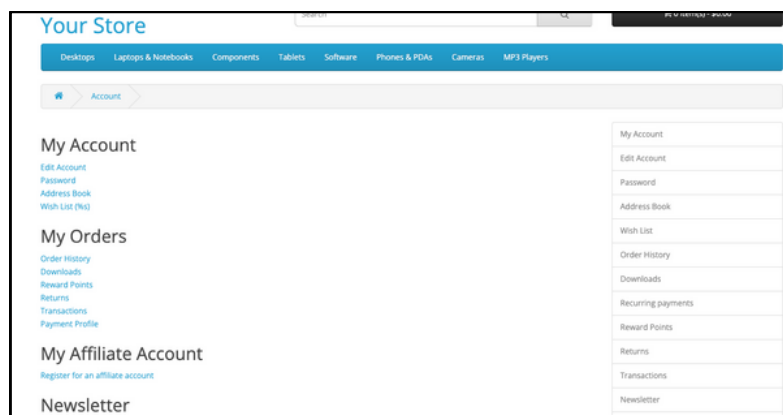
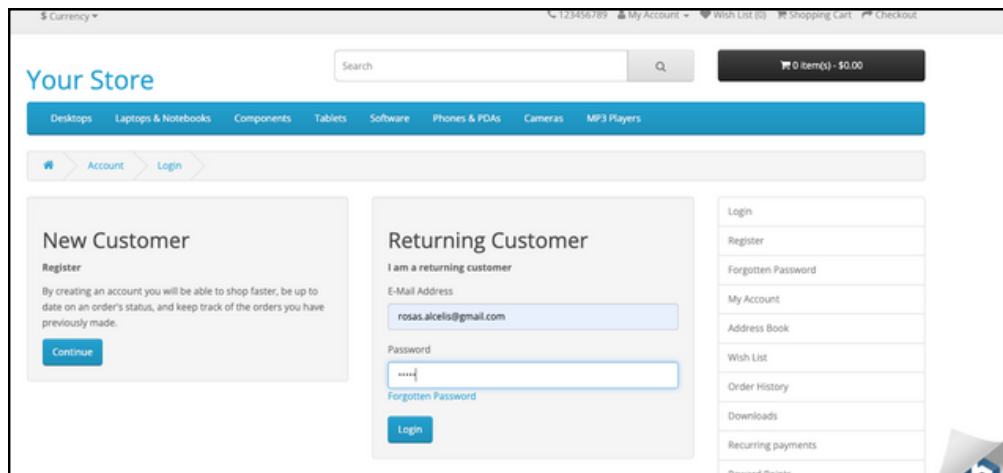
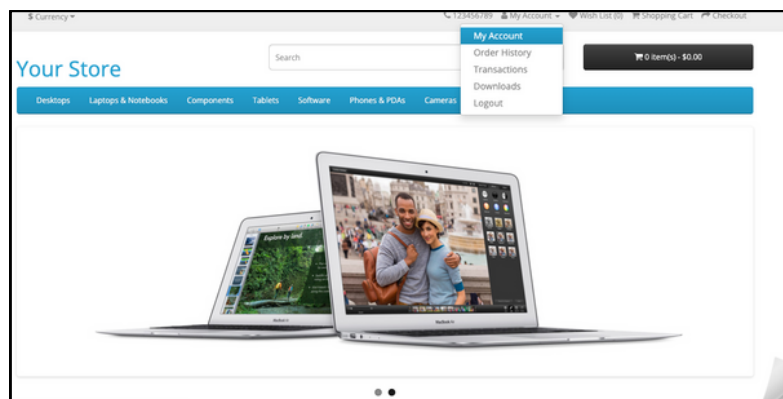
Precondición: Usuario previamente registrado.

Pasos:

1. Ir a "My Account" > "Login".
2. Ingresar correo y contraseña válidos (usuario : rosas.alcelis@gmail.com / clave:12345)
3. Hacer clic en "Login".

- Resultado esperado: El usuario accede a su cuenta.
- Resultado real: El usuario fue redirigido a su cuenta sin errores.
- Estado: **PASSED**

Observaciones: El sistema validó correctamente las credenciales.



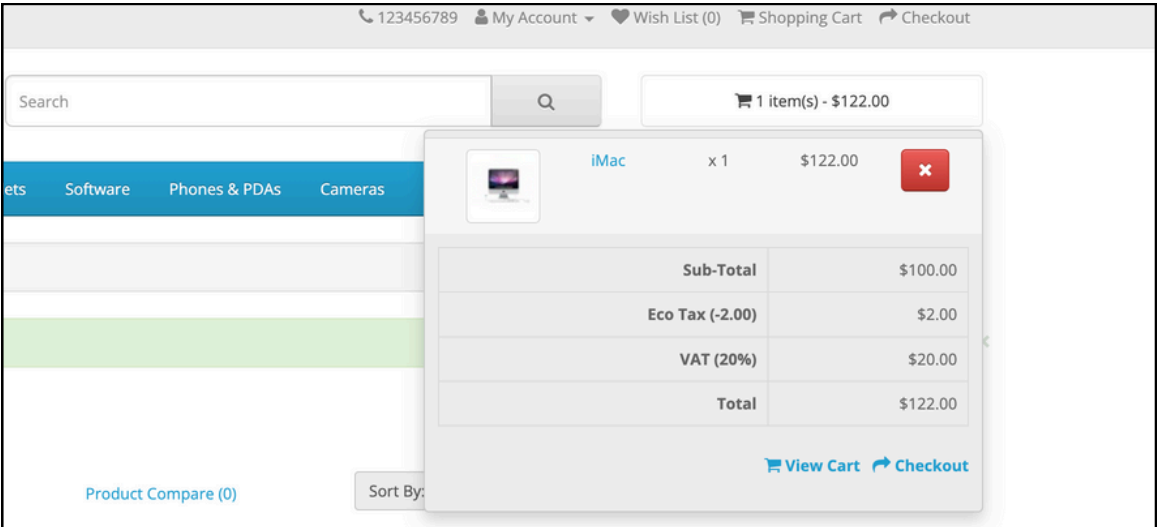
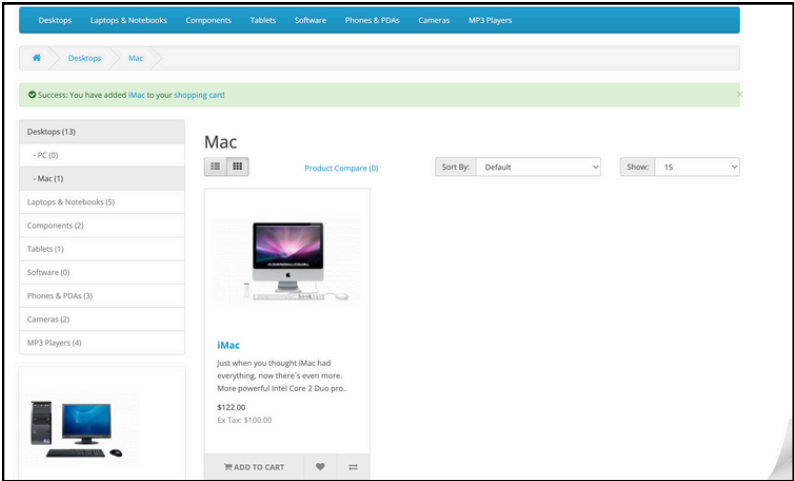
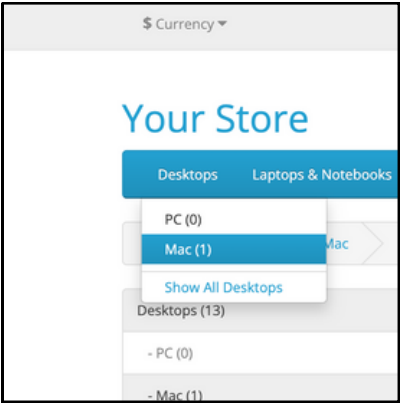
CASO DE PRUEBA TC003 – Agregar producto al carrito

Objetivo: Verificar que el usuario pueda agregar un producto al carrito.
Precondición: Usuario logueado.

Pasos:

- 1. Ir a “Desktops” > “Mac” (u otra categoría).
 - 2. Seleccionar un producto.
 - 3. Hacer clic en “Add to Cart”.
 - 4. Ir al ícono del carrito.
- Resultado esperado: El producto aparece en el carrito.
 - Resultado real: El producto se agregó correctamente y aparece listado en el carrito.
 - Estado: **PASSED**

Observaciones: El ícono del carrito se actualizó correctamente al agregar el producto.



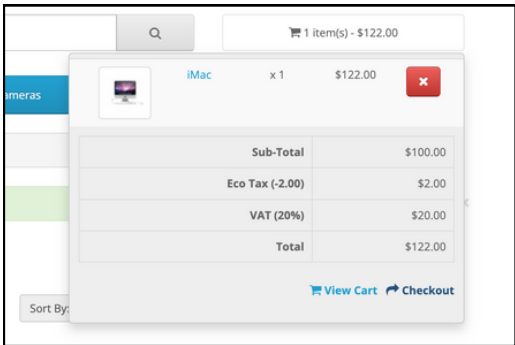
CASO DE PRUEBA TC004 – Finalizar compra

Objetivo: Validar que el usuario pueda completar una compra.
Precondición: Carrito con al menos un producto.

Pasos:

- 1. Ir al carrito y hacer clic en “Checkout”.
 - 2. Completar datos de facturación y envío.
 - 3. Elegir método de pago y confirmar orden.
- Resultado esperado: Se muestra mensaje de confirmación y número de pedido.
 - Resultado real: Se mostró el mensaje “Your order has been placed!” con los detalles de la orden.
 - Estado: **PASSED**

Observaciones: El proceso de checkout fue exitoso sin errores.



Step 2: Billing Details

Your Personal Details

First Name
ALCELI

Last Name
Rosas

E-Mail
rosas.alcelis@gmail.com

Telephone
0000000

Your Address

Company
tester

Address 1
Cundinamarca

Address 2
Address 2

City
BOGOTA, D.C.

Post Code
110821

Country
Colombia

Region / State
Cundinamarca

☒ My delivery and billing addresses are the same.

Continue

Step 6: Confirm Order

Product Name	Model	Quantity	Unit Price	Total
iMac	Product 14	1	\$100.00	\$100.00
Sub-Total:				\$100.00
Flat Shipping Rate:				\$5.00
Total:				\$105.00

Confirm Order

Your Store

Search

0 item(s) - \$0.00

Desktops Laptops & Notebooks Components Tablets Software Phones & PDAs Cameras MP3 Players

Shopping Cart Checkout Success

Your order has been placed!

Your order has been successfully processed!

Please direct any questions you have to the [store owner](#).

Thanks for shopping with us online!

Continue

3. Incidentes encontrados (Bugs)

ID: N/A
Descripción: No se identificaron bugs funcionales durante esta sesión de pruebas.
Severidad: —
Estado: —

4.Resumen de resultados

Métrica	Valor
Total de casos ejecutados	4
Casos exitosos	4
Casos fallidos	0
Bugs encontrados	0
Tiempo de prueba	35 minutos

5. Matriz de trazabilidad (opcional)

Relaciona casos de prueba con historias de usuario o requerimientos funcionales.

ID Historia de Usuario	Descripción HU	ID Caso de Prueba	Descripción del Caso de Prueba	Resultado
HU001	Como nuevo usuario quiero registrarme para poder acceder a funcionalidades básicas	TC001	Registro exitoso	PASSED
HU002	Como usuario quiero iniciar sesión para acceder a mi cuenta	TC002	Login exitoso con datos válidos	PASSED
HU003	Como usuario quiero agregar productos al carrito	TC003	Agregar producto correctamente al carrito	PASSED
HU004	Como usuario quiero completar una compra	TC004	Checkout y confirmación de pedido	PASSED

Conclusión

Todos los casos de prueba fueron ejecutados con éxito y sin fallos funcionales. La aplicación demostró estabilidad en los procesos de registro, inicio de sesión, gestión de productos en el carrito y compra final. No se reportaron errores durante esta sesión. Se recomienda mantener el entorno y considerar pruebas futuras para pagos simulados o recuperación de cuenta.