

# ***Nixie: Chef***

## ***Virtual en Acción***

### ***Beta***

## MANUAL DE USARIO



# Cómo jugar



Hola, soy Nixie y te voy a mostrar  
cómo preparar los pedidos de manera  
correcta en este restaurante.  
¡Empecemos!





¡Esta es tu estación de comida!  
¿De lujo, verdad?






Como verás, tendrás un apuntador circular que te indicará qué estás viendo y con qué ingredientes vas a interactuar.





Cuando tengas en la mira un elemento con el cual puedes interactuar, este se pondrá verde y bastará con presionar cualquier botón para tomarlo.







Contarás con un indicador que te mostrará cuántos ingredientes necesita tu pedido y cuántos ya has completado.





Así mismo, tendrás un contador que te mostrará cuántas hamburguesas has preparado.






¡Tienes solamente 5 minutos para preparar tantos pedidos como puedas, así que sé veloz!








Para empezar con los pedidos, deberás prestar atención a este monitor, que mostrará una secuencia de luces.






Tu labor será preparar el pedido con los ingredientes de la cocina en el mismo orden en que fueron mostrados.








Espera a que la secuencia termine para poder interactuar con la comida.





Si repites la secuencia de manera correcta, el plato será entregado y recibirás una estrella.








De lo contrario, se mostrará un tache gigante y tendrás que preparar una nueva orden. Esto te quitará tiempo, así que ten cuidado.






Cada ingrediente solo contiene 10 porciones. Cuando hayas usado todas, ese espacio quedará vacío y no podrás utilizar ese ingrediente.







Para solucionar esto, hay que abrir el refrigerador y seleccionar los contenedores de los ingredientes que ya no tenemos.





Este tutorial también se encuentra disponible en el juego





Buena suerte y que empiece la diversión pronto