

Atributos y Etiquetas HTML para Crear Formularios




E-Camp
Powered by Edutecno

- Atributos y Etiquetas HTML para Crear Formularios
- Subtítulo: Conceptos básicos y su importancia

¿Qué es un Formulario Web?

- Definición de formulario web
- Importancia en la interacción usuario-sitio web



Elementos de un Formulario

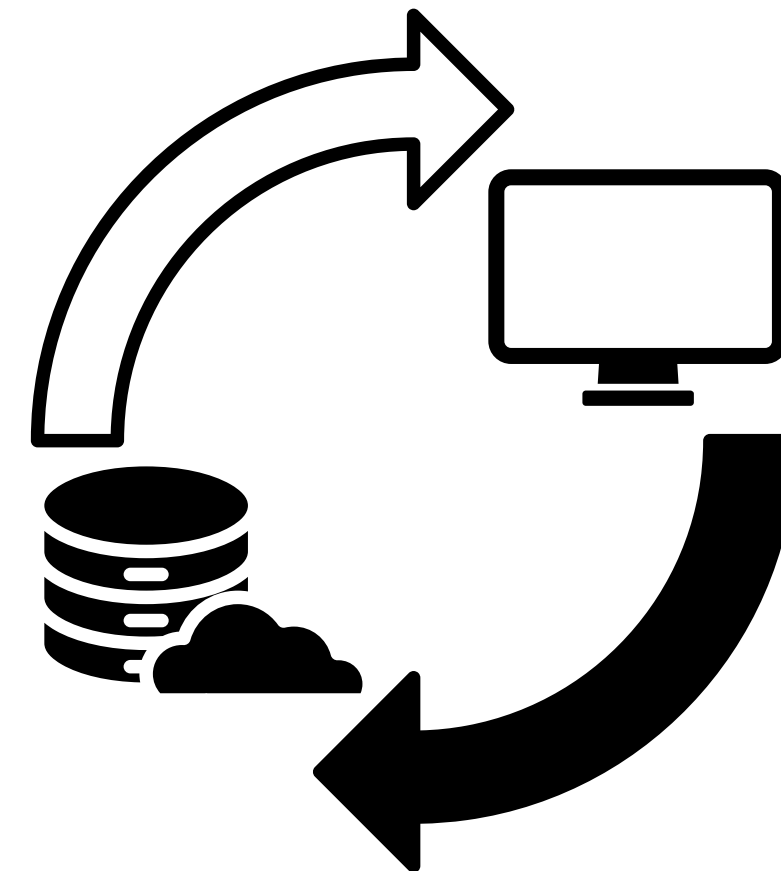
- Etiqueta `<form>`
- Etiquetas `<input>`, `<label>` y `<button>`



Atributos de la Etiqueta


<form>

- Atributo action
- Atributo method (GET y POST)



Tipos de Controles de Formulario

- Campos de texto
- Casillas de verificación
- Botones de opción



Campos de Texto y sus Atributos

- Atributo type
- Atributo placeholder



Botones y Etiquetas

- Etiqueta `<button>` y sus tipos
- Etiqueta `<label>` para asociar texto a los controles



Formularios y Accesibilidad

- Importancia de la accesibilidad en formularios
- Atributo aria-label y aria-required



Ejemplo de un Formulario Completo

Código HTML de un formulario con diferentes controles



Conclusión

- Recapitulación de los puntos clave
- Importancia de formularios bien diseñados



¡Ahora, manos a la
obra y pongamos
en práctica lo
aprendido!



E-Camp
Powered by Edutecno