

MANUAL BOOK



PENYUSUN

Fani nuraeni

XII RPL 2

1. Login

menu yang digunakan untuk masuk ke dalam sebuah aplikasi atau sebuah web. Jika kamu sudah melakukan proses sign up pada sebuah aplikasi atau web, maka kamu bisa masuk ke aplikasi atau web tersebut dengan cara memasukan email atau username pada kolom username, dan memasukan password pada kolom password.

Silahkan Masuk

Username

Masukan Username Anda ..

Password

Masukan Password Anda ..

Login

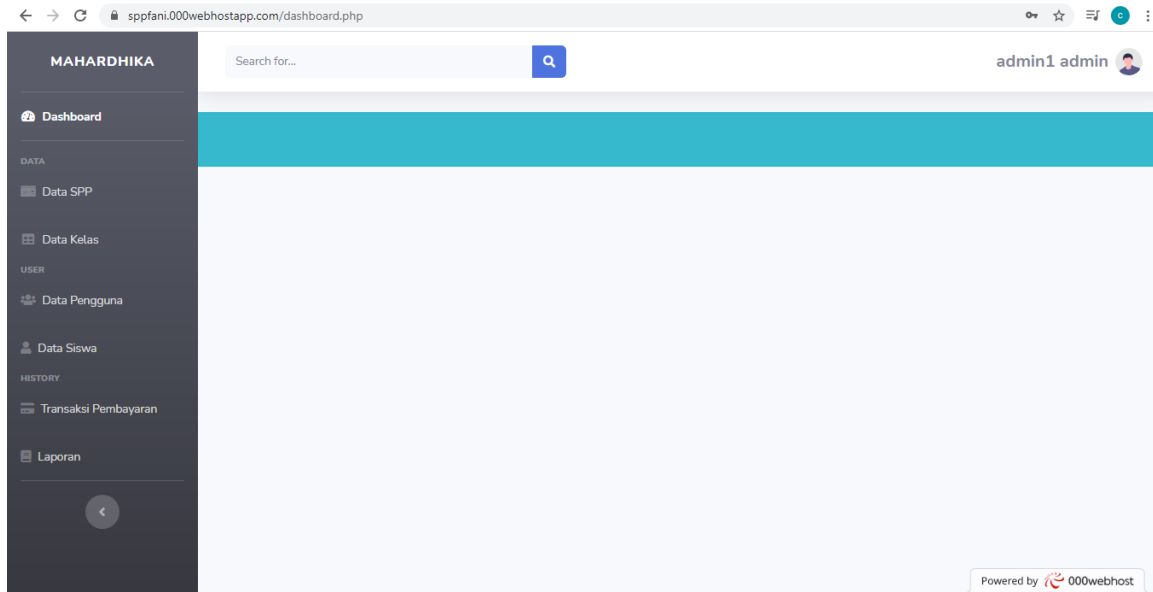
Hapus

Masuk sebagai siswa [SISWA](#)
[FAQ](#)

Powered by  000webhost

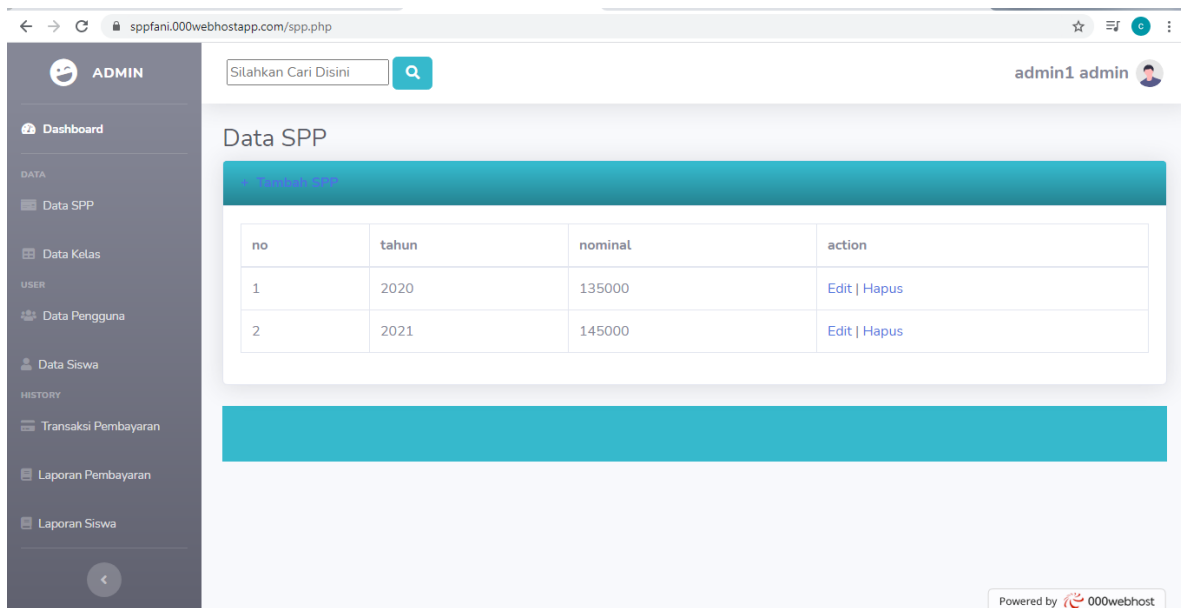
2. Dashboard

Ketika admin berhasil melakukan login maka administrator maka akan tampil halaman menu utama yang menampilkan halaman ini juga berisi menu data spp, data kelas, data pengguna, data siswa, transaksi pembayaran, dan laporan



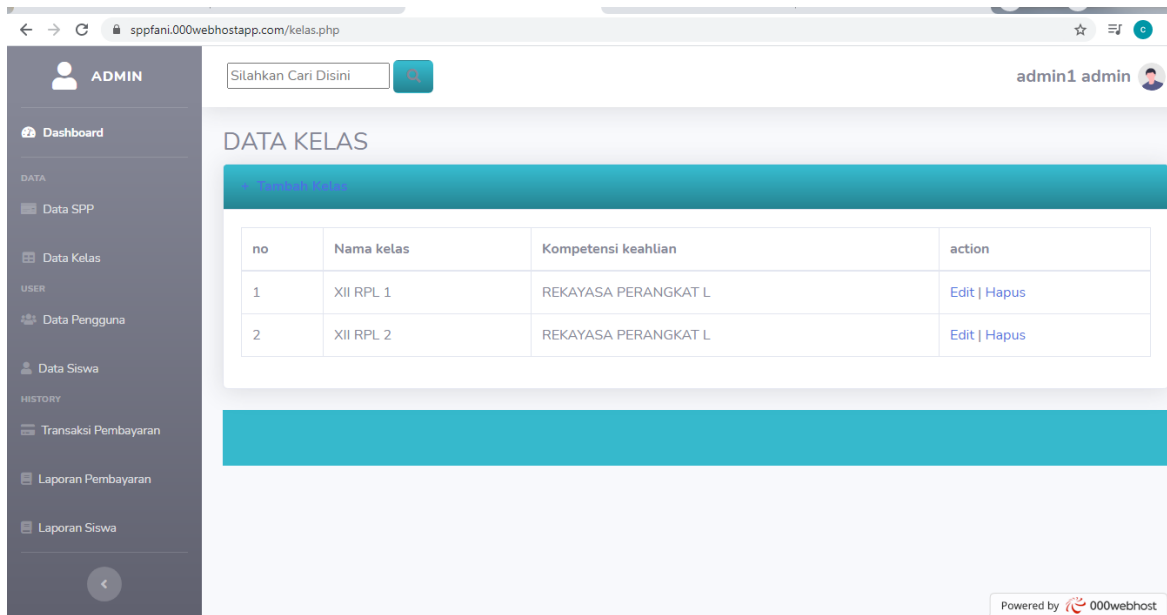
3. Data spp

Di menu data spp terdapat tabel dimana admin dapat mengakses data spp, serta bisa menambah, mengedit dan menghapus data spp.



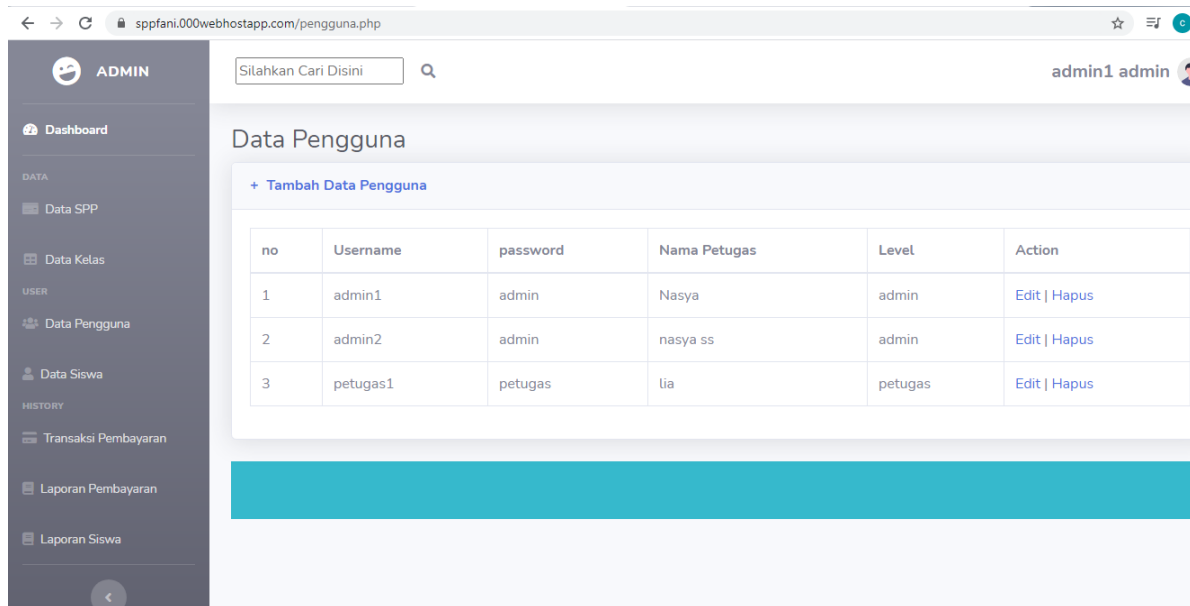
4. Data kelas

Di menu kelas dimana admin dapat mengakses data kelas seperti menambah, mengedit, menghapus data kelas.



5. Data pengguna

Di menu pengguna dimana admin dapat mengakses data pengguna seperti menambah, mengedit, menghapus data pengguna.



6. Data siswa

Di menu siswa dimana admin dapat mengakses data pengguna seperti menambah, mengedit, menghapus data siswa

ADMIN

Silahkan Cari Disini

admin1 admin

DATA SISWA

+ Tambah siswa

No	NISN	NIS	Nama	Kelas	Alamat	No Telp	Tahun Masuk	Spp Per Bulan	Action
1	12345678	12345679	pita	XII RPL 1	jl. batujajar no 189 rt 02/05	085524718017	2020	135000	Edit Hapus
2	98765432	87654321	nasya	XII RPL 2	jl. soekarno hatta no 71 bandung	085524718016	2021	145000	Edit Hapus

Powered by 000webhost

7. Transaksi pembayaran

Di menu pembayaran dimana admin dapat mengakses data pembayaran seperti menambah, mengedit, menghapus data pembayaran

ADMIN

Silahkan Cari Disini

admin1 admin

DATA PEMBAYARAN

+ Tambah Pembayaran

No	Nama Petugas	NISN	Tanggal Bayar	Bulan Dibayar	Tahun Dibayar	Spp Per Bulan	Jumlah Dibayar	Action
1	tia	12345678	2021-03-04	01	2020	135000	135000	Edit Hapus

Powered by 000webhost

8. Laporan pembayaran

Di menu laporan pembayaran terdapat form laporan transaksi, dimana admin dapat mencetak data data pembayaran ke word

The screenshot shows the 'Laporan Transaksi' (Transaction Report) form in the admin dashboard. The form is located at `sppfani.000webhostapp.com/laporan.php`. It features a sidebar menu on the left with options like Dashboard, DATA (Data SPP, Data Kelas), USER (Data Pengguna, Data Siswa), and HISTORY (Transaksi Pembayaran, Laporan Pembayaran, Laporan Siswa). The main content area has a search bar at the top and a form with two date pickers: 'Dari Tanggal' (From Date) and 'Sampai Tanggal' (Until Date), both set to 'mm/dd/yyyy'. Below the date pickers is a blue button with a download icon. The footer indicates 'Powered by 000webhost'.

9. Laporan siswa

The screenshot shows the 'Laporan Siswa' (Student Report) form in the admin dashboard. The form is located at `sppfani.000webhostapp.com/laporan2.php`. It features a sidebar menu on the left with options like Dashboard, DATA (Data SPP, Data Kelas), USER (Data Pengguna, Data Siswa), and HISTORY (Transaksi Pembayaran, Laporan Pembayaran, Laporan Siswa). The main content area has a search bar at the top and a form with two dropdown menus: 'Kelas' (Class) and 'Tahun Masuk' (Year of Entry), both with 'Silahkan Pilih' (Please Select) as the placeholder text. Below the dropdown menus is a blue button with a download icon. The footer indicates 'Powered by 000webhost'.