

## Sezione 05

Realizziamo un'applicazione ASP.NET Core!



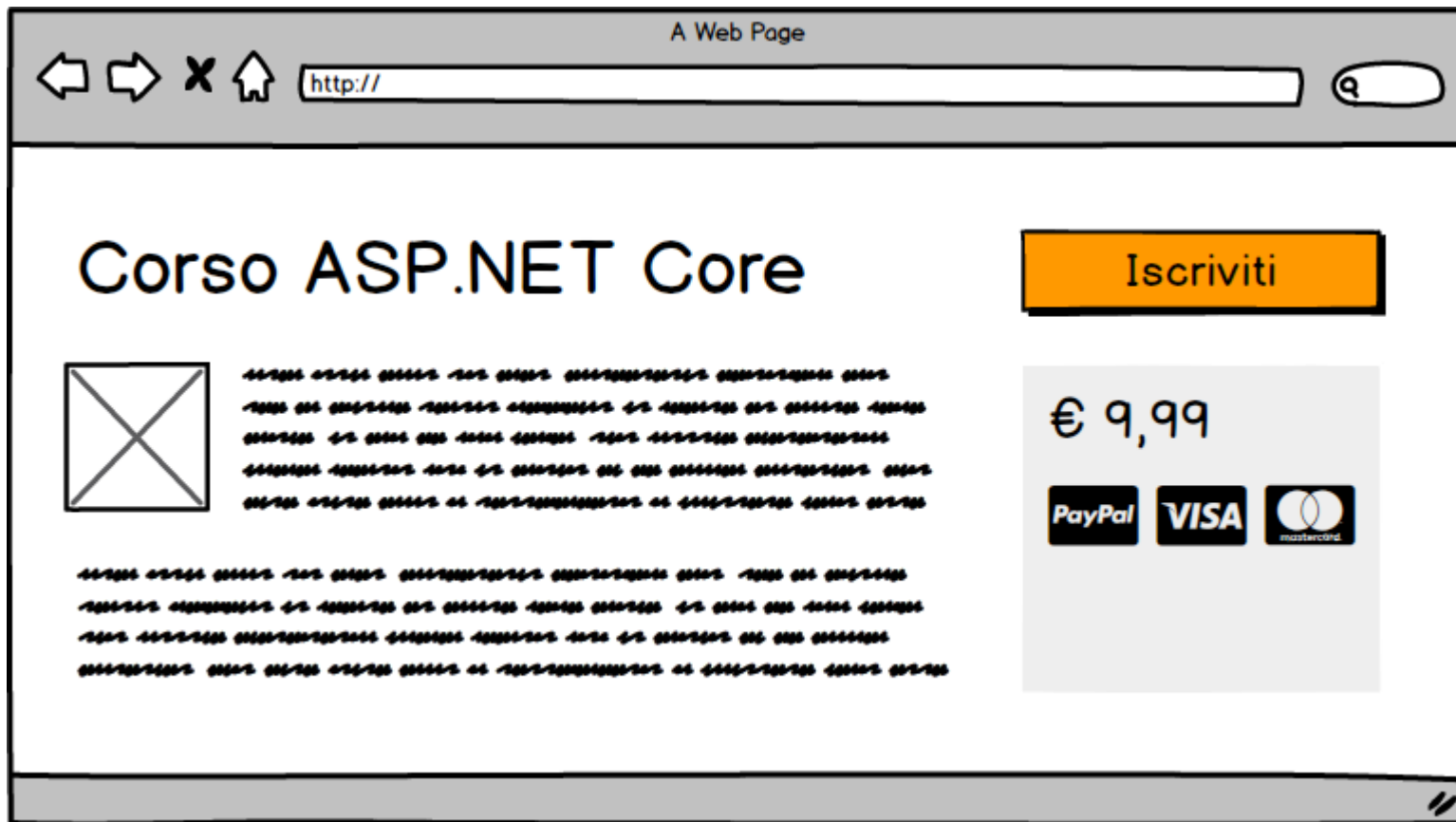
Foto di Mindandi/Freepik, [https://it.freepik.com/foto-gratuito/concetto-di-affari-con-spazio-di-copia-tavolo-da-ufficio-con-penna-e-diagramma-di-analisi-computer-taccuino-tazza-di-caffe-sullo-scrittorio-tono-di-vernice-retro-filtro-messa-a-fuoco-selettiva\\_1238836.htm](https://it.freepik.com/foto-gratuito/concetto-di-affari-con-spazio-di-copia-tavolo-da-ufficio-con-penna-e-diagramma-di-analisi-computer-taccuino-tazza-di-caffe-sullo-scrittorio-tono-di-vernice-retro-filtro-messa-a-fuoco-selettiva_1238836.htm)





Foto di Anne Jacko, [https://commons.wikimedia.org/wiki/File:2009\\_newsstand\\_5422836870.jpg](https://commons.wikimedia.org/wiki/File:2009_newsstand_5422836870.jpg)







# Obiettivi di business

## OBIETTIVO

- Per valutare qual è il mercato più propizio, vorrei iniziare la vendita in UK, Italia e USA;
- Per incentivare i docenti a creare contenuti di qualità, vorrei promuovere la vendita dei corsi con rating più alto;
- ...

## SOLUZIONE TECNICA

- Il docente dovrà selezionare la valuta quando indica il prezzo del suo corso;
- Facciamo in modo che gli iscritti al corso possano votare;
- Pubblichiamo i corsi migliori in homepage e campagne mirate;
- ...



# Specifica

- Contiene un elenco di soluzioni tecniche per raggiungere gli obiettivi di business del committente;
- Non è un «documento ufficiale» che vincola le parti, perché i requisiti cambiano;
- È una linea guida per gli sviluppatori.

## Specifica

1. L'homepage deve presentare le sezioni di contenuti. In particolare deve visualizzare due liste: quella dei corsi aggiunti di recente (i tre più recenti) e quella dei corsi con valutazione più alta (i tre con valutazione più alta);
2. Gli utenti devono poter visualizzare l'intero catalogo dei corsi pubblicati da una pagina di elenco. Per ogni corso in elenco, visualizzare un titolo, un'immagine rappresentativa, l'autore, la valutazione, il prezzo intero e il prezzo corrente di acquisto;
3. Il prezzo corrente di acquisto deve essere inferiore o uguale al prezzo intero e devono avere entrambi la stessa valuta.
4. Cliccando uno dei risultati nell'elenco, accede alla pagina di dettaglio del corso contenente anche la descrizione completa, o agli altri valori già mostrati in elenco.



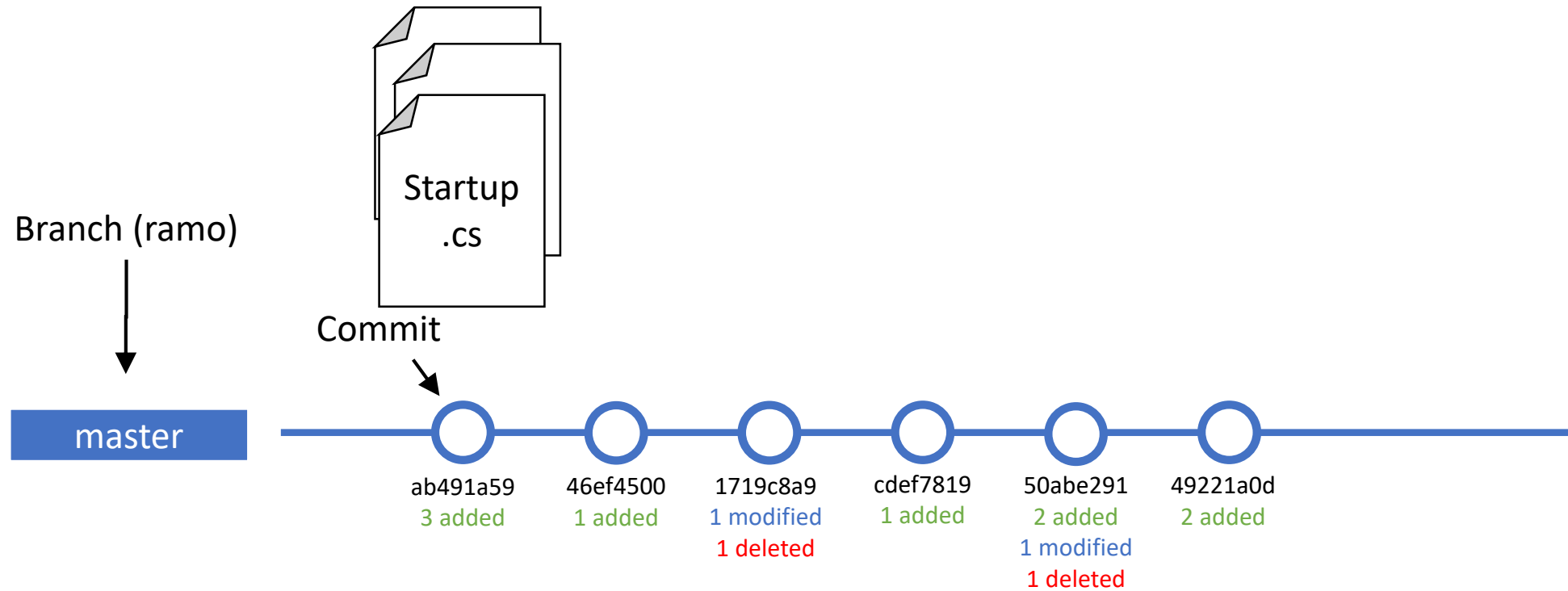


# Git: init

master

A horizontal blue line extends from the right side of the 'master' box across the lower portion of the slide.

# Git: commit

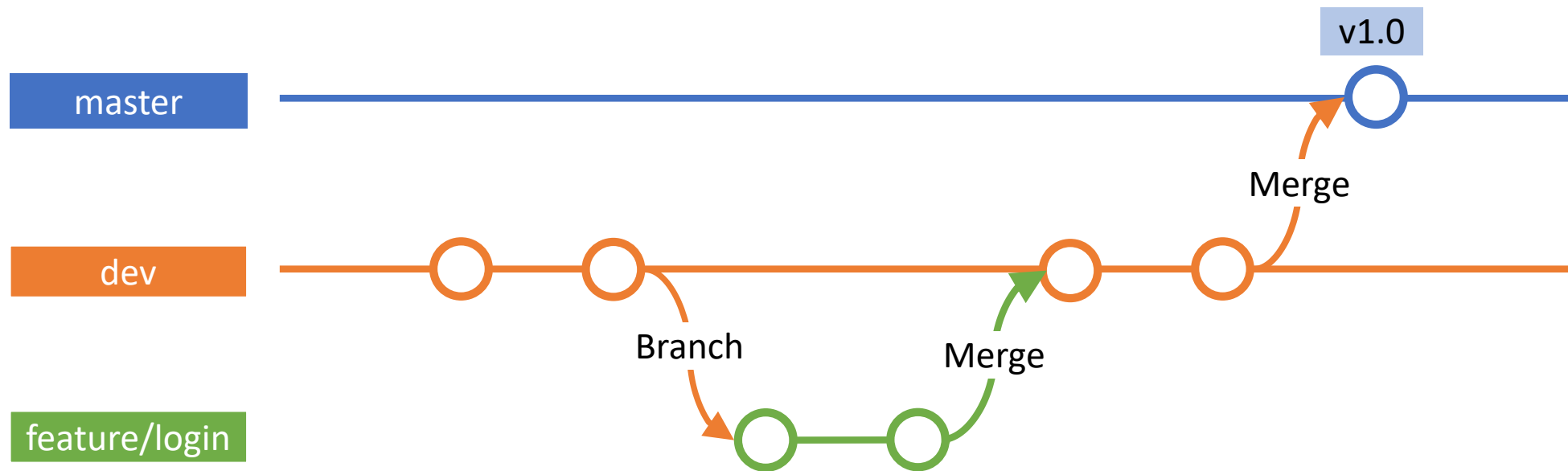


# Git: creare rami

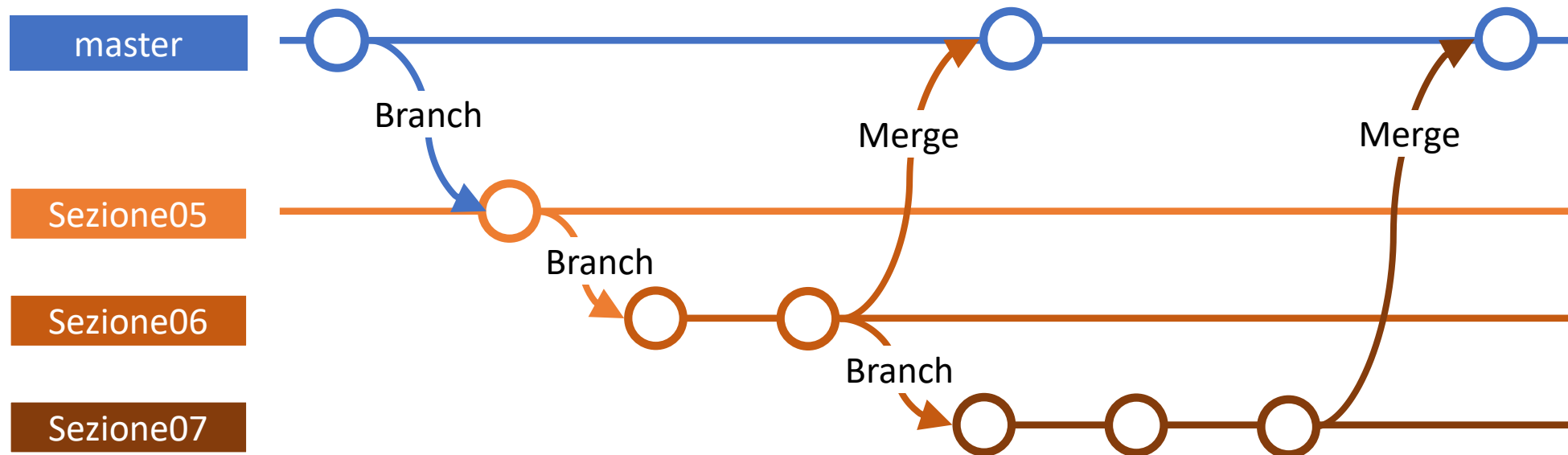




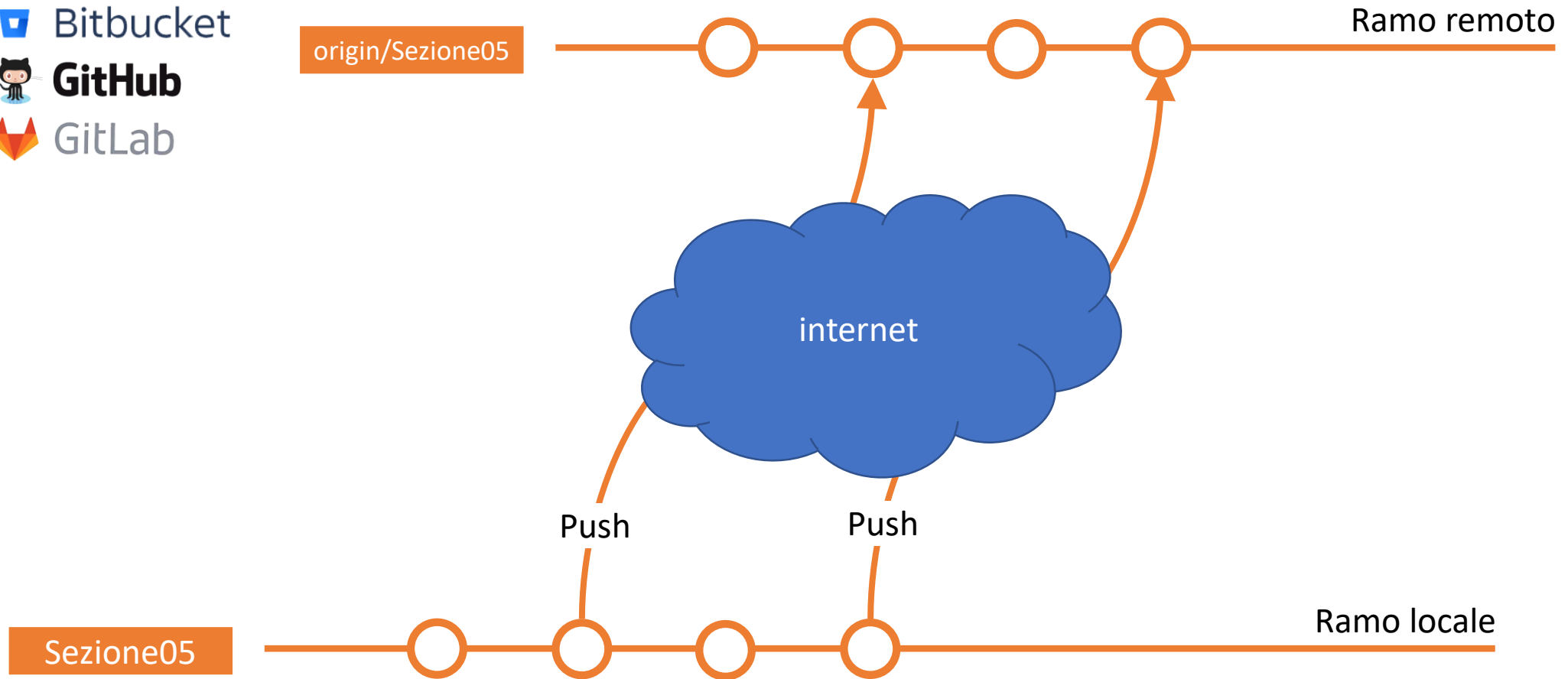
# Git: branch/merge (un caso tipico: GitFlow)



# Git: branch/merge (il nostro corso)



# Git: push



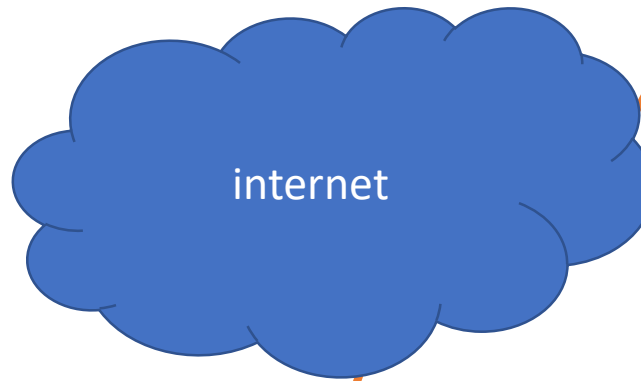


# Git: clone / pull



origin/Sezione05

Ramo remoto



Pull

Sezione05

Ramo locale

