

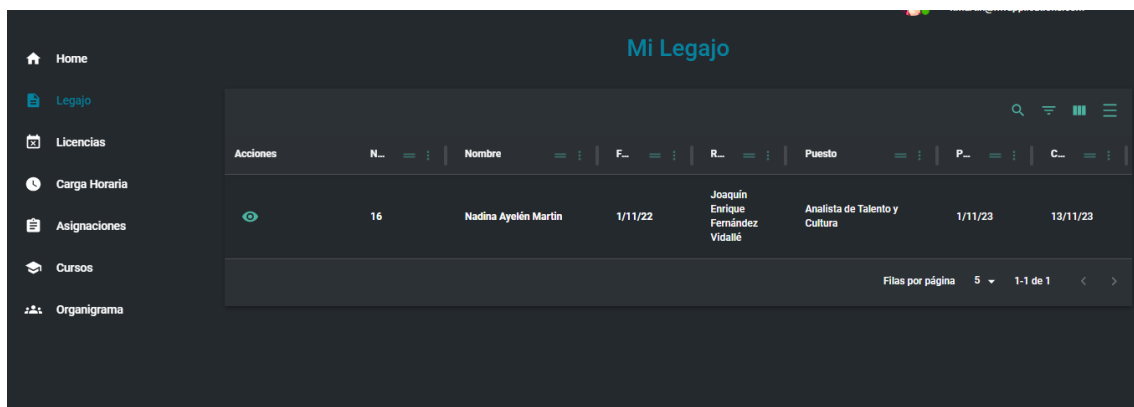
## Instructivo Portal del Empleado


Desde esta herramienta vas a poder realizar múltiples tareas, como acceder a tu legajo y modificar datos hasta hacer tu carga horaria.

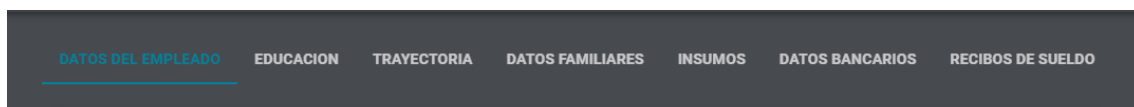
**¡Comencemos!**



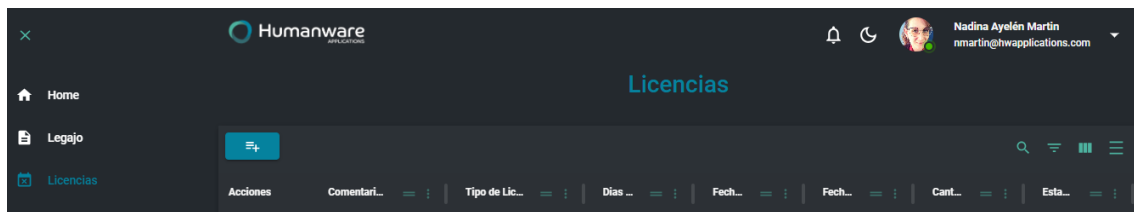
1- **Legajo**: allí podrás ver y modificar tus datos



2-Dando click a  Ingresas a tu legajo para modificar o agregar datos. Si hay campos vacíos completalos si correspondiera.



3-**Licencias:** en esta sección vas a poder hacer la carga de tu licencia de manera sencilla



Haciendo click en el botón azul  accedes a la pantalla de carga.

Nuevo Licencia

Licencia \*

Tipo de Licencia \*

Cantidad Horas Licencia

Estado

Solicitada

Fecha Desde \*

mm/dd/yyyy

Fecha Hasta \*

mm/dd/yyyy

GUARDAR

4-**Carga Horaria:** funciona de la misma manera que la carga de licencias.

Carga Horaria

Acciones	Descripción	Fec...	Proyecto	Asignación	Horas
 	Carga de facturas de compras	28/6/23	HWA - Administracion	Administración	4

Filas por página 5 1-1 de 1



5-**Asignaciones:** desde aquí puedes visualizar todas las asignaciones y además poder agregar si así tuvieras que hacerlo, siempre con el botón azul de la parte izquierda.

Asignaciones										
<div> <div>+</div> <div>🔍</div> <div>⌵</div> <div>⌵</div> <div>⌵</div> </div>										
Acciones	n...	Cl...	Pr...	=	P...	=	Cantid... de Horas Deven...	E...	=	=
	Revisar y Corregir vista asociada al campo "Cuenta Monetaria"	HW Applications	SGR - Mejoras y Correcciones	29/6/23 19:49	2023 - Junio	10	1.5	Admin HWApplicatio...		En impleme... clientes
	Crear un nuevo estado para devolución del pasivo contingente	HW Applications	SGR - Mejoras y Correcciones	29/6/23 13:38	2023 - Junio	0	0	Admin HWApplicatio...		En desarrollo
	Solo lectura "Nombre Divisa" en...	HW Applications	HWA - SGR OneClick	28/6/23 16:28	2023 - Junio	1	0	Admin HWApplicatio...		Finalizado el QA

6-**Cursos**: aquí vas a poder encontrar cursos disponibles para vos!

Cursos										
<div> <div>🔍</div> <div>⌵</div> <div>⌵</div> <div>⌵</div> </div>										
Nombre	=	Estado	=	E-learning	=	Externa	=	In Company	=	Interna

7-**Organigrama**: en esta sección podrás consultar la estructura organizacional de la empresa.

Tené en cuenta que desde el  podés editar el registro y desde el  podés eliminarlo.

Espero que disfrutes esta versión 1.0

**¡Seguimos trabajando para mejorar continuamente y estar siempre con vos!**