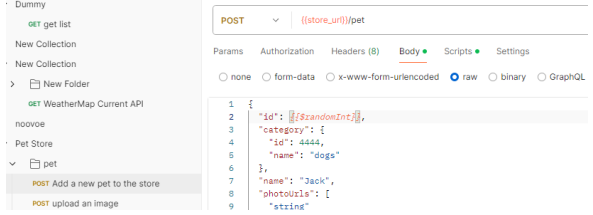
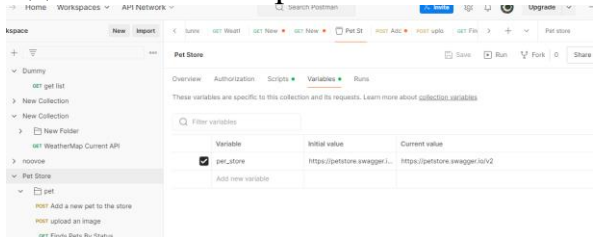
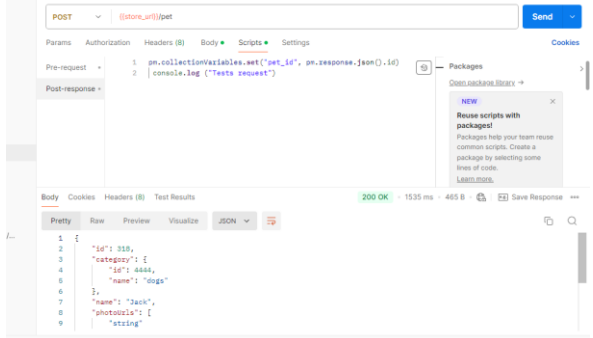
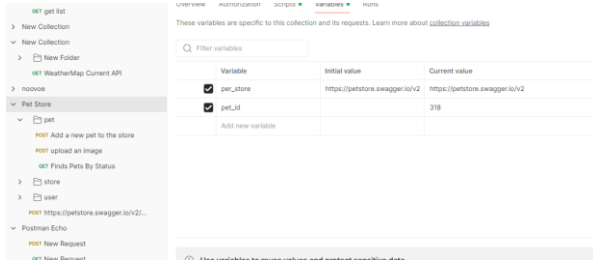
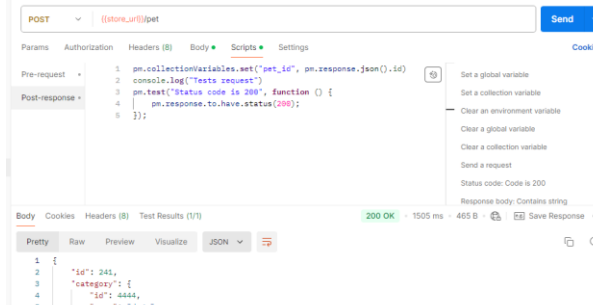
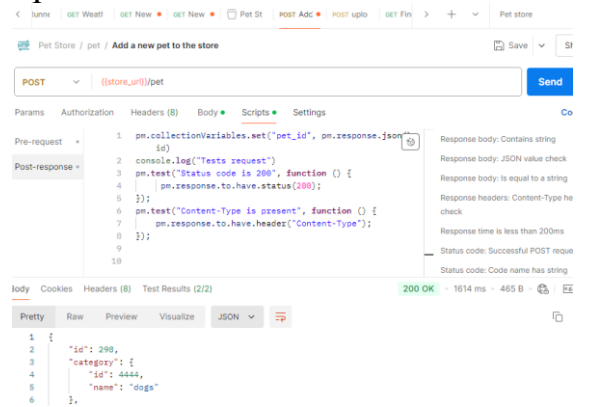
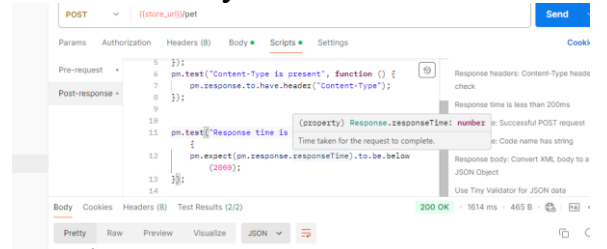


Тема лабораторной работы	lb_7
Выполняющий	Литвинова Альбина
Помогающий	
Ход работы	<p>1. Меняем в коде id на random</p>  <p>2. Единственная переменная</p>  <p>3. Отправляем запрос и нам генерируется id (318)</p>  <p>4. создалась переменная pet_id и в нее записалось значение 318</p>  <p>5. Мы написали код который проверяет выводится код 200 или нет, если нет то Tests будет падать</p> 

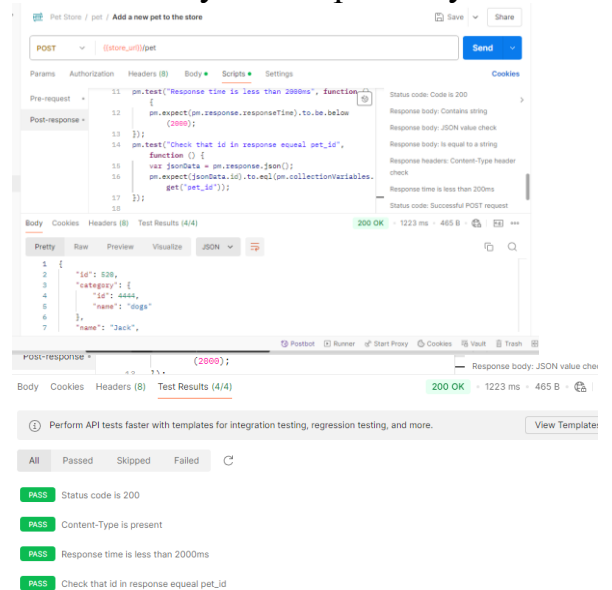
6. Если нет заголовка, то тест провалится



7. Этот тестс проверяет ответил ли сервер менее чем за 2 сек, если больше то неудача



8. Все 4 теста у меня прошли успешно!



9. Наши 7 тестов прошли успешно!

The screenshot shows the Postman interface with a test script in the 'Scripts' tab. The script contains 7 tests that check the response of a POST request to the /pet endpoint. The tests are:

- Check that id equal 4444
- Check category name equal dogs
- Check pet name equal Jack

The test results show that all 7 tests passed. The status code is 200 OK, and the response body is a JSON object.

10. Поменяем имя и один тестс упал, потому что имя не совпадает с кодом

The screenshot shows the Postman interface with a test script in the 'Scripts' tab. The script contains 7 tests that check the response of a POST request to the /pet endpoint. The tests are:

- Check that id equal 4444
- Check category name equal dogs
- Check pet name equal Jack

The test results show that 6 tests passed, but 1 test failed. The failed test is 'Check pet name equal Jack' because the response body contains 'Lapochka' instead of 'Jack'.

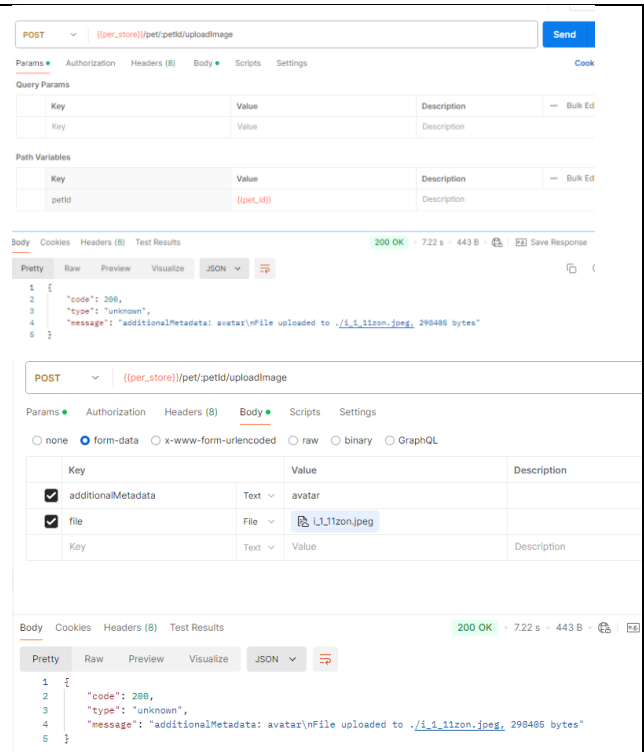
11. Теперь все работает

The screenshot shows the Postman interface with a test script in the 'Scripts' tab. The script contains 7 tests that check the response of a POST request to the /pet endpoint. The tests are:

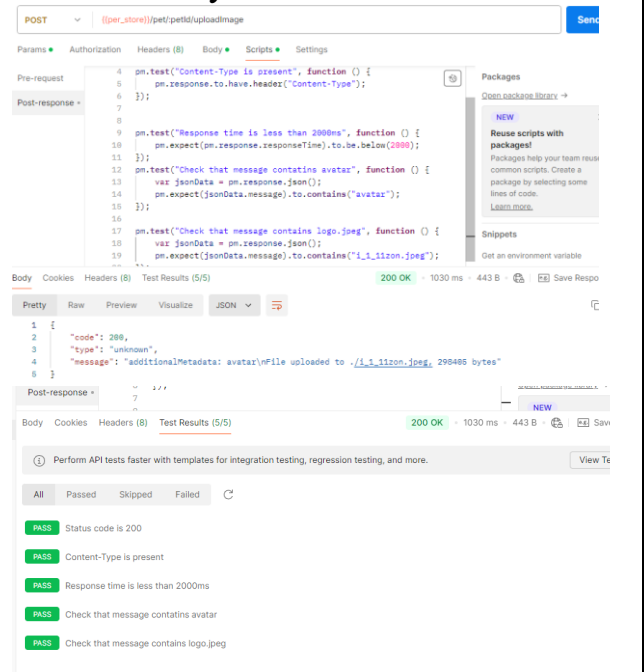
- Check that id equal 4444
- Check category name equal dogs
- Check pet name equal Lapochka

The test results show that all 7 tests passed. The status code is 200 OK, and the response body is a JSON object.

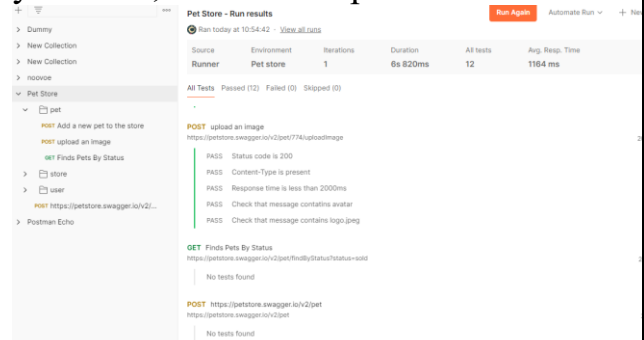
12. Все прошло успешно, нам вывелось сообщение в котором название нашего файла



13. Пишем следующие тесты



14. Запускаем всю коллекцию и все успешно, все тесты прошли



Результат	После сделанной мною работы, я поняла как генерировать случайное id, и проводить различные тесты (например работает ли код менее чем за 2 сек, также код который проверяет код 200, код который проверяет заголовок и тд), также я разобралась как изучить код более детально на Tests Result.
Оценка	

Githab-файлы pdf
Программный код-Readme

Критерий оценивания

Отлично	Четко, лаконично, по факту, гитхаб на ура
Хорошо	Небольшие корректировки
Удовлетворительно	С вопросами, и комментариями
Неудовлетворительно	Ничего непонятно