

Prueba técnica de Frontend

Lee cuidadosamente los puntos antes de iniciar.

En este examen se evalúa:

- Manejo del framework.
- Manejo de conexiones al servidor,
- Navegación de la aplicación.

Requerimientos:

- Utilizar **SCSS**
- Utilizar **Angular CLI**
- Colocar el código en algún repositorio remoto en el servicio de tu preferencia (Github, Gitlab, etc) y compartir el enlace.
- Contar con un archivo readme.
- Utilizar los siguientes endpoints, (no se debe modificar por otra):
 - <https://reqres.in>. (re)
 - <https://jsonplaceholder.typicode.com> (jt)
- Maquetar basado en las imágenes proporcionadas
- Usar responsive design

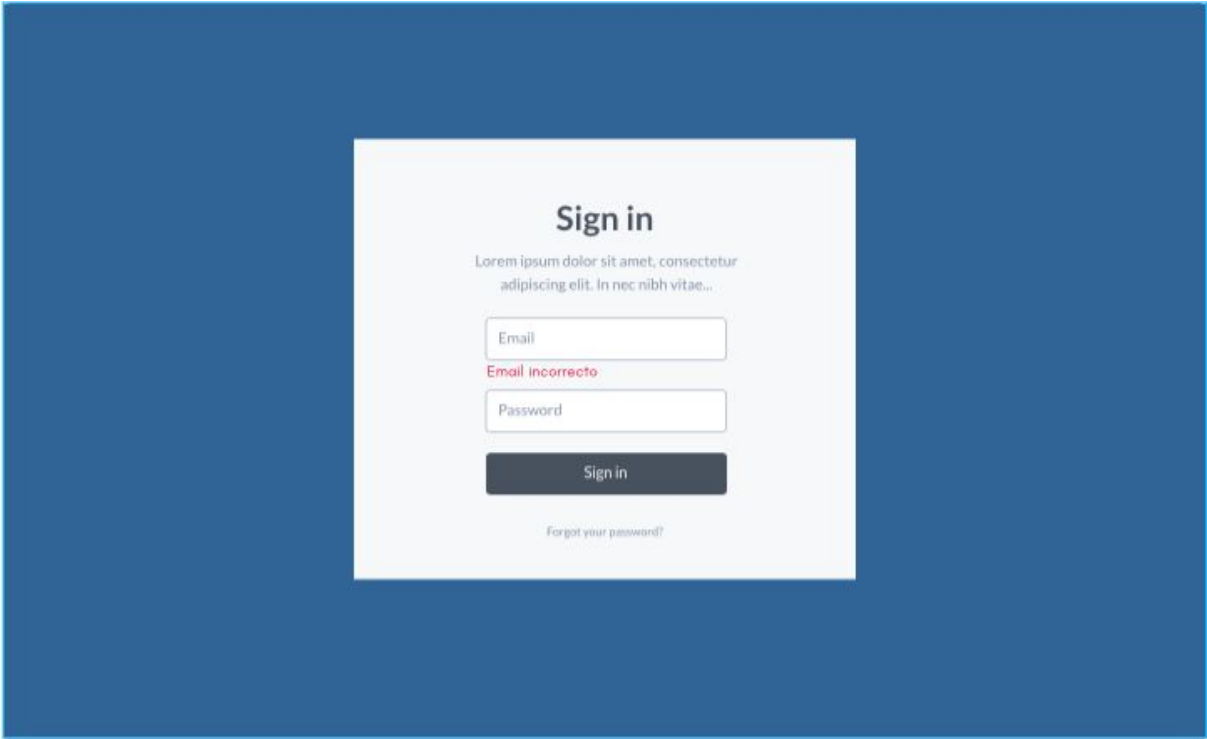
Ejercicios:

- Pantalla de login:
 - Permitir realizar login re+(/api/login)
 - Debe contener las validaciones correspondientes y visualización correcta de username y password.
- Página inicial (listado de usuarios):
 - Para obtener la información se debe consumir: re+/api/users
 - Crear componente correspondiente.
 - Colocar animaciones.
 - Al seleccionar un usuario mostrar sidebar donde:
 - Debe permitir editar los datos. La información editada debe visualizarse en el listado.
 - Debe tener un apartado donde se muestre el listado de los post de la persona (ejemplo: jt+/posts?userId=1).
 - Permitir eliminar post.
- Álbum
 - Al seleccionar el menú Albúm:
 - Mostrar el listado de los usuarios.
 - Al seleccionar un usuario, mostrar el álbum de fotos del usuario(ejemplo: jt+/users/1/albums).

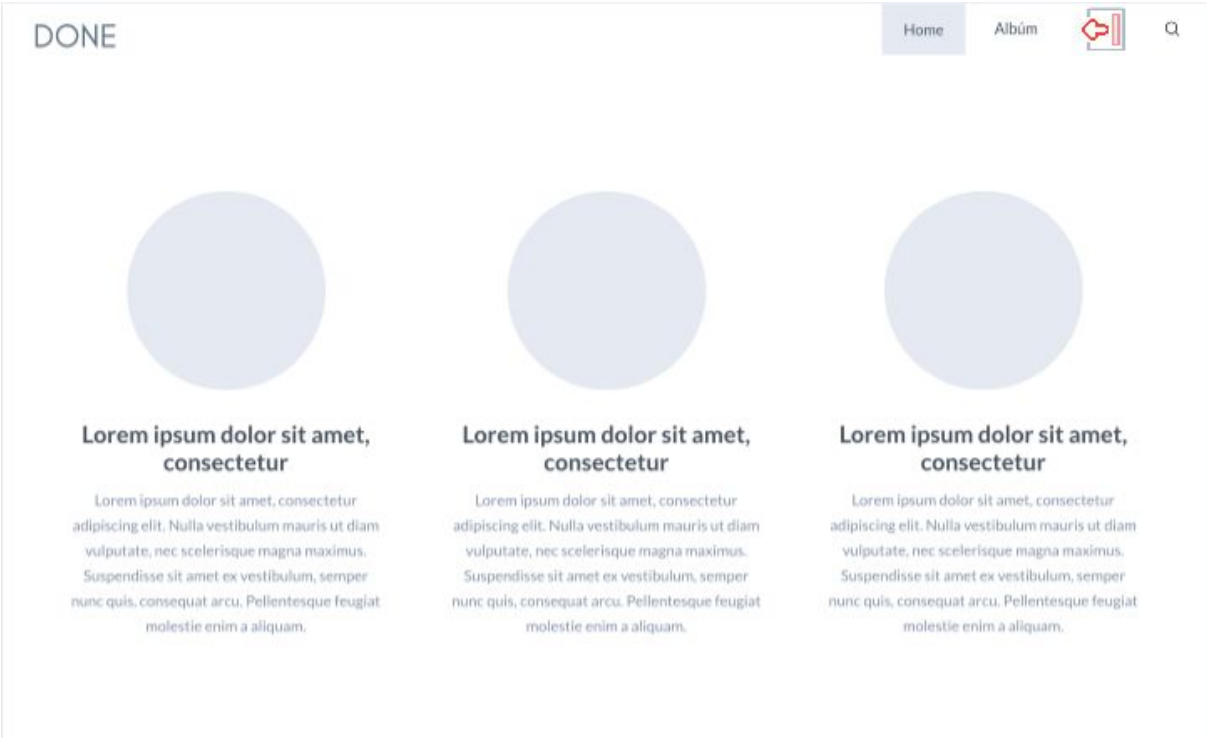
- Permitir realizar logout.

La estructura de la aplicación es libre.

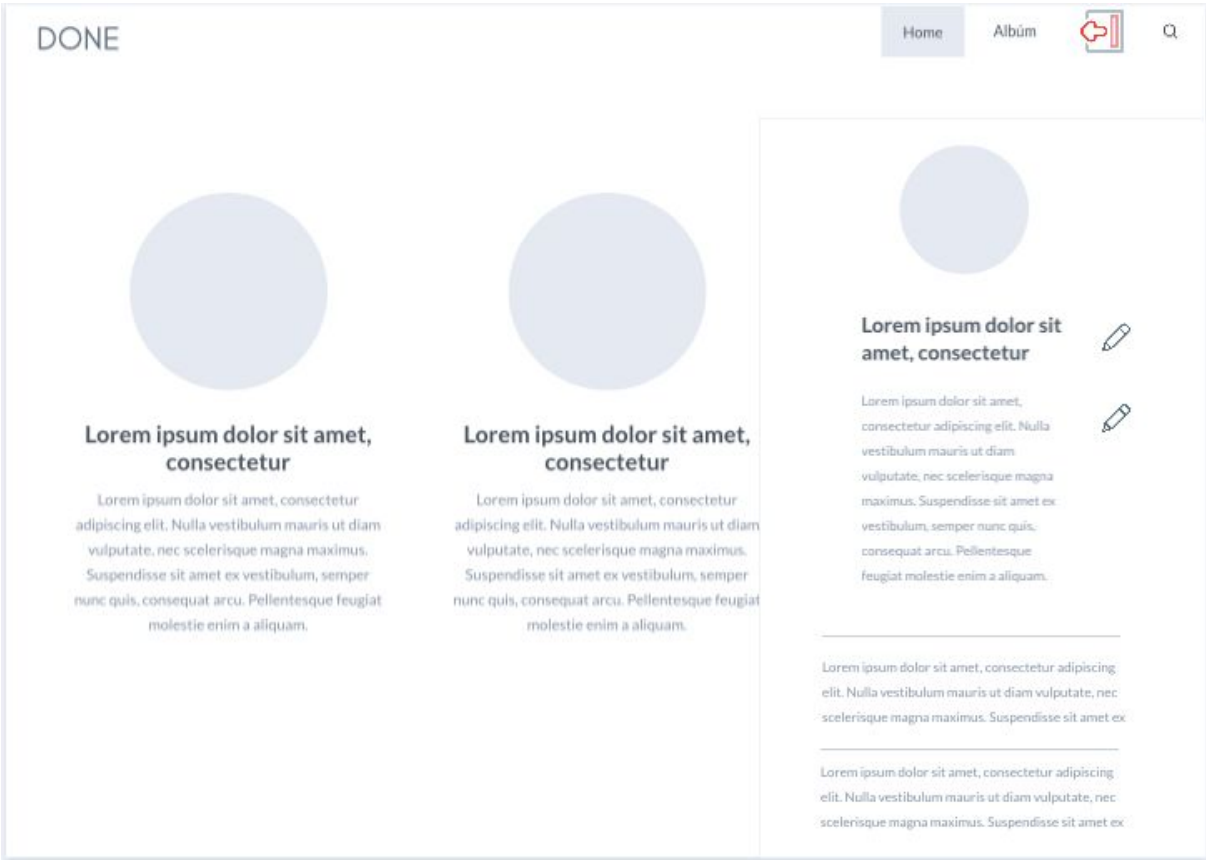
Login



Listado personal



Selección de un usuario (Sidebar)



Álbum

