

# Guía de Interacción con Tutor UMT

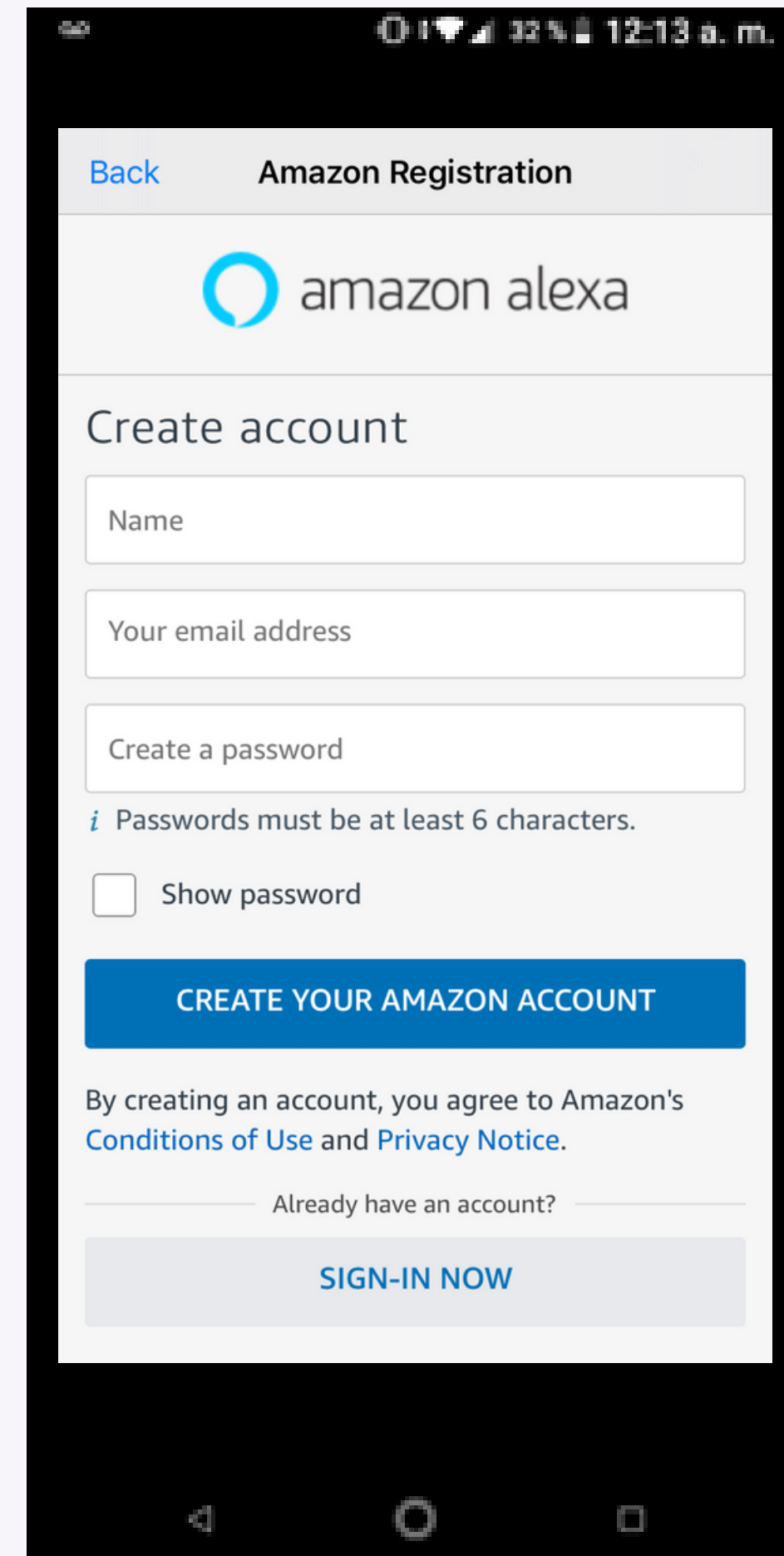
Guía para los participantes que probarán el software



# Acceder a Amazon Alexa

Para acceder al Tutor UMT, será necesario acceder a la aplicación Amazon Alexa, en esta ocasión será necesario acceder con una cuenta Amazon

Debido que aún no se encuentra publicado en el mercado de Skills de Alexa, por motivos de pruebas de usabilidad será probado desde una cuenta que te será proporcionado en el día de la evaluación



Back Amazon Registration

amazon alexa

Create account

Name

Your email address

Create a password

i Passwords must be at least 6 characters.

☐ Show password

**CREATE YOUR AMAZON ACCOUNT**

By creating an account, you agree to Amazon's [Conditions of Use](#) and [Privacy Notice](#).

Already have an account?

**SIGN-IN NOW**

# Invocar Tutor UMT

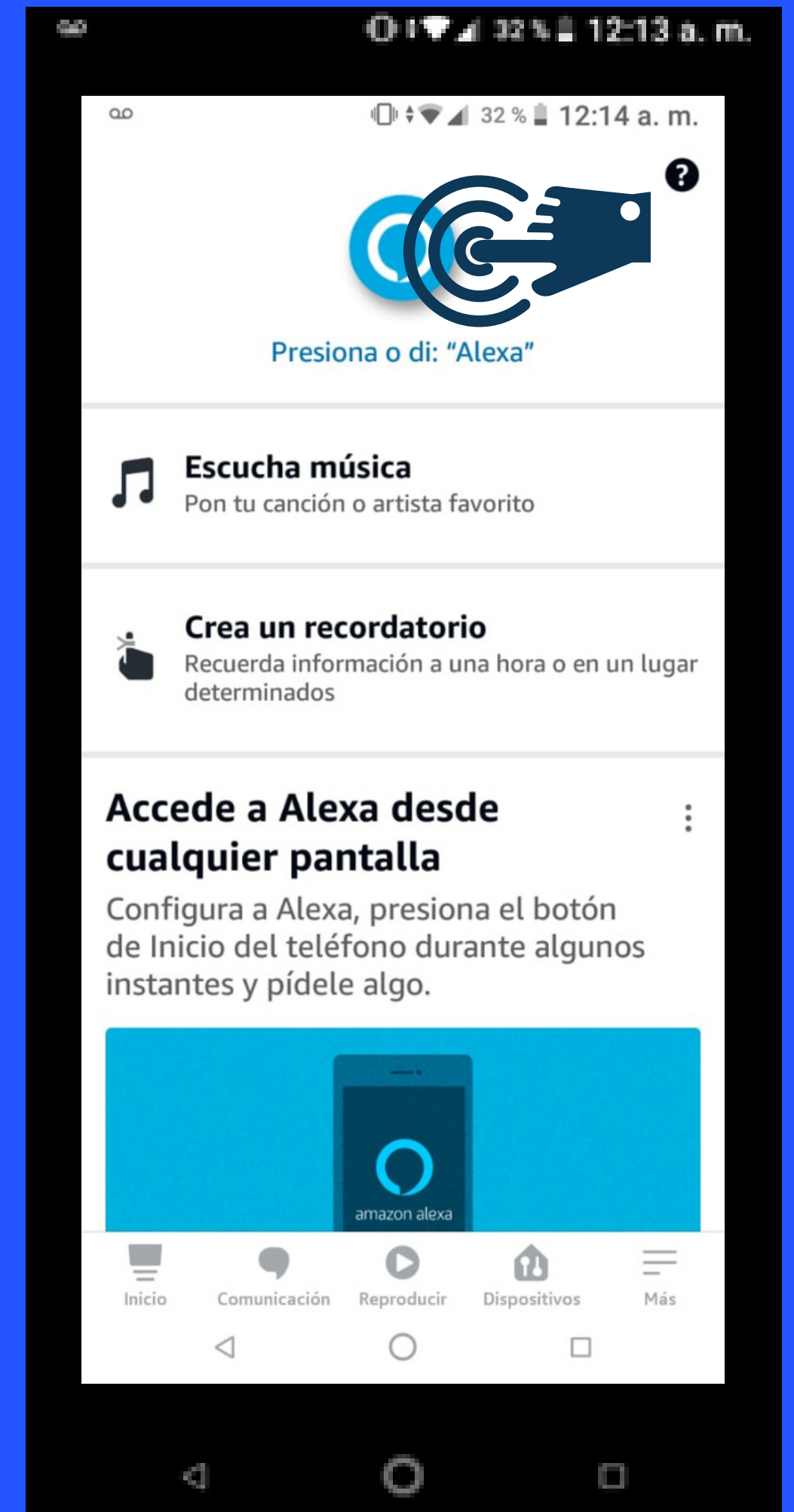

Una vez iniciado sesión, podrás inicializar la skill (habilidad) de Alexa que deseemos, para ello deberás presionar o decir "Alexa"

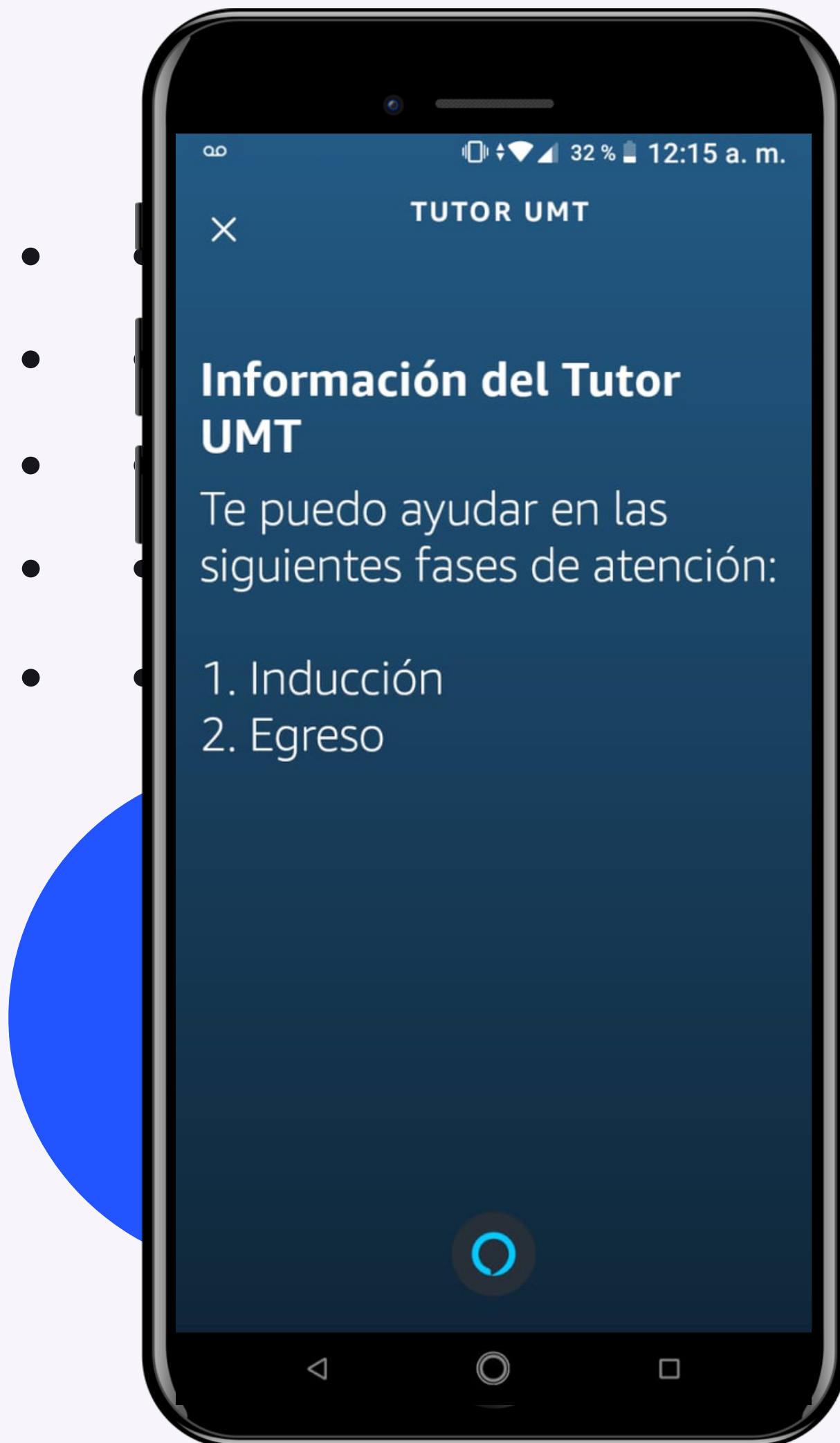


***Escuchando...***

En este caso para iniciar la interacción con nuestro Tutor UMT deberemos invocarlo de la siguiente manera:

***"Alexa, abre Tutor UMT"***





# Tutor UMT inicializada

Alexa inicialmente te mostrará dicha información en pantalla. Simultáneamente te dará la bienvenida por voz:

**Alexa:** *Hola, que gusto saludarte, bienvenido. Antes de iniciar la sesión de tutoría, me permito mencionarte que por el momento considero dos fases de la trayectoria escolar según el momento de intervención, estos son: inducción y egreso. Cada una aborda diferentes problemáticas, atendiendo diferentes necesidades a lo largo de tu instancia en la universidad. Así que dime, ¿En qué fase de atención necesitas ayuda?*



# Flujo de Conversación

El Tutor UMT te ha ofrecido dos fases de atención dependiendo de que tipo de atención requieras, te ofrecerá los temas y contenidos que puedes consultar en las dos fases de atención de tutoría.

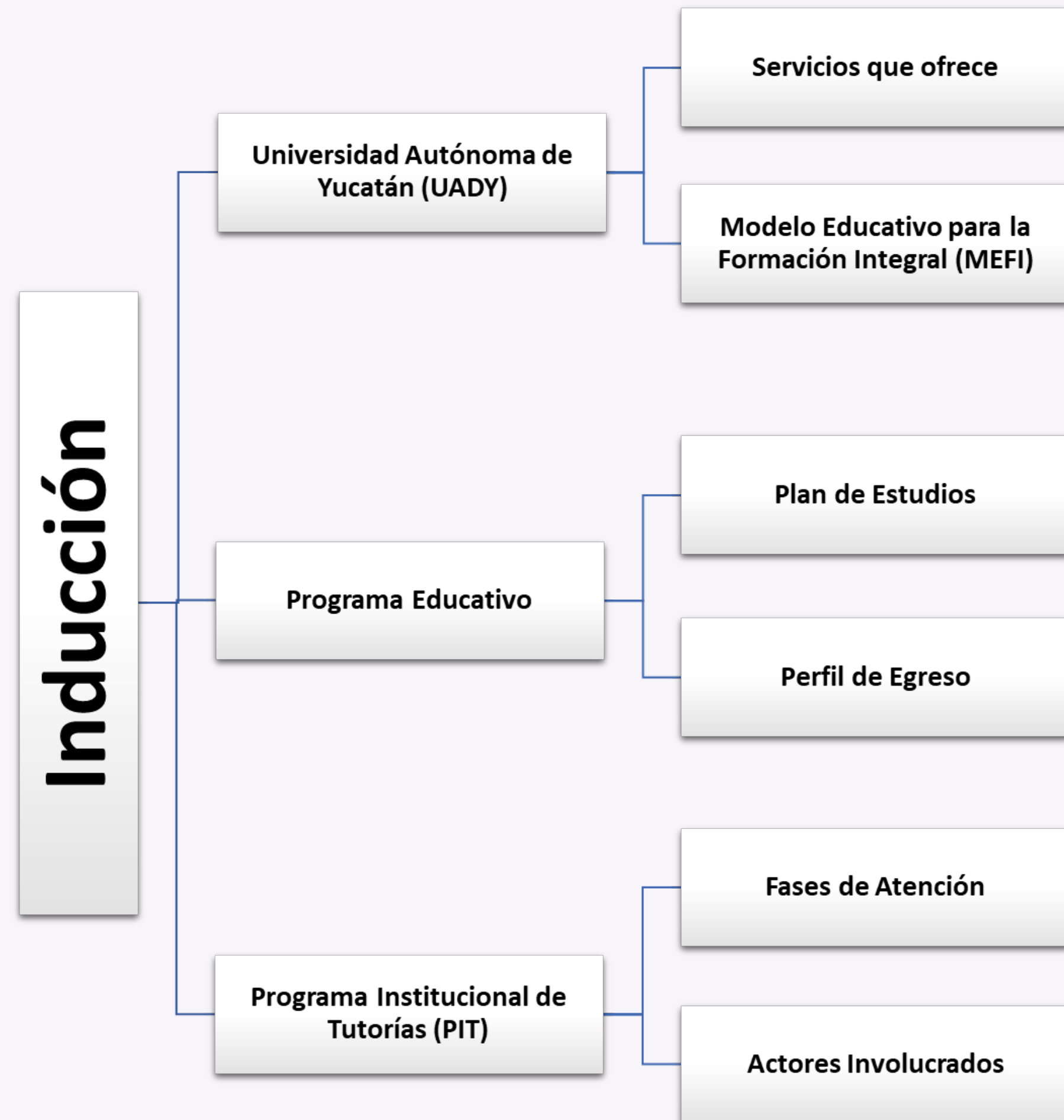
**1** Inducción

**2** Egreso



# Temas y contenidos en Fase de Inducción

A continuación, se te presentan  
las posibles temas y contenidos  
que puedes consultar en la fase  
de: **Inducción**



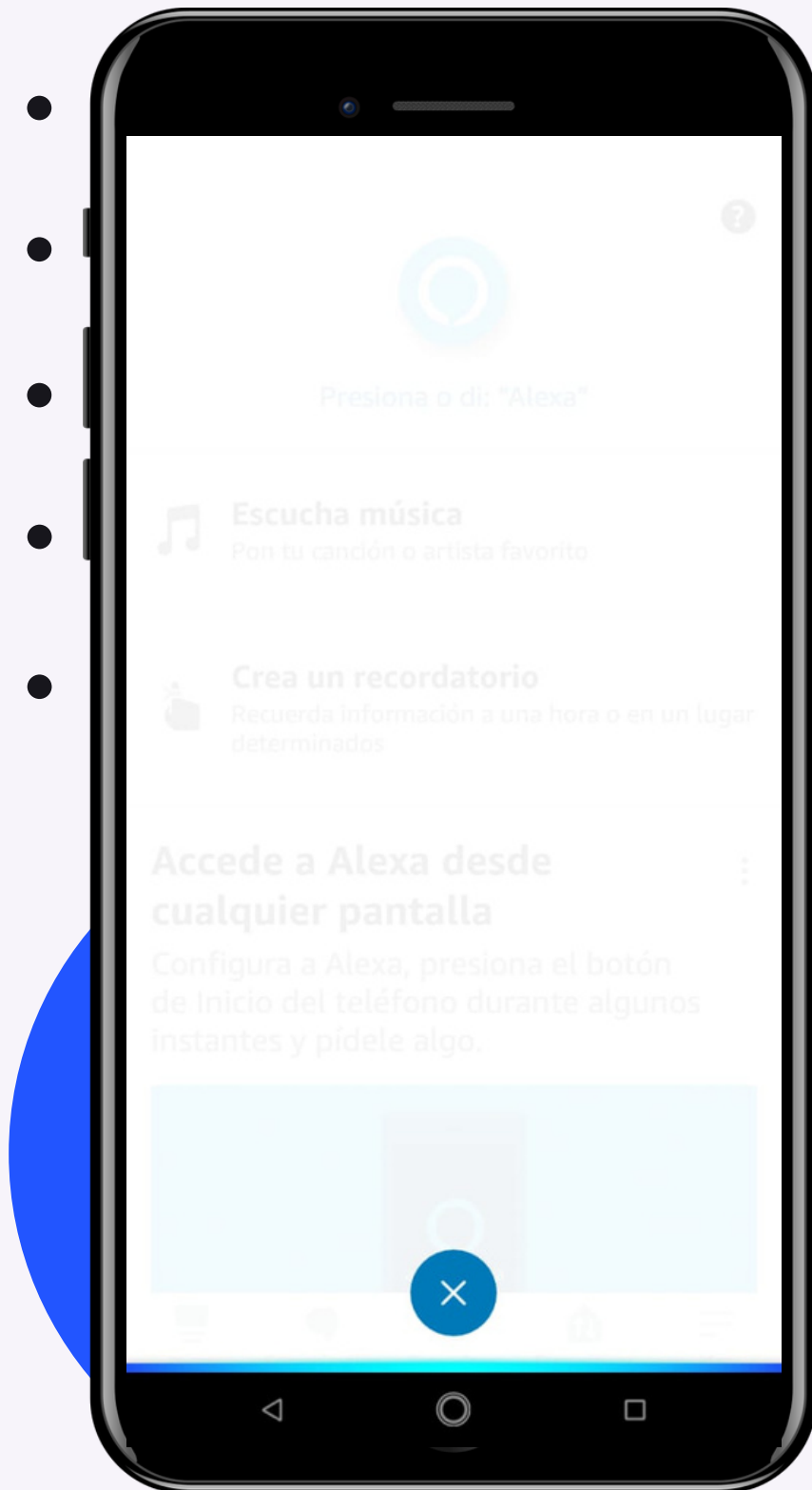
# Temas y contenidos en Fase de Egreso

A continuación, se te presentan  
las posibles temas que puedes  
consultar en la fase de: **Egreso**





# Caso de un estudiante



*Escuchando...*



**El estudiante necesita  
información acerca del  
Servicio social**






# Escenario 1

Pedir al Tutor UMT: *Información acerca del servicio social*



# Escenario 2

Realizar la duda en específico del servicio social: *¿Cuándo puedo iniciar el **servicio social**?*



# Interacción con el Tutor UMT Ambos Escenarios

Video de Interacción

