




PantryChef

Iniciar sesión

O

Crear cuenta



PantryChef

Correo electrónico

Contraseña

¿Olvidaste la contraseña?

Iniciar sesión

0



Iniciar con Google

¿No tienes cuenta? [Regístrate](#)



Pantry**Chef**

Correo electrónico

Contraseña

¿Ya tienes cuenta? [Iniciar sesión](#)

Crear cuenta



PantryChef

Introduzca su email de la cuenta.
Le enviaremos instrucciones para
restablecer su contraseña.

Enviar



Pulsa para añadir los ingredientes





Pulsa para añadir los ingredientes




Escribe los ingredientes que tengas

Buscar recetas




Recetas



Nombre Receta

Tiempo aprox: 20 min


Dificultad: Fácil



Nombre Receta

Tiempo aprox: 20 min


Dificultad: Fácil



Nombre Receta

Tiempo aprox: 20 min

Dificultad: Fácil



Nombre Receta

Tiempo aprox: 20 min

Dificultad: Fácil





Receta: Nombre de la receta

Tiempo aprox: 20 min

Dificultad: Fácil

Ingredientes:

☐ Ingrediente 1

☒ Ingrediente 2

☐ Ingrediente 3

☐ Ingrediente 4 (1/2 kg)

Hacer lista de compra

Comenzar





Paso 1:

Lorem ipsum dolor sit amet, consectetur adipiscing elit. Nam sagittis interdum urna in imperdiet. Donec vel congue leo. Morbi ultrices non augue sed scelerisque. Nunc facilisis interdum congue. Maecenas sed dapibus justo. Sed vel hendrerit mi. Donec justo ex, posuere a venenatis ut, vehicula nec justo.





Paso 2:

Lorem ipsum dolor sit amet, consectetur adipiscing elit. Nam sagittis interdum urna in imperdiet. Donec vel congue leo. Morbi ultrices non augue sed scelerisque. Nunc facilisis interdum congue. Maecenas sed dapibus justo. Sed vel hendrerit mi. Donec justo ex, posuere a venenatis ut, vehicula nec justo.



Poner cronómetro

