

**Proyecto Integrador**

---

**Proyecto TODO LIST**

**Instituto Tecnológico Superior “Yavirac”  
Instituto Tecnológico Superior “Benito juarez”**

**Quito - Ecuador**

**03/2022**



## TABLA DE CONTENIDO

<b><u>1.</u></b>	<b>Error! Bookmark not defined.</b>	<b>3</b>
<b><u>2.</u></b>	<b>Error! Bookmark not defined.</b>	
<b><u>3.</u></b>	<b>Error! Bookmark not defined.</b>	<b>4</b>
<b><u>4</u></b>	<b>Error! Bookmark not defined.</b>	<b>4</b>
<b><u>5.</u></b>	<b>Error! Bookmark not defined.</b>	<b>5</b>
<b><u>6.</u></b>	<b>Error! Bookmark not defined.</b>	
<b><u>7.</u></b>	<b>Error! Bookmark not defined.</b>	
<b><u>8.</u></b>	<b>Error! Bookmark not defined.</b>	<b>6</b>
<b><u>9.</u></b>	<b><i>GLOSARIO DE TÉRMINOS</i></b>	<b>6</b>
<b><u>10.</u></b>	<b><i>CONCLUSIONES Y RECOMENDACIONES</i></b>	<b>6</b>
<b><u>11.</u></b>	<b><i>APROBACIONES (DE CADA DOCENTE DEL NIVEL)</i></b>	<b>7</b>
<b><u>12.</u></b>	<b><i>BIBLIOGRAFÍA</i></b>	<b>7</b>
<b><u>13.</u></b>	<b><i>ANEXOS (INCLUIR TODOS LOS ANEXOS QUE SE CREAN NECESARIOS).</i></b>	<b>8-9</b>
<b><u>ANEXO 1:</u></b>		<b>8</b>
<b><u>ANEXO 2:</u></b>		<b>8</b>
<b><u>ANEXO 3:</u></b>		<b>9</b>

## DESARROLLO DE UNA MARCA Y PRODUCTO DE SERVICIOS

### 1. Resumen General

<b>Proyecto:</b>	TodoList
<b>Tipo Proyecto:</b>	App de tarea
<b>Tamaño del Proyecto</b>	18 de enero – 07 de marzo
<b>Ubicación del Proyecto:</b>	García Moreno S4-35 y Ambato
<b>Fecha de Inicio del Proyecto</b>	Martes, 18 de enero del 2022
<b>Fecha de Finalización del Proyecto</b>	Lunes ,7 de marzo del 2022
<b>Tiempo estimado – Duración</b>	3 meses
<b>Área:</b>	EDUCATIVO
<b>Líder de Proyecto:</b>	Miguel Calero
<b>Fecha de Elaboración:</b>	18 de enero del 2022
<b>Equipo de Trabajo:</b>	Miguel Calero Alejandro Proaño Jennifer Zamora

### 2. Resumen Ejecutivo

Nuestro proyecto va encaminado para las personas que tienen una agenda con actividades que naturalmente hacen a diario, es para tener todo ordenado con determinados tiempos y organizado, ya que la falta de organización es un problema muy serio en la actualidad y la mayoría del tiempo se desperdicia entonces por eso se creó el Todo list, para tener todo es una sola aplicación, administra el tiempo vital de una persona tanto en los deberes como en el trabajo, constara de una asistente personal, la cual tendrá la lista de las actividades que se planificarán.

### 3. Objetivos:

OBJETIVO GENERAL	
Desarrollar una página para los estudiantes o personas que le gusten administrar su tiempo y actividades, mediante el uso de html,css y js aplicando lo aprendido durante las clases, con el fin de presentar un buen proyecto.	

Objetivos específicos	
1	Realizar un programa que me permita guardar tareas con la finalidad de sentar lo aprendido en clase mediante el conocimiento adquirido a lo largo del curso
2	Analizar lo estudiado para crear una App con funcionalidad en el área de fundamentos de programación.
3	Determinar las actividades que se realizan con el fin de obtener información para realizar una página o app que ayude a las personas.

### 4. Justificación de la propuesta

Este proyecto va dirigido para personas de cualquier edad ya que el objetivo es organizar de una manera más clara y sencilla actividades, ejemplo: como tomar agua en un determinado tiempo, hacer ejercicio, lavar ropa, cocinar, trabajar eh incluso realizar otras acciones, entonces va inspirada en los jóvenes que están en la universidad la página cuenta con una asistente personal que se llama **You're List** la cual contara con la información que desea saber si no sabes te dirigirá a una página web sobre lo que es y a lo que está relacionada la App.



## 5. Alcance del proyecto

El alcance de este proyecto sería para los adolescentes estudiantes que tiene que organizarse por las actividades como estudiar, hacer ejercicio, clases de inglés tomar agua, también sería para adultos pero el diseño cambiaría.

## 6. Procesos de desarrollo del proyecto

Nuestra metodología es trabajo en equipo basado en scrum, distribución del proyecto por partes, la primera semana hicimos una reunión para definir roles y sobre que iba a tratar la página también hacer un grupo donde podíamos dejar inquietudes y enviar avances de la página, la segunda semana fue la estructura de JavaScript y las funcionalidades de cada línea de código, la tercera semana repasar y organizarse de quien va a presentar la pantalla, elaboración y terminación del escrito, aplicando lo aprendido en las clases de fundamentos.

## 7. Cronograma de Proyecto

Fecha de inicio proyectada: 18-01-22

Fecha fin proyectado: 07-03-22

Actividades

## 8. Desarrollo del proyecto

Propuesta

ASIGNATURA	APORTE
8.1 FUNDAMENTOS DE PROGRAMACIÓN	Esta materia aporta con los conocimientos fundamentales en JavaScript junto con la lógica de programación con el fin de aplicar todo lo aprendido mediante la práctica y realización en la página.

## 9. Glosario de Términos

Abreviación	Descripción
HTML	Lenguaje de marcado para la elaboración de páginas web.
CSS	Lenguaje de diseño gráfico para definir y crear la presentación de un documento estructurado escrito en un lenguaje de marcado.
Variables	Las variables son contenedores para almacenar datos (almacenar valores de datos).
JavaScript	JavaScript (JS) es un lenguaje de programación ligero, interpretado, o compilado justo-a-tiempo (just-in-time) con funciones de primera clase.

## 10. Conclusiones y recomendaciones

Concluyo que este proyecto me ha enseñado como se debe aplicar los 3 tipos de lenguaje de programación en una página web y App para guardar las actividades programadas cuidadosamente, con el fin que es demostrar lo aprendido en fundamentos de programación. La problemática es la falta de tiempo, y para ello hemos creado un todo list, no es más que una lista de tareas que me ayudan a agendar actividades por hacer, organizar horarios y como una especie de recordatorio

Recomendación: Recomiendo agendar tareas a corto plazo, pues son más fáciles de cumplir, planificar cierto tiempo y establecerlo en la app para poder así realizar la actividad durante el día.

## 11. Aprobaciones

Declaran que se autorizan/aceptan todos los términos y condiciones que se especifican en el presente documento, y que éste es el actualizado, que cualquier propuesta o comunicación anterior relacionada a este contrato será nula.

Aprobado por	Rol/Cargo	Fecha	Firmas
Diego Yanez	Tutor / Docente	18-01-22	
Anshelo Proaño	Estudiante	18-01-22	
Miguel Calero	Estudiante	18-01-22	
Jennifer Zamora	Estudiante	18-01-22	

## 12. Bibliografía

<https://blog.comparasoftware.com/que-es-un-to-do-list-las-claves-para-elaborarlo/#:~:text=En%20una%20empresa%2C%20el%20to,hacer%20que%20el%20proyecto%20fracase.>

<https://developer.mozilla.org/es/docs/Web/JavaScript>

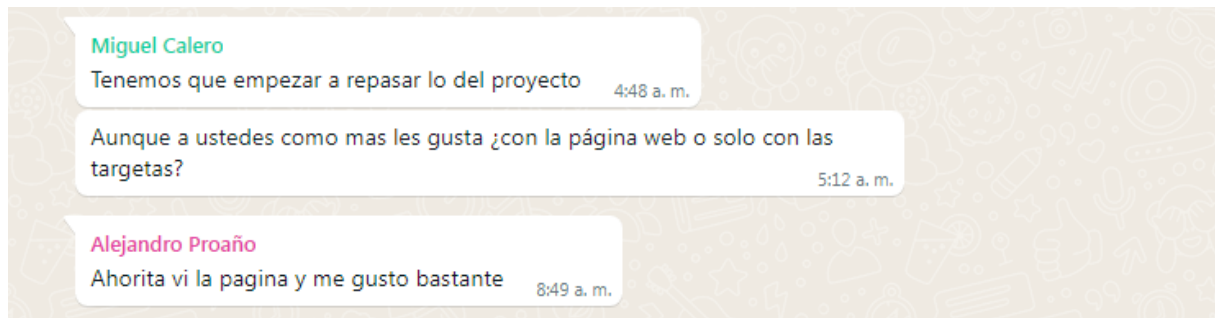
[https://www.youtube.com/watch?v=2SetvwBV-SU&list=PLvq-jlkSeTUZ6QgYYO3MwG9EMqC-KoLXA&ab\\_channel=jonmircha](https://www.youtube.com/watch?v=2SetvwBV-SU&list=PLvq-jlkSeTUZ6QgYYO3MwG9EMqC-KoLXA&ab_channel=jonmircha)

<https://youtu.be/1kNwZbRiVcQ>

<https://youtu.be/sYqn4lhcmZE>

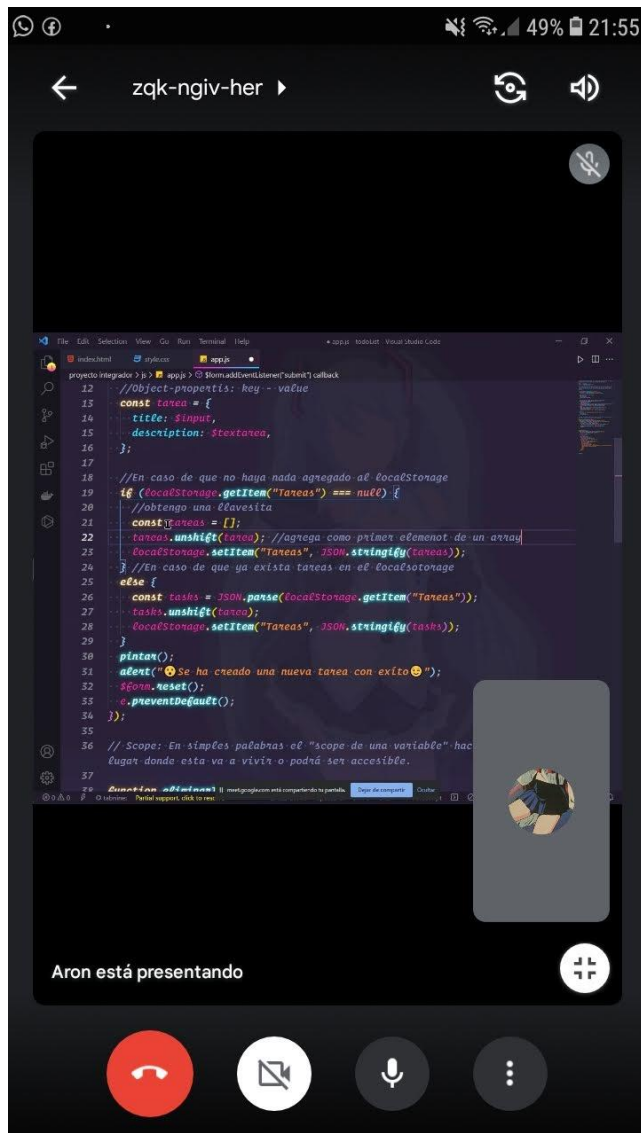
## 13. Anexos (Incluir todos los anexos que se crean necesarios).

## Anexo1 :



## Conversaciones del grupo

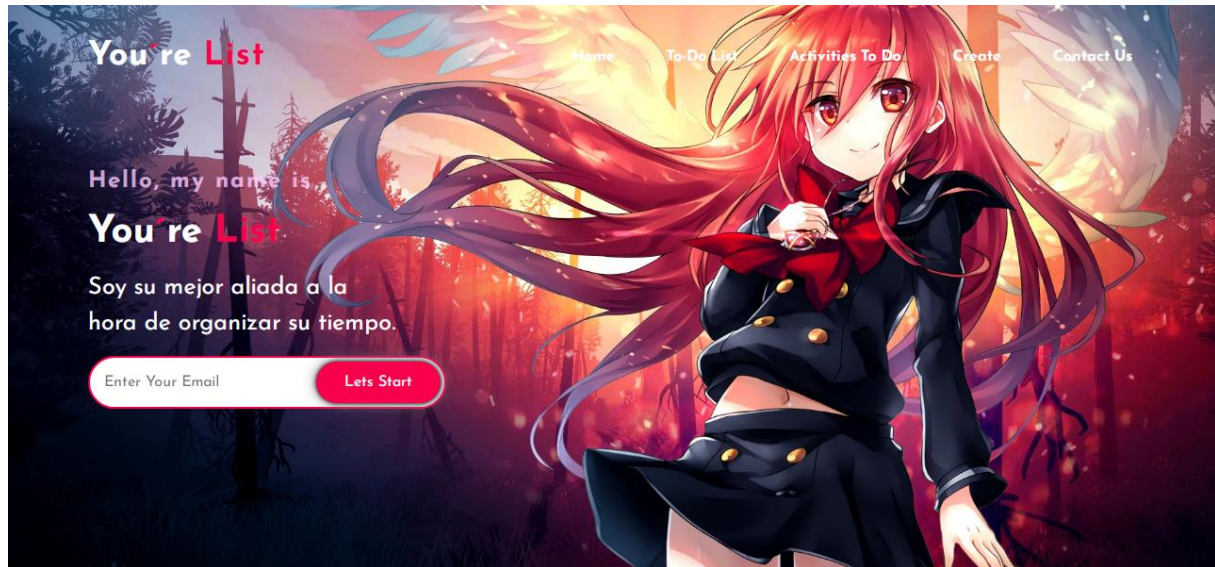
### Anexo2:




## Llamadas grupales

### Anexo3: Diseño web







# To-Do List

## What Is A To-Do List?

To-do list no es más que una lista de pendientes, es decir, una enumeración de tareas a cumplir en cierto periodo de tiempo, con prioridades y cronogramas tentativos. El 'to do list' es un paso en la planificación y gestión de proyectos, debe servir como pieza fundamental para mirar hacia adelante, y concretar un cronograma.

Read more

# Your tasks are added here

Save

Close Modal