



YOUTH THRIVE SOLUTION

INDICE

1. Razón social

2. Objeto social

3. Modelo canvas

4. Objetivo general

5. Objetivos Especificos

6. Misión

7. Visión

8. Analisis económico

9. Conclusiones

10. Muestra en vivo del aplicativo

11. agradecimiento y dedicatoria



RAZÓN SOCIAL




Youth Thrive Solution




OBJETO SOCIAL

La creación y gestión de una página web orientada a brindar apoyo a jóvenes en la búsqueda de empleo, mediante recursos digitales, capacitación, orientación laboral y alianzas con empresas e instituciones educativas.



MODELO DE CANVAS



OBJETIVO GENERAL

Desarrollar una página web que brinda orientación, asesoría y recursos formativos a jóvenes entre 18 y 25 años, con el propósito de facilitar su inserción al mundo del trabajo.




OBJETIVOS ESPECIFICOS

1. Diseñar una página web que sirva como medio de orientación y apoyo para los jóvenes en la búsqueda de empleo
2. Implementar espacios de formación como talleres, videos y asesorías.
3. Establecer alianzas estratégicas con empresas y entidades gubernamentales que promuevan oportunidades de empleabilidad y capacitación.



MISIÓN

Nuestra misión es orientar a los jóvenes en su proceso de inserción por primera vez al mundo laboral, ofreciendo un sitio web de apoyo que brinde recursos, herramientas y acompañamiento para facilitar su empleabilidad y desarrollo profesional



VISIÓN

Consolidarnos como un sitio web de referencia, reconocida por orientar y acompañar a los jóvenes en su desarrollo personal y profesional, facilitando su inserción al mundo laboral.



ANALISIS ECONOMICO

Lorem ipsum dolor sit amet, consectetur adipiscing elit. Vivamus sed vestibulum nunc, eget aliquam felis. Sed nunc purus, accumsan sit amet dictum in, ornare in dui. Ut imperdiet ante eros, sed porta ex eleifend ac. Donec non porttitor leo. Nulla luctus ex lacus, ut scelerisque odio semper nec.



CONCLUSIONES

1. Se logró estructurar una plataforma virtual funcional y accesible que permite a los jóvenes en búsqueda de empleo acceder de manera dinámica e intuitiva a información, talleres y asesorías
2. La implementación de espacios de formación virtual evidenció la importancia de ofrecer contenidos interactivos y personalizados que fortalecen las competencias blandas y la preparación de los usuarios para el entorno laboral
3. Se reconoció el valor de las alianzas estratégicas con instituciones educativas, empresas y entidades gubernamentales para ampliar las oportunidades de formación y empleo, conectando la plataforma con el sector productivo y garantizando su sostenibilidad.



MUESTRA EN VIVO DEL APLICATIVO



AGRADECIMIENTOS

Expresamos con aprecio y respeto nuestros agradecimientos a todas las personas que hicieron posible la realización de este proyecto. A Dios, por brindarnos la fortaleza, la sabiduría y la perseverancia necesarias para culminar esta etapa.

A nuestro instructor Alejandro Yazo, por su dedicación, orientación y paciencia durante el proceso formativo.

A nuestros docentes Daniel Sanchez, Angelica Cruz y Luisa Jimenez, por su apoyo y trabajo constante con los que enriquecieron nuestro conocimiento

Finalmente, al SENA por ofrecer conocimiento y oportunidades que contribuyeron al crecimiento personal y profesional de nosotros sus aprendices



DEDICATORIA

Dedicamos este proyecto con profundo cariño y gratitud a nuestras queridas familiares

Clemencia Luque, Martha Suarez, Manolia Castellanos y Tatiana Ramirez, por su amor incondicional, apoyo constante y ejemplo de fortaleza.

Gracias por ser inspiracion en cada paso, por motivarnos a seguir adelante y por creer en nosotros incluso en momentos dificiles.



The background features a complex geometric design. It includes several overlapping light blue and white triangular shapes that create a sense of depth. In the corners, there are dark blue and black geometric elements, some of which contain a grid of small blue dots. A prominent dark blue diagonal line runs through the top right and bottom left corners.

GRACIAS