

CostCalc

Руководство пользователя

РУКОВОДСТВО ПОЛЬЗОВАТЕЛЯ

1. Для создания нового списка нажмите “New list” (рис. 1).

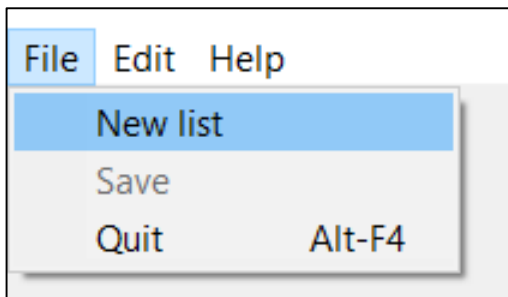


Рисунок 1 – Создание списка

2. Список можно сгенерировать из ноутбуков, стоимость которых находится в определённом промежутке. Зайдите в меню “Generate” и нажмите “Generate by min and max cost” (рис. 2).

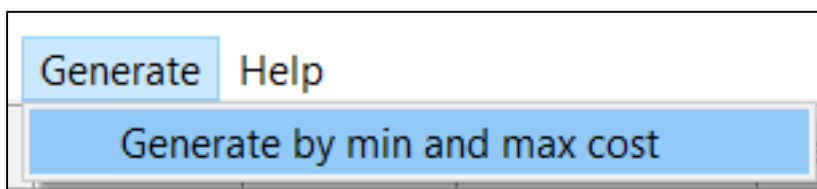


Рисунок 2 – Генерация списка по стоимости

В появившемся диалоговом окне введите минимальную и максимальную стоимости ноутбуков. Диалоговое окно показано на рисунке 3.

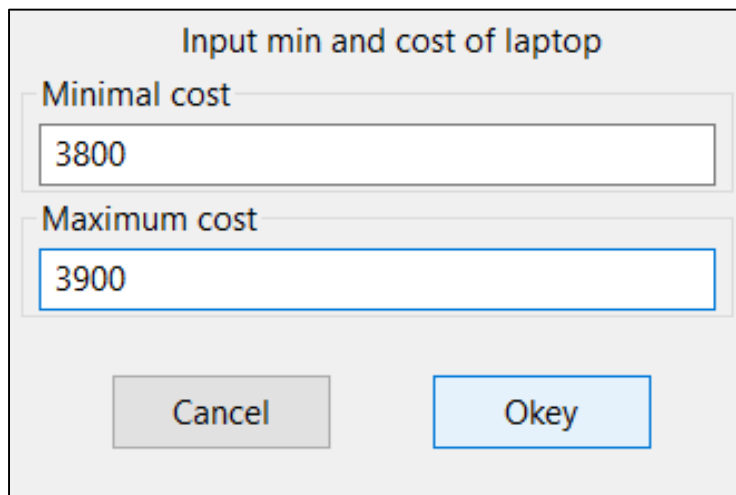
A screenshot of a dialog box titled "Input min and cost of laptop". It contains two input fields: "Minimal cost" with the value 3800, and "Maximum cost" with the value 3900. There are "Cancel" and "Okey" buttons at the bottom.

Рисунок 3 – Ввод диапазона стоимости ноутбуков

3. Зайдите в меню “Edit” и выберите способ добавления ноутбука (рис. 4).

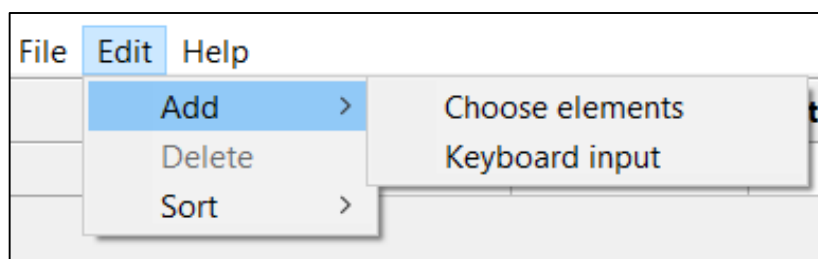


Рисунок 4 – Добавление ноутбука

3.1. Если хотите выбрать составные части ноутбука из предложенных, нажмите “Choose elements”. В появившемся диалоговом окне выберите компоненты из списков и нажмите “Okey” (рис. 5);

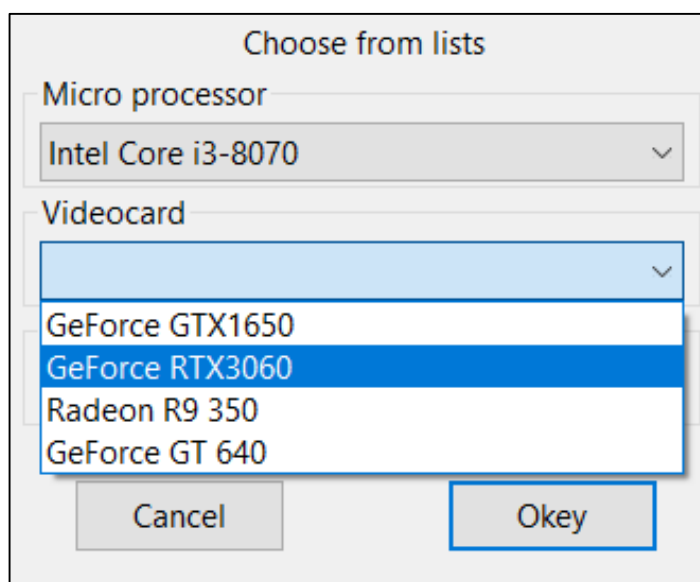


Рисунок 5 – Выбор компонентов из списков

3.2. Если хотите добавить свой ноутбук, нажмите “Keyboard input”. В появившемся окне введите все необходимые данные и нажмите “Okey” (рис. 6).

Input your laptop

Micro processor

Videocard

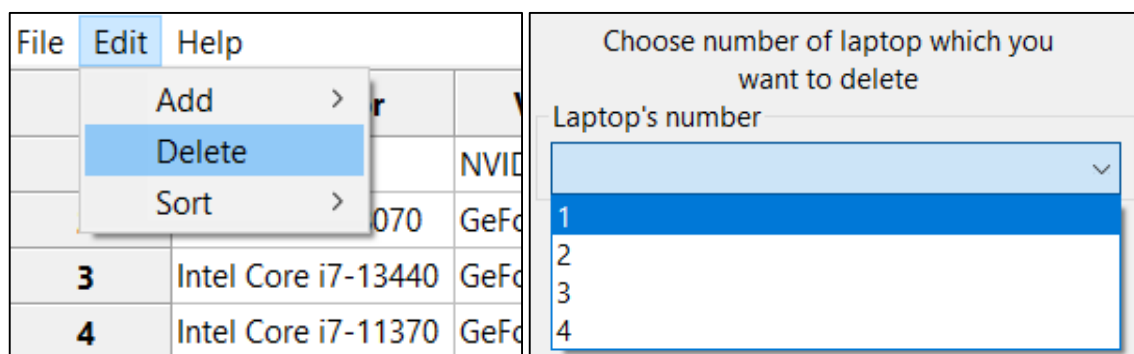
Storage device

Material costs

Amount of laptops

Рисунок 6 – Ввод с клавиатуры

4. Для удаления одного ноутбука из списка нажмите “Delete”. В появившемся окне выберите номер ноутбука и нажмите “Okey” (рис. 7-8).



Рисунки 7-8 – Удаление ноутбука

5. Для сортировки списка выберите способ сортировки (рис. 9):

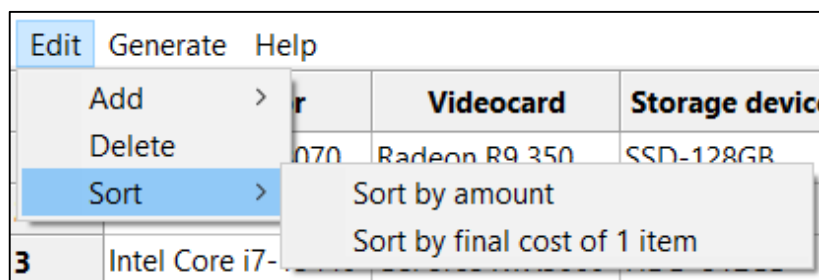


Рисунок 9 – Сортировка списка

5.1. Если хотите отсортировать список по объему выпущенной продукции, нажмите “Sort by amount”

5.2. Если хотите отсортировать список по итоговой стоимости одного ноутбука, нажмите “Sort by final cost of 1 item”

Пример готового списка приведён на рисунке 10.

	Processor	Videocard	Storage device	Material cost	Product amount	Final cost of 1 item
1	Intel Core i3-8070	GeForce GTX1650	SSD-128GB	56000	16	3500
2	Intel Core i3-8070	GeForce GTX1650	SSD-256GB	57000	16	3562
3	Intel Core i5-10340	GeForce GTX1650	SSD-256GB	56000	16	3500
4	Intel Core i7-13440	GeForce GTX1650	SSD-128GB	57000	16	3562
5	Intel Core i7-11370	GeForce GT 640	SSD-128GB	64000	18	3555

Рисунок 10 – Пример списка ноутбуков

6. Для сохранения списка, нажмите “Save” (рис. 11).

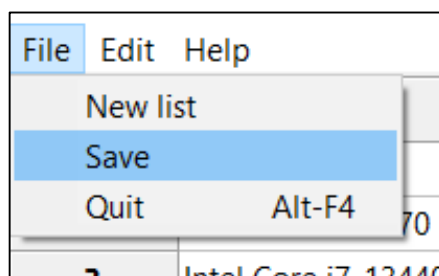


Рисунок 11 – Сохранение списка

В появившемся окне введите имя файла и нажмите “Okey” (рис. 12). Вы можете найти ваш файл в папке с программой “CostCalc”.

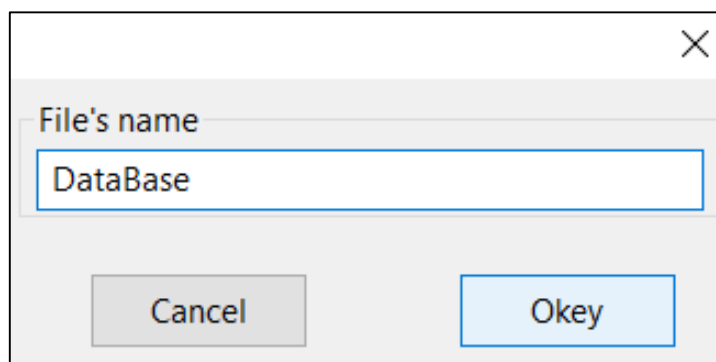


Рисунок 12 – Выбор имени для файла