

Анализ рынка квартир в г. Ижевск

24.07.2022

21.09.2022

Количество объявлений  
6700

Начало периода  
24 июля 2022 г.

Конец периода  
21 сентября 2022 г.

Средняя стоимость 1 кв.м.  
75,28 тыс.

Средняя площадь  
50,43

Весь рынок

1-комнатные

2-комнатные

3-комнатные

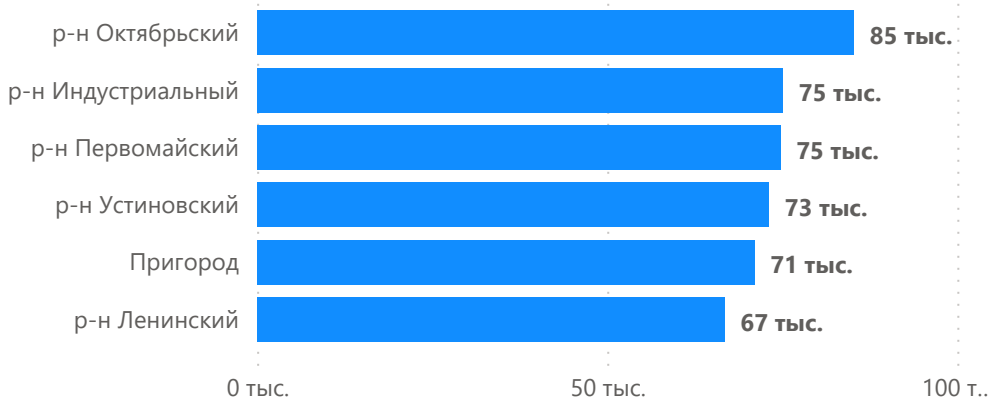
4-комнатные

5-комнатные

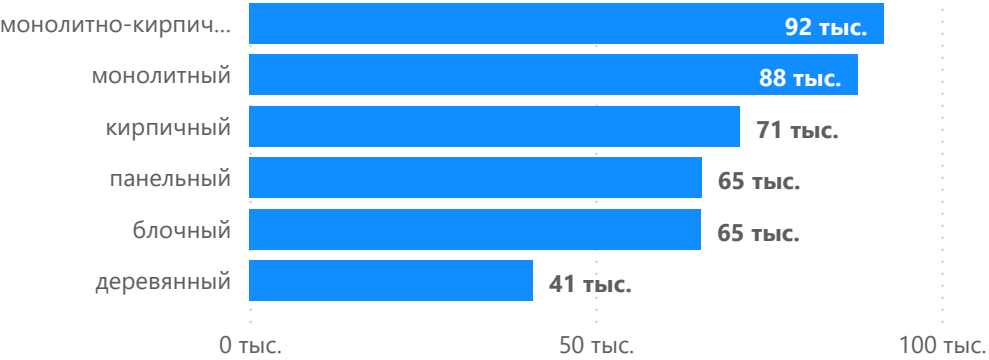
Многокомнатные

Студии

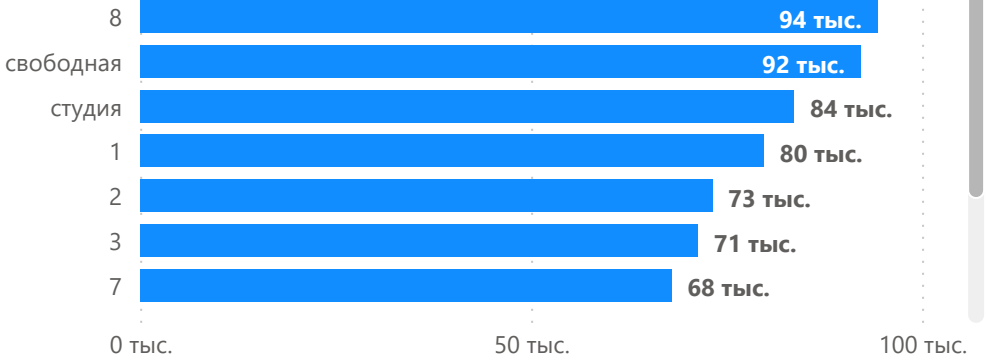
Средняя стоимость 1 кв.м. в зависимости от района



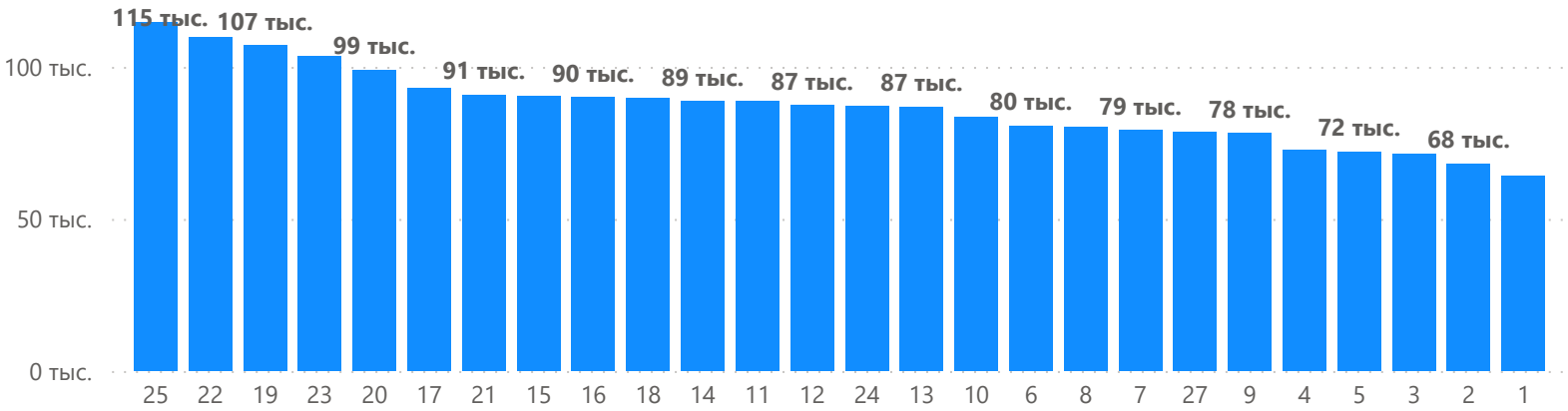
Средняя стоимость 1 кв.м. в зависимости от материала стен



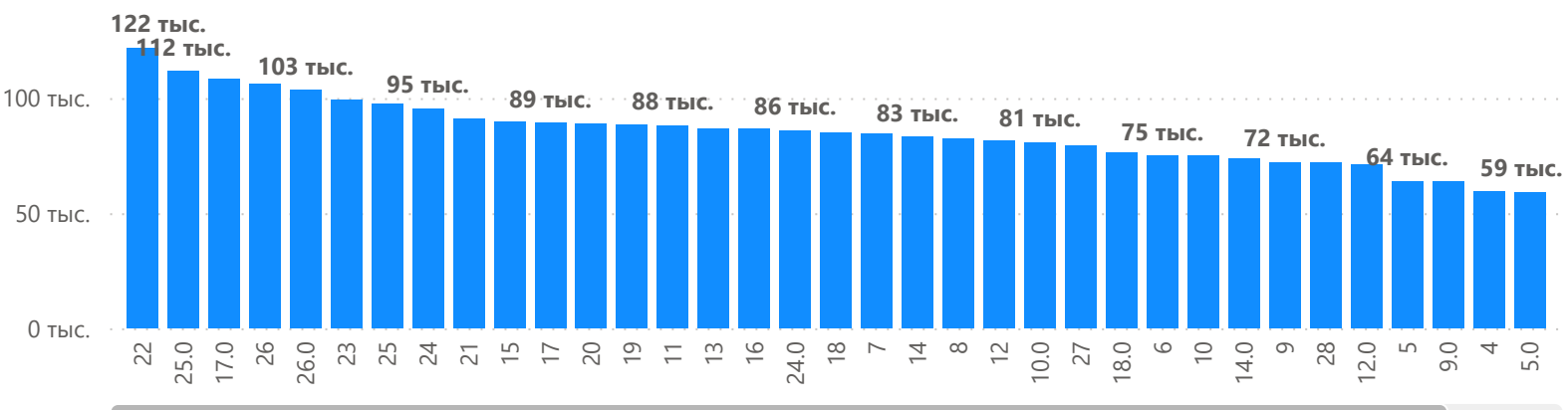
Средняя стоимость 1 кв.м. в зависимости от количества комнат



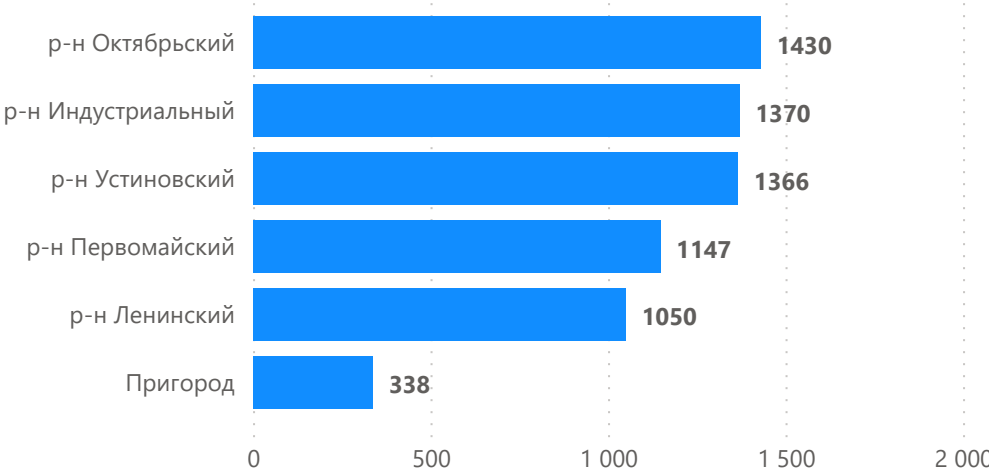
Средняя стоимость 1 кв.м. в зависимости от этажа расположения



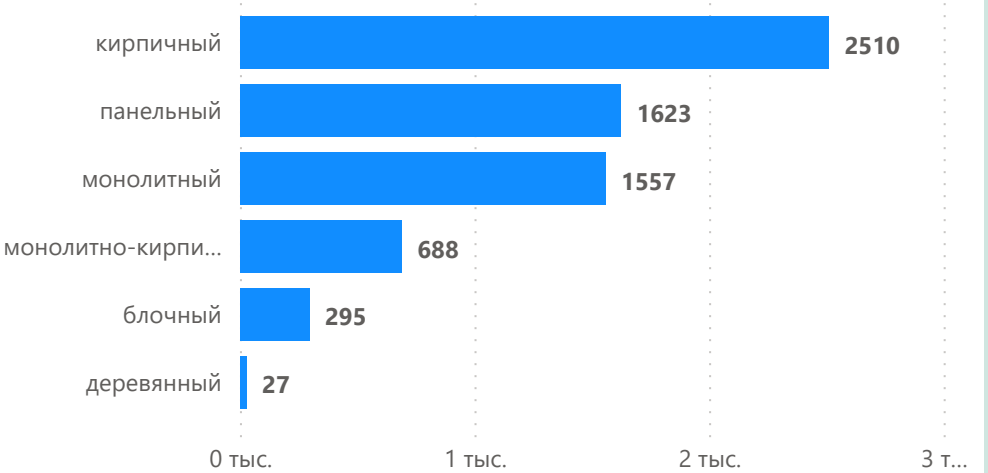
Средняя стоимость 1 кв.м. в зависимости от этажности дома



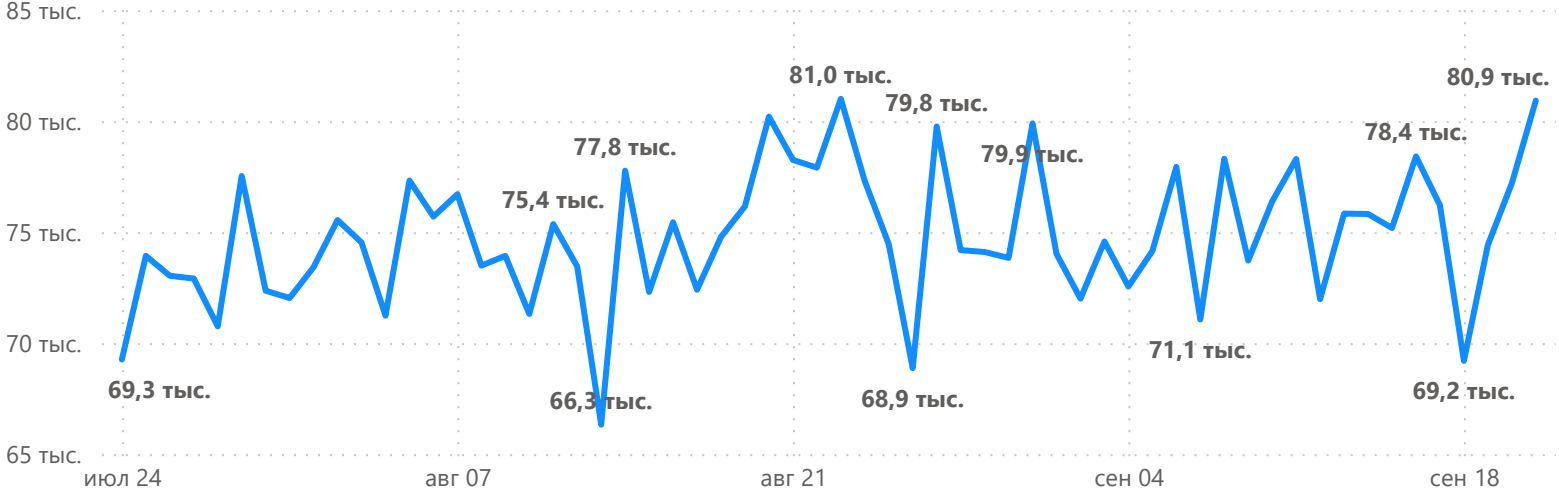
Количество объявлений по районам



Количество объявлений по типу дома



Средняя стоимость 1 кв.м. в динамике



Район

- ☐ Выбрать все
- ☐ Пригород
- ☐ р-н Индустриальный
- ☐ р-н Ленинский
- ☐ р-н Октябрьский
- ☐ р-н Первомайский
- ☐ р-н Устиновский

Количество комнат

- ☐ Выбрать все
- ☐ 1
- ☐ 10 и больше
- ☐ 2
- ☐ 3

Материал стен

- ☐ блочный
- ☐ деревянный
- ☐ кирпичный
- ☐ монолитно-кирпичный
- ☐ монолитный
- ☐ панельный