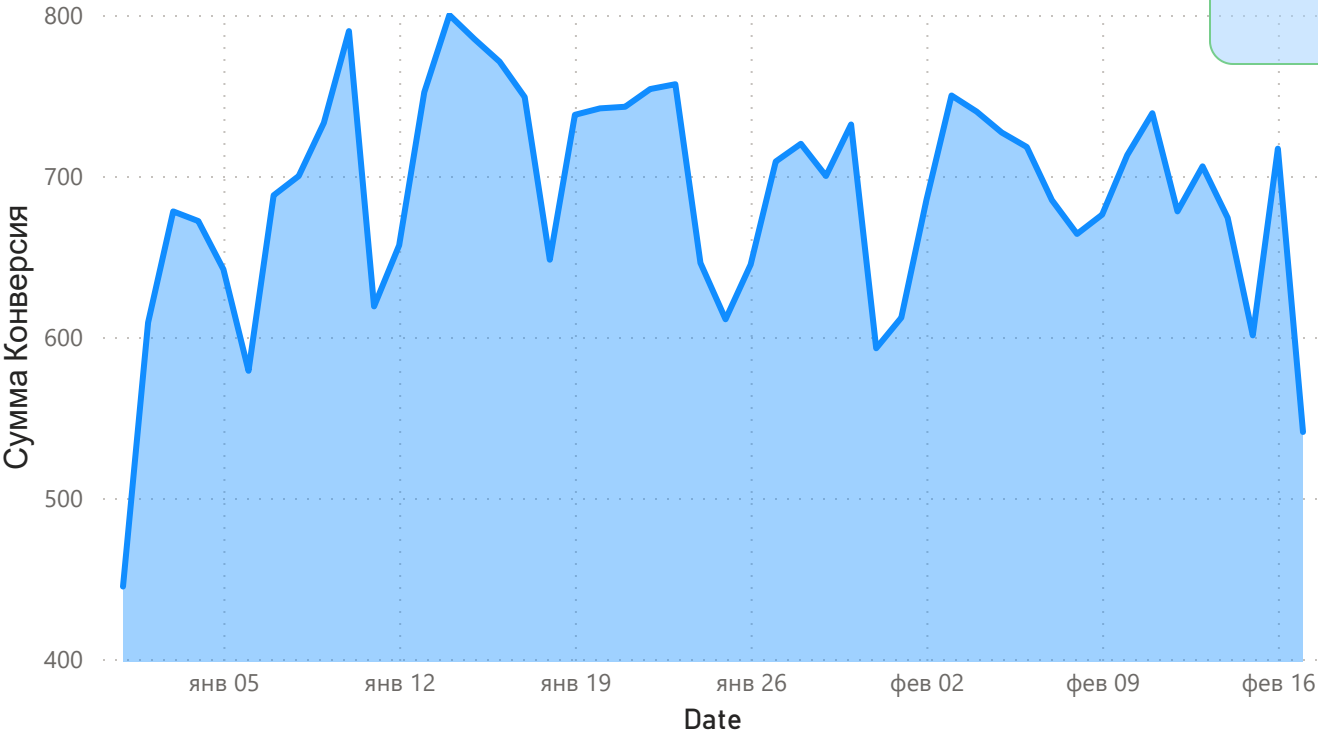
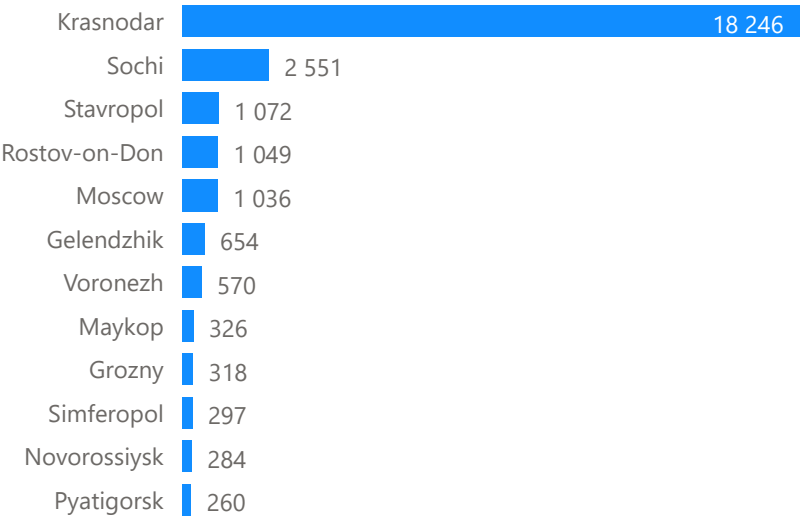


Сумма Конверсия по Date

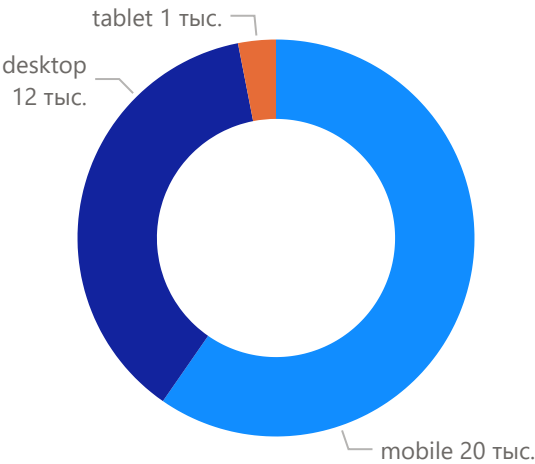


Конверсия по City



Анализ конверсии

Конверсия по Device



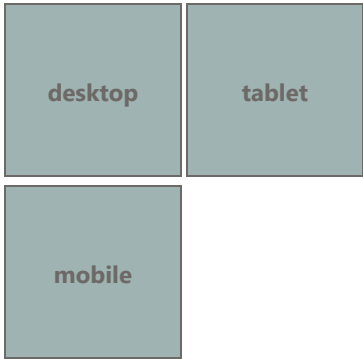
Date

01.01.2020

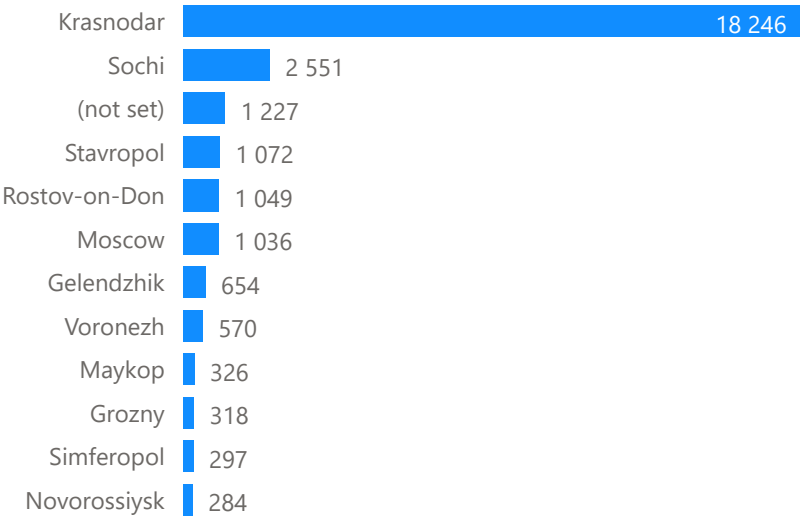
17.02.2020




Device Category



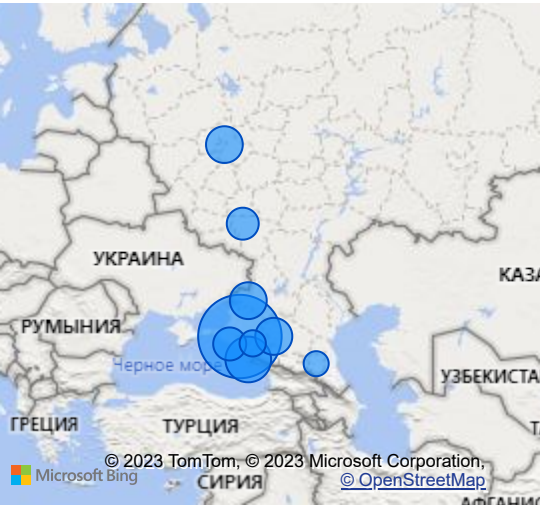
Конверсия по Browser



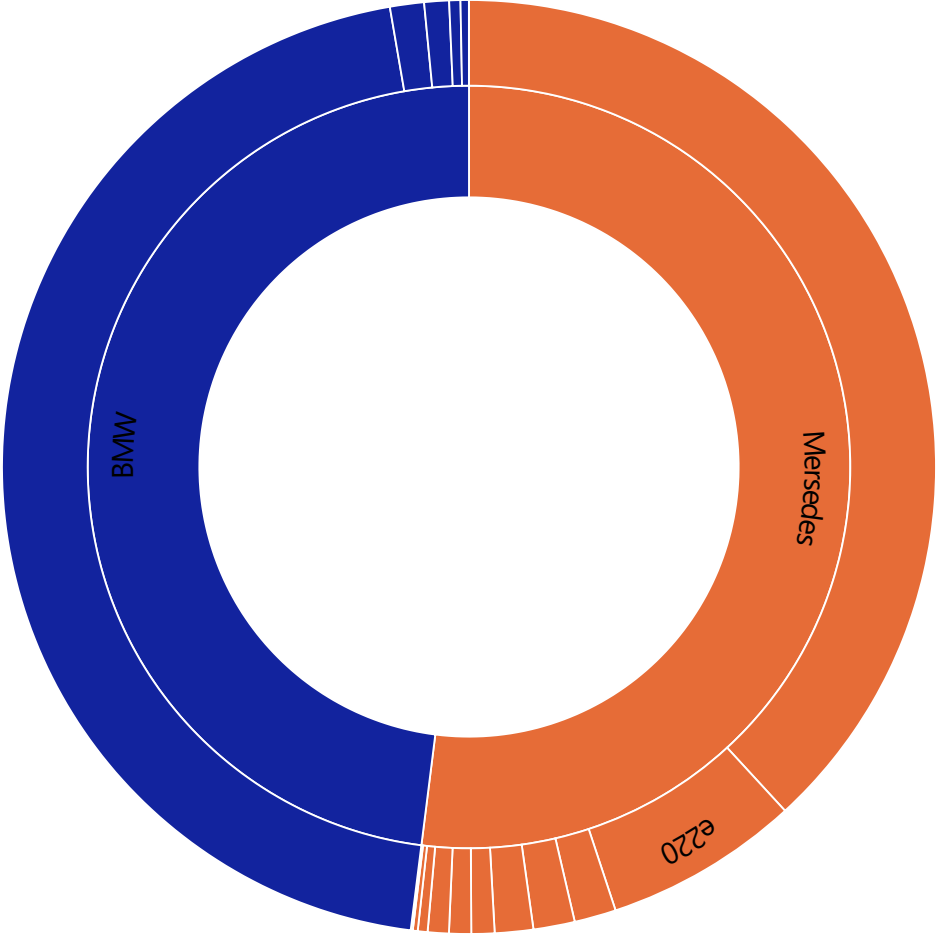
# Воронка



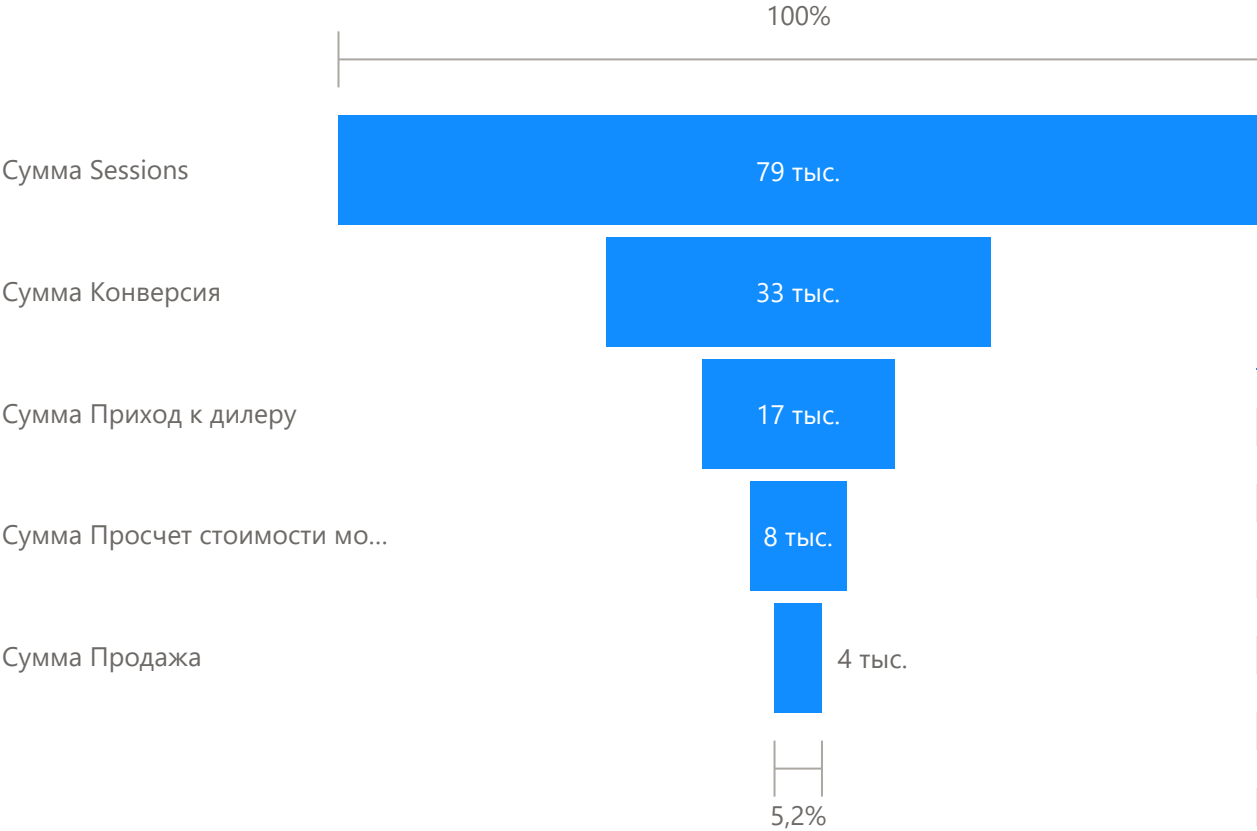
## Сумма Конверсия по City



Сумма Конверсия по Марка и Модель



Сумма Sessions, Сумма Конверсия, Сумма Приход к дилеру, Сумма  
Просчет стоимости модели и Сумма Продажа



460 ТЫС.  
Глубина просмотра1

Client ID	Глубина просмотра1
GA1.2.1000037439.1576672694	2
GA1.2.1000100466.1580498751	14
GA1.2.1000144581.1577322293	24
GA1.2.1000154585.1581097166	8
GA1.2.1000156589.1580366503	6
GA1.2.1000156620.1572694079	24
GA1.2.1000292707.1579328888	8
GA1.2.1000341704.1580586777	2
GA1.2.1000357178.1578084558	6
GA1.2.1000366027.1579210553	6
GA1.2.1000383601.1580540296	6
GA1.2.1000469963.1581322161	4
GA1.2.100049596.1581770121	6
GA1.2.100050473.1580143006	2
GA1.2.1000513003.1580567362	2
GA1.2.1000565801.1580044842	90
GA1.2.1000606965.1580924225	4
GA1.2.1000612087.1575973500	10
GA1.2.1000622222.1580000000	1
Всего	460334

Device Category	Средняя глубина просмотра ▲	Сумма Avg. Session Duration	Среднее Gold Value	Глубина просмотра1	Средняя глубина просмотра
desktop	6,96	48,72	13 221,79	188316	7,65
mobile	6,96	61,05	13 248,90	258686	6,55
tablet	6,96	3,87	13 150,91	13332	6,45
<b>Всего</b>		<b>113,64</b>	<b>13 235,75</b>	<b>460334</b>	<b>6,96</b>

# YaBrowser Chrome

TOP-2

Browser ▲	Сумма по ТОП браузерам
,	22661
[FBAN	22661
Android Browser	22661
Android Webview	22661
BlackBerry	22661
Chrome	22661
Edge	22661
<b>Всего</b>	<b>22661</b>

Модель	Цена в рублях	Маржинальность в рублях	Средняя цена авто
318	2 100 000,00	525 000,00	5 478 662,63
530d	5 300 000,00	1 378 000,00	5 478 662,63
c200	2 750 000,00	660 000,00	5 478 662,63
cla	2 050 000,00	615 000,00	5 478 662,63
cls	4 650 000,00	1 441 500,00	5 478 662,63
e220	3 850 000,00	808 500,00	5 478 662,63
e400	5 900 000,00	1 652 000,00	5 478 662,63
glc	3 950 000,00	1 264 000,00	5 478 662,63
GLE	7 200 000,00	2 088 000,00	5 478 662,63
glS	11 407 097,84	3 764 342,29	5 478 662,63
GT_AMG	17 518 043,11	5 956 134,66	5 478 662,63
i3	5 477 183,34	1 917 014,17	5 478 662,63
x1	2 200 000,00	484 000,00	5 478 662,63
x3	3 350 000,00	770 500,00	5 478 662,63
x5	7 656 277,78	2 067 195,00	5 478 662,63
c180	2 300 000,00	460 000,00	5 478 662,63
<b>Всего</b>	<b>87 658 602,05</b>	<b>25 851 186,11</b>	<b>5 478 662,63</b>

40 052,00

Количество уникальных Client ID

City	Сумма приходов к дилеру
Krasnodar	9 174,00
Sochi	1 251,00
(not set)	614,00
Stavropol	520,00
Rostov-on-Don	518,00
Moscow	513,00
Gelendzhik	319,00
Voronezh	300,00
Maykop	190,00
Simferopol	164,00
Grozny	150,00
Novorossiysk	145,00
<b>Всего</b>	<b>16 536,00</b>

10 945,00

Сумма по ТОП городам