

hardload	
Created On	2/8/2022
Completed	No

Passed	Blocked	Untested	Retest	Failed
80% (12/15)	0% (0/15)	0% (0/15)	0% (0/15)	20% (3/15)

1. Алешков

1.1. Функциональные тесты

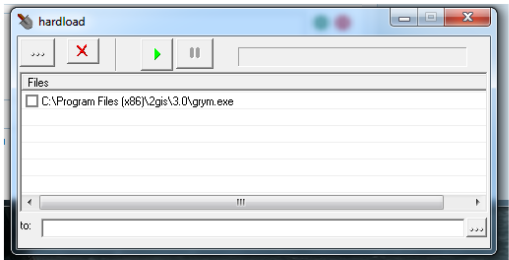
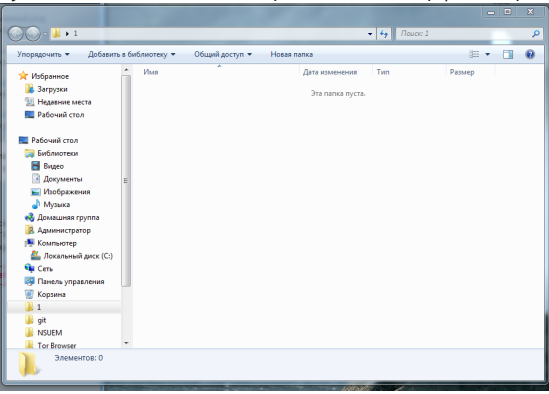
T37384: Копирование файла

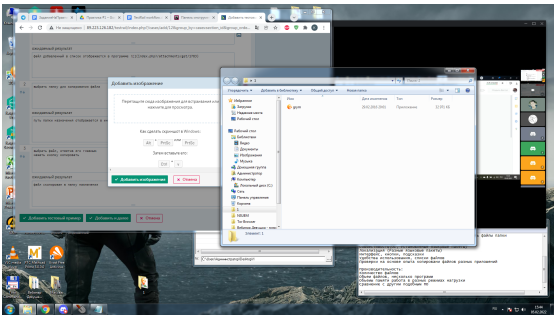
Status	Type	Priority	Estimate
Passed	Functional	Medium	None
References	Automation Type		
None	None		

Preconditions

- 1 запущенная программа
- 2 наличие папки откуда копировать файл
- 3 наличие файла для копирования
- 4 наличие папки куда копировать файл

Steps

Step	Expected Result
1 добавить файл в список (2gis)	файл добавленный в список отображается в программе 
2 выбрать папку для копирования файла	путь папки назначения отображается в интерфейсе программы 
3 выбрать файл, отметив его главным нажать кнопку копировать	файл скопирован в папку назначения



Results

Passed

Arsenii-2020@mail.ru
2/8/2022 8:01 AM

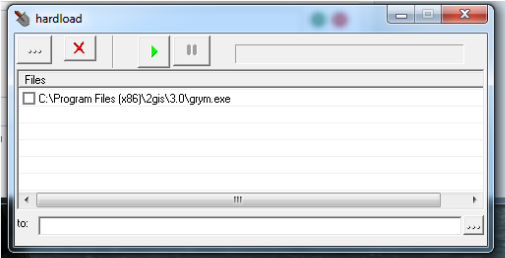
This test was marked as 'Passed'.

Steps

- 1. добавить файл в список (2gis)

Expected Result

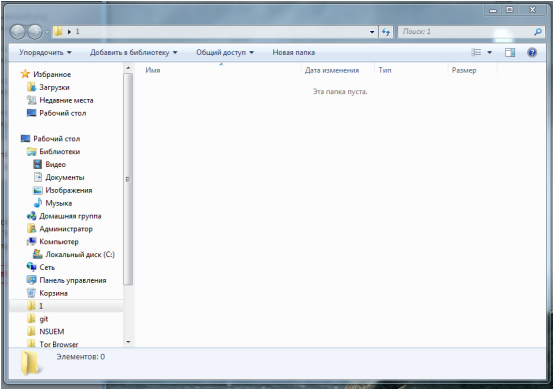
файл добавленный в список отображается в программе



- 2. выбрать папку для копирования файла

Expected Result

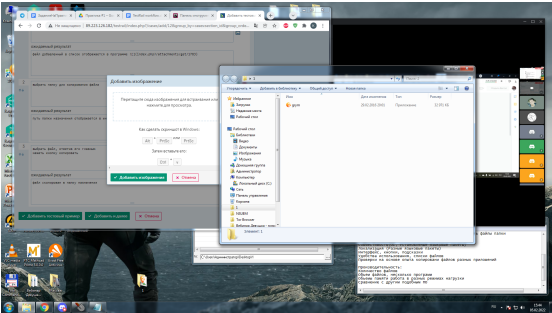
путь папки назначения отображается в интерфейсе программы



- 3. выбрать файл, отметив его главным
нажать кнопку копировать

Expected Result

файл скопирован в папку назначения



T37385: копирование в несуществующую папку

Status	Type	Priority	Estimate
Failed	Functional	Medium	None
References	Automation Type		
HL-17	None		

Preconditions

открываем hardloard
подготавливаем текстовый файл

Steps

в hardloard нажимаем на кнопку в левом верхнем углу ...
выбираем файл
в правом нижнем углу нажимает на кнопку ...
выбираем папку куда будем копировать, но в процессе меняем название на несуществующее
выбираем чекбоксом
нажимаем на кнопку "начать грузить"

Expected Result

загрузка не прошла, так как папки такой нет

Results

<div>Failed</div> <div>Arsenii-2020@mail.ru</div> <div>2/8/2022 8:15 AM</div>	<div>ожидаемый результат: загрузка не прошла т.к. папки такой нет</div> <div>фактический результат: загрузка не заканчивается</div>
---	---

T37386: копирование с разрешением txt

Status	Type	Priority	Estimate
Passed	Functional	Medium	None
References	Automation Type		
None	None		

Preconditions

открываем hardloard
подготавливаем текстовый файл txt

Steps

в правом верхнем углу нажимаем на кнопку ...
выбираем файл в формате txt
нажимаем добавить
в правом нижнем углу нажимаем кнопку ...
выбираем папку для копирования
нажимаем ок
выбираем чекбоксом
нажимаем кнопку "начать грузить"

Expected Result

файл в формате txt скопирован и появился в ожидаемой папке

Results

Passed	This test was marked as 'Passed'.
Arsenii-2020@mail.ru	
2/8/2022 8:16 AM	

T37387: копирование документа word

Status	Type	Priority	Estimate
Passed	Functional	Medium	None
References	Automation Type		
None	None		

Preconditions

открываем hardloard
подготавливаем текстовый файл Word

Steps

в правом верхнем углу нажимаем на кнопку ...
выбираем файл в формате Word
нажимаем добавить
в правом нижнем углу нажимаем кнопку ...
выбираем папку для копирования
нажимаем ок
выбираем чекбоксом
нажимаем "начать грузить"

Expected Result

файл в формате Word скопирован и появился в ожидаемой папке

Results

Passed	This test was marked as 'Passed'.
Arsenii-2020@mail.ru 2/8/2022 8:16 AM	

T37388: копирование с разрешением jpg

Status	Type	Priority	Estimate
Passed	Other	Medium	None
References	Automation Type		
None	None		

Preconditions

открываем hardloard
подготавливаем текстовый файл jpg

Steps

в правом верхнем углу нажимаем на кнопку ...
выбираем файл в формате jpg
нажимаем добавить
в правом нижнем углу нажимаем кнопку ...
выбираем папку для копирования
нажимаем ок
выбираем чекбоксом
нажимаем "начать грузить"

Expected Result

файл в формате jpg скопирован и появился в ожидаемой папке

Results

<div>Passed</div> <div>Arsenii-2020@mail.ru</div> <div>2/8/2022 8:17 AM</div>	<div>This test was marked as 'Passed'.</div>
---	--

T37389: копирование по пути с русскими символами

Status	Type	Priority	Estimate
Passed	Functional	Medium	None
References	Automation Type		
None	None		

Preconditions

открываем hardloard
подготавливаем документ
подготавливаем папку с русскими символами

Steps

в правом верхнем углу нажимаем на кнопку ...
выбираем файл
нажимаем добавить
в правом нижнем углу нажимаем кнопку ...
выбираем папку с русскими символами
нажимаем ок
выбираем чекбоксом
нажимаем "начать грузить"

Expected Result

файл добавится в выбранной папке

Results

<div>Passed</div> <div>Arsenii-2020@mail.ru</div> <div>2/8/2022 8:18 AM</div>	<div>This test was marked as 'Passed'.</div>
---	--

T37390: копирование по пути с английскими символами

Status	Type	Priority	Estimate
Passed	Functional	Medium	None
References	Automation Type		
None	None		

Preconditions

открываем hardloard
подготавливаем документ
подготавливаем папку,чтобы все символы были на английском

Steps

в правом верхнем углу нажимаем на кнопку ...
выбираем файл
нажимаем добавить
в правом нижнем углу нажимаем кнопку ...
выбираем папку, где все символы английские
нажимаем ок
выбираем чекбоксом
нажимаем "начать грузить"

Expected Result

файл добавлен в конечную папку

Results

<div>Passed</div> <div>Arsenii-2020@mail.ru</div> <div>2/8/2022 8:18 AM</div>	<div>This test was marked as 'Passed'.</div>
---	--

T37391: копирование с флешки

Status	Type	Priority	Estimate
Passed	Functional	Medium	None
References	Automation Type		
None	None		

Preconditions

открываем hardloard
вставляем флешку
закидываем на нее файл
подготавливаем папку

Steps

в правом верхнем углу нажимаем на кнопку ...
переходим на флешку
выбираем файл
нажимаем добавить
в правом нижнем углу нажимаем кнопку ...
выбираем папку
нажимаем ок
выбираем чекбоксом
нажимаем "начать грузить"

Expected Result

файл скопирован с флешки в нужную папку

Results

Passed	This test was marked as 'Passed'.
Arsenii-2020@mail.ru 2/8/2022 8:40 AM	

T37398: копирование без включенного чекбокса

Status	Type	Priority	Estimate
Failed	Functional	Medium	None
References	Automation Type		
HL-18	None		

Preconditions

открываем hardloard
подготавливаем файл
подготавливаем папку

Steps

очищаем список файлов
в верхнем левом углу нажимаем кнопку ...
выбираем один файл
нажимаем добавить
в правом нижнем углу нажимаем ...
выбираем папку
нажимаем ок
нажимаем "начать грузить"

Expected Result

файл добавится в выбранную папку

Results

<div>Failed</div> <div>Arsenii-2020@mail.ru</div> <div>2/8/2022 8:46 AM</div>	<div>ожидаемый результат: файл добавится в выбранную папку</div> <div>фактический результата: файл без выбранного чекбекса не добавился</div>
---	---

1.2. Не функциональные тесты

T37392: выбрать несколько файлов для копирования

Status	Type	Priority	Estimate
Failed	Usability	Medium	None
References	Automation Type		
HL-19	None		

Preconditions

открываем hardloard
подготавливаем файлы

Steps

в hardloard нажимаем на кнопку в левом верхнем углу ...
с помощью кнопки shift выбираем несколько файлов
нажимаем добавить

Expected Result

все выбранные файлы добавлены в список для копирования

Results

Failed	ожидаемый результат: все файлы добавятся для копирования фактический результат: файлы не возможно выделить
Arsenii-2020@mail.ru 2/8/2022 8:57 AM	

T37393: кнопка "начать грузить" визуально реагирует

Status	Type	Priority	Estimate
Passed	Usability	Low	None
References	Automation Type		
None	None		

Preconditions

открываем hardload

Steps

нажимаем на кнопку "начать грузить"

Expected Result

кнопка проваливается, начинается процесс

Results

Passed	This test was marked as 'Passed'.
Arsenii-2020@mail.ru 2/8/2022 8:57 AM	

T37394: кнопка "..." визуально реагирует

Status	Type	Priority	Estimate
Passed	Usability	Low	None
References	Automation Type		
None	None		

Preconditions

открываем hardloard

Steps

нажимаем на кнопку "..."

Expected Result

кнопка проваливается
открывается отдельное окно для выбора файла

Results

<div>Passed</div> <div>Arsenii-2020@mail.ru 2/8/2022 8:58 AM</div>	<div>This test was marked as 'Passed'.</div>
--	--

T37395: сначала выбрать папку назначения

Status	Type	Priority	Estimate
Passed	Usability	Medium	None
References	Automation Type		
None	None		

Preconditions

открываем hardloard
подготавливаем папку
подготавливаем документ

Steps

в правом нижнем углу нажимаем кнопку ...
выбираем папку
нажимаем ок
в левом верхнем углу нажимаем кнопку ...
выбираем файл
нажимаем ок
выбираем чекбоксом
нажимаем "начать грузить"

Expected Result

выбранный файл добавлен в выбранную папку

Results

Passed	This test was marked as 'Passed'.
Arsenii-2020@mail.ru 2/8/2022 8:58 AM	

1.3. Производительность

T37396: загрузка большого файла 1ГБ

Status	Type	Priority	Estimate
Passed	Other	Medium	None
References	Automation Type		
None	None		

Preconditions

открываем hardloard
подготавливаем файл с объемом 1ГБ
подготавливаем папку для копирования

Steps

в верхнем левом углу нажимаем кнопку ...
находим наш файл с объемом 1ГБ
нажимаем добавить
в правом нижнем углу нажимаем кнопку ...
выбираем папку
нажимаем ок
выбираем чекбоксом
нажимаем кнопку "начать грузить"

Expected Result

выбранный файл объемом 1ГБ скопирован в нужную папку

Results

<div>Passed</div> <div>Arsenii-2020@mail.ru 2/8/2022 9:02 AM</div>	<div>This test was marked as 'Passed'.</div>
--	--

T37397: загрузка пяти файлов с объемом больше 1ГБ

Status	Type	Priority	Estimate
Passed	Other	Medium	None
References	Automation Type		
None	None		

Preconditions

открываем hardloard
подготовить пять файлов объемом больше 1ГБ
подготовить папку для копирования

Steps

в левом верхнем углу нажимаем на ...
добавляем по очереди пять файлов
в правом нижнем углу нажимаем ...
выбираем папку
нажимаем ок
отмечаем все файлы чекбоксом
нажимаем "начать грузить"

Expected Result

все выбранные файлы скопированы в папку

Results

Passed	This test was marked as 'Passed'.
Arsenii-2020@mail.ru 2/8/2022 9:07 AM	