

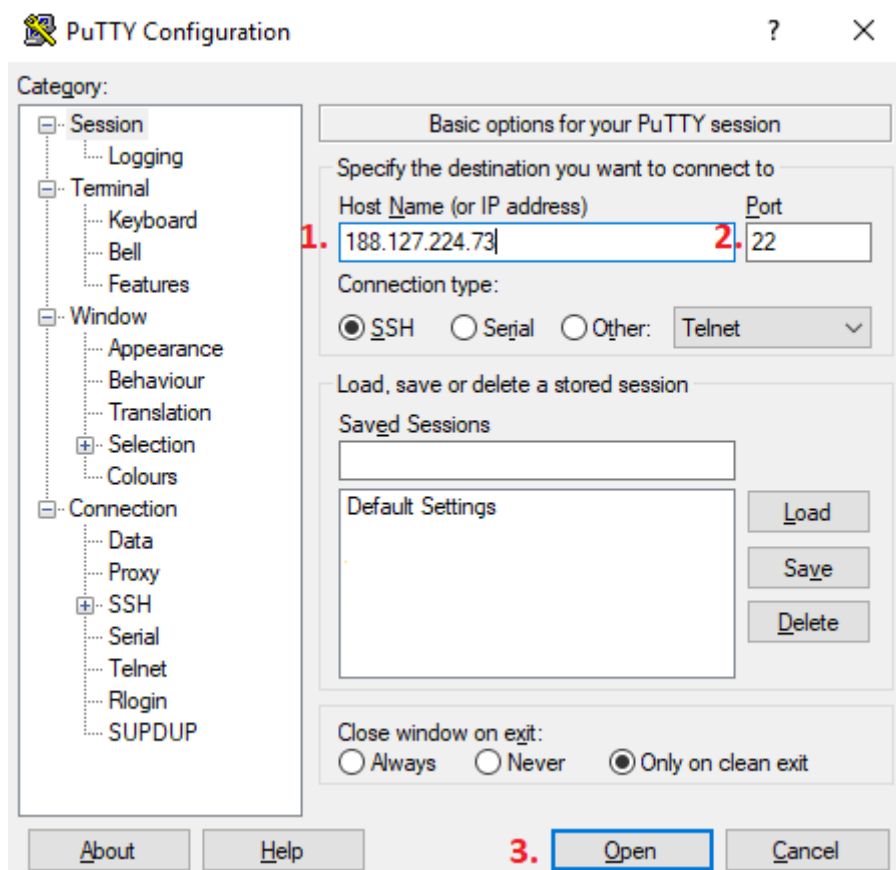
# Перезапуск бота

1. Скачать Putty ([Скачать PuTTY: Telnet и SSH Клиент для Windows/Linux](#))

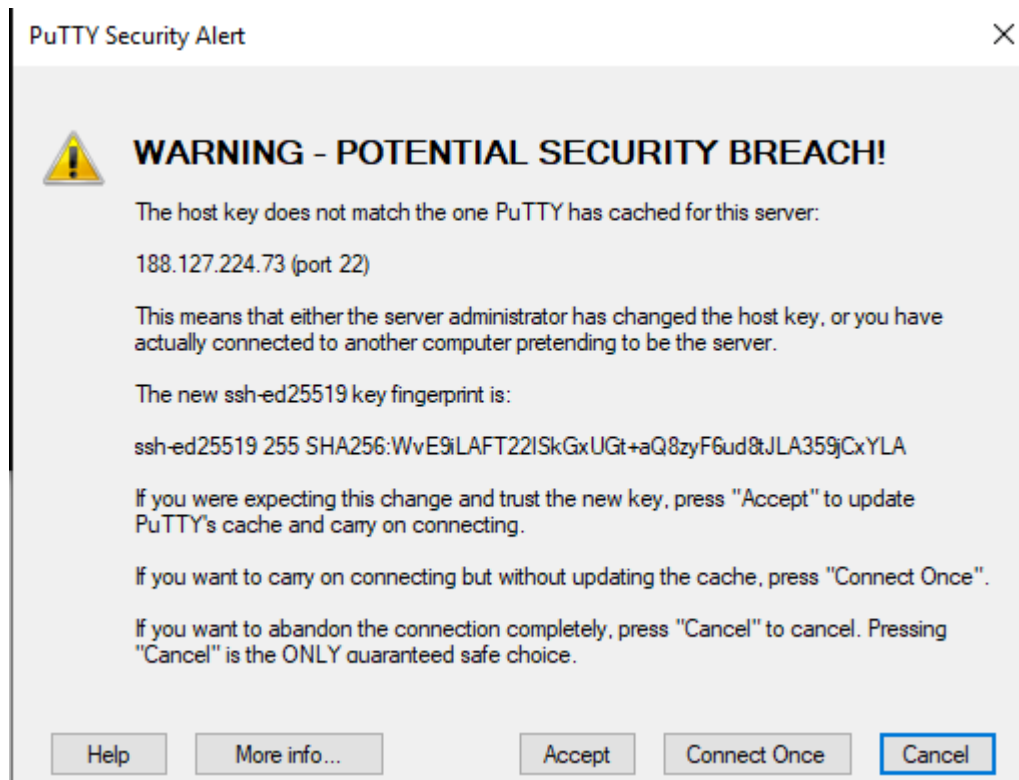
Приложение для входа на сервер.

Примечание: для удобства можно запустить консоль и телеграмм одновременно (п.9).  
(Консоль открывается после выполнения п.2)

- 2.




1. ip сервера – был дан при регистрации на сервере (как и пароль).
2. 22 – номер порта (неизменяемое значение).
3. Нажимаем “open”



Возможно, появится окно разрешения доступа.

Нажимаем Асепт (даём согласие на подключение).

3.



root – неизменяемое значение. Пишем root и нажимаем Enter. Далее запрашивает пароль.

Пользователь: root  
Пароль: 4m0ZZT35PFks

Копируем пароль от сервера и возвращаемся в консоль Putty.

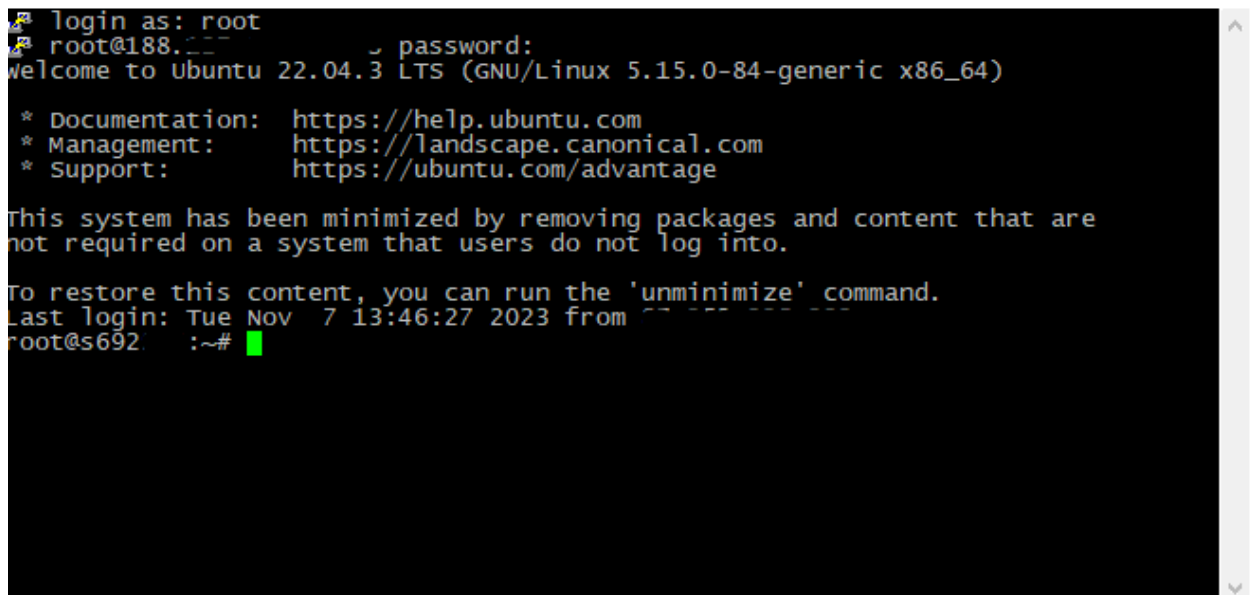
4.



Нажимаем ПКМ в окне консоли – вставка скопированного пароля

(в консоли, после вставки, пароль отображаться не будет), нажимаем Enter.

5.



Вы зашли на свой сервер.

6.

```
root@s6:~# screen -ls 1.  
There is a screen on:  
5454.Bot_run (10/07/23 22:57:29) (Detached) 2.  
1 socket in /run/screen/S-root.  
root@s6:~#
```

1. screen -ls -команда отображает запущенных ботов.

2. Запущенный бот.

7.

```
root@s6:~# screen -ls  
There is a screen on:  
5454.Bot_run (10/07/23 22:57:29) (Detached)  
1 socket in /run/screen/S-root.  
root@s6:~# screen -r Bot_run
```

Вход в процесс бота:

screen -r <название запущенного бота>

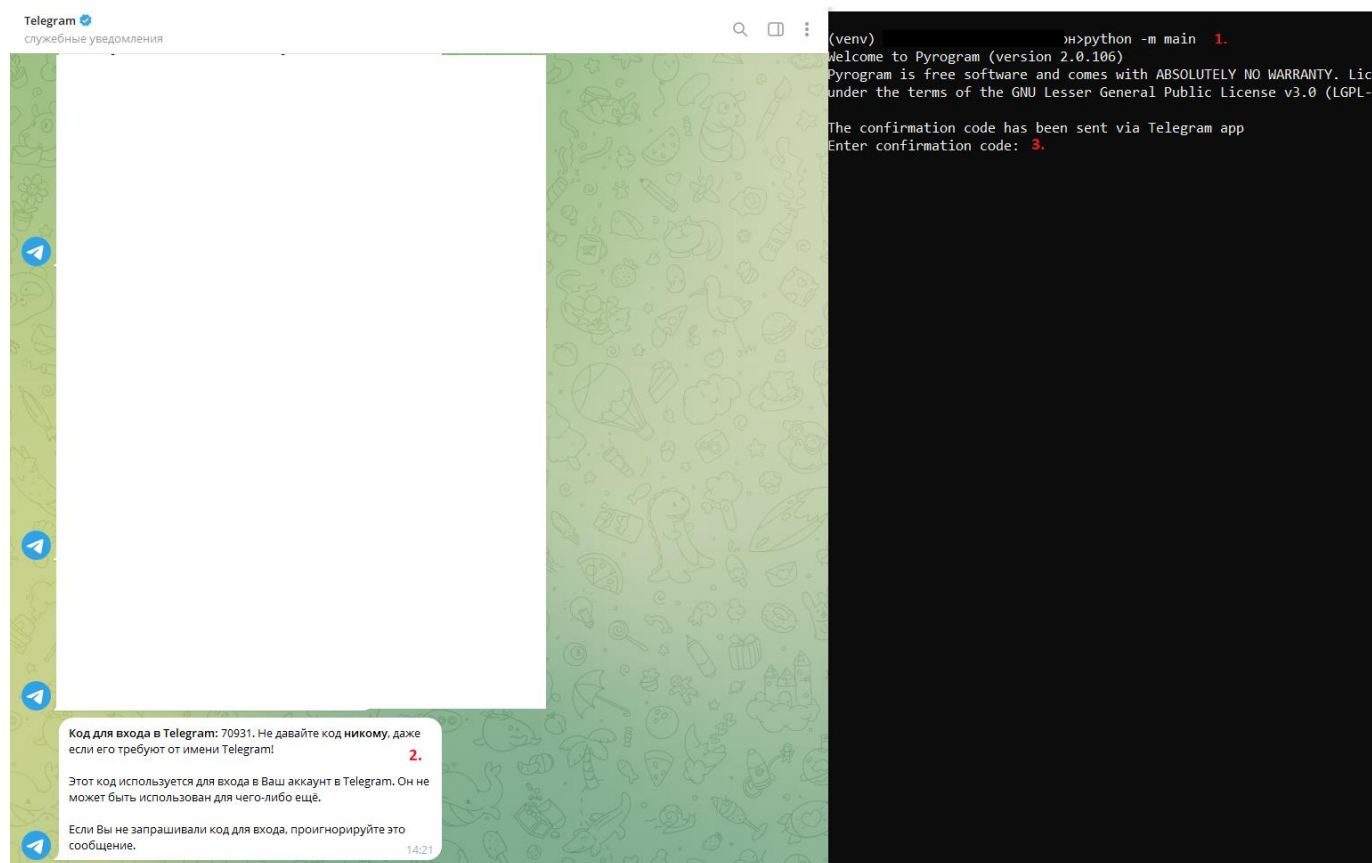
8.

```
(venv) root@s6:~# python -m main  
BOT STARTED!
```

Текст в консоли может отличаться, в зависимости от состояния бота.

Нажимаем ctrl + c (остановка бота), вводим команду clear (очистка консоли).

9.



1. Вводим команду `python -m main` – запуск скрипта.

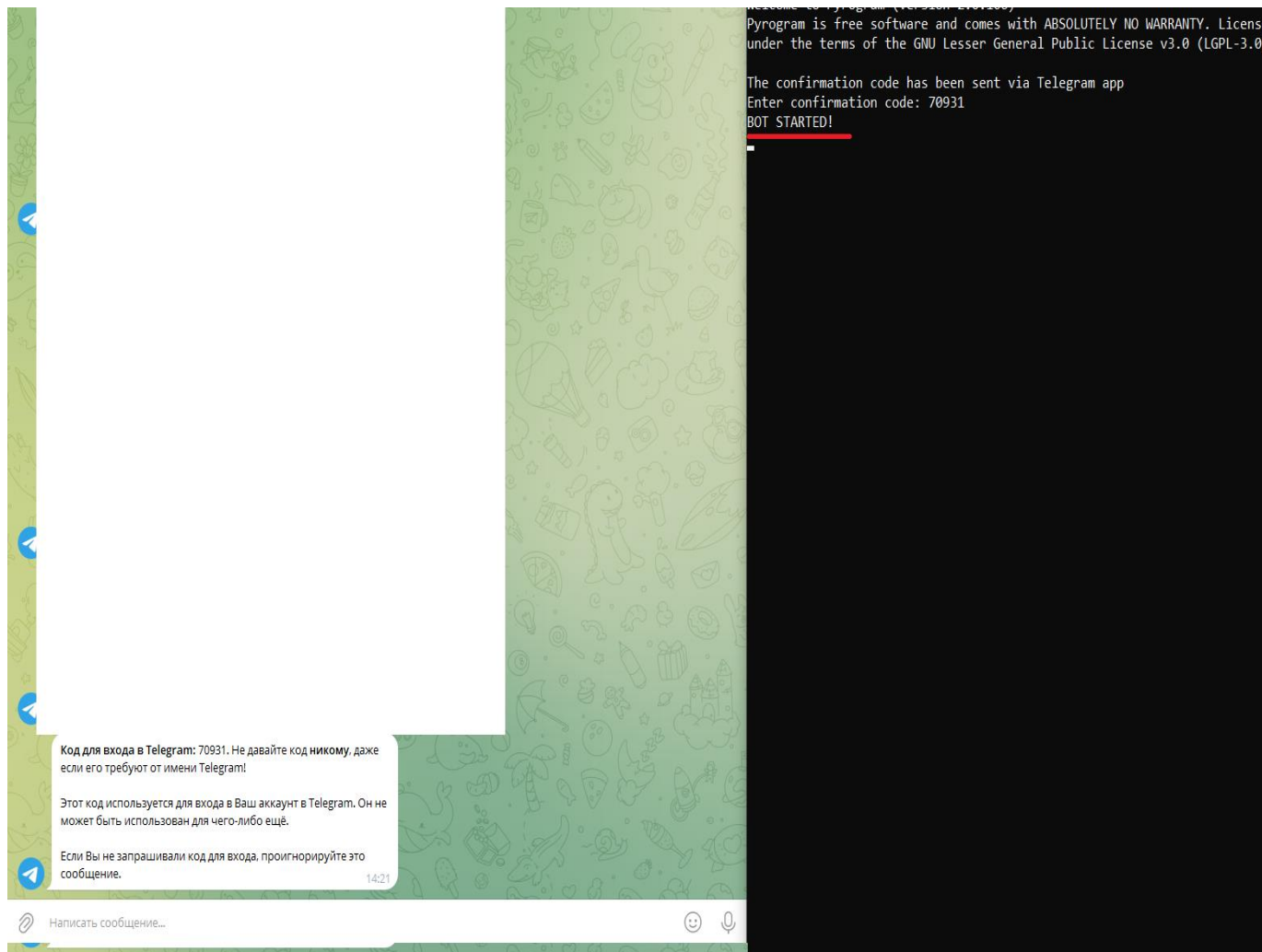
2. На новый аккаунт (номер телефона, который вы ввели в файл) придёт сообщение от телеграмма с кодом.

**ВНИМАНИЕ! ЕСЛИ ПЕРЕСЛАТЬ КОД КУДА-ЛИБО/КОМУ-ЛИБО В ТЕЛЕГРАММЕ, ОН ПЕРЕСТАНЕТ БЫТЬ ДЕЙСТВИТЕЛЬНЫМ.**

В ТАКОМ СЛУЧАЕ ШАГИ 8 и 9 НЕОБХОДИМО ПОВТОРИТЬ.


### 3. Вводим полученный код в консоль

10.



BOT STARTED – сигнализирует о том, что бот запущен.

11. Нажимаем комбинации клавиш ctrl + A + C (выход в главное меню).



Закрываем консоль нажав крестик в правом верхнем углу.  
Подтверждаем выход, нажав "ok".