

Анализ конверсий

Марка и модель

Регион и город

Source & Medium

Устройства

Дата

All

All

All

All

01.01.2020

17.02.2020

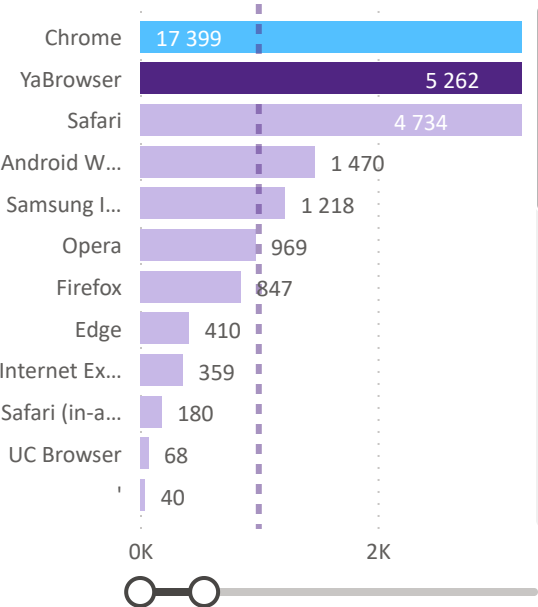
по городам

география

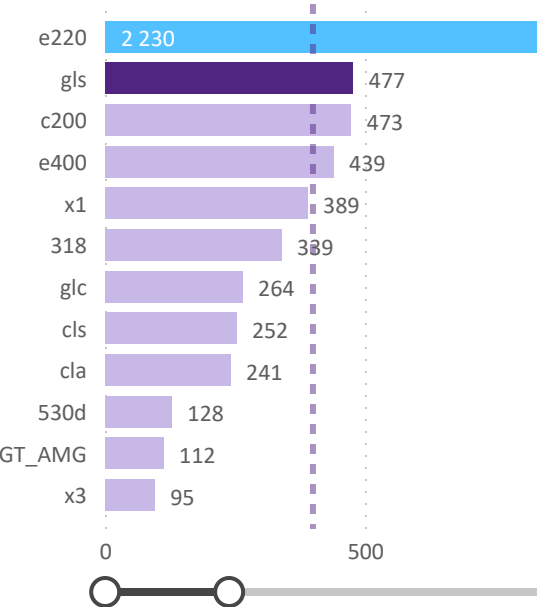
География



по браузерам



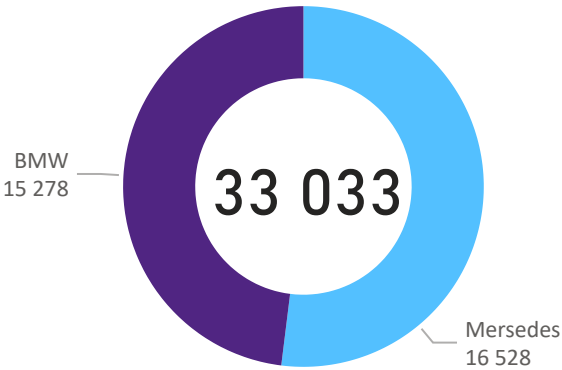
по моделям



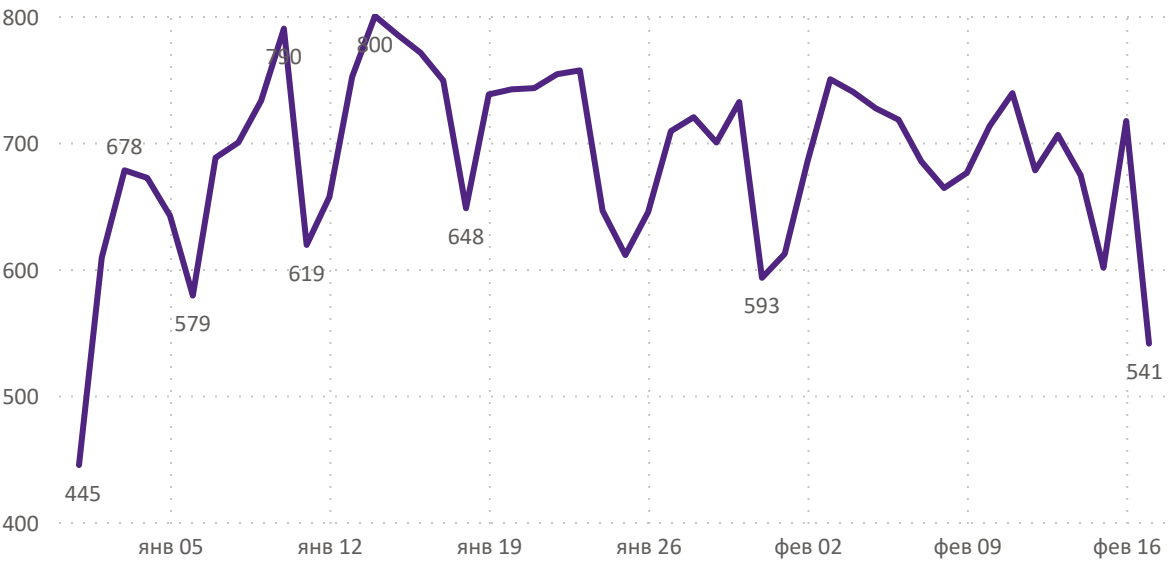
по устройствам

по маркам

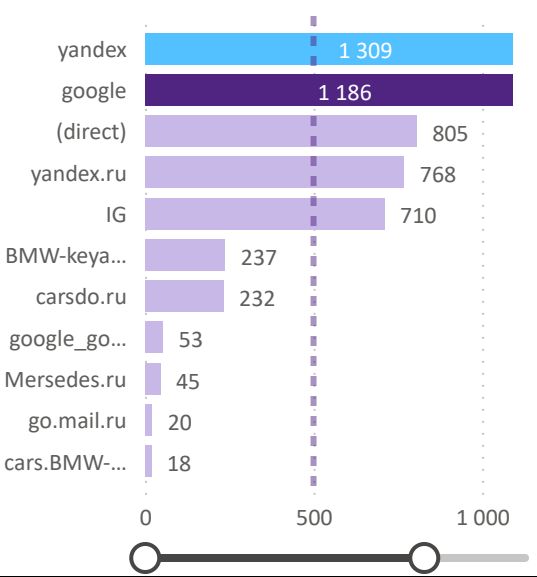
по маркам



по дням



по источникам



по маркам и моделям

Марка	Сумма конверсий
Mercedes	17 175
e220	2 230
glc	477
c200	473
e400	439
glc	264
cls	252
cla	241
GT_AMG	112
318	389
Total	33 033

Анализ продаж

Марка и модель

Город

Есть продажи

Источник

Устройства

Браузер

All

All

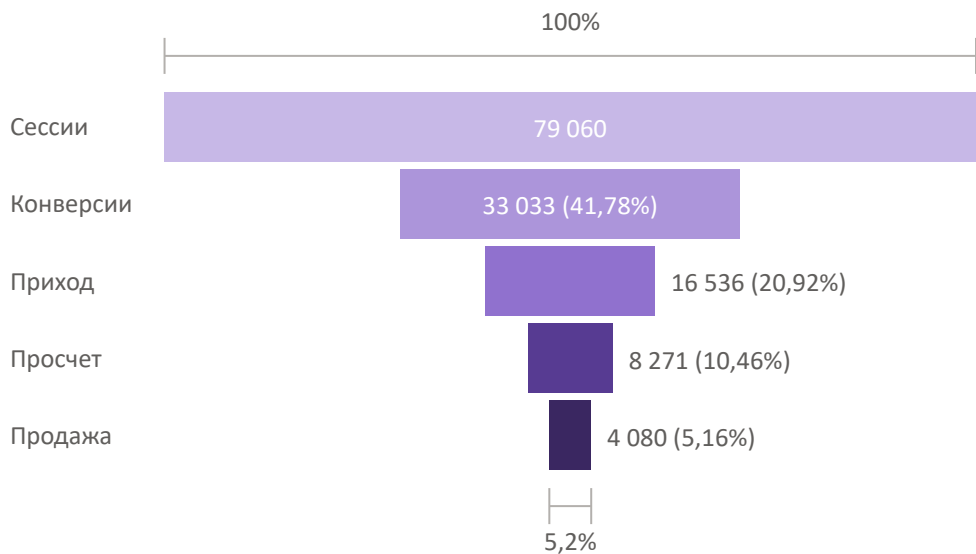
All

All

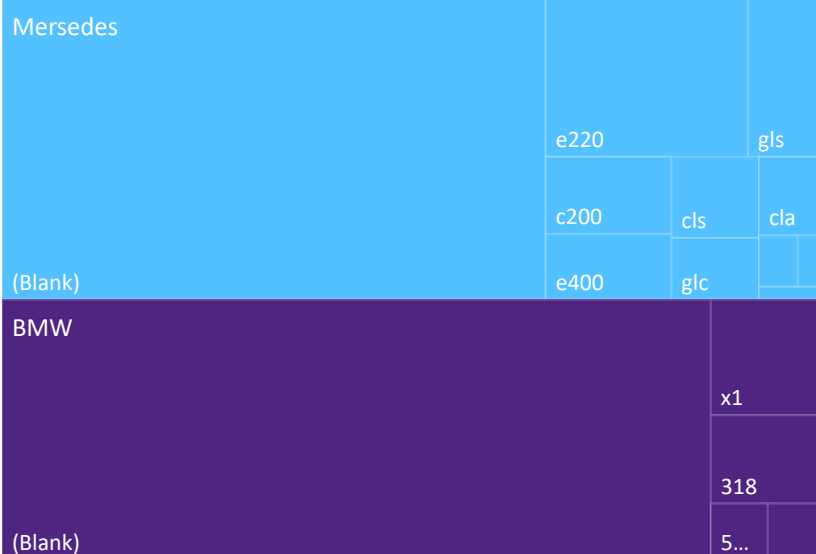
All

All

Воронка продаж



Продажа в разрезе марок и моделей



Количество продаж

4 080

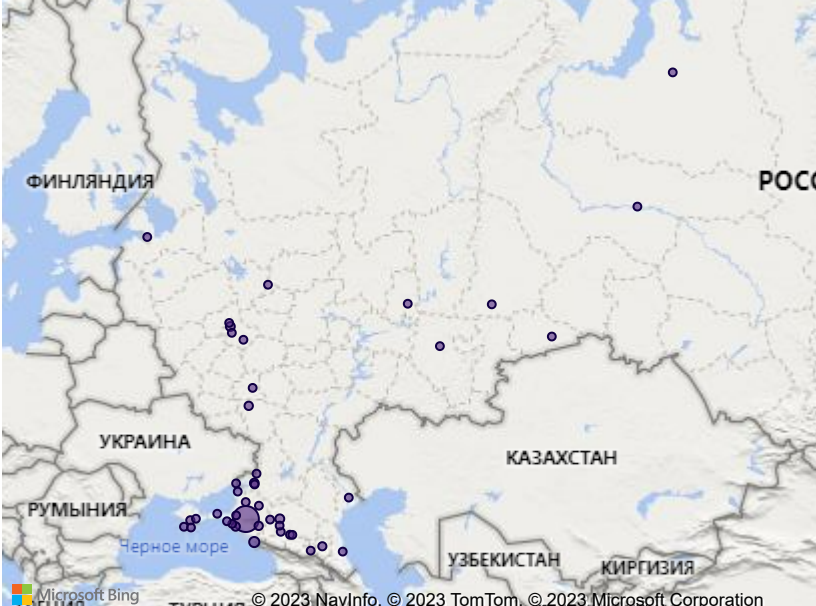
Приходы для топ 3-х городов

48 538

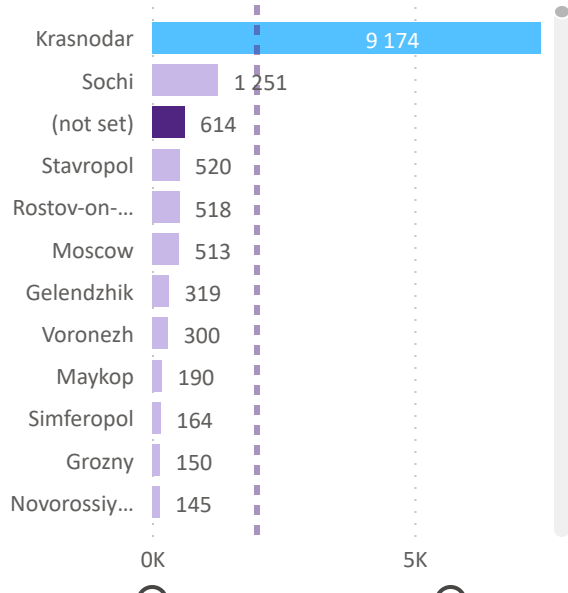
Таблица продаж

Регион	Сессии	Конверсии	Приход	Просчет	
Krasnodar Krai	57 481	23 849	12 232	6 139	
Stavropol Krai	3 818	1 642	865	423	
Rostov Oblast	2 817	1 160	764	380	
Moscow	2 298	1 036	565	284	
Crimea	1 643	667	360	183	
Voronezh Oblast	1 340	571	399	190	
Adygea	1 050	460	270	145	
Chechnya	772	318	262	130	
Moscow Oblast	615	310	164	86	
Total	78 321	32 755	16 417	8 212	

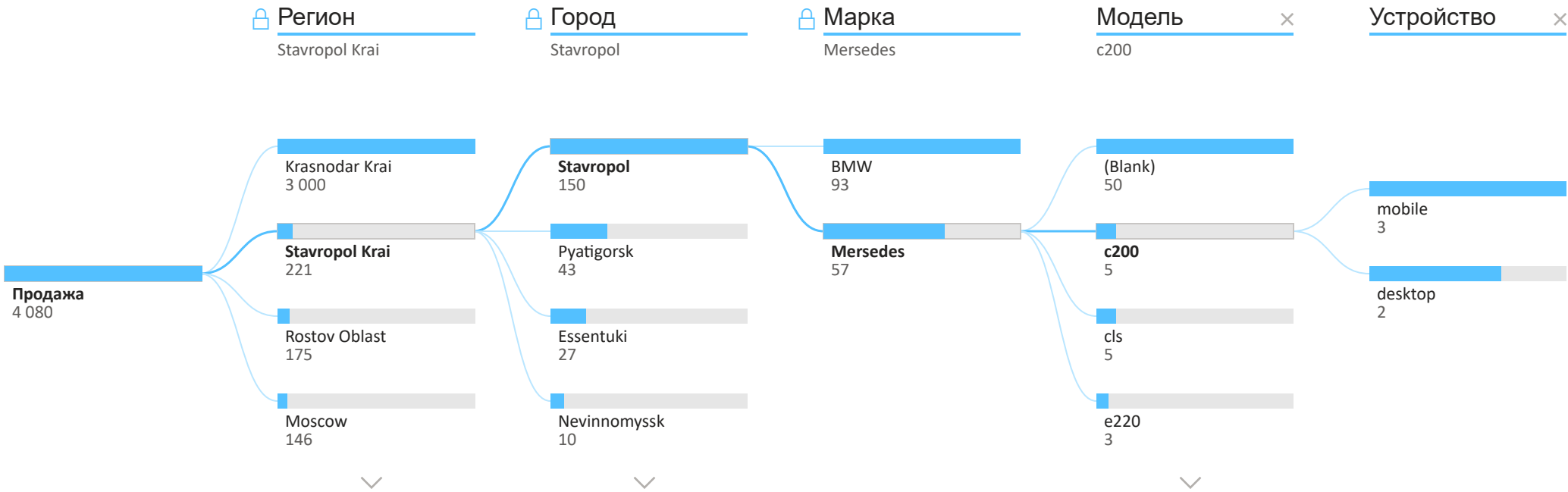
География продаж



Приходы по городам



Декомпозиция продаж



Продажа

4 080

Krasnodar Krai

3 000

Stavropol Krai

221

Rostov Oblast

175

Moscow

146

Stavropol

150

Pyatigorsk

43

Essentuki

27

Nevinnomyssk

10

BMW

93

Mercedes

57

(Blank)

50

c200

5

cls

5

e220

3

mobile

3

desktop

2

Продажа в разрезе устройств и регионов

