

Actividad Evaluable

Módulo	Lenguaje de Marcas
Nombre y Apellidos:	
La entrega de esta tarea deberá efectuarse en PDF .	
La redacción del documento con faltas de ortografía podrá ser motivo de penalización.	

FECHA DE ENTREGA: __/01/21

Objetivos

El objetivo de esta actividad individual es la de repasar, asentar y adquirir un mayor conocimiento de lo impartido en clase.

A lo largo de las preguntas del cuestionario mostrado en la parte inferior encontraréis tanto cuestiones relacionadas con la parte teórica impartida en clase, como cuestiones prácticas relacionadas con los ejercicios impartidos igualmente en clase (si así se procede).

Esta actividad puntuará como calificación para las “Actividades Evaluables”.

La entrega de esta actividad se realizará mediante el Campus Virtual en la actividad creada para ello.

El archivo debe nombrarse como:

nombre_apellido1_apellido2.pdf

y nombre_apellido1_apellido2.zip

y sí, se puede meter dentro del zip.

El incumplimiento de norma restará 0,5 puntos. Si el nombre del alumno no aparece en ninguna parte, la calificación pasará a ser 0. Gracias por la comprensión.

Ejercicios

1. ATRIBUTOS LIST Y <DATALIST>

La combinación del atributo list y un elemento de tipo <datalist> da como resultado un campo de texto, donde el usuario puede introducir cualquier contenido, y las opciones definidas en el <datalist> se muestran como una lista desplegable. Hay que tener en cuenta que la lista tiene que estar contenida en un elemento <datalist> cuyo id coincide con el indicado en el atributo list:

```
<input id="form-person-title" type="text" list="mylist">
```

```
<datalist id="mylist">  
  <option label="Mr" value="Mr">  
  <option label="Ms" value="Ms">  
  <option label="Prof" value="Mad Professor">  
</datalist>
```

Pruebe esta funcionalidad y entregue el archivo.

(1 punto)

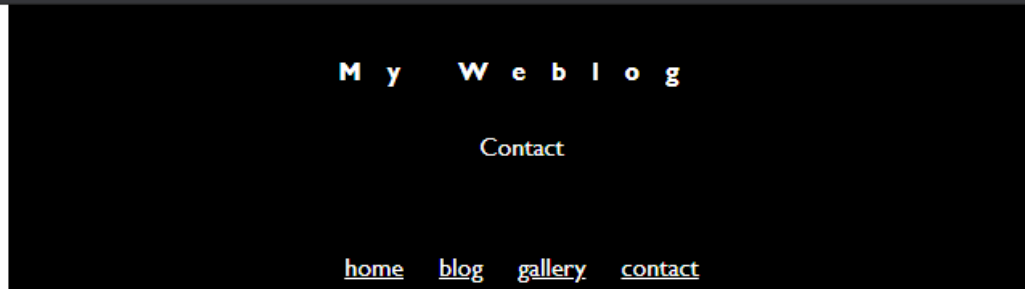
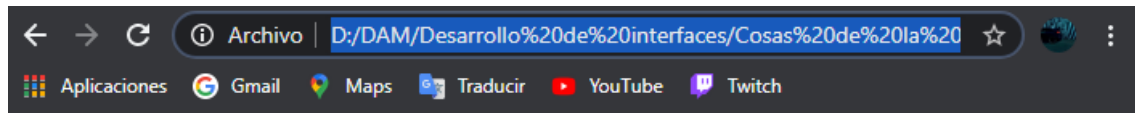
2. Dada la página web adjunta a esta práctica:

- Aplicar las etiquetas semánticas de HTML5 donde sea conveniente, manteniendo el mismo aspecto visual, y funcionalidad.
- Crear las páginas HTML necesarias para enlazar adecuadamente “home blog gallery contact”. Haga que la página sea navegable, es decir, todo debe enlazar con todo. **NO CAMBIE LOS ENLACES.**
- Crear una galería de imágenes (proporcionadas, al menos 5) de paisajes o viajes, en la página **gallery.html**, USE RUTAS RELATIVAS Y ENTREGUE LAS IMÁGENES.

(3 puntos)

3. Crear un formulario, **con sentido**, que contenga lo siguiente en **contact.html**:
- a) Los 12 nuevos tipos de elementos input.
 - b) El nuevo elemento datalist, que contenga algunos nombres de provincia y un campo de texto que se relacione con él.
 - c) Una caja de texto (<input type="text">), a la cual aplicar los atributos autofocus, placeholder, required y autocomplete.
 - d) Una caja de texto que sólo pueda contener números (<input type="number">), cuyos valores tienen que estar comprendidos entre 0 y 10.
 - e) Un campo de selección de ficheros (<input type="file">).
 - f) Un campo de introducción de password (<input type="password">), donde el valor introducido debe cumplir lo siguiente: debe tener una longitud mínima de 8 caracteres, comenzar por un número y terminar en una letra mayúscula.
 - g) Un nuevo elemento progress que “represente el avance” de completado de campos del formulario.
 - h) Acceder al formulario desde al menos 4 navegadores (2 de escritorio y 2 de dispositivos móviles), y comprobad el comportamiento y funcionamiento en cada elemento del formulario. CAPTURAS DE PANTALLA y documentar diferencias encontradas.

Muchas, de opera a Chrome por ejemplo la barra de progreso y en Android no muchas porque me imagino que esta abierto con el mismo explorador y las pantallas son casi iguales



Progreso:

Indicame tu nombre

Indicame tus apellidos

Indica tu fecha de nacimiento

Indica tu provincia

Comentario

Indicame tu usuario

Indicame tu experiencia de un numero del 0 - 10

Indicame tu correo

Contraseña

Indicame tu genero: ☐ Hombre ☐ Mujer ☐ Prefiero no decirlo

Inserta tu CV

Aceptar condiciones de uso ☐

© 2021 ASIR - iFP

file:///D:/DAM/Desarrollo%20de%20interfaces/Cosas%20de%20la%20materia/contact.html?nombre=asdasd&apellidos=asdasd&fecha=2020-12-30&provincia=asd&user=asd

M y W e b l o g


Contact

home blog gallery contact

Progreso:

Indicame tu nombre

Indicame tus apellidos

Indica tu fecha de nacimiento 

Indica tu provincia

Comentario

Indicame tu usuario

Indicame tu experiencia de un numero del 0 - 10

Indicame tu correo

Contraseña

Indicame tu genero: ☐ Hombre ☐ Mujer ☐ Prefiero no decirlo

Inserta tu CV

Aceptar condiciones de uso ☐

© 2021 ASIR - iFP

The screenshot shows a mobile browser interface with a dark theme. The status bar at the top displays the time 17:25, signal strength, Wi-Fi, and battery level at 72%. The address bar shows the URL 'content://com.whatsapp.provide'. Below the address bar is a navigation bar with the text 'M y W e b l o g' and 'Contact'. A secondary navigation bar contains links for 'home', 'blog', 'gallery', and 'contact'. The main content area is a contact form with the following fields and options:

- Progreso: A progress bar with 10 segments, the first of which is filled blue.
- Indicame tu nombre: A text input field with the placeholder 'nombre'.
- Indicame tus apellidos: A text input field with the placeholder 'apellidos'.
- Indica tu fecha de nacimiento: A date picker dropdown menu.
- Indica tu provincia: A text input field.
- Comentario: A text input field with the placeholder 'comentario'.
- Indicame tu usuario: A text input field with the placeholder 'user'.
- Indicame tu experiencia de un numero del 0 - 10: A range input field.
- Indicame tu correo: A text input field with the placeholder 'email'.
- Contraseña: A text input field with the placeholder 'password'.
- Indicame tu genero: Three radio buttons labeled 'Hombre', 'Mujer', and 'Prefiero no decirlo'.
- Inserta tu CV: A text input field.
- Aceptar condiciones de uso: A checkbox.
- Enviar: A button.

At the bottom of the form is a footer bar with the text '© 2021 ASIR - iFP'.

17:27 4G+ 100%

it://com.whatsapp.provider.media/item/8c7296

M y W e b l o g

Contact

[home](#) [blog](#) [gallery](#) [contact](#)

Progreso:

Indicame tu nombre

Indicame tus apellidos

Indica tu fecha de nacimiento

Indica tu provincia

Comentario

Indicame tu usuario

Indicame tu experiencia de un numero del 0 - 10

Indicame tu correo

Contraseña

Indicame tu genero: ☐ Hombre ☐ Mujer ☐ Prefiero no decirlo

Inserta tu CV

Aceptar condiciones de uso ☐

© 2021 [ASIR - iFP](#)

< > 🏠 ☆ 📄 ☰

(4 puntos)

4. Crear dos reproductores de vídeo (con y sin YouTube), en la página **blog.html** que cumplan las siguientes características:

- a) Incluir controles de reproducción, pausa, parar, avanzar y retroceder, inicio y fin.
- b) Control de volumen y paso a pantalla completa.
- c) Un indicador de progreso de la reproducción.

USE RUTAS RELATIVAS, ENTREGUE EL VIDEO QUE SEA NECESARIO.

(2 puntos)

Todo el HTML que entregue debe pasar la prueba que hace:

<https://validator.w3.org/>