

# Анализ конверсий

Сумма конверсий  
33 033

Регионы и города

Bce

Рекламные кампании

Bce

Устройства

Bce

Фильтр по моделям

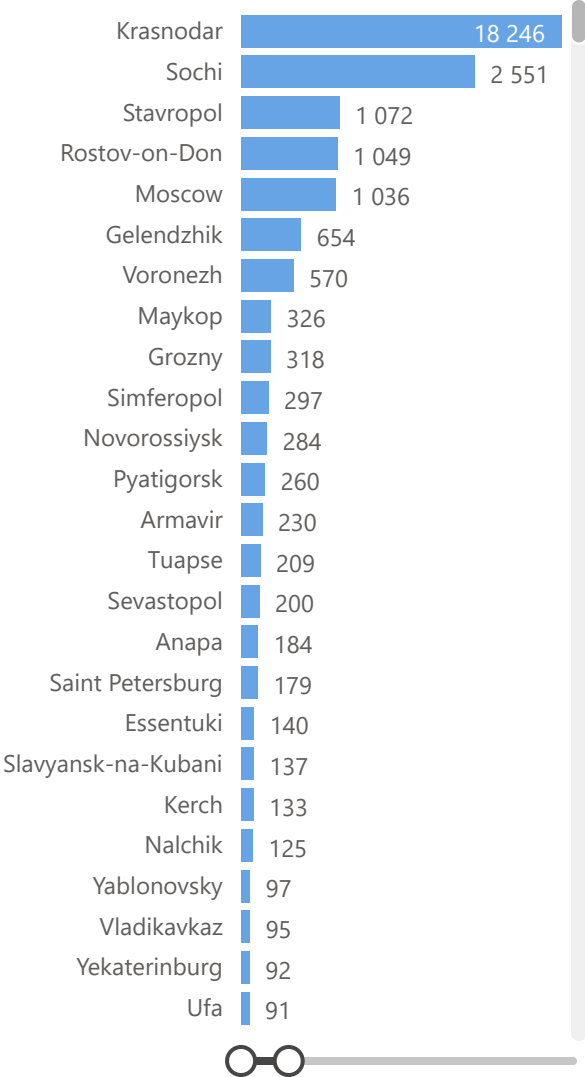
Bce

01.01.2020

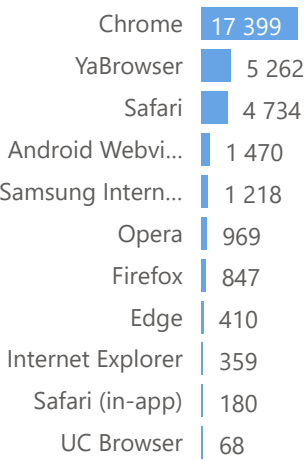
17.02.2020



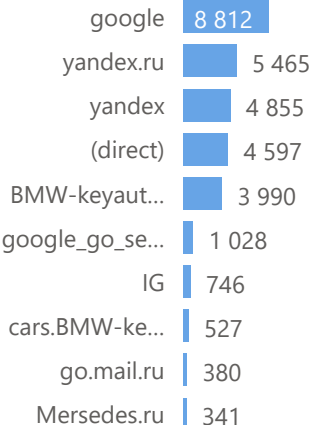
## Конверсия по городам



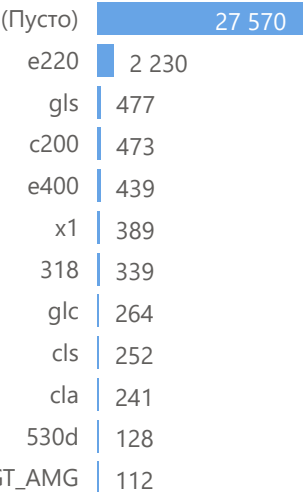
## Конверсия по браузерам



## Конверсия по Источникам



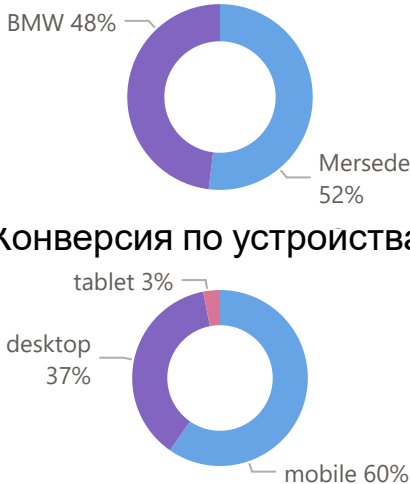
## Конверсия по моделям



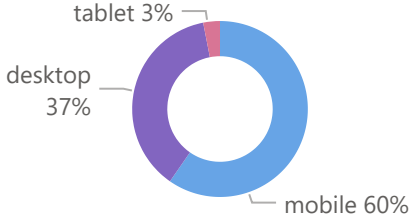
## Конверсия по брендам

Марка	Конверсия
<b>Mercedes</b>	<b>17 175</b>
e220	2 230
gls	477
c200	473
e400	439
glc	264
cls	252
cla	241
<b>Всего</b>	<b>33 033</b>

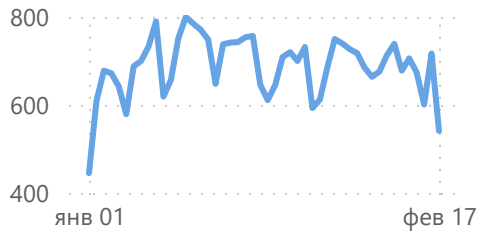
## Конверсия по маркам авто



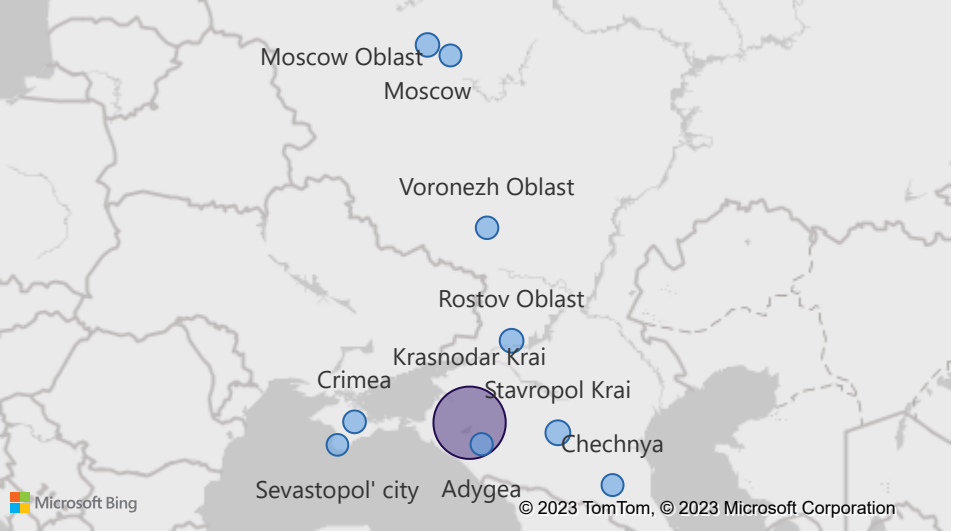
## Конверсия по устройствам



## Динамика конверсий



## Топ 10 регионов



# Анализ продаж

Регионы и города

Рекламные кампании

Устройства

Фильтр по моделям

Bce

Bce

Bce

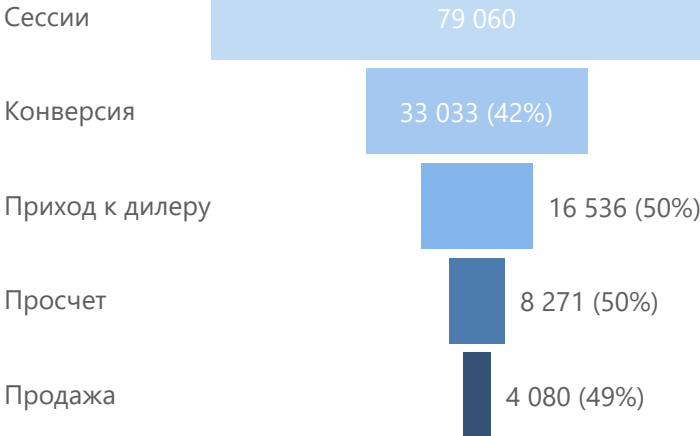
Bce

01.01.2020

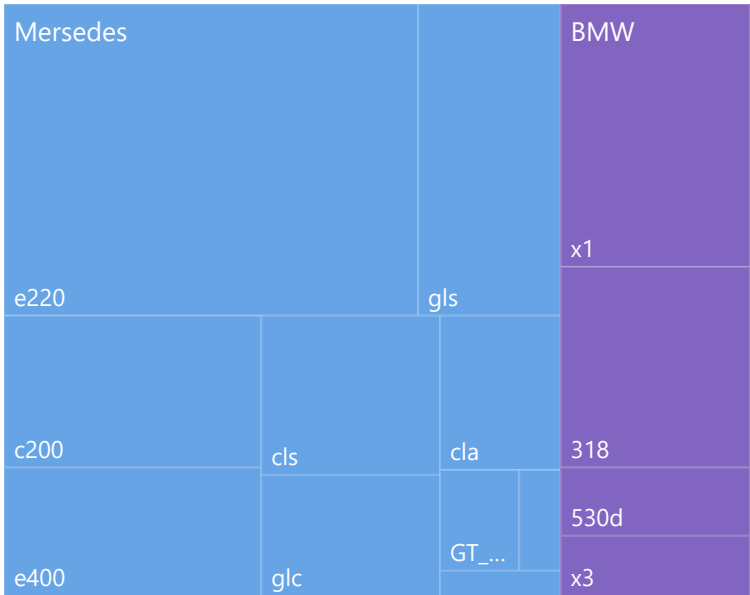
17.02.2020



## Воронка продаж



## Продажи по маркам и моделям



Region	Сессии	Конверсия	Приход к дилеру	Просчет	Продажа
Krasnodar Krai	57 481	23 849	12 232	6 139	3 000
Stavropol Krai	3 818	1 642	865	423	221
Rostov Oblast	2 817	1 160	764	380	175
Moscow	2 298	1 036	565	284	146
Crimea	1 643	667	360	183	102
Voronezh Oblast	1 340	571	399	190	95
Adygea	1 050	460	270	145	85
Chechnya	772	318	262	130	69
(not set)	739	278	196	102	44
Moscow Oblast	615	310	164	86	44
Saint Petersburg	434	179	110	50	27
Sevastopol' city	491	200	107	50	27
Kabardino-Balkaria	309	129	82	42	19
Republic of Bashkortostan	241	93	60	42	19
Republic of Dagestan	265	107	70	35	19
Karachay-Cherkessia	220	92	80	30	18
Sverdlovsk Oblast	244	96	61	29	15
North Ossetia–Alania	244	95	57	34	14
Krasnoyarsk Krai	145	68	46	20	13
Khanty-Mansi Autonomous Okrug	217	89	47	25	10
Abkhazia	88	38	18	12	9
<b>Всего</b>	<b>79 060</b>	<b>33 033</b>	<b>16 536</b>	<b>8 271</b>	<b>4 080</b>

10 945

Приход к дилеру для Sochi, ...

40 044

Уникальных пользователей

5 280 745

Средняя стоимость авто