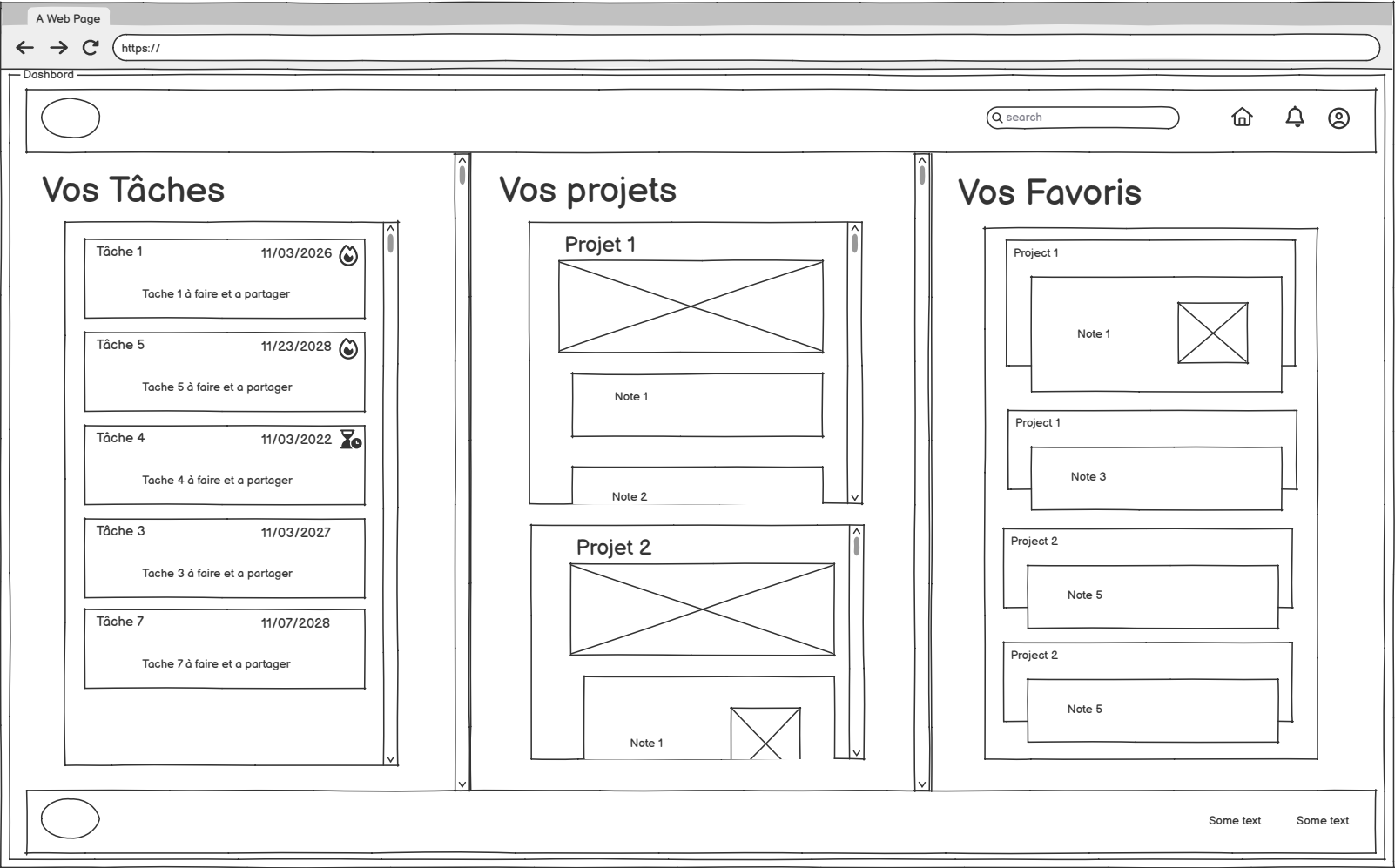


Bouton qui redirige vers le dashboard pour les super-user (admin / chef de projet / directeur)

Connexion



Légende :

- 🏠 -- Accueil
- 🔔 -- Notifications
- 👤 -- Profil
- 📌 -- Ajouter aux favoris
- ⌚ -- Attention retard

Nav bar :
3 boutons --> dashboard, notifications reçues, profil

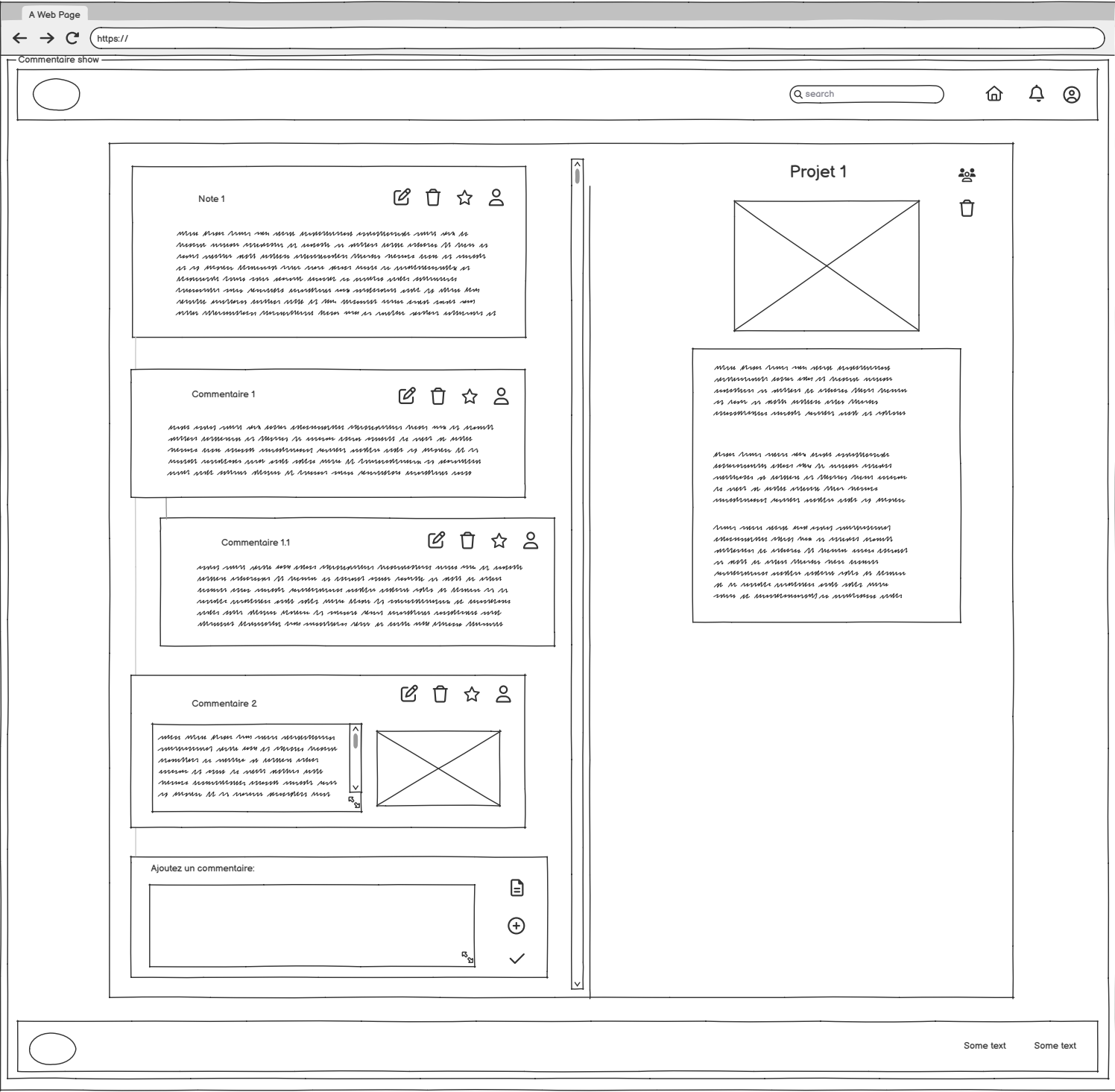
3 colonnes

- Les tâches
- les projets
- les notes de projets favoris

Les tâches seront listés sur la premiere colonne. Elles auront 3 statuts 1) Urgent 2) En retard 3) "normal" . Qui sera caractérisé par une icone en haut à droite de la card. Les tâches seront triées automatiquement par ordre chronologique. Les tâches urgentes en 1er, puis les taches en retard (avec un délai dépassé).

Les projets auxquels le collaborateur est affecté seront affichés sur la 2eme colonne

La 3eme colonne permettra d'afficher les notes placées en favoris pour parcourir facilement les sujets qui l'intéresse.

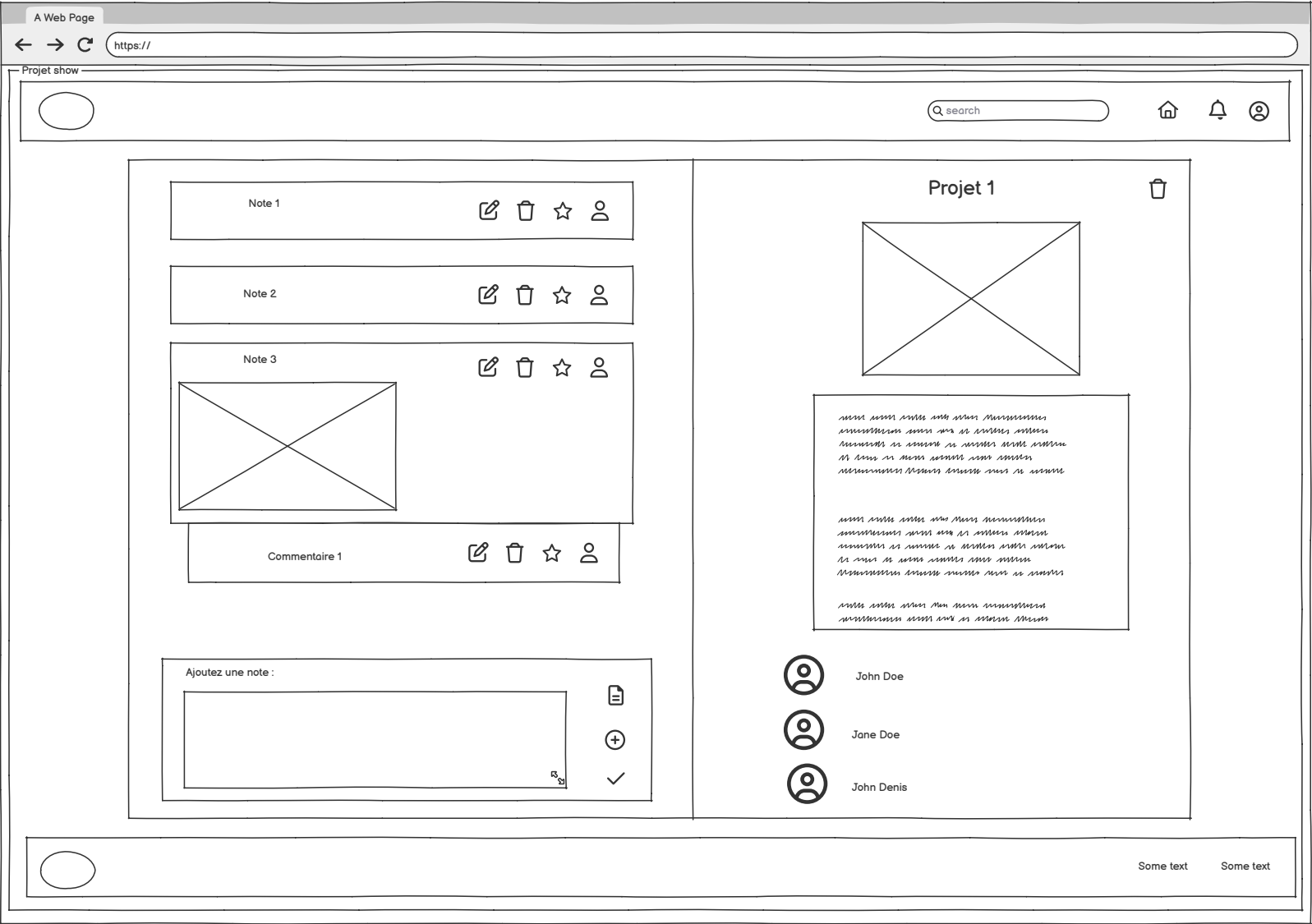


Légende :

- Accueil
- Notifications
- Profil
- Ajouter aux favoris
- Suppressions
- enregistrer en brouillon
- image du profil du contributeur
- ajouter une pièce jointe
- envoyer la note
- modifier

Note :

- Interface utilisateur super user, qui pourra tout modifier dans l'app
- La suppression des éléments (commentaire, note etc ...) ne sera possible que par l'auteur ou le super user
- Plusieurs profil pourront être disponible (Admin, chef de projet, développeur, assistant avec des niveaux d'accès et de modification différents

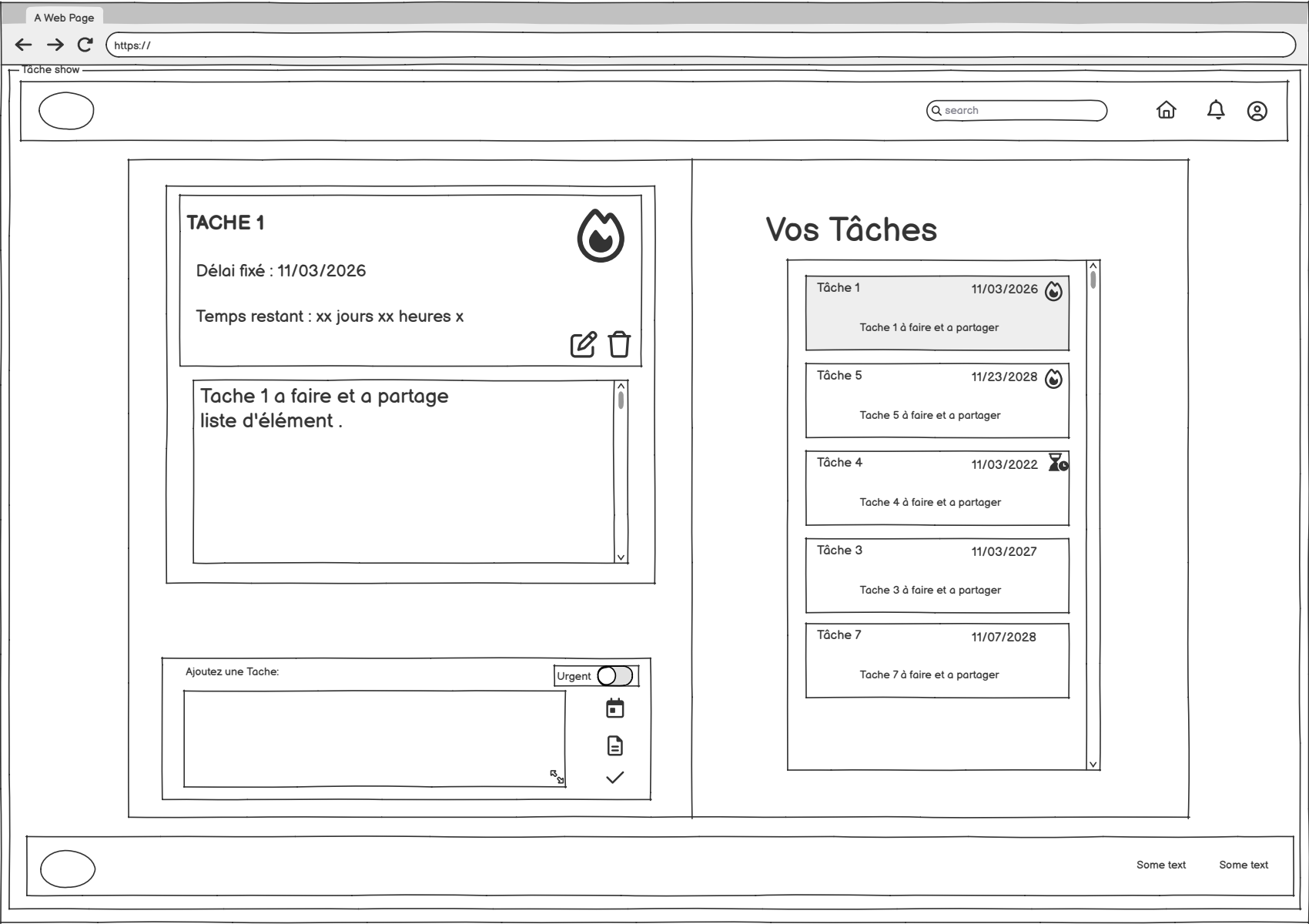


Légende :

- Accueil
- Notifications
- Profil
- Ajouter aux favoris
- Suppressions
- enregistrer en brouillon
- image du profil du contributeur
- ajouter une pièce jointe
- envoyer la note
- modifier

Notes :

- La saisie est fixé au bas de la page



Légende :

- Accueil
- Notifications
- Profil
- Ajouter aux favoris
- Suppressions
- enregistrer en brouillon
- image du profil du contributeur
- ajouter une pièce jointe
- envoyer la note
- modifier
- Urgent
- Délai dépassé
- Saisir une date

Notes :

- La saisie est fixée au bas de la page
- une tache peut être ajouté via la saisie.
- chaque tache est cliquable et s'affichera dans la colonne de gauche.
- une option d'édition sera disponible et la tache sera déplacé dans la zone de saisie.

A Web Page

← → ↺

https://

Profil page

Informations

Sécurité

Notifications

Collaborateurs

Mon profil

Informations personnelles

Modifier

Nom

xxxxxxxxxxxxxxxxxxxx

Mail

xxxxxx@xxxxxx.com

Age

xx ans

Poste

Directeur / Chef de projet / Développeur

Ancienneté

12 ans

Langages pratiqués

Javascript, Typescript, HTML, CSS, Python, Django

Modifier

Projets en cours

3

Projets terminés

340

Dernier message posté

[Lien](#)

Annuler

Sauvegarder

Some text

Some text

Légende :

→ Accueil

→ Notifications

→ Profil

→ Ajouter aux favoris

→ Suppressions

→ enregistrer en brouillon

→ image du profil du contributeur

→ ajouter une pièce jointe

→ envoyer la note

→ modifier

Note :

Interface utilisateur super user, qui pourra tout modifier dans l'app

La suppression des éléments (commentaire, note etc ...) ne sera possible que par l'auteur ou le super user

Plusieurs profil pourront être disponible (Admin, chef de projet, développeur, assistant avec des niveaux d'accès et de modification différents

A Web Page

←

→

↺

https://

Profil visitor page

Informations

Sécurité

Notifications

Collaborateurs

Profil

John Denis

Mail

[xxxxxx@xxxxxx.com](#)

Poste

Directeur / Chef de projet / Développeur

Ancienneté

12 ans

Langages pratiqués

Javascript, Typescript, HTML, CSS, Python, Django

Projets en cours

3

Projets terminés

340

Dernier message posté

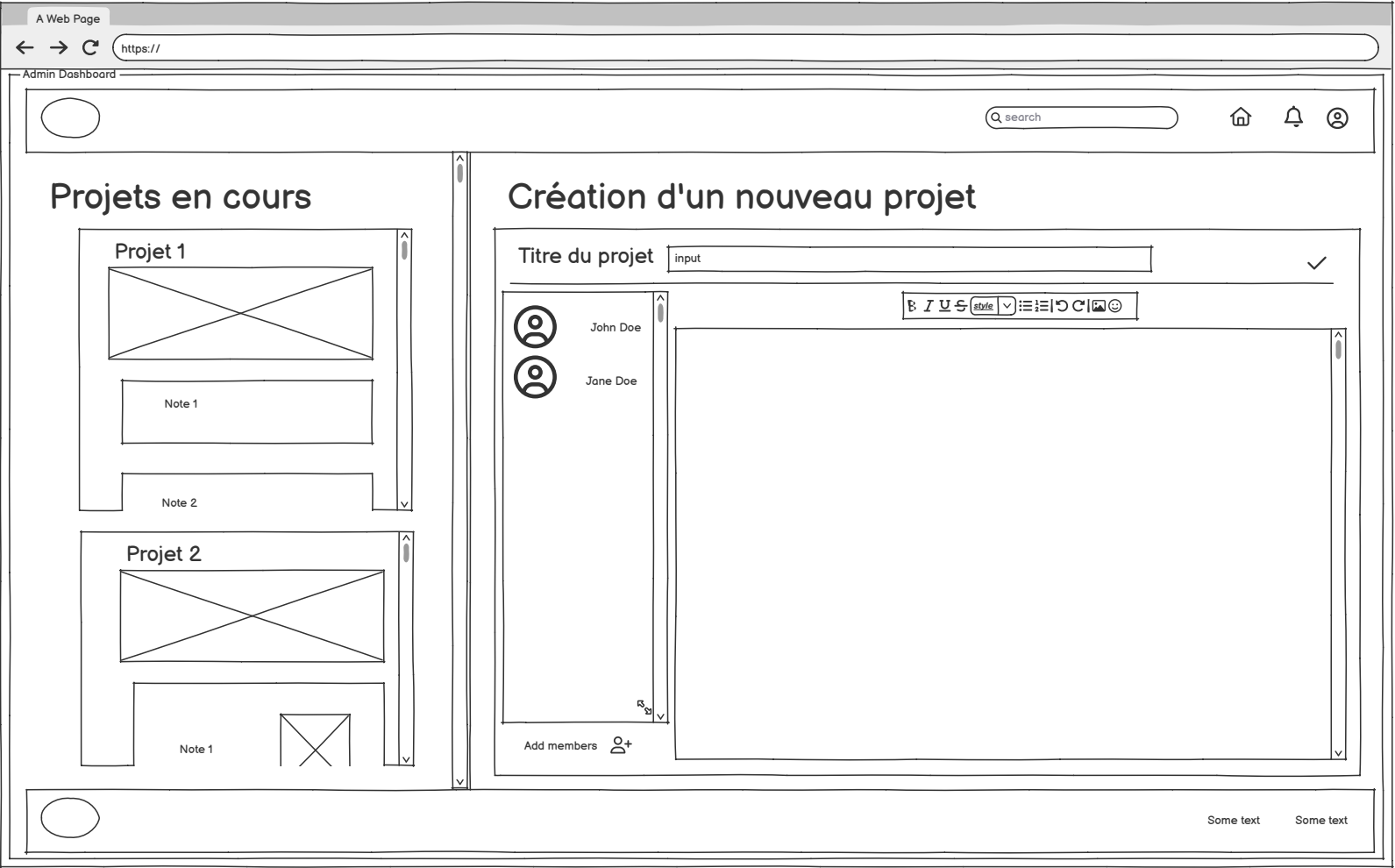
[Lien](#)

Annuler


Sauvegarder

Some text

Some text



Dashboard de l'admin :
Il peut créer les projets et assigner les collaborateurs dessus.
Il peut également cliquer sur un projet pour modifier ses éléments (texte, collaborateur, clore le projet)

(Cliquez sur la  pour revenir à la slide de connexion)