



Технические двери -  
входные  
металлические  
двери:

металл толщиной 1,0 мм

с одним замком,

без МДФ накладок,

как с утеплением и без него,

с двумя петлями на шариках.

- ОДНОСТВОРКА
- ДВУСТВОРКА
- НЕСТАНДАРТ

### СТАНДАРТНАЯ КОМПЛЕКТАЦИЯ

#### Наличник

полоса 70 мм  
приваривается

#### Петли

на шариках



#### Покраска

шпатель серая  
7035



1 лист металла



2 листа металла  
1 контур уплотнения



ручка-розетка

### серия ТЕХНО 1 / ТЕХНО 2

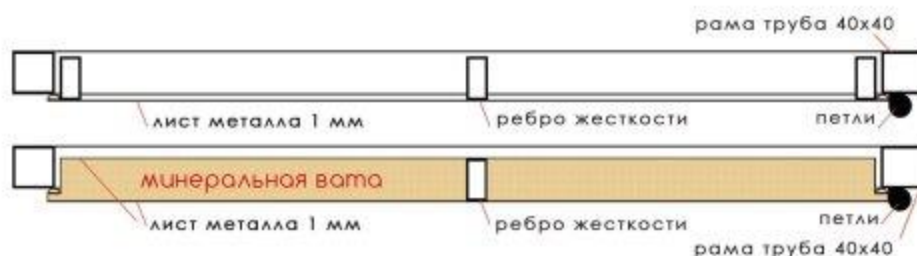
#### КОМПЛЕКТАЦИЯ

РАМА	труба 40 x 40 мм
СТВОРКА	труба 40 x 20 мм
ЛИСТ МЕТАЛЛА	1 мм / 1 мм + 1 мм
ПЕТЛИ	2 шт (на шариках)
АНТИСРЕЗЫ	-
ПОКРАСКА	шпатель серая (коричневая)
КОМПЛЕКТ ЗАКЛАДНЫХ	6 шт
УТЕПЛИТЕЛЬ	- / минеральная вата
ТОЛЩИНА РАМЫ	40 мм
ТОЛЩИНА ПОЛОТНА	41 мм / 42 мм
ЗАМКИ	АРИКО (ручка планка) BARRERA L-S 008 CR + ручка розетт
ГАБАРИТЫ	860 x 2050 мм 960 x 2050 мм 1200 x 2050
НЕСТАНДАРТЫ	под заказ*

\* доп. опция - не входит в стандартную комплектацию, просчитывается отдельно.

ТЕХНО 1

ТЕХНО 2





Улица



ручка планка

ручка планка

ТЕХНО 2  
гнутый  
наружный  
лист  
металла

ДОПОЛНИТЕЛЬНЫЕ ОПЦИИ

ПРОТИВОПОЖАРНАЯ  
ФУРНИТУРА



КОДОВЫЙ ЗАМОК

ДОБВОДЧИК

Антипаника АРЕС



АРЕС

ЗАМКИ

НЕСТАНДАРТНЫЕ РАЗМЕРЫ

СТЕКЛОПАКЕТ/ РЕШЕТКА


ДРУГИЕ ЦВЕТА

ВЕНТИЛЯЦИОННЫЕ РЕШЕТКИ



ручка-скоба

стандарт класс



серия БРОНЯ, покраска медь антик



серия СОЮЗ (металл-МДФ)



Эскиз

## СТАНДАРТНАЯ КОМПЛЕКТАЦИЯ

гнутый  
наружный  
лист  
металла



Покраска  
медь (антик)

Наличник  
гнутый 60 мм  
приваривается



Утеплитель  
минер. вата

Рама

труба 40 x 40 + 60 x 40 мм

Уплотнитель  
2-х контура  
по раме + по створке

Лист металла

Петли усиленные  
на шарике

серия

КОМПЛЕКТАЦИЯ

БРОНЯ

РАМА	труба 40 x 40 мм + 60 x 40 мм
СТВОРКА	труба 40 x 20 мм
ЛИСТ МЕТАЛЛА	1,5 мм (с двух сторон)
ПЕТЛИ	3 шт.
АНТИСРЕЗЫ	2 шт.
ОТДЕПКА	медь (антик)
ПОКРАСКА ТОРЦОВ	медь (антик)
УТЕПЛИТЕЛЬ	мин. вата
ТОЛЩИНА РАМЫ	80 мм
ТОЛЩИНА ПОЛОТНА	44 мм
НАЛИЧНИК	60 мм
ПОРОГ НЕРЖАВЕЙКА	доп. опция*
КОМПЛЕКТ ЗАКЛАДНЫХ	6 шт.
ЗАМКИ	нижний BARRERA L-S 008 CR
РУЧКА	розетт BARRERA

ГАБАРИТЫ

860 x 2050 мм  
960 x 2050 мм  
1200 x 2050

НЕСТАНДАРТЫ

под заказ\*

\* доп. опция - не входит в стандартную комплектацию, пресчитывается отдельно

НА ШАРИКЕ



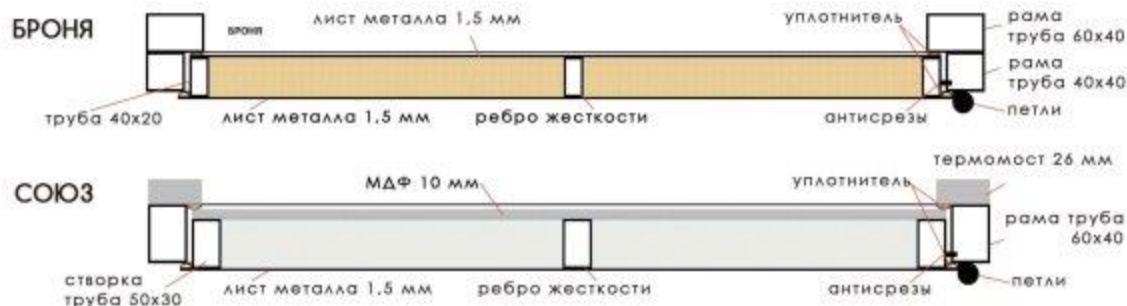
100 x 21 мм

Рама



труба 40 x 40 + 60 x 40 мм





- |          |             |
|----------|-------------|
| Улица    | ОДНОСТВОРКА |
| Квартира | ДВУСТВОРКА  |
| Офис     | НЕСТАНДАРТ  |

## СТАНДАРТНАЯ КОМПЛЕКТАЦИЯ

ВНУТРЕННЯЯ НАКЛАДКА  
МДФ 10 мм:

ДС, ДХФ, ДСЛ, ДЗС, ДЭС, ДСМ ДЭМ, ХТ

серия

СОЮЗ

### КОМПЛЕКТАЦИЯ

РАМА	труба 60 x 40 мм
СТВОРКА	труба 50 x 30 мм
ЛИСТ МЕТАЛЛА	1,5 мм
ПЕТЛИ	2 шт.
АНТИСКРЕЗЫ	2 шт.
ОТДЕПКА	медь (антик) / МДФ 10 мм
ПОКРАСКА ТОРЦОВ	медь (антик)
УТЕПЛИТЕЛЬ	мин вата
ТОЛЩИНА РАМЫ	60 мм (86(98)мм с термомостом)
ТОЛЩИНА ПОЛОТНА	62 мм
НАПИЧНИК	60 мм (металл)
ПОРОГ НЕРЖАВЕЙКА	- / +
ТЕРМОМОСТ	- / + (26 мм)
ГЛАЗОК	широкообзорный
ЗАМКИ (КОМПЛЕКТ 1)	нижний BARRERA L-S 008 CR верхний BARRERA L-C 257 CR розетт BARRERA

РУЧКА



ГАБАРИТЫ

860 x 2050 мм  
960 x 2050 мм  
1200 x 2050

НЕСТАНДАРТЫ

под заказ \*

\* доп. опция - не входит в стандартную комплектацию, просчитывается отдельно

КОМПЛЕКТ БЕЗ ТЕРМОМОСТА И НЕРЖ ПОРОГА:



КОМПЛЕКТ С ТЕРМОМОСТОМ И НЕРЖ ПОРОГОМ



броненакладка

BARRERA L-C 257 CR



ДС-19

Двери  
средней  
ценовой категории,

толщиной металла 1 мм,

с замками разного типа:

сувальдным  
и цилиндровым,

МДФ накладками 10 мм,  
утепление  
пенопластом



ДС-17

## СТАНДАРТНАЯ КОМПЛЕКТАЦИЯ

ВНУТРЕННЯЯ И НАРУЖНАЯ НАКЛАДКА  
МДФ 10 мм:

ДС,  
ДХФ,  
ДСЛ,  
ДЗС,  
ДЭС,  
ДСМ,  
ДЭМ,  
ДЭО,  
ХТ,  
АЛ

Петли  
усиленные



на шарике  
100 x 21 мм

Рама  
труба 60 x 30 мм



ребро  
жесткости

отверстия  
под  
анкера

Покраска  
медь (антик)



Утеплитель  
пенопласт

МДФ  
10 мм

Термомост \*  
26 мм

Уплотнитель  
2 контура

\* доп. опция

серия

комплектация

ПРАКТИК

РАМА  
СТВОРКА  
ЛИСТ МЕТАЛЛА  
ПЕТЛИ УСИПЕННЫЕ  
АНТИСРЕЗЫ  
ОТДЕЛКА  
ПОКРАСКА ТОРЦОВ  
УТЕПЛИТЕЛЬ  
ТОЛЩИНА РАМЫ  
ТОЛЩИНА ПОПОТНА  
НАПЛИЧНИК  
ТЕРМОМОСТ  
ПОРОГ НЕРЖАВЕЙКА  
ГЛАЗОК  
ЗАМКИ на выбор:

труба 60 x 30 мм  
труба 50 x 30 мм  
1 мм (с двух сторон)  
2 шт на шариках  
2 шт.  
МДФ 10 мм  
медь (антик)  
пенопласт  
60 мм (+26 мм)  
72 мм  
80 мм  
доп. опция\*  
доп. опция\*  
широкоформатный  
нижний BARRERA L-C N252-CR (ц)  
(BARRERA L-S 008- CR (c))  
верхний AVERS 96/56 - CR(c)  
розетт BARRERA



РУЧКА

ГАБАРИТЫ

860 x 2050 мм  
960 x 2050 мм  
1200 x 2050

НЕСТАНДАРТЫ

под заказ\*

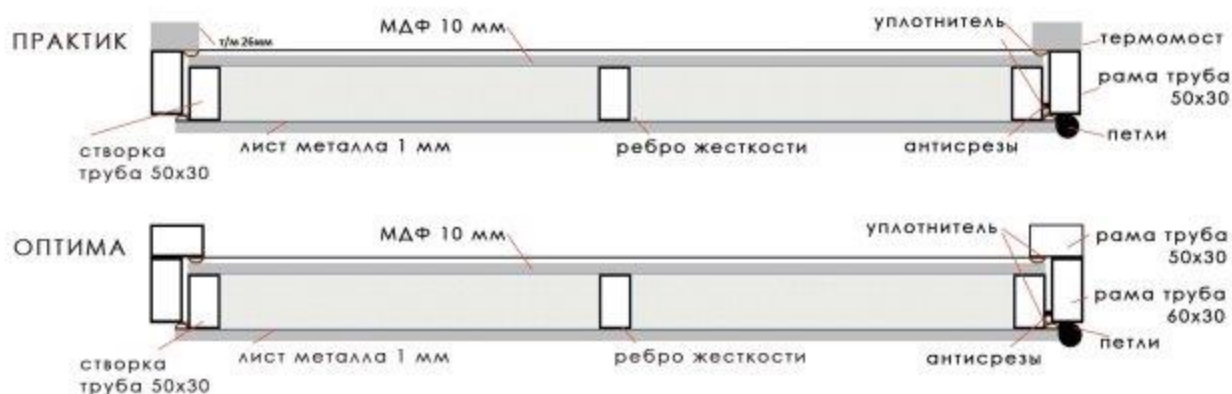
\* доп. опция - не входит в стандартную комплектацию, просчитывается отдельно

Порог нержавеющей\*



Броненакладка  
утеплена

\* доп. опция



## ДОПОЛНИТЕЛЬНЫЕ ОПЦИИ

- Улица
- Квартира
- Офис
- ОДНОСТВОРКА
- ДВУСТВОРКА
- НЕСТАНДАРТ

- ЗАМКИ, ФУРНИТУРА
- НЕСТАНДАРТНЫЕ РАЗМЕРЫ
- СТЕКЛОПАКЕТ/ РЕШЕТКА
- ДРУГИЕ ЦВЕТА
- УТЕПЛЕНИЕ РАМЫ МИНВАТОЙ

серия

ОПТИМА

КОМПЛЕКТАЦИЯ

РАМА  
СТВОРКА  
ЛИСТ МЕТАЛЛА  
ПЕТЛИ УСИЛЕННЫЕ  
АНТИСРЕЗЫ  
ОТДЕПКА  
ПОКРАСКА ТОРЦОВ  
УТЕПЛИТЕЛЬ  
ТОЛЩИНА РАМЫ  
ТОЛЩИНА ПОЛОТНА  
НАПЛИЧНИК

труба 60 x 30 + 50 x 30 мм  
труба 50 x 30 мм  
1 мм  
2 шт на шариках  
2 шт.  
МДФ 10 мм  
медь (антик)  
пенопласт  
90 мм  
72 мм  
80 мм



Петли  
усиленные  
на шарике  
100 x 21 мм

ПОРОГ НЕРЖАВЕЙКА  
ГЛАЗОК  
ЗАМКИ на выбор

\* доп опция  
широкообзорный  
нижний BARRERA L-C N252-CR (ц)  
(BARRERA L-S D08- CR (c))  
верхний AVERS 96/S6 - CR(c)  
розетт BARRERA

РУЧКА



ГАБАРИТЫ

860 x 2050 мм  
960 x 2050 мм  
1200 x 2050

НЕСТАНДАРТЫ

под заказ \*

Порог нержавеющей\*



броненакладка  
утоплена

\* доп опция

ВНУТРЕННЯЯ И НАРУЖНАЯ НАКЛАДКА  
МДФ 10 мм:

ДС, ДХФ, ДСЛ, ДЗС, ДЭС, ДСМ ДЭМ, ХТ







ДС - 04

Двери  
утепленные,  
звуко-  
непроницаемые,  
с толщиной  
металла 1,5 мм,  
с МДФ  
накладками  
16 мм



ДС - 192

- Улица
- Квартира
- Офис

### СТАНДАРТНАЯ КОМПЛЕКТАЦИЯ

ВНУТРЕННЯЯ И НАРУЖНАЯ НАКЛАДКА  
МДФ 16 мм:

АС,  
ДХФ,  
АСЛ,  
АЗС,  
ДЭС,  
ДСМ,  
ДЭМ,  
ДЭО,  
ХТ,  
АЛ



серия

## СТАТУС

КОМПЛЕКТАЦИЯ

РАМА	труба 60 x 40 мм
СТВОРКА	труба 40 x 20 мм
ЛИСТ МЕТАЛЛА	1,5 мм
ПЕТЛИ	3 шт на опорных подшипниках
АНТИСРЕЗЫ	2 шт,
ОТДЕЛКА	МДФ 16 мм
ПОКРАСКА ТОРЦОВ	медь (антик)
УТЕПЛИТЕЛЬ	пенопласт
ТОПШИНА РАМЫ	60 мм
ТОПШИНА ПОПОТНА	74 мм
НАПЛИЧНИК	80 мм
ПОРОГ НЕРЖАВЕЙКА	доп. опция*
ТЕРМОМОСТ	26(38) мм - доп опция*
ГЛАЗОК	широкообзорный
ЗАМКИ НА ВЫБОР	нижний BARRERA L-C N252-CR (ц) (BARRERA L-S 152- CR (ц)) верхний BARRERA L-C 257- CR (ц) (AVERS 96-6 (ц))
РУЧКА	розетт BARRERA
ГВАРИТЫ	860 x 2050 мм 960 x 2050 мм 1200 x 2050
НЕСТАНДАРТЫ	под заказ*

\* доп. опция - не входит в стандартную комплектацию, просчитывается отдельно

Порог нержавеющей\*

доп опция

Термомост\*

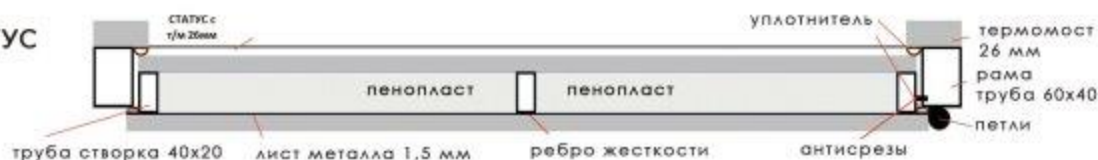
(26)38 мм

доп опция

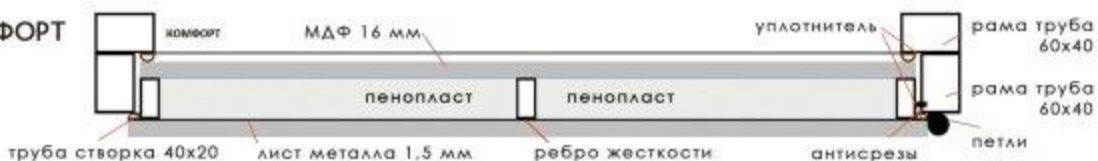




## СТАТУС



## КОМФОРТ



- ОДНОСТВОРКА
- ДВУСТВОРКА
- НЕСТАНДАРТ

## ДОПОЛНИТЕЛЬНЫЕ ОПЦИИ

- ЗАМКИ, ФУРНИТУРА
- НЕСТАНДАРТНЫЕ РАЗМЕРЫ
- СТЕКЛОПАКЕТ/ РЕШЕТКА
- ДРУГИЕ ЦВЕТА
- УТЕПЛЕНИЕ РАМЫ МИНВАТОЙ

серия

## КОМФОРТ

### КОМПЛЕКТАЦИЯ

РАМА	труба 60 x 40 + 60 x 40 мм
СТВОРКА	труба 40 x 20 мм
ЛИСТ МЕТАЛЛА	1,5 мм
ПЕТЛИ	3 шт на опорных подшипниках
АНТИСРЕЗЫ	2 шт.
ОТДЕЛКА	МДФ 16 мм
ПОКРАСКА ТОРЦОВ	медь (антик)
УТЕПЛИТЕЛЬ	пенобласт
ТОЛЩИНА РАМЫ	100 мм
ТОЛЩИНА ПОЛОТНА	74 мм
НАЛИЧНИК	80 мм
ПОРОГ НЕРЖАВЕЙКА	* доп опция
ГЛАЗОК	широкообзорный
ЗАМКИ на выбор:	нижний BARRERA L-C N252-CR (ц) { BARRERA L-S 152- CR (с)}
РУЧКА	верхний BARRERA L-C 257- CR (ц) { AVERS 96-6 (с)}
	розетт BARRERA
ГАБАРИТЫ	860 x 2050 мм 960 x 2050 мм 1200 x 2050
НЕСТАНДАРТЫ	под заказ *

\* доп. опция - не входит в стандартную комплектацию, просчитывается отдельно

### Порог нержавеющей\*



### Броунакладка утеплена

\* доп опция

### ВНУТРЕННЯЯ И НАРУЖНАЯ НАКЛАДКА МДФ 16 мм:

ДС,  
ДХФ,  
ДСЛ,  
ДЗС,  
ДЭС,  
ДСМ,  
ДЭМ,  
ДЭО,  
ХТ,  
ЛЛ

### Петли усиленные на опорном подшипнике 100 x 30 мм







ДСМ - 88

Элитные двери

для  
самого  
требовательного  
заказчика

высшего  
ценового  
сегмента

с металлом  
толщиной 1,5 мм

МДФ 16 мм

усиленными  
петлями



ДС - 264

- Улица
- Квартира
- Офис

### СТАНДАРТНАЯ КОМПЛЕКТАЦИЯ

ВНУТРЕННЯЯ И НАРУЖНАЯ НАКЛАДКА  
МДФ 16 мм:

ДС,  
ДХФ,  
ДСЛ,  
ДЗС,  
ДЭС,  
ДСМ,  
ДЭМ,  
ДЭО,  
ХТ,  
АЛ

Петли

усиленные  
на опорном подшипнике  
100 x 30 мм

Рама

труба 80 x 40 мм

Утеплитель  
пенопласт

ребро жесткости

МДФ  
16 мм

Покраска  
торцов  
медь (антик)

Термомост  
38 мм

Уплотнитель  
2 контура

Порог нержавеющей

входит  
в стандартную  
комплектацию

серия

КОМПЛЕКТАЦИЯ

МАГНАТ

РАМА  
СТВОРКА  
ЛИСТ МЕТАЛЛА  
ПЕТЛИ УСИЛЕННЫЕ  
АНТИСРЕЗЫ  
ОТДЕЛКА  
ПОКРАСКА ТОРЦОВ  
УТЕПЛИТЕЛЬ  
ТОЛЩИНА РАМЫ  
ТОЛЩИНА ПОЛОТНА  
НАЛИЧНИК  
ПОРОГ НЕРЖАВЕЙКА  
ТЕРМОМОСТ  
ГЛАЗОК  
ЗАМКИ  
РУЧКА

труба 80 x 40 мм  
труба 60 x 40 мм  
1,5 мм  
3 шт на опорном подшипнике  
2 шт.  
МДФ 16 мм  
медь (антик)  
пенопласт  
118 мм  
94 мм  
80 мм  
+  
38 мм  
широкоформатный  
BARRERA 797 (с/ц) - комплект 4  
розетт BARRERA

ГАБАРИТЫ

860 x 2050 мм  
960 x 2050 мм  
1200 x 2050  
под заказ\*

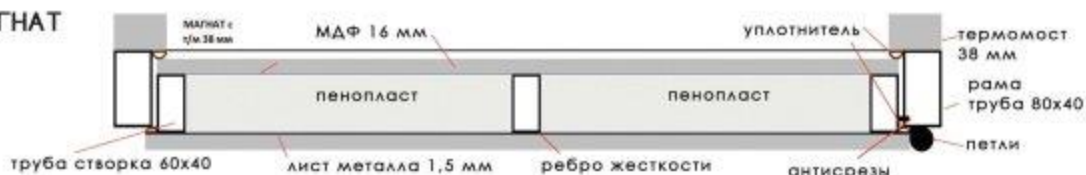
НЕСТАНДАРТЫ

\* доп. опция - не входит в стандартную комплектацию, пресчитывается отдельно  
броненакладка утеплена





## МАГНАТ



## АДАМАНТ



- ОДНОСТВОРКА
- ДВУСТВОРКА
- НЕСТАНДАРТ

## ДОПОЛНИТЕЛЬНЫЕ ОПЦИИ

- ЗАМКИ, ФУРНИТУРА
- НЕСТАНДАРТНЫЕ РАЗМЕРЫ
- СТЕКЛОПАКЕТ/ РЕШЕТКА
- ДРУГИЕ ЦВЕТА
- УТЕПЛЕНИЕ РАМЫ МИНВАТОЙ

серия

## АДАМАНТ

КОМПЛЕКТАЦИЯ

РАМА  
СТВОРКА  
ЛИСТ МЕТАЛЛА  
ПЕТЛИ УСИЛЕННЫЕ  
АНТИСРЕЗЫ  
ОТДЕЛКА  
ПОКРАСКА ТОРЦОВ  
УТЕПЛИТЕЛЬ  
ТОЛЩИНА РАМЫ  
ТОЛЩИНА ПОЛОТНА  
НАЛИЧНИК  
ПОРОГ НЕРЖАВЕЙКА  
ГЛАЗОК

ЗАМКИ  
РУЧКА

ГАБАРИТЫ

НЕСТАНДАРТЫ

труба 80 x 40 + 60 x 40 мм  
труба 60 x 40 мм  
1,5 мм  
3 шт на опорном подшипнике  
2 шт.  
МДФ 16 мм  
медь (антик)  
пенопласт  
120 мм  
94 мм  
80 мм  
доп опция \*  
широкообзорный

BARRERA 797 (с/ц) - комплект 4  
розетт BARRERA

860 x 2050 мм  
960 x 2050 мм  
1200 x 2050  
под заказ \*

### Петли

усиленные  
на опорном подшипнике  
100 x 30 мм

### Рама

труба 80 x 40 + 60 x 40 мм



\* доп. опция - не входит в стандартную комплектацию, просчитывается отдельно

броненакладка утеплена

НАРУЖНАЯ И ВНУТРЕННЯЯ НАКЛАДКА  
МДФ 16 мм:

АС, ДХФ, АСЛ, ДЗС, ДЭС, ДСМ ДЭМ, ДЭО, ХТ, АЛ



Элитные двери

для  
самого  
требовательного  
заказчика

наивысшего  
ценового  
сегмента

Сочетание  
современного  
дизайна  
и  
экологичности

АП - 87 со штапиком  
массив дуба 22 мм

## АЛЕКСАНДРИЯ

серия

### КОМПЛЕКТАЦИЯ

РАМА	труба 120 x 40 мм
СТВОРКА	труба 50 x 30 мм
ЛИСТ МЕТАЛЛА	1,5 мм
ПЕТЛИ	3 шт (на скрытых подшипниках)
АНТИСРЕЗЫ	2 шт.
ОТДЕЛКА	массив дуба 22 мм
ПОКРАСКА ТОРЦОВ	медь (антик)
УТЕПЛИТЕЛЬ	пенопласт
ТОПШИНА РАМЫ	130 мм
ТОПШИНА ПОЛОТНА	96 мм
ОБШИВКА ТОРЦОВ	массив дуба
ПОРОГ НЕРЖАВЕЙКА	доп. опция*
ГЛАЗОК	широкообзорный
ЗАМКИ	BARRERA 797 C/Ц (моноблок) BARRERA задвижка-ночник

ГАБАРИТЫ	860 x 2050 мм
	960 x 2050 мм
	1200 x 2050

НЕСТАНДАРТЫ	под заказ
-------------	-----------

\* доп. опция - не входит в стандартную комплектацию, просчитывается отдельно

- ОДНОСТВОРКА
- ДВУСТВОРКА
- НЕСТАНДАРТ

- Улица
- Квартира
- Офис

### ОБШИВКА ТОРЦОВ



штапик

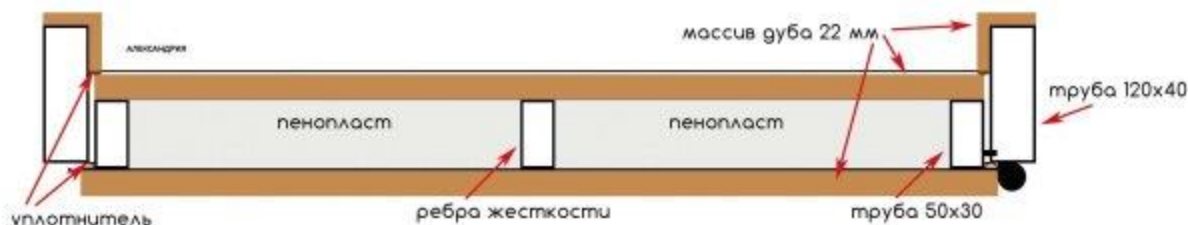
обшивка  
торцов  
рамы  
и  
створки



массив дуба 22мм

ночник (задвижка)

Александрия серия







## ОДНОСТВОРКА



## ТРОЙНОЙ КОНТУР УПЛОТНЕНИЯ

премиум класс



- Улица
- Квартира
- Офис

860 X 2050  
960 X 2050

двери с накладками  
только  
на толщину  
МДФ 16 мм

ДС-268

## СТАНДАРТНАЯ КОМПЛЕКТАЦИЯ



## серия

## АЛЯСКА

## КОМПЛЕКТАЦИЯ

РАМА ТЕРМОРАЗРЫВ	труба 80 x 40 мм + 40 x 40 мм
СТВОРКА ТЕРМОРАЗРЫВ	труба 50 x 30 мм
ЛИСТ МЕТАЛЛА	1,5 мм
ПЕТЛИ	3 шт (усиленные)
АНТИСРЕЗЫ	2 шт.
ОТДЕЛКА	МДФ 16 мм
ПОКРАСКА ТОРЦОВ	медь (антик)
УТЕПЛИТЕЛЬ	пенополиуретан (пенопласт)**
ТОЛЩИНА РАМЫ	122 мм
ТОЛЩИНА ПОЛОТНА	96 мм
ПОРОГ НЕРЖАВЕЙКА	доп. опция*
ГЛАЗОК	нет
ЗАМКИ	BARRERA 797 C/Ц (моноблок) BARRERA задвижка-ночник



ГАБЕАРИТЫ 860 x 2050 мм  
960 x 2050 мм

НЕСТАНДАРТЫ нет

\* доп. опция - не входит в стандартную комплектацию, просчитывается отдельно  
\*\* утеплитель на выбор: пенополиуретан или пенопласт

## СТАНДАРТНЫЕ РАЗМЕРЫ

