

Proyectos Extracurriculares  
Semestre Ago24-Ene25  
Subdirección de capacitación, desarrollo y  
evaluación docente



Educación



## Objetivo

El propósito principal del análisis es determinar la distribución de asignación de horas para proyectos extracurriculares; ya sean horas Base, Temporales, Económicas o de Fortalecimiento,

Una vez conocida esta distribución, se podrá buscar estrategias para mejorar los indicadores académicos del CECyTEJ.

# Índices de reprobación


En la siguiente liga encontrará los índices de reprobación, por plantel, del semestre Feb-Jul24:

<https://public.tableau.com/app/profile/alex.haro5532/viz/nicesdereprobacinFeb-Jul24/Sheet1>

Acercar el mouse al punto que representa el plantel para ver sus valores; el tamaño y color del punto depende de su indicador; del lado derecho se puede filtrar por planteles.

## Distribución de horas (general)

La siguiente tabla muestra la distribución general de todos los planteles. Los valores en mayor y menor representan las máximas y mínimas horas que un docente tiene asignado.



Tipo	mayor	menor	promedio	total
Base	30	1	4.06	459
Económicas	3	1	1.21	271
Fortalecimiento	8	1	2.63	1175
Temporales	33	1	4.76	800

## Distribución de horas (por plantel)

Para obtener estadísticas, todos los proyectos se categorizaron en uno de los siguientes diez rubros:

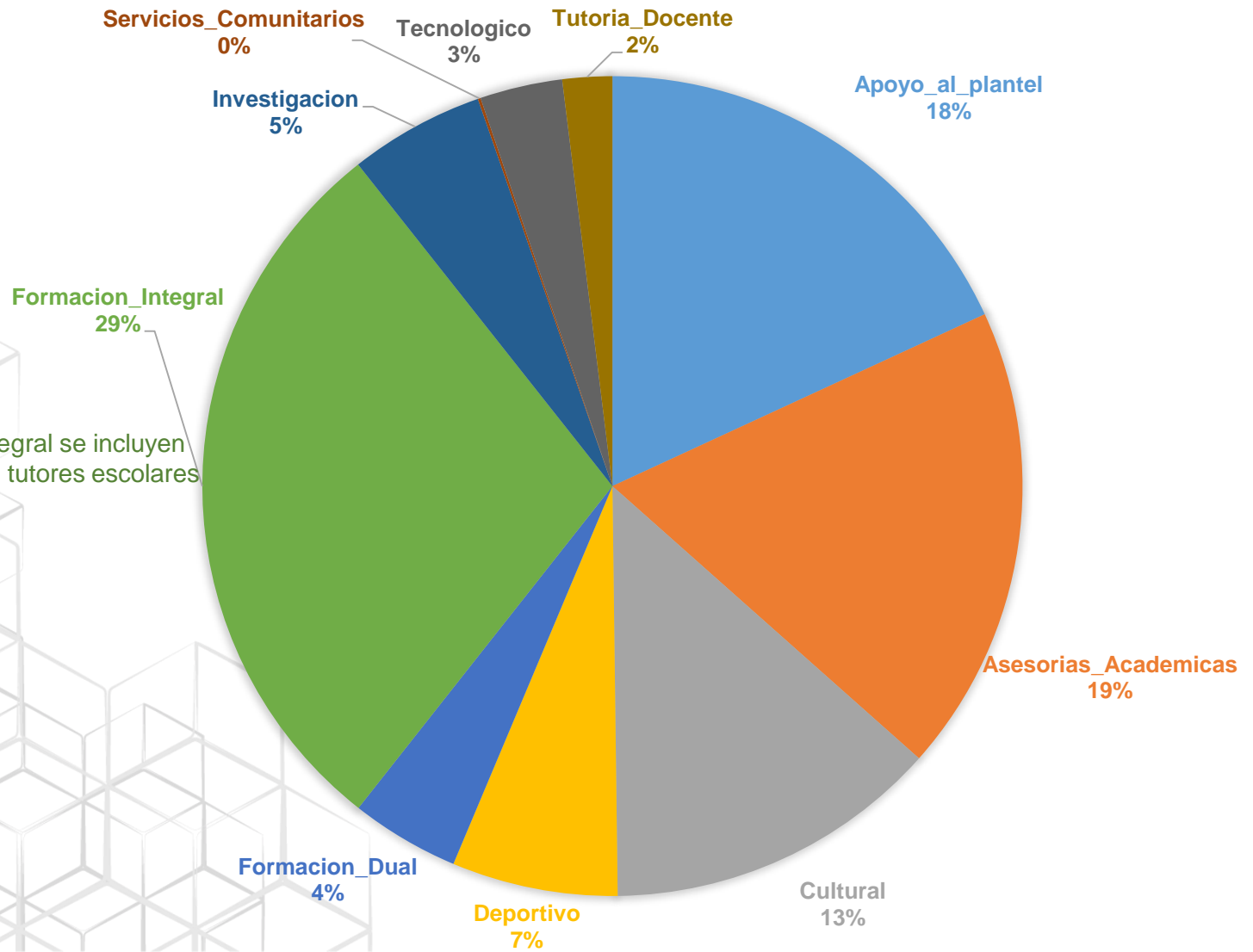
Apoyo al plantel	Formación Integral
Asesorías Académicas	Investigación
Cultural	Servicios Comunitarios
Deportivo	Tecnológico
Formación Dual	Tutoría Docente

La distribución de horas por plantel lo encuentra en la siguiente liga:

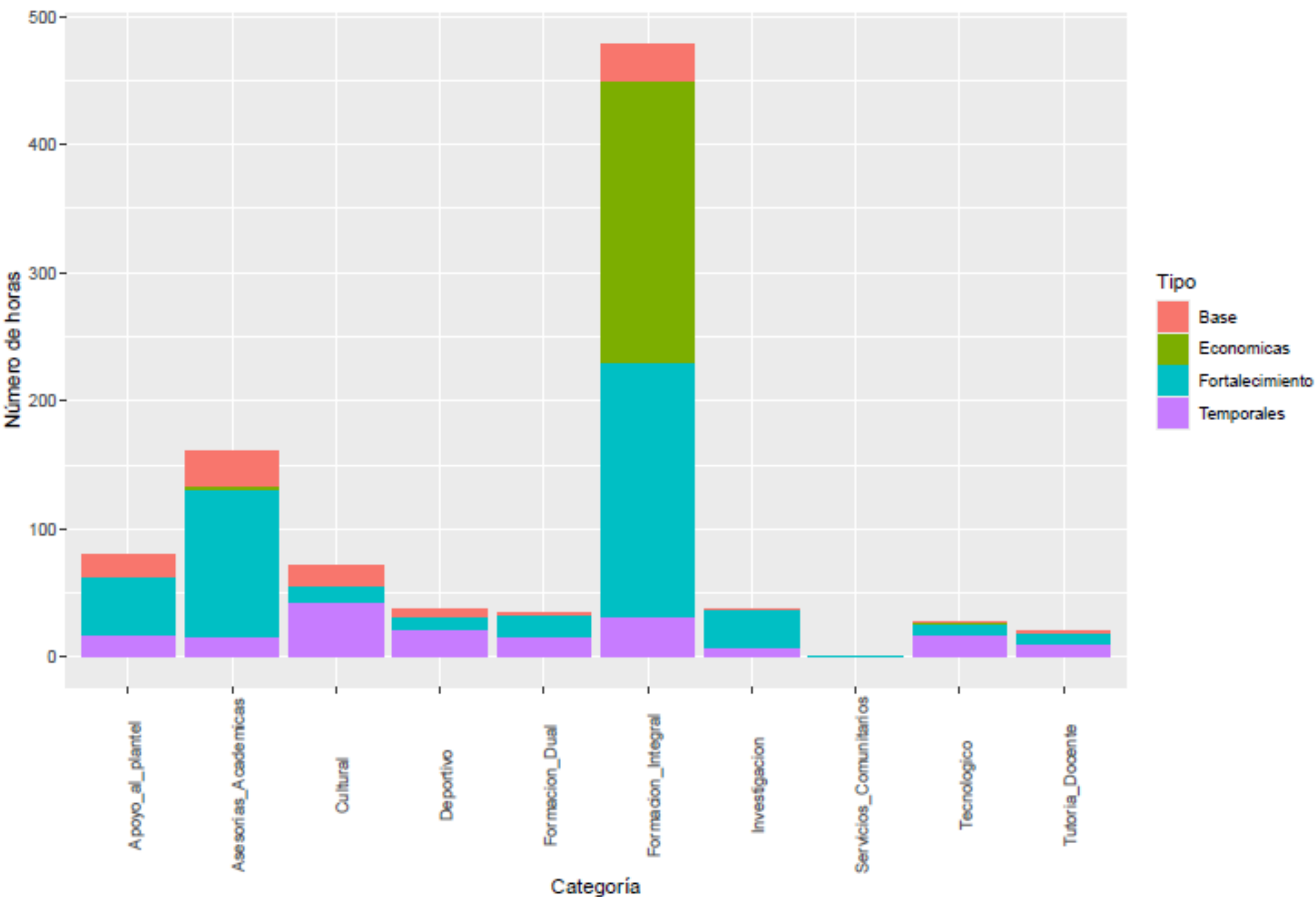
<https://public.tableau.com/app/profile/alex.haro5532/viz/DistribucindehorasdeproyectoFeb-Jul24/Sheet1>

Del lado derecho se puede filtrar por planteles.

# Distribución de horas por categoría

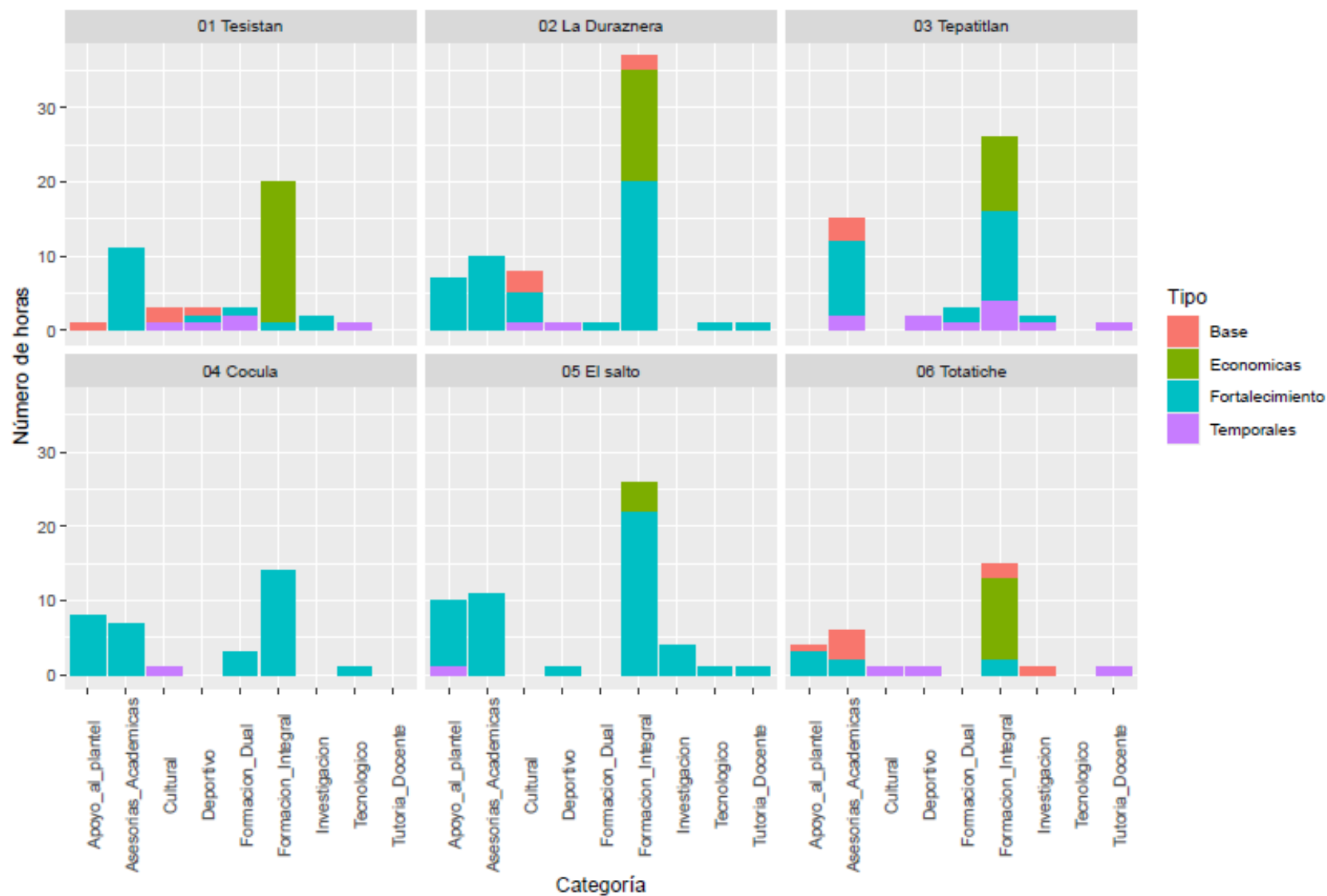


Distribución de horas



# Planteles 1-6

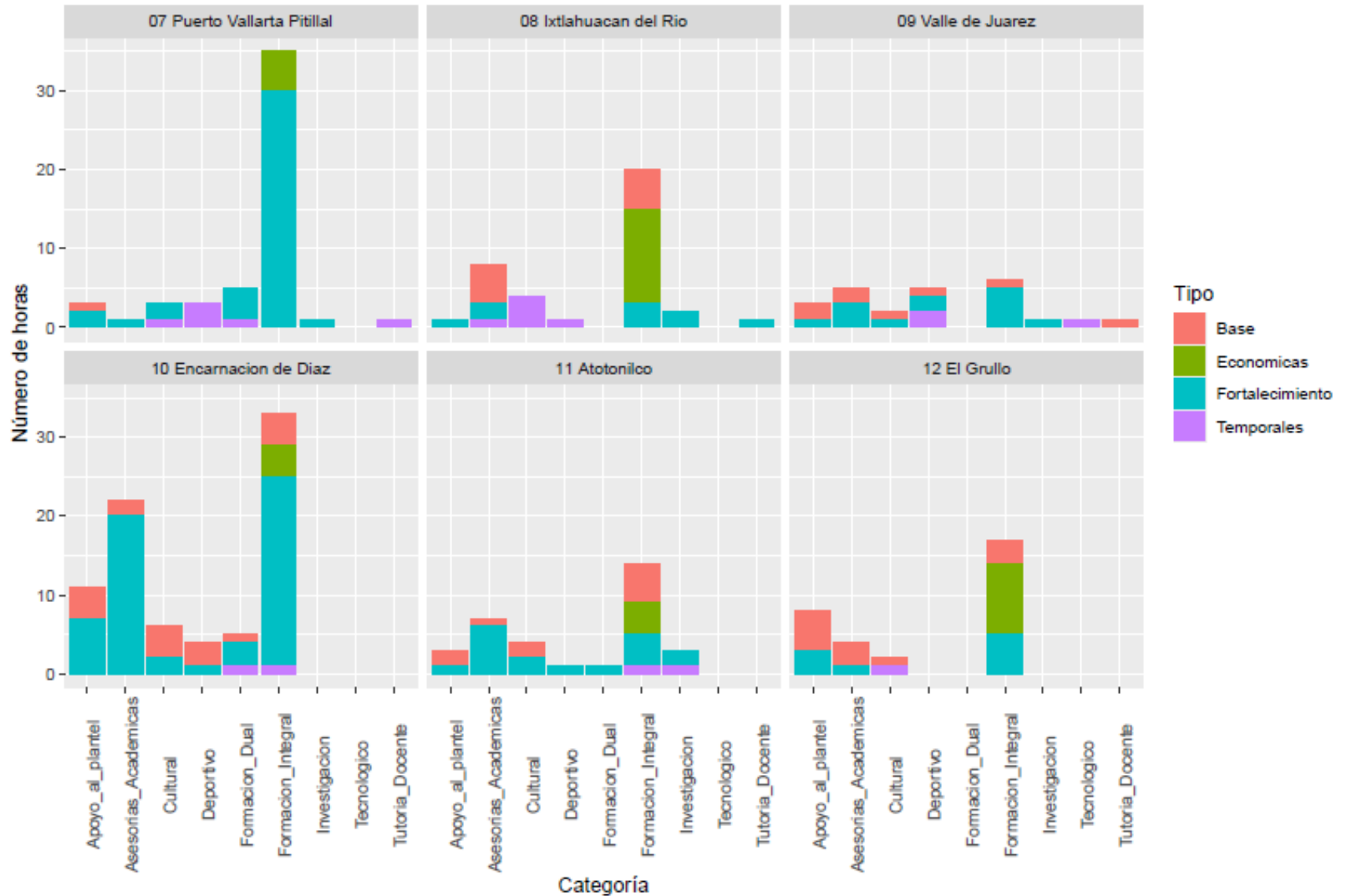
Distribución de horas





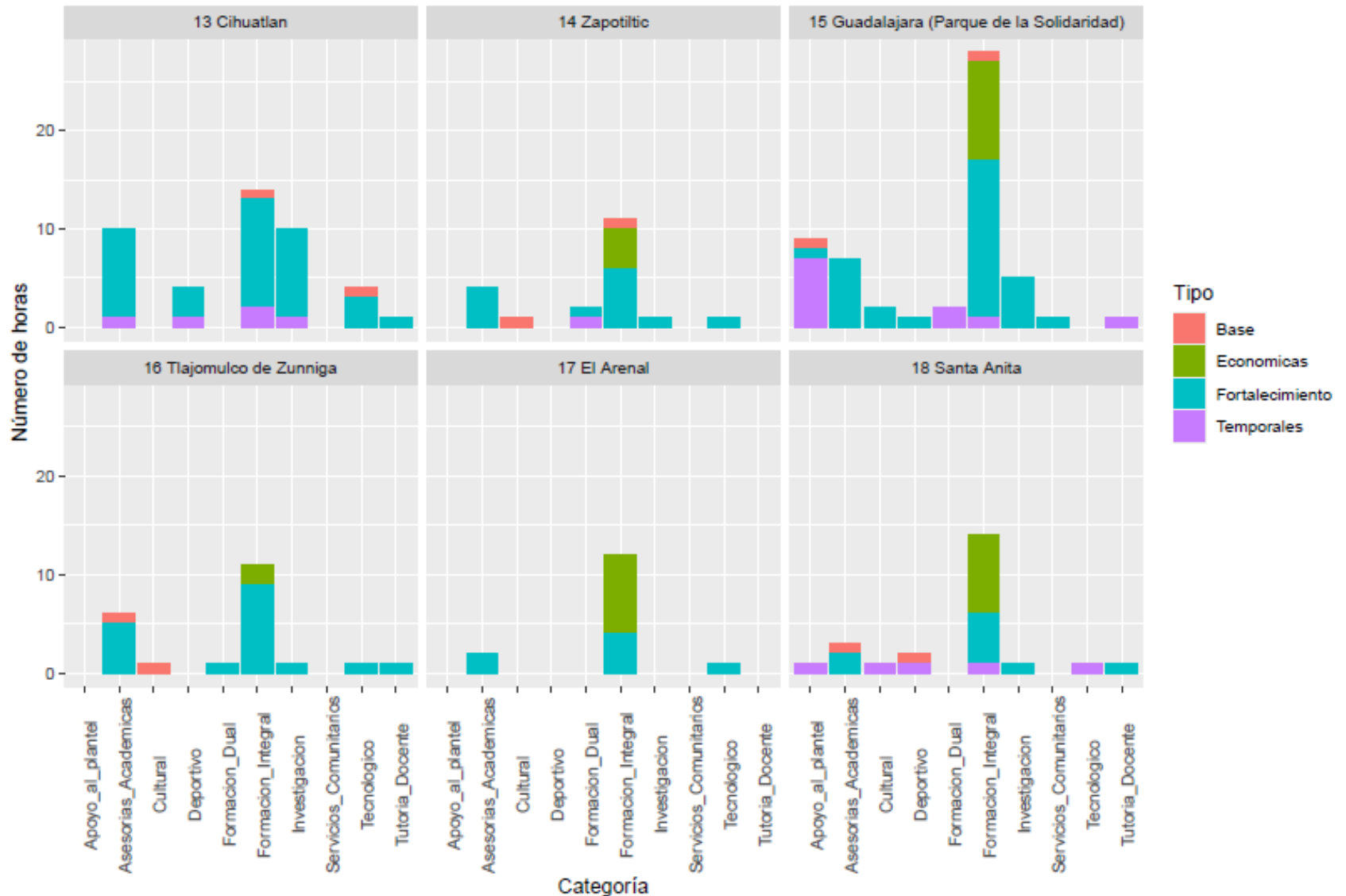
# Planteles 7-12

Distribución de horas



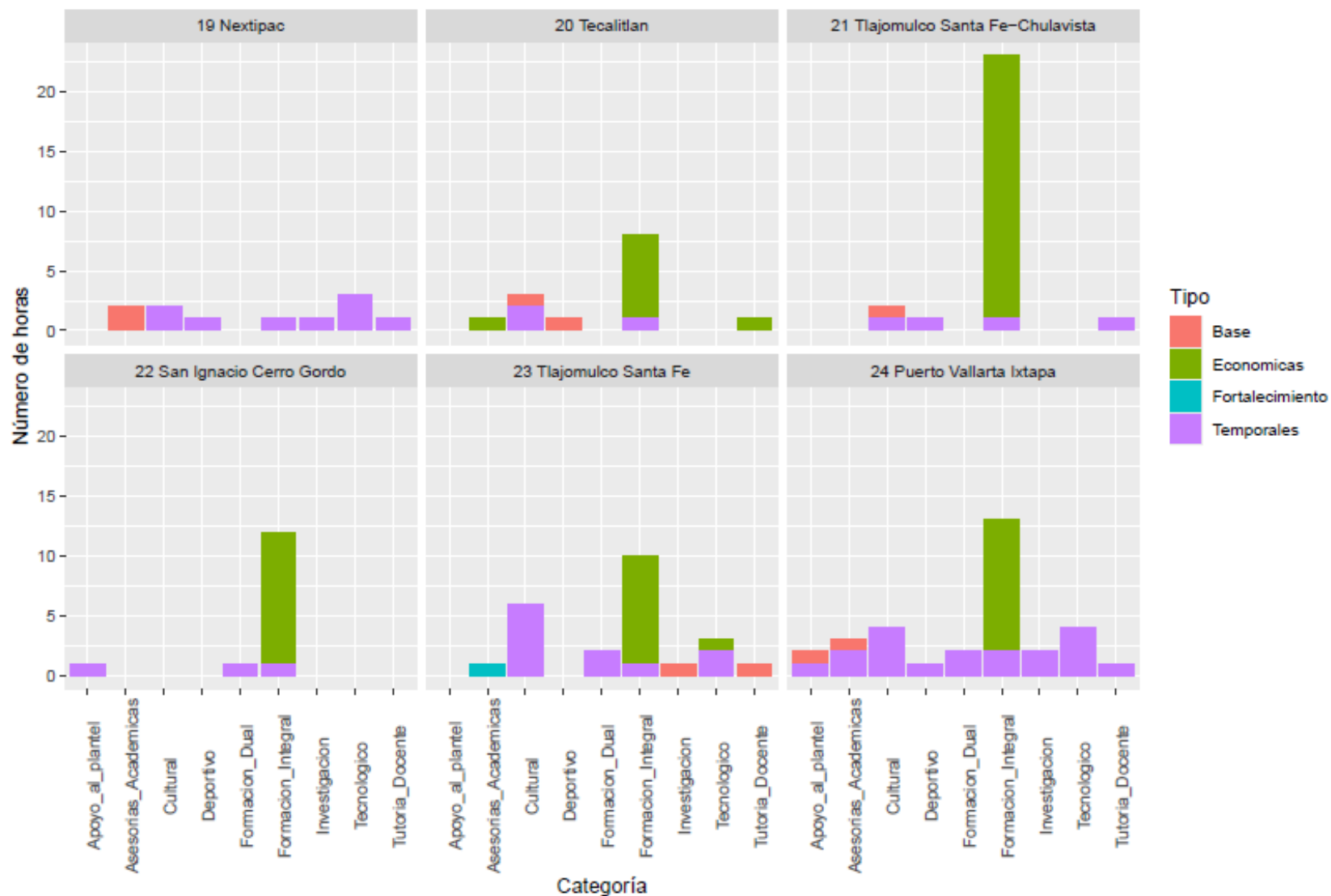
# Planteles 13-18

Distribución de horas



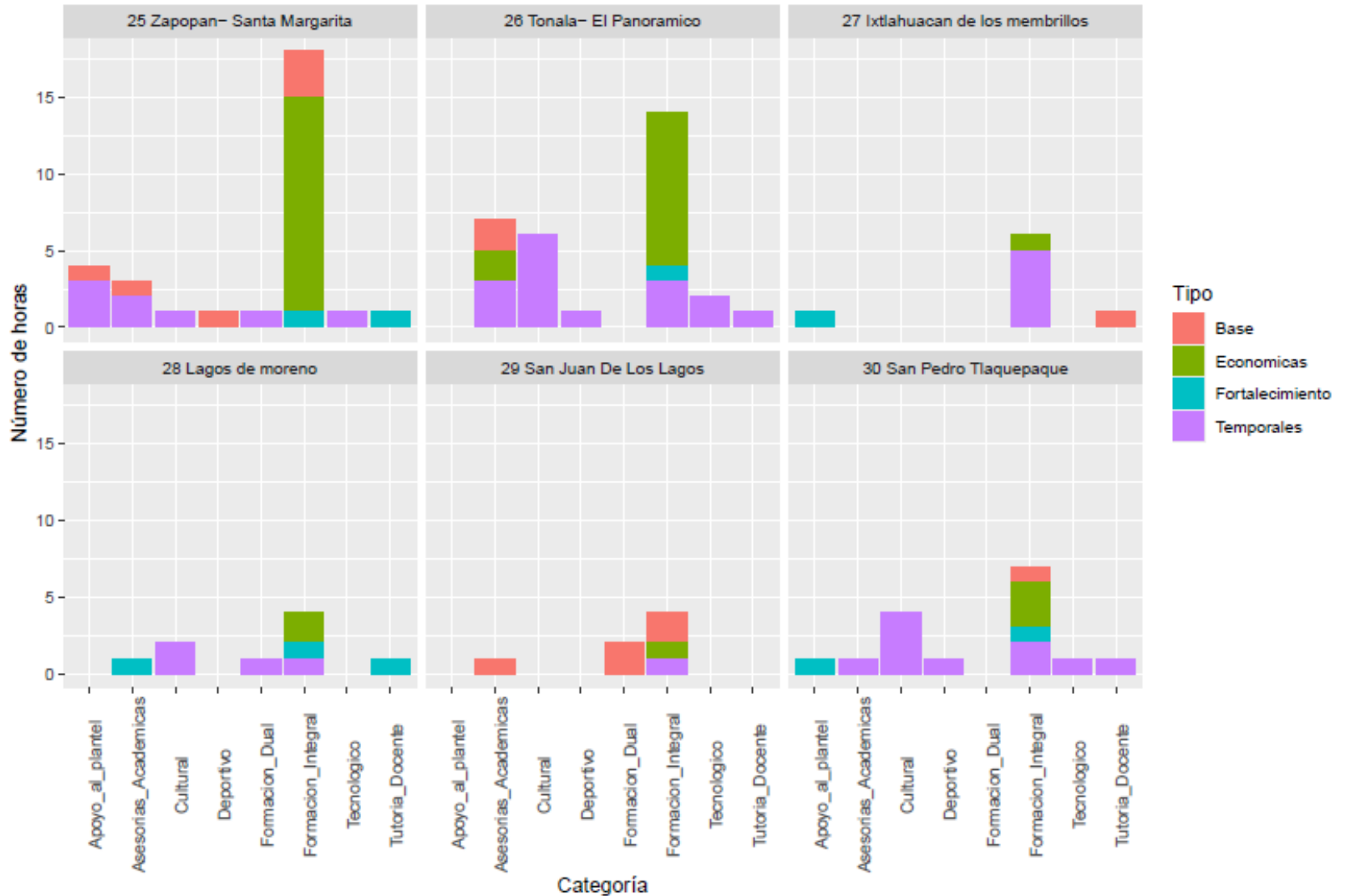
# Planteles 19-24

Distribución de horas

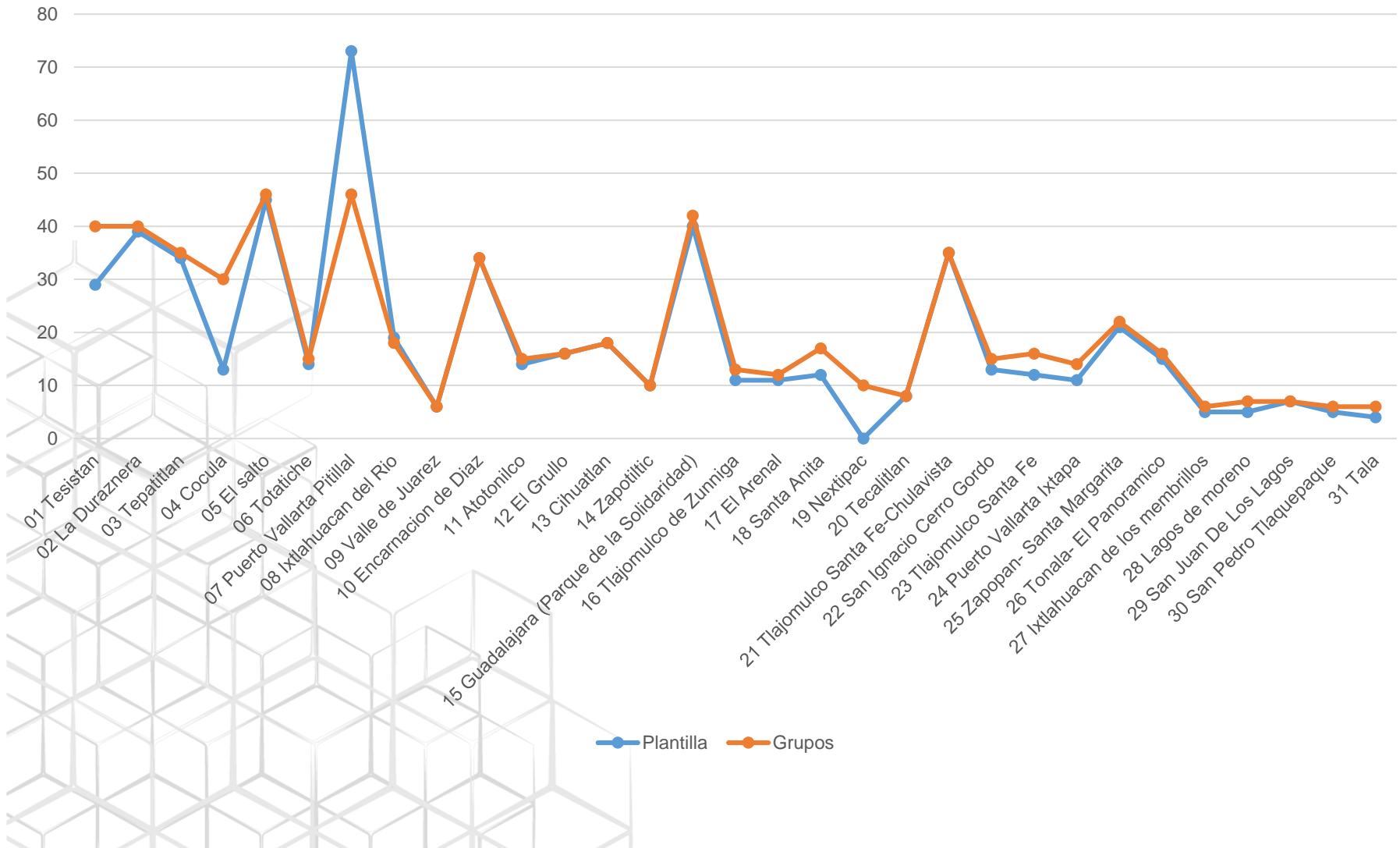


## Planteles 25-30

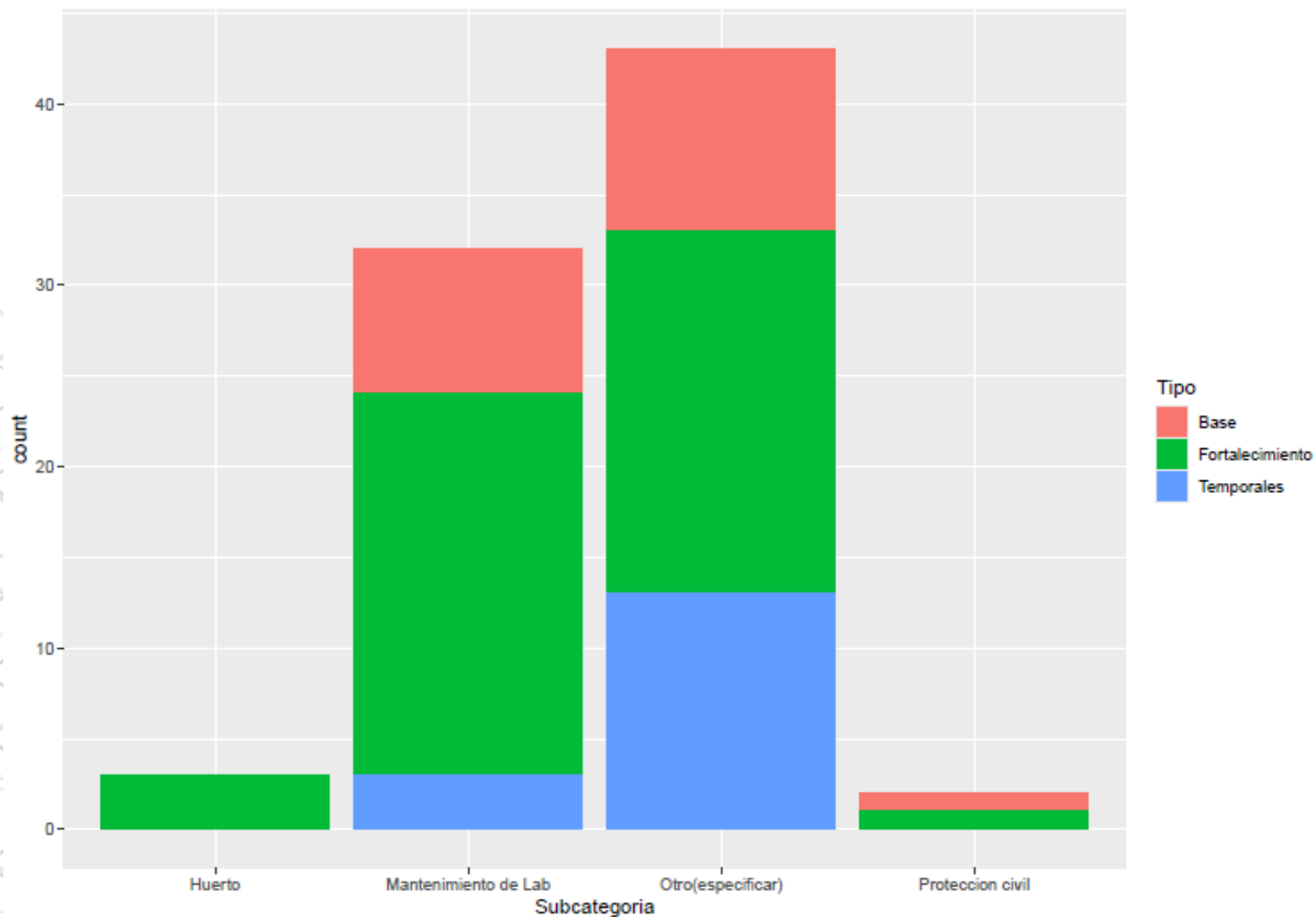
### Distribución de horas



# Horas de tutoría grupal/ número de grupos



# Apoyo al plantel



5s

APOYO PROGRAMA ABC Y CREACION DE BASE DE DATOS

Campo Clinico

CHARLAS DE PREVENCIÓN DE ADICCIONES

CHARLAS DE PREVENCIÓN DE VIOLENCIA

Comite de ética

Coordinacion

CURSO DE CORTE Y CONFECCION

DISEÑO Y ELABORACION DE RECURSOS Y PROTOTIPOS DIDACTICOS MATEMATICOS

Ecologia

ECOLOGICO

Electronica

Escuela Saludable

Farmacia Viviente

INCLUSION AL ALUMNADO CON DISCAPACIDAD AUDITIVA, AUTISMO Y DISLEXIA.

Ixaya

lectura

Logistica

MANUAL DE DILEMAS ETICOS (HUMANIDADES II)

MANUAL DE PRACTICAS DE LABORATORIO

Medico escolar

Monitoreo ABC

Orientacion educativa

participacion ambiental

PROYECTO COMPOSTA

proyecto Tecnológico

PROYECTO VERDE

Reciclaje de pet

SEGUIMIENTO A ALUMNOS DE NUEVO INGRESO

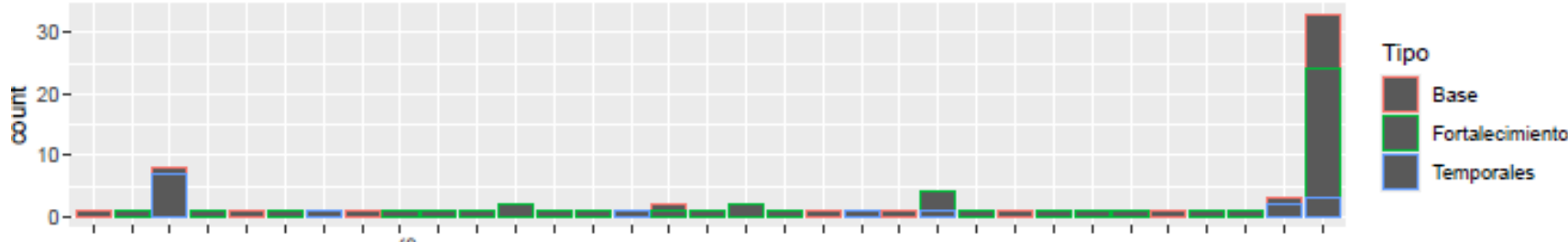
Técnicas de estudio

Usos Múltiples

Vinculacion

NA

Comentario



## Inversión de horas en asesorías

Plantel	Horas de proyecto	Horas de asesoría	Porcentaje
01 Tesistan	210	53	25.2
02 La Duraznera	187	39	20.9
03 Tepatitlán	129	40	31.0
04 Cocula	103	36	35.0
05 El salto	156	39	25.0
06 Totatiche	74	27	36.5
07 Puerto Vallarta Pitillal	126	5	4.0
08 Ixtlahuacán del Río	84	18	21.4
09 Valle de Juárez	75	19	25.3
10 Encarnación de Díaz	212	64	30.2
11 Atotonilco	73	19	26.0
12 El Grullo	89	15	16.9
13 Cihuatlán	97	15	15.5
14 Zapotiltic	43	11	25.6
15 Guadalajara (Parque de la Solidaridad)	217	19	8.8



## Inversión de horas en asesorías

16 Tlajomulco de Zuñiga	50	10	20.0
17 El Arenal	28	8	28.6
18 Santa Anita	52	10	19.2
19 Nextipac	27	3	11.1
20 Tecalitlán	27	1	3.7
21 Tlajomulco Santa Fé-Chulavista	58	4	6.9
22 San Ignacio Cerro Gordo	25	0	0.0
23 Tlajomulco Santa Fé	50	0	0.0
24 Puerto Vallarta Ixtapa	116	7	6.0
25 Zapopan- Santa Margarita	194	46	23.7
26 Tonalá- El Panorámico	64	11	17.2
27 Ixtlahuacán de los membrillos	30	2	6.7
28 Lagos de moreno	15	0	0.0
29 San Juan De Los Lagos	28	2	7.1
30 San Pedro Tlaquepaque	66	4	6.1
31 Tala	28	6	21.4
Total	2733	533	19.5

## Conclusiones

- Un porcentaje alto de horas temporales se aplican a proyectos culturales y deportivos; mientras que pocas para la investigación y tecnología (considerando el decreto de creación del colegio).
- Muchas horas de apoyo en Plantel 2, 4, 5, 10 y 15 (en temporales).
- Porcentaje alto de horas temporales en Plantel 26.
- Porcentaje alto de asesorías en Plantel 3, 10 y 13; esperamos verlo reflejado en el índice de reprobación.
- Horas de fortalecimiento duplicadas para tutores grupales en Plantel 7.



**Colegio de Estudios Científicos y Tecnológicos del Estado de Jalisco**

**[cecYTEjalisco.edu.mx](http://cecYTEjalisco.edu.mx)**