

Filtros:

Año

Todas

Mes

Todas

DI.DRO.P

Todas

Comisaría

Todas

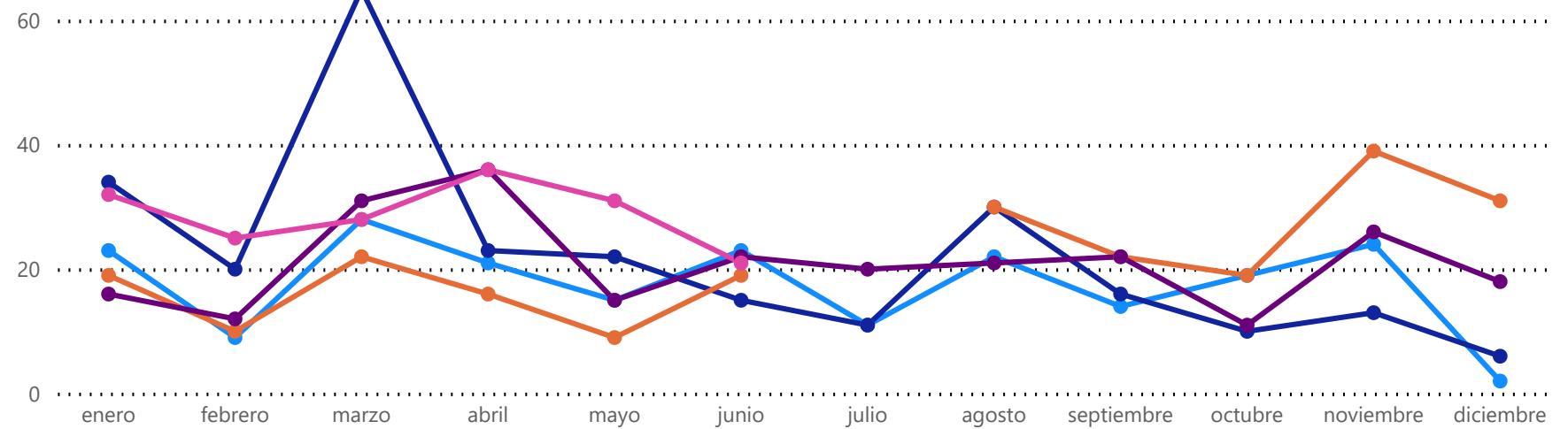
Juzgado

Todas

Año	Mes	Flagran- cias	Investiga- ciones	Subtotal
2022	enero	32	11	43
2022	febrero	25	14	39
2022	marzo	28	14	42
2022	abril	36	8	44
2022	mayo	31	7	38
2022	junio	21	5	26
2021	enero	16	11	27
2021	febrero	12	3	15
2021	marzo	31	22	53
2021	abril	36	21	57
2021	mayo	15	15	30
2021	junio	22	14	36
Total		1135	574	1709

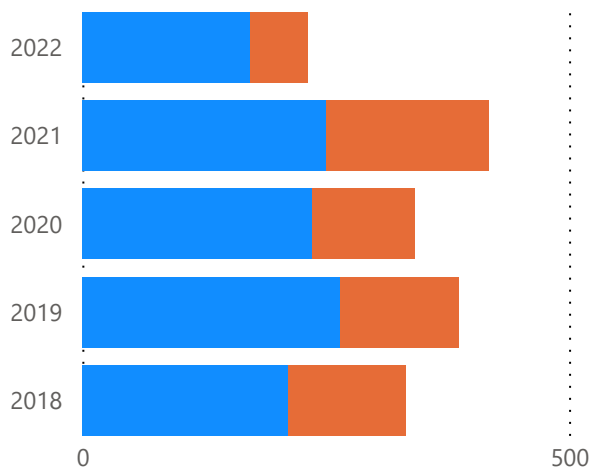
Cantidad de Flagrancias

Año ● 2018 ● 2019 ● 2020 ● 2021 ● 2022



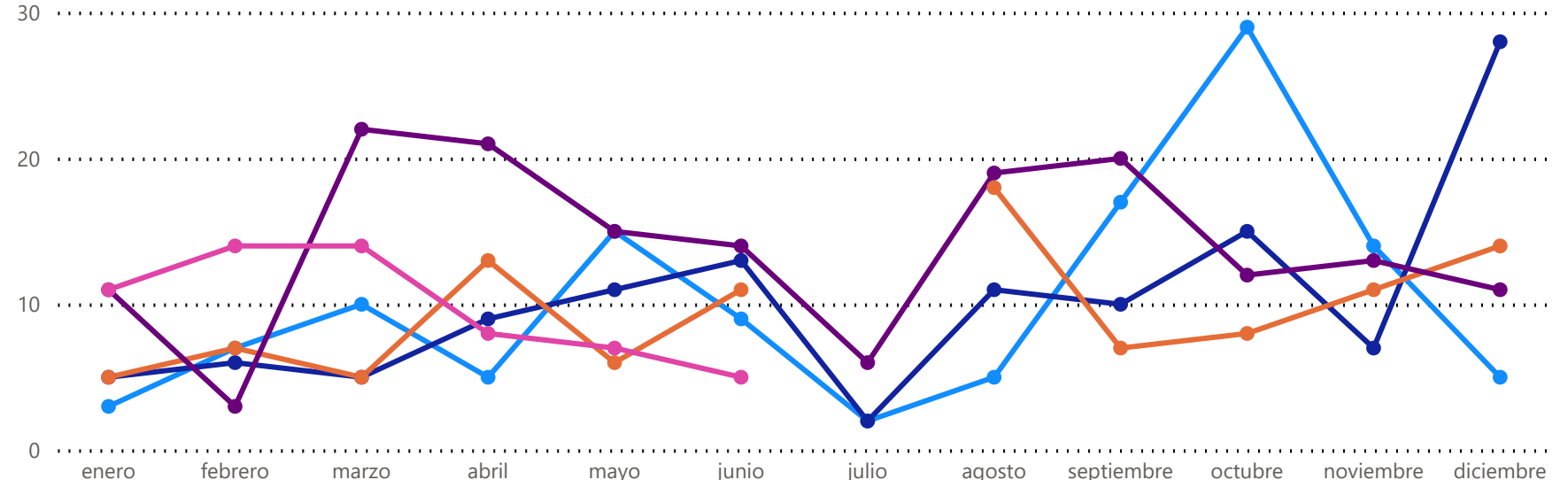
Cantidad de Procedimientos

● Flagrancia ● Investigación

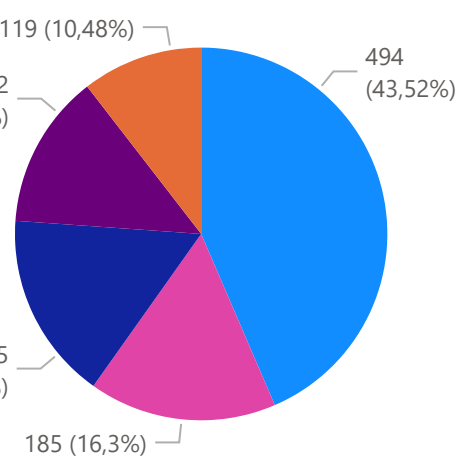


Cantidad de Investigaciones

Año ● 2018 ● 2019 ● 2020 ● 2021 ● 2022



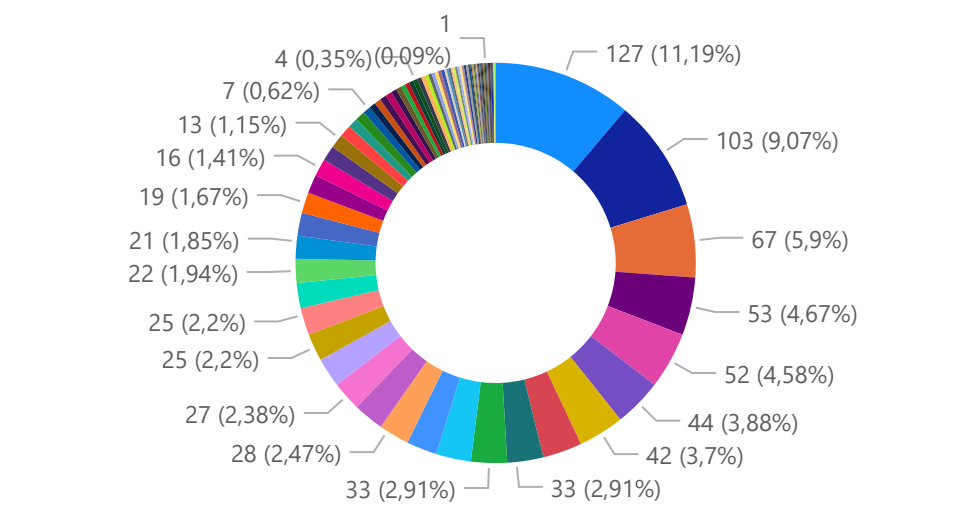
Flagrancias por DI.DRO.P



DI.DRO.P

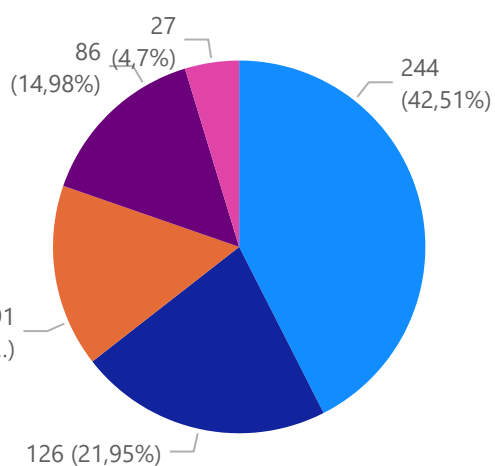
● Capital
● Oeste
● Sur
● Este
● Norte

Flagrancias por Comisaría



Comisaría ● 5ta ● Concepción ● Simoca ● Banda del Río Salí ● (En blanco) ● 6ta

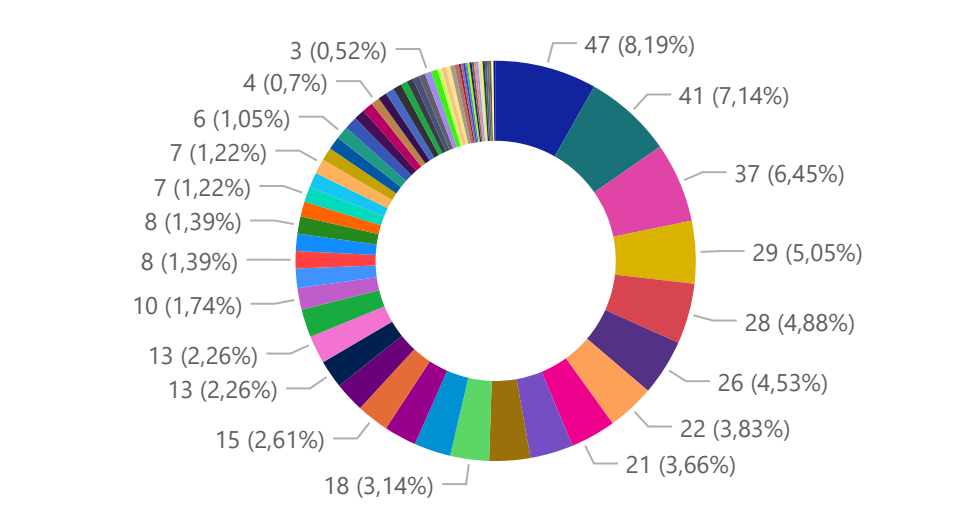
Investigaciones por DI.DRO.P



DI.DRO.P

● Capital
● Sur
● Norte
● Este
● Oeste

Investigaciones por Comisaría



Comisaría ● Concepción ● Aguilares ● (En blanco) ● Alderetes ● 10ma ● 8va

Comisaría	DI.DRO.P	Año	Flagran- cias
5ta	Capital	2019	36
5ta	Capital	2020	30
Concepción	Sur	2019	29
Concepción	Sur	2018	28
	Capital	2020	28
5ta	Capital	2018	25
Concepción	Sur	2021	21
5ta	Capital	2021	19
Simoca	Oeste	2019	16
Simoca	Oeste	2020	16
5ta	Capital	2022	16
Concepción	Sur	2020	15
Total			1135

Comisaría	DI.DRO.P	Año	Investiga- ciones
	Capital	2020	24
Aguilares	Sur	2018	17
Concepción	Sur	2018	16
J. B. Alberdi	Sur	2018	13
Concepción	Sur	2020	12
8va	Capital	2021	12
Alderetes	Este	2021	10
6ta	Capital	2018	8
10ma	Capital	2019	8
7ma	Capital	2019	8
Simoca	Este	2019	8
10ma	Capital	2021	8
Total			574

Filtros:

Año

Todas

Mes

Todas

DI.DRO.P

Todas

Comisaría

Todas

Juzgado

Todas

Cantidad Total (Gramos)

1 mill.

Año	Mes	Marihuana (Gr.)
2022	enero	1295
2022	febrero	1880
2022	marzo	5264
2022	abril	22971
2022	mayo	14120
2022	junio	914
2021	enero	8317
2021	febrero	637
2021	marzo	7703
2021	abril	180731
2021	mayo	9430
2021	junio	154647
2021	julio	1070
Total		1033659

Cantidad de Marihuana (Gr.)

Año

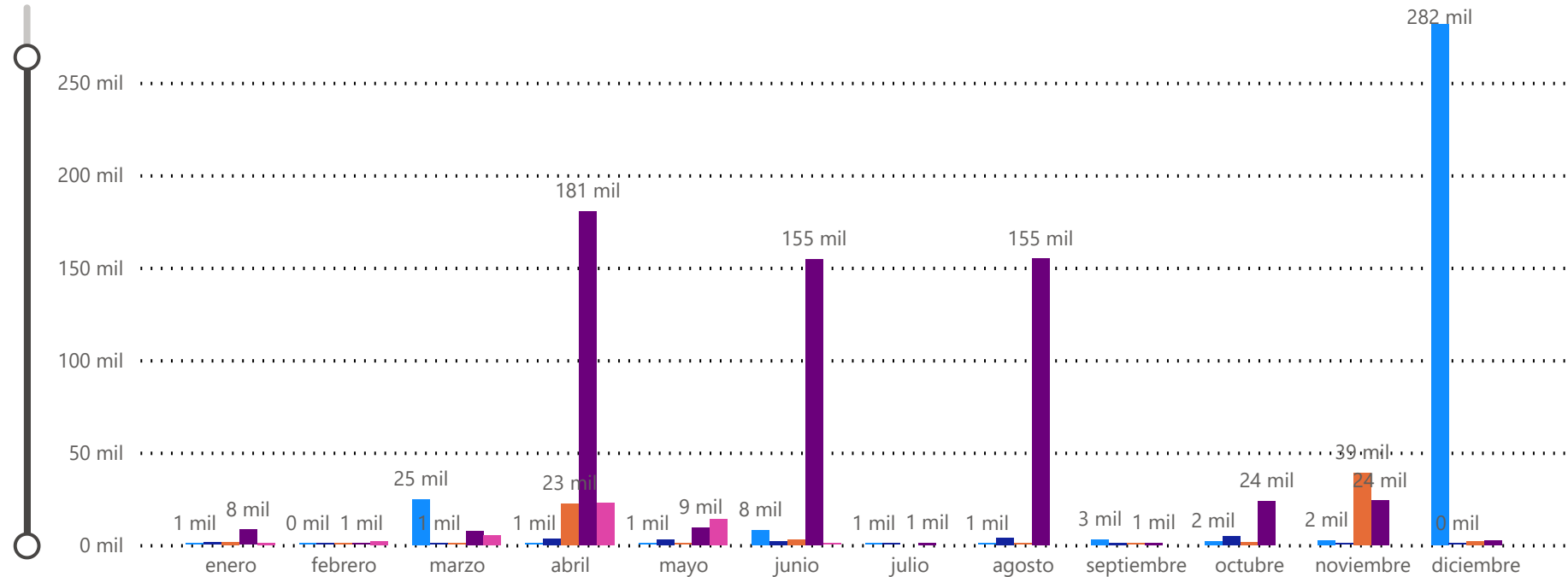
2018

2019

2020

2021

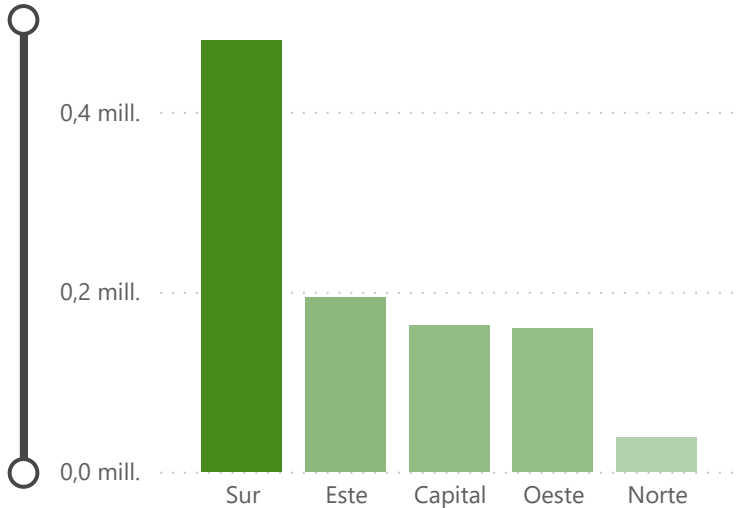
2022



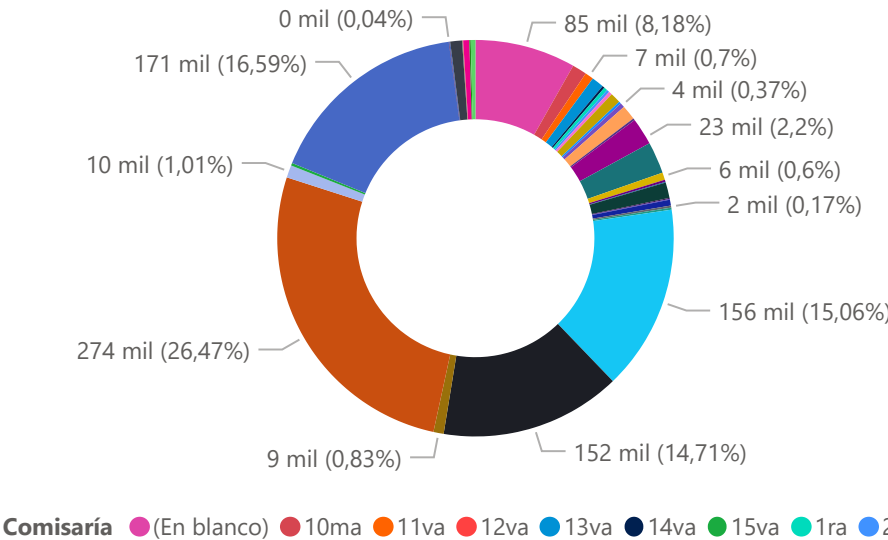
Marihuana (Gr.) por DI.DRO.P

0,04 mill.

0,48 mill.



Marihuana (Gr.) por Comisaría



Comisaría	DI.DRO.P	Año	Marihuana (Gr.)
10ma	Capital	2018	2062
10ma	Este	2018	574
11va	Capital	2018	7133
12va	Capital	2018	82
13va	Capital	2018	473
14va	Capital	2018	253
2da	Capital	2018	332
3ra	Capital	2018	36
5ta	Capital	2018	140
6ta	Capital	2018	1144
7ma	Capital	2018	76
8va	Capital	2018	9
Total			1033659

Filtros:

Año

Todas

Mes

Todas

DI.DRO.P

Todas

Comisaría

Todas

Juzgado

Todas

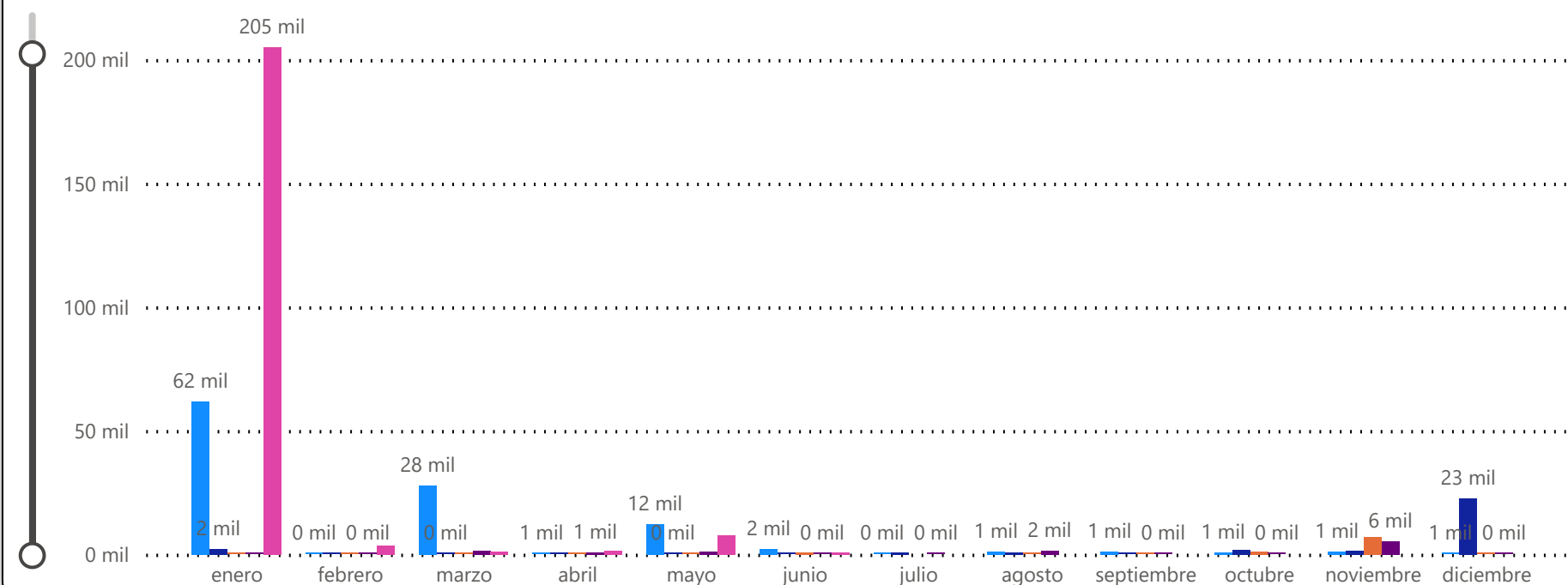
Cantidad Total (Gramos)

384 mil

Año	Mes	Cocaína (Gr.)
2018	enero	61936
2019	enero	2158
2020	enero	35
2021	enero	336
2022	enero	205041
2018	febrero	194
2019	febrero	671
2020	febrero	129
2021	febrero	74
2022	febrero	3499
2018	marzo	27813
2019	marzo	310
2020	marzo	353
Total		384312

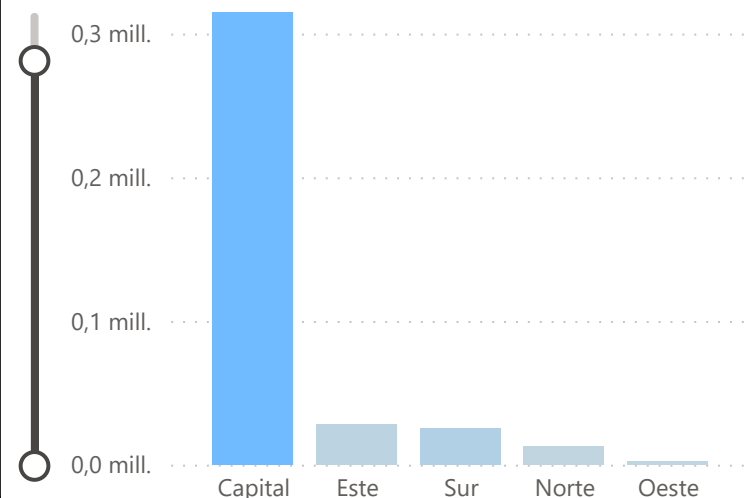
Cantidad de Cocaína (Gr.)

Año ● 2018 ● 2019 ● 2020 ● 2021 ● 2022

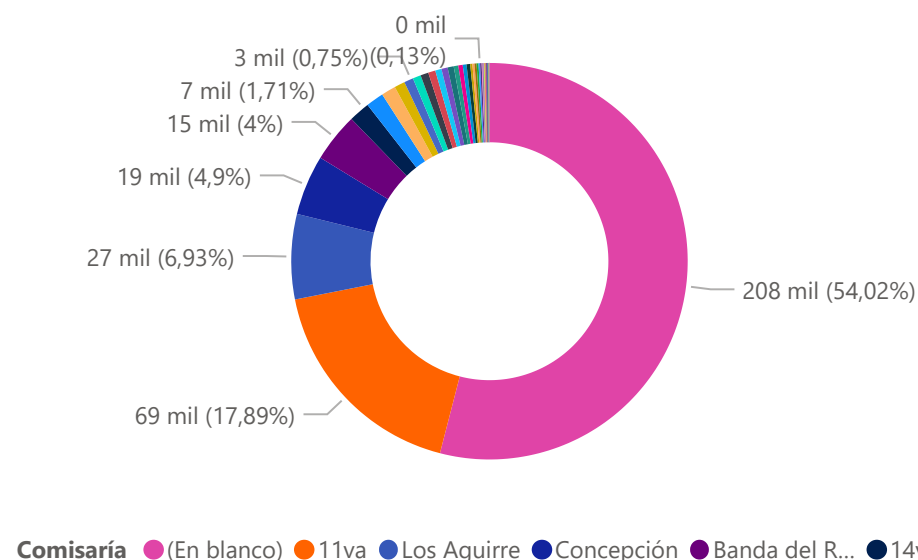


Cocaína (Gr.) por DI.DRO.P

210 738



Cocaína (Gr.) por Comisaría



Comisaría	DI.DRO.P	Año	Cocaína (Gr.)
	Capital	2022	204500
11va	Capital	2018	61132
Los Aguirre	Capital	2018	26600
Concepción	Sur	2019	16798
Banda del Río Salí	Este	2022	7551
Banda del Río Salí	Este	2020	7236
11va	Norte	2019	6409
14va	Capital	2018	6163
5ta	Este	2018	5350
Santa Ana	Sur	2021	4376
Lastenia	Este	2022	2491
Alderetes	Este	2018	2033
Total			384312

Estadísticas de Cantidades de Plantines de Marihuana (Unidades)

Secuestrada por DI.GE.DRO.P.

Filtros:

Año

Todas

Mes

Todas

DI.DRO.P

Todas

Comisaría

Todas

Juzgado

Todas

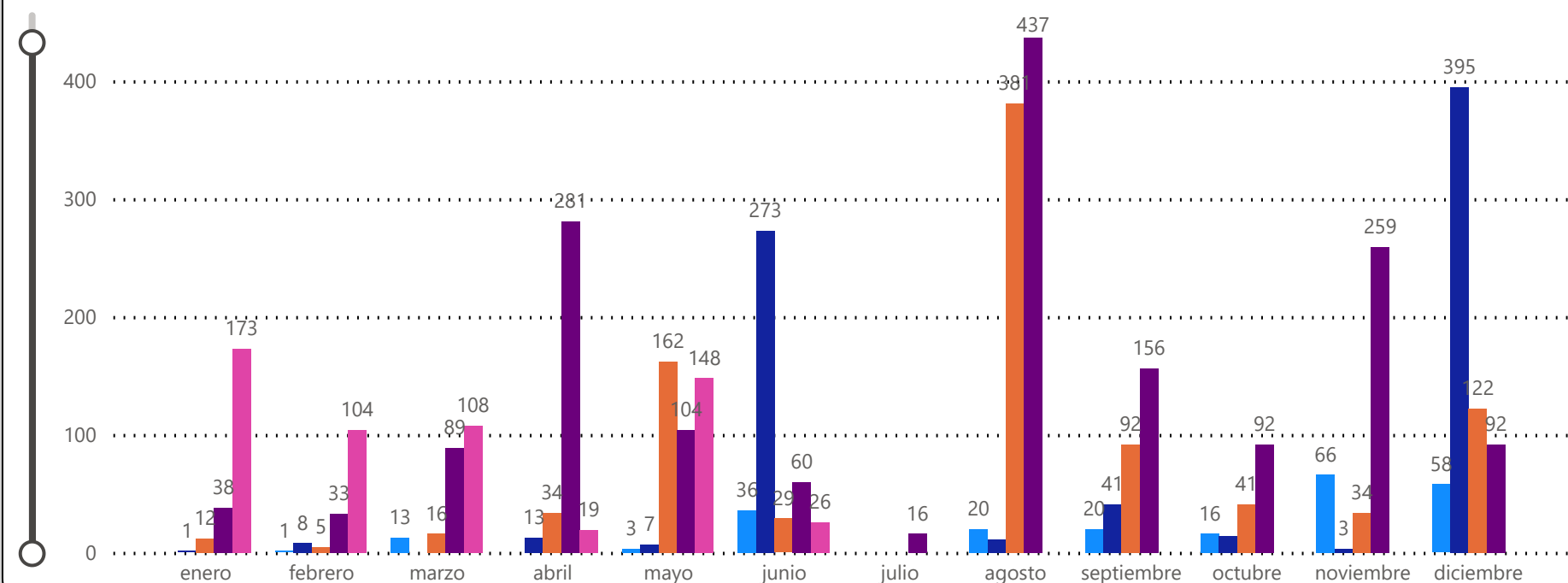
Cantidad Total (Unidades)

4162

Año	Mes	Plantines (U)
2018	febrero	1
2018	marzo	13
2018	mayo	3
2018	junio	36
2018	agosto	20
2018	septiembre	20
2018	octubre	16
2018	noviembre	66
2018	diciembre	58
2019	enero	1
2019	febrero	8
2019	abril	13
2019	mayo	7
Total		4162

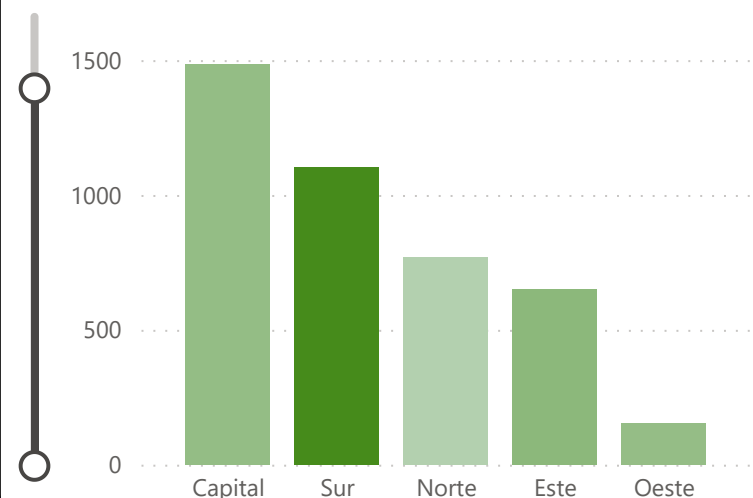
Cantidad de Plantines de Marihuana (U)

Año ● 2018 ● 2019 ● 2020 ● 2021 ● 2022

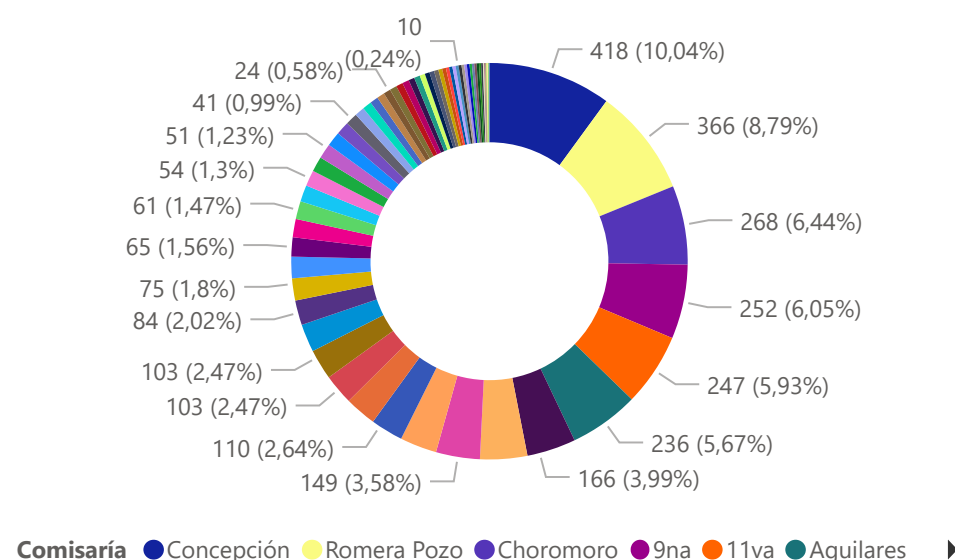


Plantines (U) por DI.DRO.P

0,04 mill. 0,48 mill.



Plantines (U) por Comisaría



Comisaría	DI.DRO.P	Año	Plantines (U)
Romera Pozo	Este	2019	366
Choromoro	Norte	2019	268
11va	Capital	2020	238
Concepción	Sur	2020	216
9na	Capital	2021	214
Lomas de Tafí	Norte	2021	163
Santa Ana	Sur	2021	156
	Capital	2020	109
Los Aguirre	Capital	2021	109
Aguilares	Sur	2022	101
Concepción	Sur	2021	94
10ma	Capital	2021	90
Total			4162

←

Filtros:

Año

Todas

Mes

Todas

DI.DRO.P

Todas

Comisaría

Todas

Juzgado

Todas

Año	RANGO 15 - 19	RANGO 20 - 24	RANGO 25 - 29	RANGO 30 - 34	RANGO 35 - 39	RANGO 40 - 44	RANGO 45 - 49	RANGO 50 - 54	RANGO 55 - 59	RANGO 60 - 64	RANGO 65 - 69	RANGO 70 +	SIN EDAD
2018	76	118	85	47	39	22	10	8	9	3	3	3	46
2021	62	118	125	80	45	30	13	19	9	6	3	6	52
2019	87	111	87	82	40	16	13	8	7	8	3	2	50
2020	41	98	82	41	37	30	13	12	3	3	3	3	58
2022	16	64	71	34	28	18	12	6	3	3	5	2	35
Total	282	509	450	284	189	116	61	53	31	23	17	16	241

