

Eone

zero emission, endless possibilities



**Il faut le voir pour
le croire !**

Les évolutions du marché

Le secteur du bâtiment doit faire face à des défis majeurs

- RT 2020, maisons passives, Besoin d'appareil à basse puissance, < 3Kw
- Changement climatique, crise sanitaire : il ya une place à prendre sur le marché du foyer écologique

Nous allons construire « différemment »...

- Unités d'habitation de plus petite taille
- Habitats groupés, et appartements haut de gamme
- Maisons adaptées et adaptables
- Maisons intelligentes ou « smart »



Nous sommes convaincus qu'il y a des opportunités

Hotels



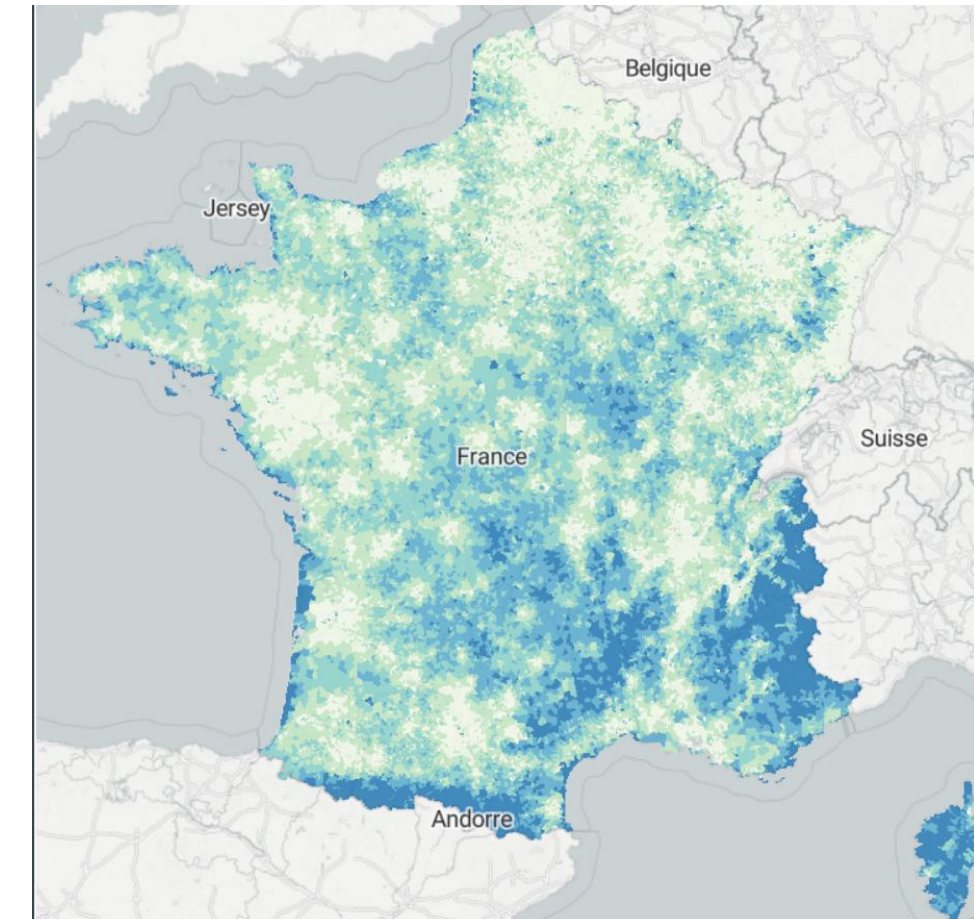
**18 000 hotels
600 000 chambres**

Restaurants moyen et haut de gamme



Environ 50 000

Résidences secondaires



**3,3 Millions, 13%
propriétaires
français**

Habitat Collectif



**13,6 millions de
logement
propriétaires**



Pour la première fois dans l'histoire de KALFIRE, nous avons demandé aux clients finaux ce qu'ils pensaient du feu et de notre nouvelle technologie E-one. Bien que nous soyons confrontés au feu depuis plus de 40 ans, certaines déclarations ont été très surprenantes.



Conclusion des participants

Le dernier mot est donné aux participants qui, au terme de la discussion, ont pu, en quelques mots, donner leur avis sur le concept. Ce qui est frappant ici, c'est que le mot *ambiance* est très souvent mentionné, ce qui est cadre parfaitement avec l'objectif visé par Kalfire.


« Magnifique ! »	« Agréable ambiance, convient aux appartements. »	« Une alternative parfaitement sûre. »
« Je vais économiser pour pouvoir l'acheter. »	« Il permet de créer une agréable ambiance. »	« Je ne peux pas m'empêcher de regarder les flammes, même si je sais que ce ne sont pas de vraies flammes. »
« Technologie innovante. »	« Technologie surprenante. »	« S'il est interdit de faire du feu mais que vous voulez quand même créer une ambiance chaleureuse dans votre maison, ce foyer est une excellente option. »
« Fascinant, mais la chaleur d'un vrai feu me manque. »	« Les avantages de ce foyer ? Le fait qu'il n'a pas les désavantages d'un foyer ouvert. »	« On dirait un foyer à gaz, mais il a assurément une plus-value par rapport au gaz. »
	« Une niche sur le marché »	



Eone

zero emission, endless possibilities





Expérience



Confort



Éco-responsabilité



Individualisation



Expertise





Expérience

Des flammes ultra-réalistes

Des flammes ultra-réalistes. Grâce aux technologies uniques brevetées du brûleur numérique Prestige.

Création de l'ambiance parfaite dans le foyer et autour de ce dernier, afin de stimuler tous les sens.

Technologie de brûleur
Prestige

Technologie Single HD Flame
Utilise une projection à
flamme unique.

Technologie Dual HD Flame
Utilise deux projections de
flamme pour une expérience
ultime, digne d'un beau feu
crépitant.



Technologie Natural Spark
Generator

Vue optimale sur le feu





Expérience

Des flammes ultra-réalistes

Des flammes ultra-réalistes. Grâce aux technologies uniques brevetées du brûleur numérique Prestige.

Création de l'ambiance parfaite dans le foyer et autour de ce dernier, afin de stimuler tous les sens.



Voir

Vous pouvez voir les flammes, le rougeoiement, les charbons et les bûches.

Sentir

Vous pouvez sentir la chaleur du foyer lorsque vous vous approchez de l'E-one.

Entendre

Vous pouvez entendre le crépitement du feu.





Expérience

Créez votre propre expérience

Chaque individu est différent. Une étude des marchés a permis d'établir qu'il est important pour le consommateur de pouvoir adapter le foyer à ses préférences.





Expérience

Des flammes ultra-réalistes

Des flammes ultra-réalistes. Grâce aux technologies uniques brevetées du brûleur numérique Prestige.

Création de l'ambiance parfaite dans le foyer et autour de ce dernier, afin de stimuler tous les sens.



Voir

Vous pouvez voir les flammes, le rougeoiement, les charbons et les bûches.





Expérience

Voir

Vous pouvez voir les flammes, le rougeoiement, les charbons et les bûches.

Hauteur des flammes réglable sur 6 positions

Comme pour les foyers G et GP, la hauteur des flammes est réglable.


Il y a 6 positions ou niveaux d'intensité :

La position 1 est la position basse

La position 5 est la position haute

La position 6 est la position aléatoire.

La position aléatoire permet d'ajouter du dynamisme au jeu de flammes.





Expérience

Voir


Vous pouvez voir les flammes, le rougeoiement, les charbons et les bûches.

Couleurs de flammes réglables :

Certains consommateurs veulent des flammes jaune foncé, d'autres des flammes plus claires.

Avec le foyer E-one, ils ont le choix entre trois couleurs pour les flammes.

Il est également possible d'adapter l'intensité des flammes.





Expérience

Voir

Vous pouvez voir les flammes, le rougeoiement, les charbons et les bûches.

Éclairage LED E hybride

Comme pour les foyers GP, l'éclairage LED E hybride est réglable.

Il y a 5 positions ou niveaux d'intensité :

La position 1 est la position basse

La position 5 est la position haute

En appuyant sur un bouton, il est possible de rendre l'éclairage LED E hybride plus dynamique et plus vacillant.





Expérience

Voir

Vous pouvez voir les flammes, le rougeoiement, les charbons et les bûches.


Atmos Lighting :

Réglable, la fonction Atmos Lighting projette des effets d'ombre sur les bûches, ce qui permet d'intensifier davantage encore l'expérience créée par le jeu de flammes. Cette fonction peut être réglée sur 5 positions :

La position 1 est la position basse

La position 5 est la position haute

La fonction Atmos Lighting peut être allumée ou éteinte






Expérience

Voir

Vous pouvez voir les flammes, le rougeoiement, les charbons et les bûches.

Fonction anti-reflet :

Le foyer peut être mis en mode de veille (stand-by) ou complètement éteint. La fonction stand-by est dotée d'un mode anti-reflet, avec un éclairage minimal du foyer permettant au consommateur de jouir d'une belle vue sur l'intérieur du foyer.





Expérience

Des flammes ultra-réalistes

Des flammes ultra-réalistes. Grâce aux technologies uniques brevetées du brûleur numérique Prestige.

Création de l'ambiance parfaite dans le foyer et autour de ce dernier, afin de stimuler tous les sens.



Voir

Vous pouvez voir les flammes, le rougeoiement, les charbons et les bûches.

Sentir

Vous pouvez sentir la chaleur du foyer lorsque vous vous approchez de l'E-one.






Expérience

Sentir

Vous pouvez sentir la chaleur du foyer lorsque vous vous approchez de l'E-one.

Atmos Heating :

L'E-one peut être équipé en option d'un élément Atmos Heating. Cet élément chauffant de 2000 W diffuse une agréable chaleur ambiante, ce qui ajoute encore au réalisme du foyer. Atmos Heating est un élément chauffant unique, spécialement conçu pour l'E-one. Il produit une chaleur agréable, qui est diffusée selon un angle de 45 degrés de manière à assurer une répartition uniforme dans toute la pièce.





Expérience

Des flammes ultra-réalistes

Des flammes ultra-réalistes. Grâce aux technologies uniques brevetées du brûleur numérique Prestige.

Création de l'ambiance parfaite dans le foyer et autour de ce dernier, afin de stimuler tous les sens.



Voir

Vous pouvez voir les flammes, le rougeoiement, les charbons et les bûches.

Sentir

Vous pouvez sentir la chaleur du foyer lorsque vous vous approchez de l'E-one.

Entendre

Vous pouvez entendre le crépitement du feu.





Expérience

Entendre

Vous pouvez entendre le crépitement du feu.


Kalfire Sound :

simule le son d'un feu crépitant. Vous avez le choix entre Pinewood (bois de mélèze, qui produit beaucoup d'étincelles) et Beechwood (bois de hêtre, qui produit moins d'étincelles)

Le son est réglable sur 10 positions :

La position 1 est la position basse

La position 10 est la position haute





CONFORT

E-one Remote





CONFORT



© Shutterstock / Mayuree Moonhirun

Sécurité :

Le E-one ne dégage aucune chaleur directe, ce qui le rend parfaitement sûr pour les hommes et les animaux. Vous pouvez donc profiter d'un beau feu crépitant sans vous faire de soucis !

Facilité d'utilisation :

E-Ready ! Kalfire est synonyme de confort et de facilité d'utilisation et de fonctionnement. L'E-one ne fait pas exception à la règle. Branchez le foyer dans une prise de courant et allumez-le en appuyant tout simplement sur un bouton. Laissez-vous séduire par la magie du feu !

Confort dans n'importe quel intérieur :

L'E-one est à la fois mobile et flexible. Aucun conduit de fumée n'est nécessaire. Cela fait de ce foyer la solution idéale dans les hôtels, les cafés et restaurants et autres lieux similaires. Une installation sur un système de commutation central (*hotelswitch*) est possible.

Fait de l'E-one la solution appropriée pour les hôtels. Une installation sur un système de commutation central est possible.





Zéro Émission

Le Kalfire E-one est durable et respectueux de l'environnement grâce à son utilisation zéro émission.

Faible consommation d'énergie

Avec une consommation de seulement 110 W, l'E-one se caractérise par une utilisation durable et efficace (sans l'élément Atmos Heating).

Emballage durable :

Tous les emballages utilisés pour l'E-one sont produits de manière durable.






Une infinité de possibilités

Les foyers E-one ne sont plus dotés d'un boîtier technique et aucun conduit de fumée n'est nécessaire. Le foyer peut donc être placé à n'importe quel endroit ; la seule condition requise est une source d'alimentation électrique !

Choix entre deux intérieurs


Kalfire propose deux intérieurs élégants ; un fond plat pour une finition sobre de l'intérieur ou un fond design caractérisé par un joli jeu de lignes et des transitions imperceptibles.



Créez votre propre expérience

Grâce à diverses fonctions réglables, vous pouvez adapter le feu de l'E-one selon vos désirs.





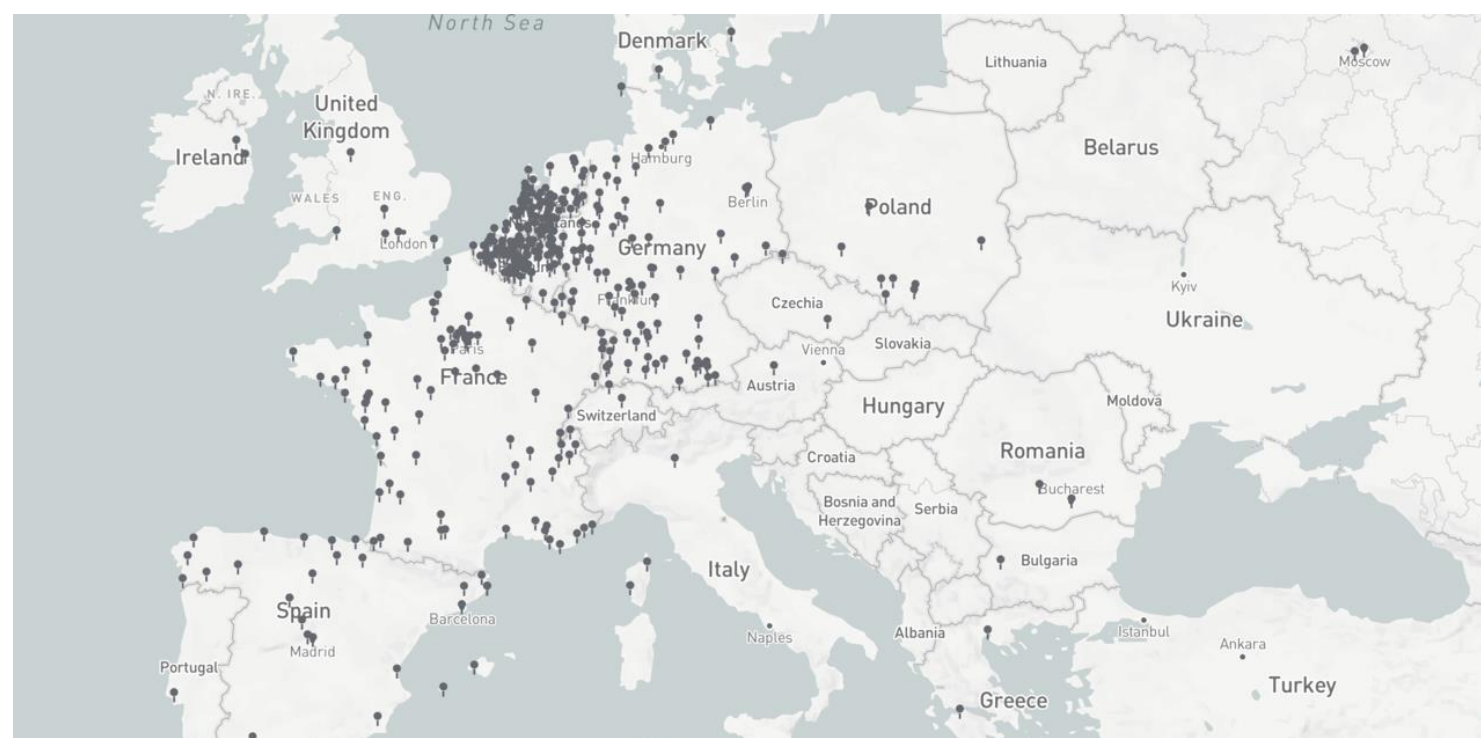
Dutch Design

Conçu et fabriqué aux Pays-Bas.

Tant la conception que la fabrication de l'E-one sont assurées aux Pays-Bas.

Garantie

5 ans de garantie ou 10 000 heures de combustion à raison d'une consommations moyenne et une durée de vie de 15 ans après une extension de 10 ans.



Expertise lors du montage et de l'installation

L'E-one est monté par des revendeurs Kalfire exclusifs. Kalfire fournit le produit semi-fini. Le revendeur l'adapte aux souhaits du consommateur. En raison de l'emballage de transport des écrans, l'E-one est fourni sous la forme d'un kit de construction. Le montage est toutefois simple et le revendeur reçoit une formation à cet effet.



Prix et dimensions E-one 100

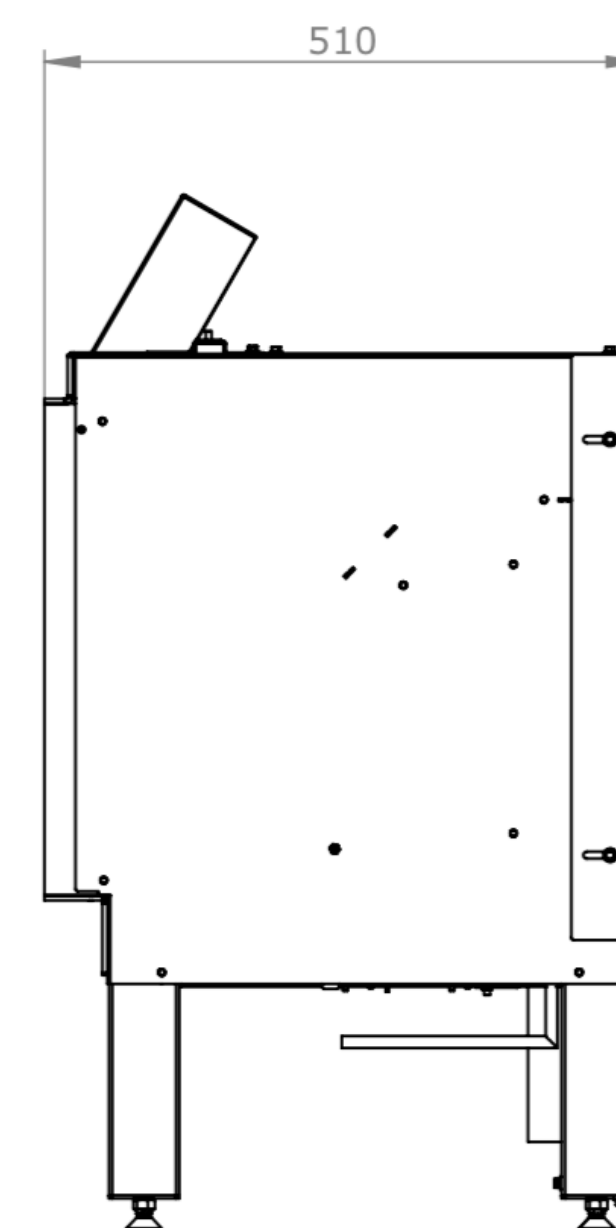
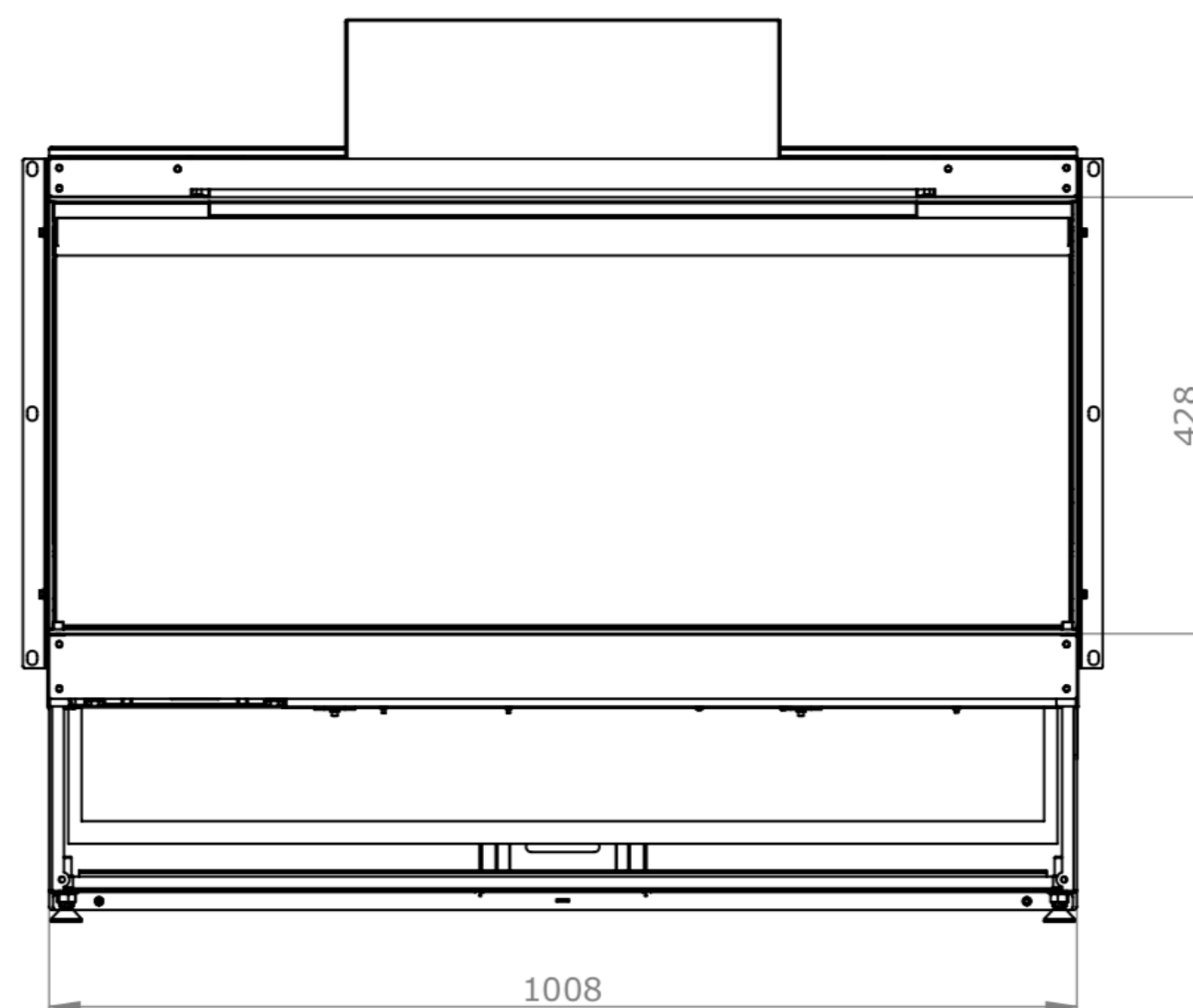
Technologie Single HD Flame, plaque de recouvrement du fond plat, cadre 2 cm 4 mm

Technologie Dual HD Flame

Atmos Heating 2000W

Plaque de recouvrement du fond design

Le cadre de l'E-one mesure 1008x428x20 mm. La profondeur du foyer est de 510 mm



Prix et dimensions E-one 100F *FR*

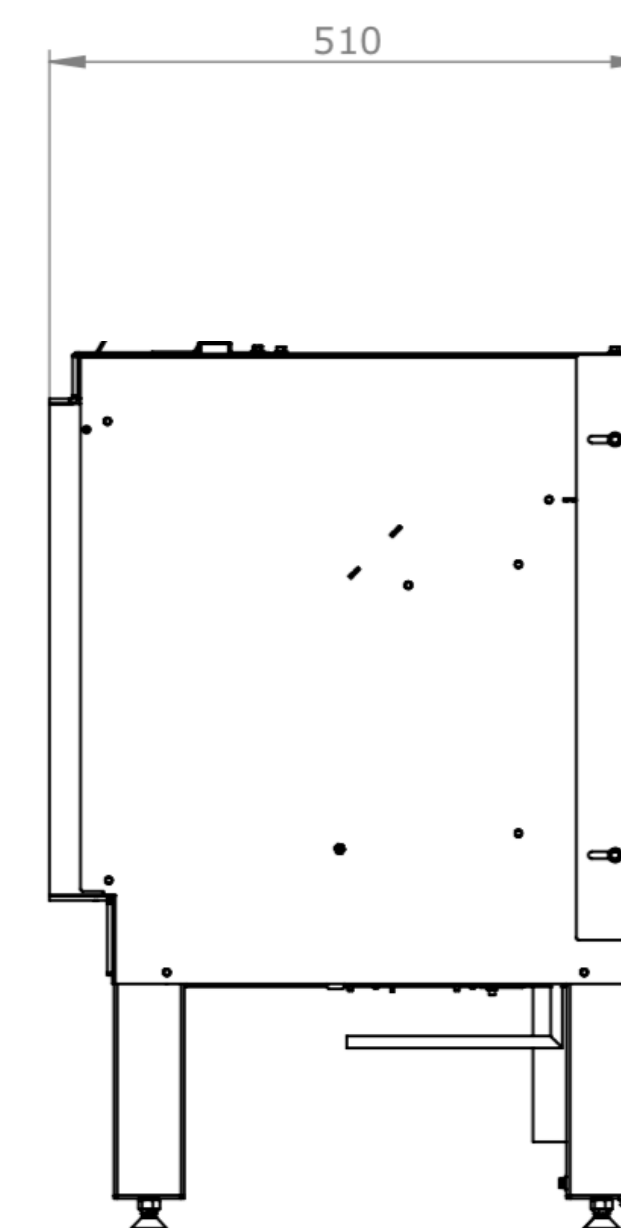
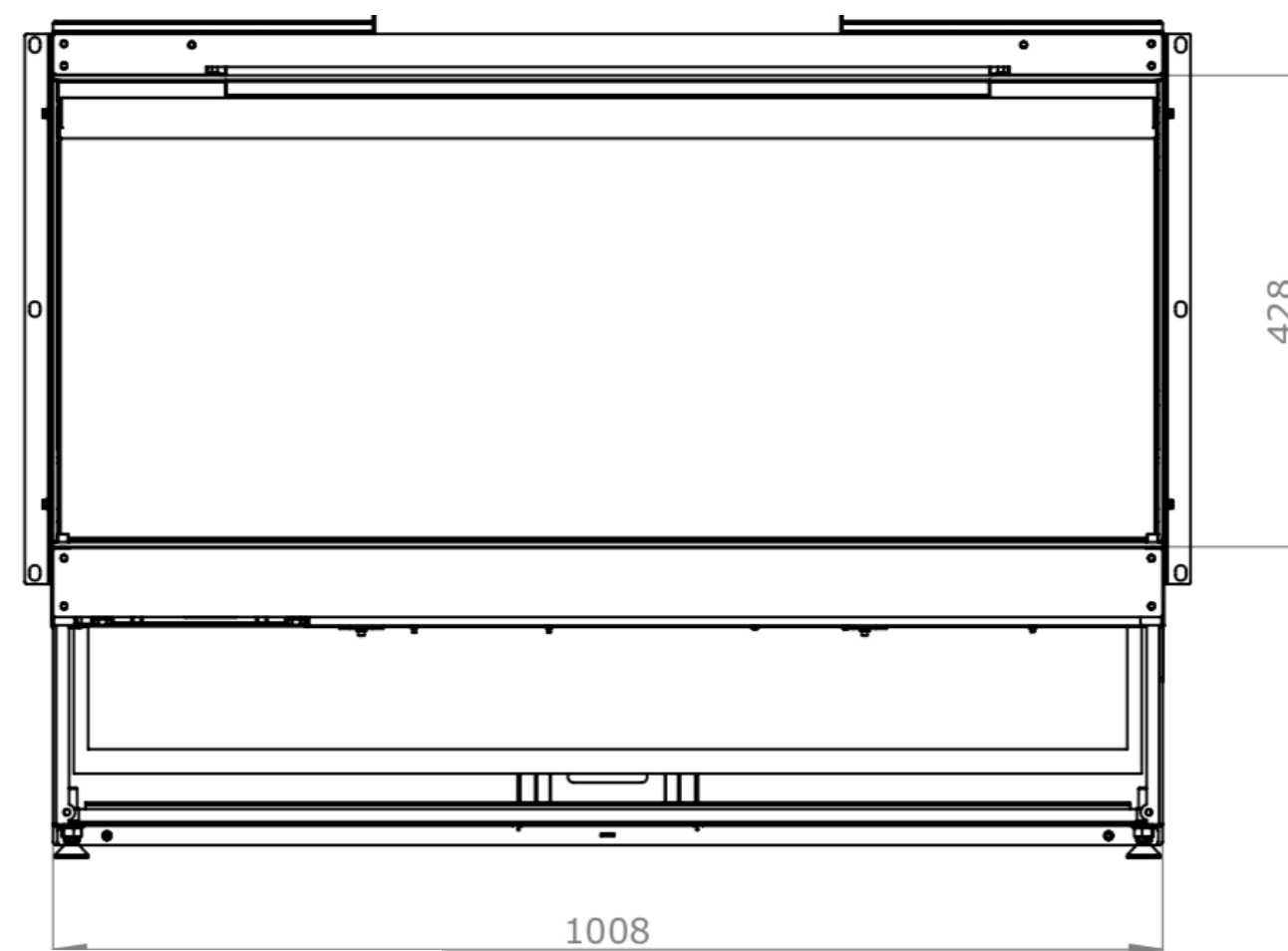
Technologie Single HD Flame, plaque de recouvrement du fond plat, cadre 2 cm 4 mm

Technologie Dual HD Flame

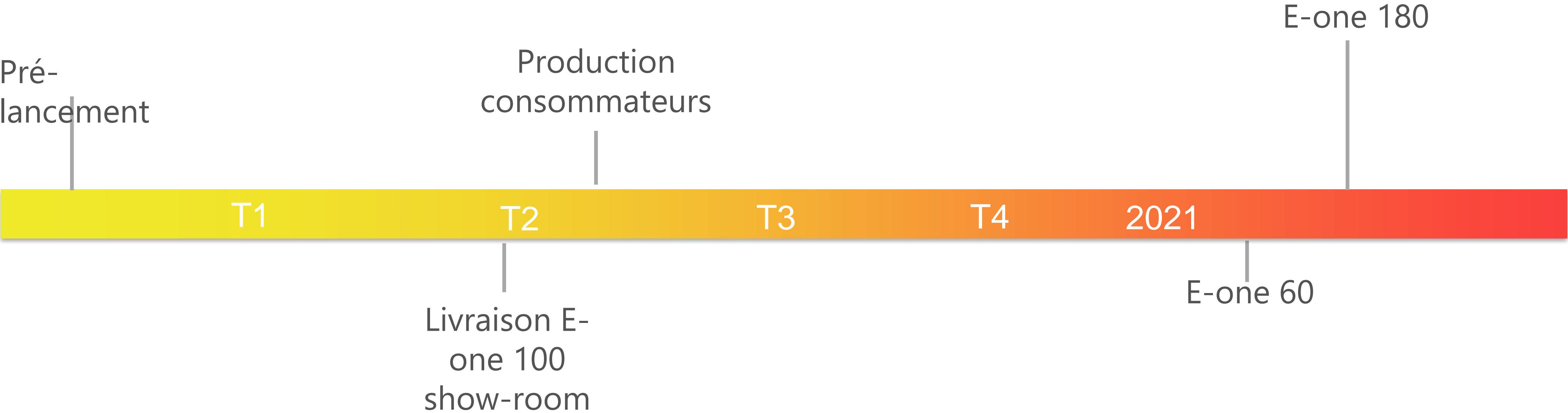
Atmos Heating 2000W

Plaque de recouvrement du fond design

Le cadre de l'E-one mesure 1008x428x20 mm. La profondeur du foyer est de 510 mm



E-one 60 : feuille de route



KALFIRE

FIREPLACES

