

# Diseño Adaptativo

ABSports

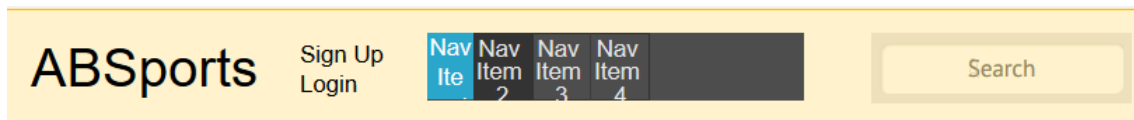
**Diseño antiguo:** <https://alextodeah.github.io/>

**Diseño responsive:** [https://alextodeah.github.io/ABSports\\_Responsive/](https://alextodeah.github.io/ABSports_Responsive/)

Después de lo planteado en el estudio de usabilidad, la página quedaría de la siguiente manera. Los tamaños son orientativos porque he tenido que usar **media queries** porque había tamaños entre medias que se descolocaba la página, y la he intentado adaptar para todos los tamaños posibles.


## 1. PC ( > 992px )

Para el diseño en pantalla grande vamos a cambiar el **header** que teníamos en la siguiente interfaz y vamos a integrar un **header** fijo con: el título, las opciones para conectarse o registrarse a la página con unos iconos delante, la barra del navegador con las distintas opciones y por último un **input** que será la barra de búsqueda.



Todo esto manteniendo la estética de la anterior página.

Eliminaremos una imagen de la zona de “**Actividades**” e introduciremos algo para que se vea mejor el texto.




En la parte de “**Promociones**” en este tamaño aparecerán 3 productos. Y el resto quedaría igual. El prototipo entero sería el siguiente:



## 2. Tablet ( < 992px )

A partir de este tamaño haremos desaparecer el navegador y aparecerá el menú hamburguesa.



El siguiente cambio grande sería en la zona de “**Promociones**”, donde mediante *JavaScript* haremos que aparezcan solo dos productos para que entren horizontalmente en pantalla.

## PROMOCIONES



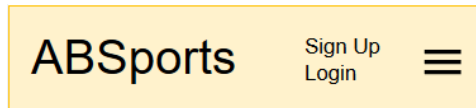
Los elementos, los textos se deberán de ir reduciendo su tamaño para que no queden exageradamente grande en las pantallas más pequeñas.

El resto de la página quedaría igual que en el anterior boceto. El boceto de la página en una Tablet completo sería el siguiente:




### 3. Móvil ( < 576 px )

Para el **header** haremos que siga saliendo el **menú de hamburguesa** y para que no se quede muy pegado todo quitaremos los iconos para conectarse y registrarse, pero seguirá saliendo el texto.



Todas las zonas ocupará el ancho entero de la pantalla. En la zona de “**promociones**” aparecerá solo un producto mediante *JavaScript*.

#### PROMOCIONES



La siguiente zona donde aparecerán noticias o cosas de importancia en relación con la página las imágenes ocuparán el ancho entero y debajo se encontrará el texto con la descripción correspondiente.



#### BOXEO



#### DESCENSO BICI

El **footer** quedará igual que en los anteriores dispositivos. El resultado del prototipo completo sería el siguiente:

