

M2 Angebotsmodul

1. Einleitung

Das Angebotsmodul ist eine Softwarelösung zur effizienten Verwaltung und Erstellung von Angeboten für Produkte jeglicher Art in Magento 2. Ziel ist es, die Angebotsabwicklung für Hersteller, Händler und Kunden zu optimieren, um eine schnellere und übersichtlichere Angebotsgestaltung zu ermöglichen. Bei dem Konzept handelt es sich um einen ersten groben Entwurf und kann noch erweitert bzw. modifiziert werden

2. Hauptfunktionen

2.1 Angebotsverwaltung

- Erstellung, Bearbeitung und Verwaltung von Angeboten mit verschiedenen Versionen
- Automatische Berechnung von Preisen, Rabatten und Gesamtsummen
- Speichern von Angebotsentwürfen und verschiedenen Versionen pro Angebot
- Filtern nach Angeboten nach diversen Zuständen, Status und Herstellern

2.2 Produktverwaltung

- Angebote sollen mit den Produkten aus dem Magento Shop genutzt werden
- Möglichkeit zur Konfiguration individueller Produkte (z. B. Maße, Holzarten, Farben)
- Bildergalerie und Skizzen zur Produktdarstellung sollen am Angebot hinterlegt werden können

2.4 Versand- und Lieferoptionen

- Automatische Berechnung der Lieferkosten
- Auswahl der Lieferart (Spedition, Standardlieferung, Express)
- Angabe von Lieferzeiten und -bedingungen
- Individuelle Hinweise zur Lieferung (z. B. Stockwerk, Bordsteinlieferung)

2.5 Kundenangebot

- Dem Kunden soll es ermöglicht werden ein Angebot per Email zu erhalten
- Das Angebot soll dann direkt im Shop bestellt und bezahlt werden können
- Es soll möglich sein einem Kunden mehrere Versionen vom Angebot zu erstellen

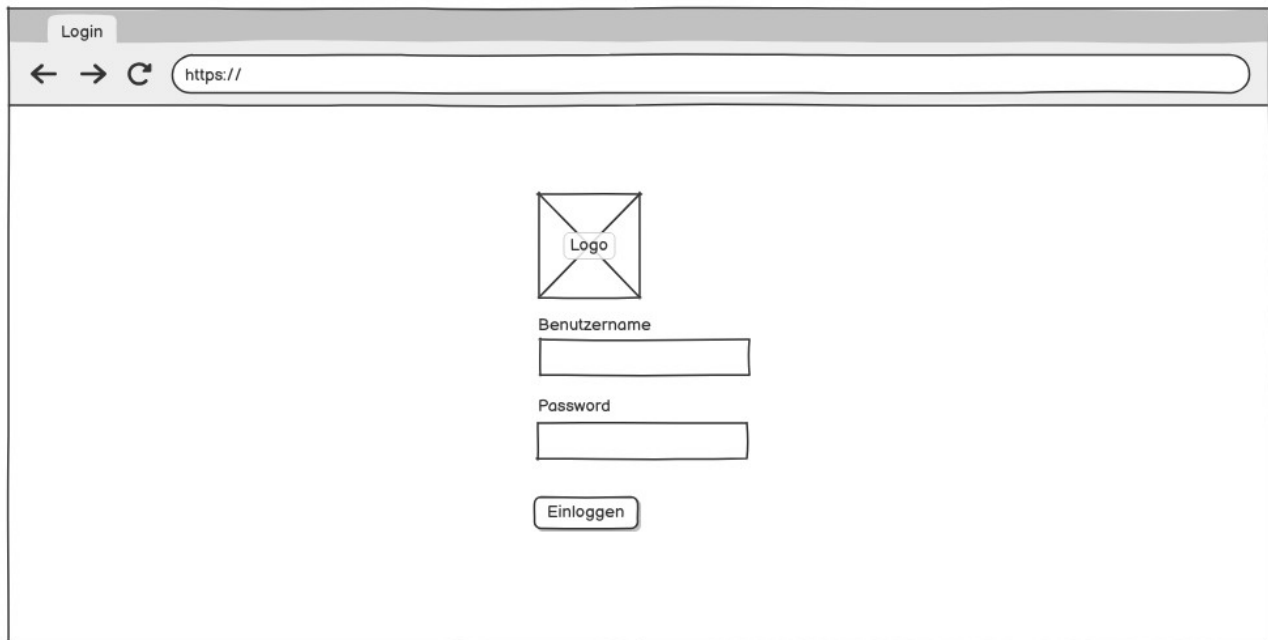
2.6 Fabrik

- In der Fabrik haben Produzenten einen eigenen Login
- Aufträge einsehen, bearbeiten und abschließen/ablehnen etc

3. Angebotserstellung

3.1 Login

Hier loggt sich der Bearbeiter ein. Genauso könnte auch die Login-Maske für Hersteller aussehen.



Login

https://

Logo

Benutzername

Password

Einloggen

Technische Details:

- Beim Anlegen eines Benutzers soll es möglich sein, ein Foto hochzuladen und eine direkte Telefonnummer des Bearbeiters zu hinterlegen, um es im Angebot auszuspielen, um Kundennähe zu symbolisieren
- Das Angebotsmodul soll eine komplette Rechte-Verwaltung erhalten, wo man Rechte für den Benutzer hinterlegen kann
 - Angebote
 - Übersichtsseite
 - Lesen
 - Erstellen
 - Bearbeiten
 - Löschen
 - Fabrik
 - Übersichtsseite
 - Angebote annehmen, ablehnen und bearbeiten

3.2 Angebots Übersichtsseite

Die Übersichtsseite stellt alle bisher erstellten Angebote in einer Tabellenform dar.

Hier kann man neue Angebote anlegen oder bestehende sortieren und bearbeiten.

Des Weiteren kann man hier einzelne Angebote auf der linken Seite mit der Checkbox wählen und dann entsprechende Aktionen wie Übergabe-Listen, Lieferscheine für einen bestimmten Versender erstellen.

ID	Angebot Projekt	Angebots Nummer	Kunde	Produzent	Status	Action
<input checked="" type="checkbox"/>	Biedermeier Hocker	20052935	Meier	Biedermeier	Bestellt	Bearbeiten
<input type="checkbox"/>	Biedermeier Sofa + Stuhl	20052942	Fuchs	Biedermeier	In Produktion	Bearbeiten
<input type="checkbox"/>	Biedermeier Garnitur	20052993	Meier	Demi Luna	Versandbereit	Bearbeiten
<input checked="" type="checkbox"/>	Schlafzimmer Set Bidermeier	20052939	Bäcker	Abgeschlossen	Bestellt	Bearbeiten
<input checked="" type="checkbox"/>	Tisch-Set-Garnitur	20052943	Meier	Biedermeier	Bestellt	Bearbeiten

Technische Details:

- **Neues Angebot anlegen** (siehe ab 3.4)
- **Angebotsübersichtsseite** (Grid)
 - Angebotsnummer
 - Kundenname
 - Email
 - Angebotsstatus
 - Bearbeitername
 - Anzahl Aufrufe (Views)
 - Gesamtpreis
 - Filter
 - Nicht angenommen
 - Erste Erinnerung
 - Zweite Erinnerung
 - Abgelehnt
 - Kunde bittet um Rückruf
 - Angebot bestellt
 - Erstelldatum
- **Erstellung einer Übergabe-Liste Excel** (siehe nächsten Punkt 3.3)

3.3 Übergabe-Listen

Die Übergabeliste ist eine Excel, die eine Auflistung aller Kunden die auf der Angebotsübersichtsseite angeklickt sind:

- Auftragsnummer
- PLZ
- Ort
- Straße
- Telefonnummer
- Name
- Angebotsname
- Anzahl Artikel
- Artikelmaße
- Lieferdatum / Bemerkung
- Angebotsdatum

stilwohnen.de GmbH, Wiesenstr. 3, 08459 Neukirchen

Lieferliste Spedition Zschaller

18.02.2025

Auftragsnummer	Lf.-d.Nr.	PLZ	Ort	Straße	Telefonnummer	Name	Artikel	Anzahl	Maße	Lieferschein	Lieferdatum / Bemerkung	Datum
AB 2024 150	6						Stuhl	4	901 x 44 x 43	2025020		20.01.25
AB 2024 165	8						Schrank	1	140 x 85 x 35	2024269	Januar wenns geht	12.12.24
AB 2024 260	9						Esstisch	1	78 x 140 x 140	2025013		20.01.25
AB 2022 246							Stuhl		60 x 54 x 45		Abholung	04.02.25
AB 2024237	11						Esstisch	1	77 x 200 x 100	2024278		18.12.24
AB 2024 271	12						Esstisch	1	77 x 75 x 130	2024271		12.12.24
AB 2024 255	13						Couchtisch	1	55 x 60 x 60	2024242		18.11.24
AB 2024 294	14						1 x Fußbank 1 x Sessel 1 x Stuhl	3	36 x 61 x 36 65 x 58 x 60 90 x 43 x 45	2025018		20.01.25

Die Verwendung der Kontaktdaten unterliegt dem Datenschutz, sie dürfen nicht weitergegeben werden und dienen ausschließlich dem Zweck, den Kontakt herzustellen, um den Lieferauftrag auszuführen.

Seite 1 von 2

3.4 Angebot

Die Angebots-Erstell-Maske ist unterteilt in vier Tabs:

- **Angebotsdaten**
 - Enthält alle Informationen zum Angebote zum Beispiel:
 - Kundendaten
 - Angebotsnummer
 - Angebotsskizzen
 - Bearbeiter
 - Weitere Informationen
- **Artikeldaten**
 - Auflistung aller Artikel mit Informationen zu Preise, Rabatten etc.
- **Versanddaten**
 - Enthält Informationen zum Versand, Lieferzeit und Lieferkosten
- **Zusammenfassung**
 - wird erst sichtbar, wenn alle vorherigen Daten zusammengetragen wurden)
 - Diese Zusammenfassung dient der allgemeinen Übersicht, falls ein Angebot erstellt wurde
 - Dem Kunden können Angebotslinks zugeschickt oder direkt ausgedruckt werden

3.5 Angebot erstellen / Kunde wählen

Beim Klicken auf Angebot erstellen, sieht man folgende Angebotsmaske. Diese Angebotsmaske ist mit Werten ausgefüllt, wenn man ein Angebot bearbeitet.

Neues Angebot erstellen

← → ↻ https://

Übersicht
Bestellungen
Angebote
Hersteller
Kunden
Einstellungen

Angebot erstellen

Neue Version hinzufügen Angebot speichern

Angebotsdaten Artikeldaten Versanddaten

Version 1

Kunde: Andreas Müller (2004023) Kunde wählen

Berliner Straße 155
33120 Gütersloh
Telefon: 02492/2453222
E-Mail: andreas.mueller@gmx.de

Angebot per Email: ☒ ja

Angebotname: Tisch-Set Garnitur Küche

Angebotsnummer:

Skizzen: Skizze1.jpg, Skizze2.jpg

Berater: Max Mustermann

Berater Kommentar: Die Preise, die auf der Positionsebene angegeben sind, beinhalten bereits die MwSt.

Ablaufdatum: 12.00 05.09.2025

☒ automatisch vergeben Datei hochladen

Technische Details:

- Wenn ein neues Angebot erstellt wird, ist der Tab mit Zusammenfassung ausgeblendet.
- Falls „Angebot per Email“ soll standardmäßig angeklickt sein, es sei den dass der Kunde das nicht wünscht. Wenn das Häkchen gesetzt wird, dann soll der Kunde eine Email mit dem Link zum Angebot erhalten, wenn das Angebot aus dem „Entwurfsmodus“ in den „Abgeschlossen“ Modus wechselt.
- Angebotsnummer kann manuell, aber auch automatisch vergeben lassen. Die Checkbox soll verschwinden, wenn Angebot erstellt ist und das Feld soll ausgegraut sein.
- Ablaufdatum festlegen. Es soll automatisch ein Ablaufdatum gesetzt werden. Wie lange ein Angebot gültig ist, soll im Backend konfiguriert werden können (siehe **5.1 Backend Konfigurationen**).
- Wenn der Button „Neue Version hinzufügen“ geklickt wird, dann wird im Grunde die bestehende Version kopiert und unter „Version 2“ und im Entwurfsmodus angelegt. Der Bearbeiter kann das Angebot dann normal bearbeiten Im Frontend erscheint, dann der Versions-Switcher. Der Kunde erhält dann ganz normal eine Angebotsemail.

3.6 Angebot erstellen / Kunde wählen

Wenn man ein neues Angebot erstellen möchte, muss man vorab einen Kunden wählen, mit dem Klick auf „Kunde wählen“ in der 3.5 Angebotsmaske möglich ist. Dies führt zur folgenden Kundenübersichtsseite, wo man dann den Kunden für das Angebot wählen kann.

Neues Angebot erstellen

← → ↺ https://

Übersicht
Bestellungen
Angebote
Hersteller
Kunden
Einstellungen

Kunden für Angebot wählen

🔍 Kunden suchen

Kundenummer	Kundenname	Action
1001123	Tommy Spielmann	Kunden wählen
1001124	Peter Eikmeier	Kunden wählen
1001125	Andreas Müller	Kunden wählen
1001126	Jens Friedrich	Kunden wählen

< Previous 1 2 3 4 5 6 7 8 9 10 ... 290 Next >

Wichtige Information: Wenn kein Kunde vorhanden ist, muss dieser in Magento2 erst einmal angelegt werden. Falls dieser angelegt wurde, kann dieser in folgender Ansicht gewählt werden.

3.7 Artikeldaten

Neues Angebot erstellen

← → ↺

https://

Übersicht

Bestellungen

Angebote

Hersteller

Kunden

Einstellungen

Angebot erstellen

Angbotsdaten

Artikeldaten

Versanddaten

Bild	Name	Preis	SKU	Menge	Gesamt	Informationen	Details
<input type="checkbox"/>	Tisch Biedermeier Tischbox	199€	1234	1	199€	In Hell	Anzeigen
<input type="checkbox"/>	Tisch Biedermeier Stühle	300€	2343	4x	1200€		Anzeigen
<input type="checkbox"/>	Tisch Biedermeier Tisch	1999€	223	2x	3998€	Bitte Kanten Glätten	Anzeigen

Position hinzufügen +

Beim Klick auf den Tab „Artikeldaten“ sieht man bei bestehenden Angeboten alle Artikel die bereits hinzugefügt wurden. Beim Klick auf „Position hinzufügen“ kann man weitere Artikel hinzufügen.

3.8 Artikel hinzufügen

Hat man auf den „Position hinzufügen“ geklickt, gelangt man auf folgende Ansicht, wo man nach Artikeln suchen und diese dann dem Angebot hinzufügen kann, in dem man den Button „wählen“ klickt.

Neues Angebot erstellen

← → ↺

https://

Übersicht

Bestellungen

Angebote

Hersteller

Kunden

Einstellungen

Artikel zum Angebot hinzufügen

Produktsuche

Bild	Name	SKU	Preis	Action
<input type="checkbox"/>	Tisch Biedermeier Tischbox	199€	1234	<div>wählen +</div>
<input type="checkbox"/>	Tisch Biedermeier Stühle	300€	2343	<div>wählen +</div>
<input type="checkbox"/>	Tisch Biedermeier Tisch	1999€	223	<div>wählen +</div>

< Previous

1

2

3

4

5

6

7

8

9

10

...

290

Next >

3.9 Artikel individualisieren

Hat man ein Artikel gewählt, so kann man diesen in folgender Maske individualisieren. Man kann hier Preise, Rabatte, Mengen definieren. Das besondere hier ist die Attribut Individualisierung und zwar werden auf der rechten Seite alle Standardattribute des Artikels angezeigt. Beim Klicken auf „Weitere Individualisierung hinzufügen“ kann man für ein Attribut ein anderen Wert definieren oder eigene Attribute und Werte hinzufügen.

The screenshot shows a web application interface for creating a new offer. The main title is 'Artikel zum Angebot hinzufügen'. On the left, there is a sidebar with navigation links: Übersicht, Bestellungen, Angebote (highlighted), Hersteller, Kunden, and Einstellungen. The main form contains several input fields: Name (Tisch-Set Garnitur Küche), Preis (199), Menge (2), Rabatt in % (5%), Bestand (noch 5 Stück verfügbar), Kundenhinweis, and Interner Hinweis. There is a section for 'Skizzen' with two image placeholders (Skizze1.jpg, Skizze2.jpg) and a 'Datei hochladen' button. A table on the right lists attributes: Farbe (Rot), Breite (100cm), Höhe (80cm), Länge (200), Holzart (Eiche), and Füße Anzahl (4x). Below the table is a link 'Weitere Individualisierung hinzufügen +'. At the bottom, there are two checkboxes: 'Optionsartikel (kann vom Kunden entfernt werden)' and 'Lagerverwaltung ignorieren (ignoriert Bestand)'. A green button 'zum Angebot hinzufügen' is located at the bottom right.

Attribut	Standard	Individualisierung
Farbe	Rot	-
Breite	100cm	110
Höhe	80cm	-
Länge	200	-
Holzart	Eiche	-
Füße Anzahl	4x	-

Technische Details:

- Wenn ein Artikel ein Konfigurationsartikel ist, dann sollen die Individualisierungsoptionen ebenfalls ausgespielt und gewählt werden können.
- Ein Optionsartikel ist ein Artikel der vom Kunden rein und rausgenommen werden kann
- Ein Optionsartikel kann in der Menge angepasst werden
- Lagerverwaltung ignorieren (wie der Name bereits sagt, soll im Warenkorb hier der Bestand ignoriert werden, falls das Häkchen hier gesetzt ist)

3.10 Versanddaten

Bei der Versandansicht kann man die Lieferdauer, Lieferart, Versandkosten und sonstige Informationen hinterlegen.

The screenshot shows the 'Angebot erstellen' (Create offer) form. The main title is 'Angebot erstellen'. On the left, there is a sidebar with navigation links: Übersicht, Bestellungen, Angebote (highlighted), Hersteller, Kunden, and Einstellungen. The main form has three tabs: Angebotsdaten, Artikeldaten, and Versanddaten (selected). The 'Versanddaten' tab contains several input fields: Lieferdauer (4 Wochen), Versandkosten (99€), Lieferart (Spedition, Bordstein frei Kante), and Sonstige Hinweise (Es muss in den 2. Stock). There is a checkbox 'versandkostenfrei' next to the 'Versandkosten' field. A green button 'Angebot speichern' is located at the top right.

3.11 Angebot Zusammenfassung

Sobald alle Informationen am Angebot hinterlegt und das Angebot gespeichert wurde, erscheint der Tab mit Zusammenfassung. Hier sieht man alle Informationen noch einmal gebündelt. Des Weiteren kann man dem Kunden eine Email mit dem Link zum Angebot schicken oder direkt eine PDF ausdrucken.

Des Weiteren sieht man zwei Links. Der Privatlink ist für den Kunden, welches Kundenspezifische Inhalte enthält, sowie einen Gastlink, der keine Kundenspezifischen Daten enthält.

Des Weiteren kann hier ein Zahlungsbetrag festgelegt werden. Der Zahlungsbetrag wird fällig, wenn der Kunde die Barzahlung / Banküberweisung wählt.

Neues Angebot erstellen

← → ↻ https://

Übersicht
Bestellungen
Angebote
Hersteller
Kunden
Einstellungen

Angebot erstellen

Angebot speichern Angebot abschließen

Angebotsdaten Artikeldaten Versanddaten Zusammenfassung

Kunde Andreas Müller
Berliner Straße 155
33120 Gütersloh
Telefon: 02492/2453222
E-Mail: andreas.mueller@gmx.de

Aufrufe 20x
Gast Link <https://www.domain.de/offer/view/xyz>
Privat Link <https://www.domain.de/offer/privat/zxa>

Bild	Name	Preis	SKU	Menge	Gesamt
	Tisch Biedermeier Tischbox	199€	1234	1	199€
	Tisch Biedermeier Stühle	300€	2343	4x	1200€
	Tisch Biedermeier Tisch	1999€	223	2x	3998€

Lieferdauer 100 Tage
Lieferart Spedition, Bordstein frei Kante
Sonstige Hinweise Es muss in den 2.

Anzahlung 1000 €

Anzahlung speichern

Zwischensumme 5397 €
Versandkosten 99 €
Rabatt -100€
Netto 4618 €
MwSt 19% 818 €
Gesamt 5496 €

Per Email zusenden Ausdrucken

Technische Details:

- Angebot speichern
 - Speichert lediglich den aktuellen Stand des Angebots
- Angebot abschließen
 - Der Button wird sichtbar, wenn alle notwendigen Felder gesetzt sind. Beim Klicken wird das Angebot abgeschlossen und ändert den Modus in den „Abgeschlossen“-Modus
- Anzahlung speichern
 - Hier wird festgelegt, wie hoch die Anzahlung für den Kunden ist
- Per Email zusenden
 - Dieser Button erscheint erst, wenn das Angebot im Status „Angebot erstellt“ steht und versendet erneut eine Angebotsmail an den Kunden

3.12 Angebot Kundenansicht

Sobald ein Angebot erstellt wurde, erhält der Kunde eine Email mit dem Angebot. Das Angebot enthält alle Informationen, wie in der Angebotszusammenfassung in Magento Backend. Nur das man in der Kundenansicht noch die Möglichkeit hat, das Angebot abzulehnen, Frage zu stellen oder das Angebot direkt zu bestellen. Dabei wird dann der Magento Standard Bezahlvorgang genutzt.

Angebot 2025123

Version 1

Gültig bis zum 05.05.2025

Hallo Herr Andreas Müller,

vielen Dank für Ihre Anfrage. Hiermit sende ich Ihnen das Angebot. Sie haben bis zum 05.04.2025 - 12:00 Uhr Zeit, das Angebot anzunehmen (Solange der Vorrat reicht). Falls Sie Fragen haben, können Sie sich gerne bei mir melden.

Bild	Name	Preis	SKU	Menge	Gesamt
	Tisch Biedermeier Tischbox	199€	1234	1	199€
	Tisch Biedermeier Stühle	300€	2343	4x	1200€
	Tisch Biedermeier Tisch	1999€	223	2x	3998€
	Schrauben Optionales Produkt (entfernen)	5€	3939-23	10x	50€

Gesamt 5496 €
Sie sparen 403,00 € gegenüber dem Einzelkauf

Gesamt 5496 €
Sie sparen 403,00 € gegenüber dem Einzelkauf

Lieferung 25 KW (25.04 - 30.04)

Warewert 5397 €

Lieferart Spedition, Bordstein frei Kante

Versandkosten 99 €

Robatt -100€

Netto 4618 €

MwSt 19% 818 €

Gesamt 5496 €

Angebot ausdrucken

Jetzt Bestellen

Achtung, eine Anzahlung von 1000€ wird nach Bestellung fällig

Gesamtbetrag 5496 €
Sie sparen 403,00 € gegenüber dem Einzelkauf
Jetzt Bestellen

Ihr Ansprechpartner

Kundenservice bis 17 Uhr
Verschiedene Zahlungsarten
Sicherheit mit SSL
Frage stellen
Angebot ablehnen

Technischen Details:

- Der Kunde kann optionale Artikel mit den das Angebot rein und wieder raus nehmen oder die Menge manuell bestimmen
- Rechts erscheint immer das Bild des Bearbeiters
- Das Angebot kann über zwei Links aufgerufen werden:
 - Privat Link: Beinhaltet alle Kundendaten und Angebot kann ausgedruckt werden
 - Öffentlicher Link: Angebotsansicht ohne Kundendaten
- Wenn der Kunde den Artikel in den Warenkorb legt, dann entscheidet die Konfiguration im Backend, ob das Angebot gebündelt als ein Artikel („Angebot 1232123“) angezeigt oder einfach alle Artikel aus dem Angebot in den Warenkorb übernommen werden
- Es sollen auch die Netto Preise ausgespielt werden, weil diese für Unternehmen interessant sind

3.13 Bestellung Übersicht

Entscheidet sich der Kunde nun das Angebot zu bestellen und bestellt das Angebot, erscheint der Auftrag bzw. die Bestellung in Magento in der Bestellübersicht. Dies ist die Standard Bestellübersicht und bedarf keiner Anpassung.

Bestellübersicht

Übersicht | **Bestellungen** | Angebote | Hersteller | Kunden | Einstellungen

Q Suche | Aktionen | Ausführen | [Neue Bestellung anlegen](#)

ID	Bestell Nummer	Kunde	Produzent	Status	Action
<input checked="" type="checkbox"/>	20062935	Meier	Biedermeier	Bestellt	Details
<input type="checkbox"/>	20062942	Fuchs	Biedermeier	In Produktion	Details
<input type="checkbox"/>	20062993	Meier	Demi Luna	Versandbereit	Details
<input checked="" type="checkbox"/>	20062939	Bäcker	Abgeschlossen	Bestellt	Details
<input checked="" type="checkbox"/>	20062943	Meier	Biedermeier	Bestellt	Details

< Previous | 4 | 5 | 6 | 7 | ... | 290

3.14 Bestellung Details

In den Bestelldetails sieht der Bearbeiter die Bestellung, sowie alle nötigen Informationen. Dort kann er dann auch den tatsächlich angezahlten Betrag eintragen. Beim Abspeichern wird der Status dann geändert in „Bestellung freigegeben“ oder ähnliches.

Neues Angebot erstellen

https://

Übersicht | **Bestellungen** | Angebote | Hersteller | Kunden | Einstellungen

Bestellung 2005234

Informationen | Rechnungen | Gutschriften | Sendungen

Rechnungsadresse
Andreas Müller
Berliner Straße 155
33120 Gütersloh
Telefon: 02492/2453222
E-Mail: andreas.mueller@gmx.de

Lieferadresse
Andreas Müller
Berliner Straße 155
33120 Gütersloh
Telefon: 02492/2453222
E-Mail: andreas.mueller@gmx.de

Zahlungsinformationen
Vorkasse
Musterfirma X
IBAN: DE49 2482 2482 24
Commerzbank

Versandart
Spedition, Bordstein frei Kante

Angebot [2005234](#)

Bild	Name	Preis	SKU	Menge	Gesamt
<input checked="" type="checkbox"/>	Tisch Biedermeier Tischbox	199€	1234	1	199€
<input checked="" type="checkbox"/>	Tisch Biedermeier Stühle	300€	2343	4x	1200€
<input checked="" type="checkbox"/>	Tisch Biedermeier Tisch	1999€	223	2x	3998€

Anzahlungsdatum:

Anzahlung: entspricht 15% von Gesamtsumme

[Anzahlung speichern](#)

Zwischensumme: 5397 €

Versandkosten: 99 €

Rabatt: -100€

Netto: 4618 €

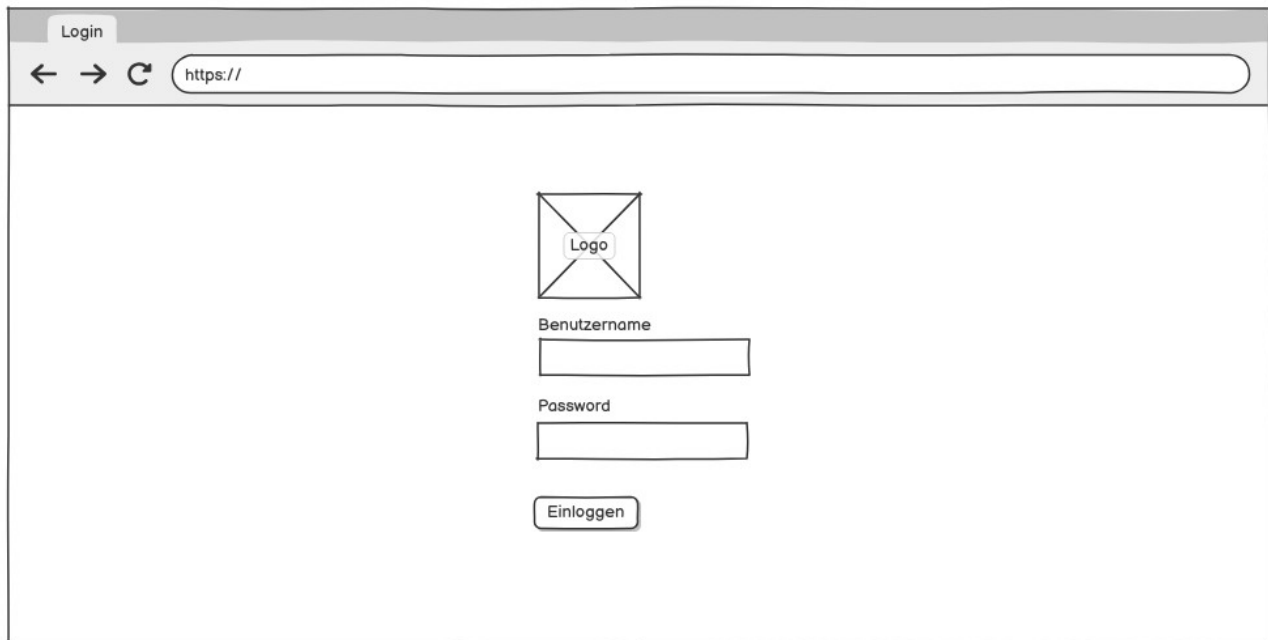
MwSt 19%: 818 €

Gesamt: 5496 €

4. Fabrik

4.1 Login

Für die Fabrik gibt es einen separaten Login. Der Benutzer kann hierfür in Magento angelegt werden. Für den Zugriff auf bestimmte Bereiche müssen die explizit in der Benutzer-Rechte-Verwaltung freigegeben werden.



Login

https://

Logo

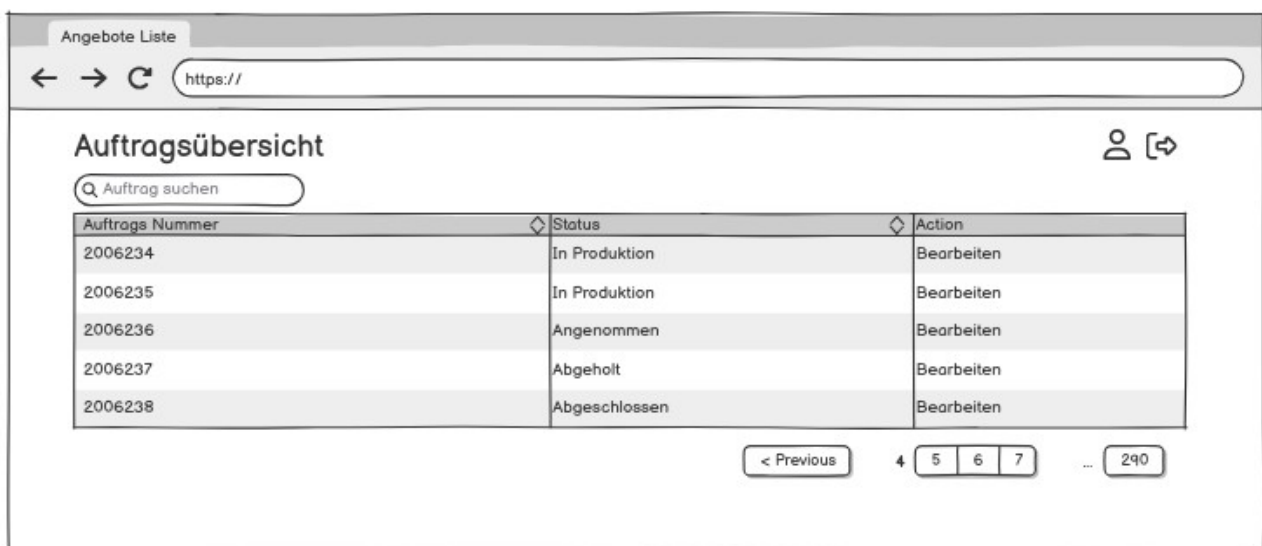
Benutzername

Password

Einloggen

4.2 Auftragsübersicht

In der Auftragsübersicht sieht der Produkt / Hersteller eine Liste mit all seinen freigegebenen Aufträgen und deren Status.



Angebote Liste

https://

Auftragsübersicht

Q Auftrag suchen

Auftrags Nummer	Status	Action
2006234	In Produktion	Bearbeiten
2006235	In Produktion	Bearbeiten
2006236	Angenommen	Bearbeiten
2006237	Abgeholt	Bearbeiten
2006238	Abgeschlossen	Bearbeiten

< Previous 4 5 6 7 ... 290

4.3 Auftragsdetails / Status ausstehend



Wurde der Auftrag bisher nicht angenommen, so sieht der Produzent lediglich alle Informationen zum Auftrag, samt aller Positionen mit allen Produktinformationen. Der Auftrag kann angenommen oder abgelehnt werden.

Angebote Liste

← → ↺

https://

Auftragsdetails 2006234

Auftragsdaten




Auftrags-Historie

Auftragsstatus

ausstehend

Auftrag ablehnen

Auftrag annehmen

Bild	Name	SKU	Menge	Skizze	PDF-Download
	Tisch Biedermeier Tischbox Abmessungen: Breite 234cm Höhe: 80cm	4923	2x	Skizze1.jpg Skizze2.jpg	PDF
	Tisch Biedermeier Stühle Farbe: Rot Material: Metall Sitzfarbe: Schwarz	2343	4x		PDF
	Tisch Biedermeier Tisch Abmessungen: Breite 234cm Höhe: 80cm	22332-23	1x	Skizze1.jpg	

4.4 Auftragsdetails / Status angenommen



Wird ein Auftrag angenommen, so kann an dem Angebot folgende Punkte bearbeitet hinterlegt werden:

- Ein Fertigstellungsdatum festlegen
- Kommentare hinterlegen
- Auftrag zum Abholen anstoßen
- Auftrag als „Abgeholt“ markieren
- Auftrag abschließen
- Auftrag ausdrucken

Angebote Liste

← → ↺ https://

Auftragsdetails 2006234



Auftragsdaten

Auftrags-Historie

Auftragsstatus

angenommen am 24.02.2025

Aufgenommen von

Andreas Müller

Fertigstellungsdatum

31.03.2025 | KW 25

Datum wählen




Kommentare

Speichern

Auftrag abschließen

Abholung beauftragen

Auftrag abgeholt

Bild	Name	SKU	Menge	Skizze	PDF-Download	Details
	Tisch Biedermeier Tischbox Abmessungen: Breite 234cm Höhe: 80cm	4923	2x	Skizze1.jpg Skizze2.jpg	PDF	Details anzeigen
	Tisch Biedermeier Stühle Farbe: Rot Material: Metall Sitzfarbe: Schwarz	2343	4x		PDF	Details anzeigen
	Tisch Biedermeier Tisch Abmessungen: Breite 234cm Höhe: 80cm	22332-23	1x	Skizze1.jpg		Details anzeigen

Auftrag ausdrucken

Technische Details:

- Auftrags-Historie: Ist ein Log, der im Grunde einfach nur mitschreibt, wer wann was angelegt, bearbeitet oder gelöscht hat

4.5 Auftragsdetails / Detailansicht

Beim Klicken auf Details anzeigen, sieht der Produzent alle Positionsdetails samt allen Beschreibungen, Skizzen und Dokumenten, die der Position angehängt sind.

Angebot Details Tisch-Set

← → ↺

https://

Details zur Tisch-Set Garnitur

Position ausdrucken

Produkt abschließen

Auftrag2006234

Position2

NameTisch-Set Garnitur Küche

Artikelnummer20423-23-4

Anzahl2x

Interner HinweisMessingrollen
eingelegetes Band auf Deckplatte

Bild

Skizzen

Sonstige Anhänge

[PDF](#)

Farbe	Rot
Breite	110
Höhe	80cm
Länge	200cm
Holzart	Eiche
Füße Anzahl	4x

Kommentare

Kommentar	Bearbeiter	Datum
Gestartet	Gerd Müller	23.02.2025 15:55
Probleme mit der Farbe	Gerd Müller	24.02.2025 09:55

Kommentar hinzufügen

Speichern

5. Sonstiges

5.1 Backend Konfigurationen

- Gültigkeitsdauer Angebote
- Artikel in Warenkorb einzeln (nur 1 Angebot pro Warenkorb) oder mehrere Angebote pro Warenkorb möglich?
- Festlegung eines Attributssets für optionale Produkte
- Anzahlung aktivieren und Feld für Anzahlung in Prozent. Wird dann automatisch ermittelt und dem Bearbeiter vorgeschlagen
- Fallback Kundenbearbeiter, falls Mitarbeiter gelöscht wird
- Gutscheine bei Angeboten anwendbar?
- Sparbetrag anzeigen?
 - Mindestbetrag um Sparbetrag anzeigen?
- Ablehnungsgründe max. 5 (können händisch bearbeitet werden) Beispiele:
 - Ich habe mich für einen anderen Händler entschieden
 - Ich bin noch unentschlossen
 - Ich habe ein günstigeres Alternativangebot erhalten
- Absender für Emails
- Email für Absender für Emails
- Fabrik aktivieren
- Email-Vorlagenauswahl
 - Angebotsmail
 - 1. Erinnerungsmail
 - Nach wie viel Tagen unbestellt?
 - 2. Erinnerungsmail
 - Nach wie viel Tagen unbestellt?
 - Angebots Frage Email
 - Email an Bearbeiter, falls Angebot bestellt wird

5.2 Wichtige Punkte zum Entwickeln:

- Entitäten und Funktionen so anlegen, dass Angebote komplett über eine API angelegt, bearbeitet und exportiert werden können
- Angebote müssen StoreView spezifisch angelegt werden können
- Es sind nicht alle Fälle und Layouts abgebildet
- Es müssen nicht alle Entwürfe exakt 100% umgesetzt werden. Dies dient lediglich zur Veranschaulichung
- Wenn Fragen vorhanden sind oder etwas unklar ist, dann bitte 1-2 Lösungen / Ideen überlegen, damit man direkt kommunizieren kann
- Ein Layout für das Frontend wird separat erstellt

5.3 Cronjobs:

- Es soll ein Cronjob geben, der Erinnerungsmails raus schickt
 - 1. Erinnerungsmail
 - 2. Erinnerungsmail

5.4 Prioritäten Liste:

1. Angebotsüberssichtseite
2. Angebot erstellen
3. Kunde wählen
4. Artikel hinzufügen
5. Artikel individualisieren und Individualisierungen konfigurieren
6. Lieferoptionen
7. Angebot per Email zuschicken
8. Angebotsseite im Frontend
9. Bestelldetails
10. Fabrik
11. Mitarbeiter Logins anlegen
12. Berechtigungsverwaltung

Historie:

Konzept Erstellung, erster Entwurf	05.03.2025
Integration: <ul style="list-style-type: none">• Mockups erweitert• Technische Details Beschreibungen• Versionen bei Angeboten• Übergabe Liste• Backend Konfiguration• Prioritäten Liste	07.05.2025