




WINVEST  
RESEARCH










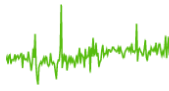










# CRIPTO EXPERTS



## Capitalização de mercado

O valor do mercado global de criptomoedas hoje é de aproximadamente 3 trilhões de dólares, uma variação de 3% nas últimas 24 horas.

Abaixo as TOP 10 criptomoedas em capitalização de mercado.

| #    | Moeda  |      | Preço          | 1 h   | 24 h  | 7 d   | Volume em 24 h      | Capitalização de Mercado | Últimos 7 dias  |
|------|--|------|----------------|-------|-------|-------|---------------------|--------------------------|---|
| ★ 1  |  Bitcoin        | BTC  | US\$ 65.912,27 | -0.1% | 6.2%  | 7.5%  | US\$ 79.644.446.063 | US\$ 1.243.593.596.206   |    |
| ★ 2  |  Ethereum       | ETH  | US\$ 4.734,27  | 0.4%  | 2.7%  | 10.6% | US\$ 19.263.012.589 | US\$ 559.805.637.744     |    |
| ☆ 3  |  Binance Coin | BNB  | US\$ 642,66    | -0.0% | -2.5% | 22.8% | US\$ 2.776.524.274  | US\$ 108.054.727.151     |   |
| ☆ 4  |  Solana       | SOL  | US\$ 243,59    | 0.3%  | -3.9% | 20.7% | US\$ 2.869.154.163  | US\$ 73.721.253.292      |  |
| ☆ 5  |  Tether       | USDT | US\$ 0,999256  | -0.1% | -0.2% | 0.2%  | US\$ 64.454.807.678 | US\$ 73.370.844.054      |  |
| ★ 6  |  Cardano      | ADA  | US\$ 2,04      | 0.1%  | 2.2%  | 3.9%  | US\$ 1.592.057.130  | US\$ 65.311.841.492      |  |
| ☆ 7  |  XRP          | XRP  | US\$ 1,26      | 0.3%  | 5.7%  | 13.3% | US\$ 5.694.459.679  | US\$ 59.258.939.267      |  |
| ☆ 8  |  Polkadot     | DOT  | US\$ 53,23     | -0.1% | 0.7%  | 24.7% | US\$ 1.488.733.814  | US\$ 55.805.118.460      |  |
| ☆ 9  |  Dogecoin     | DOGE | US\$ 0,279995  | -0.8% | 6.6%  | 0.4%  | US\$ 3.326.145.776  | US\$ 36.963.289.172      |  |
| ☆ 10 |  USD Coin     | USDC | US\$ 0,999503  | 0.1%  | -0.2% | 0.3%  | US\$ 2.986.658.925  | US\$ 34.290.600.203      |  |

## Gráfico de Dominância do Bitcoin

A dominância do Bitcoin é a porcentagem da capitalização do mercado dele em relação ao total mercado de criptomoedas.

Essa métrica é boa para analisar, pois, nos mostra quando comprar bitcoin fica mais atraente em relação as altcoins.

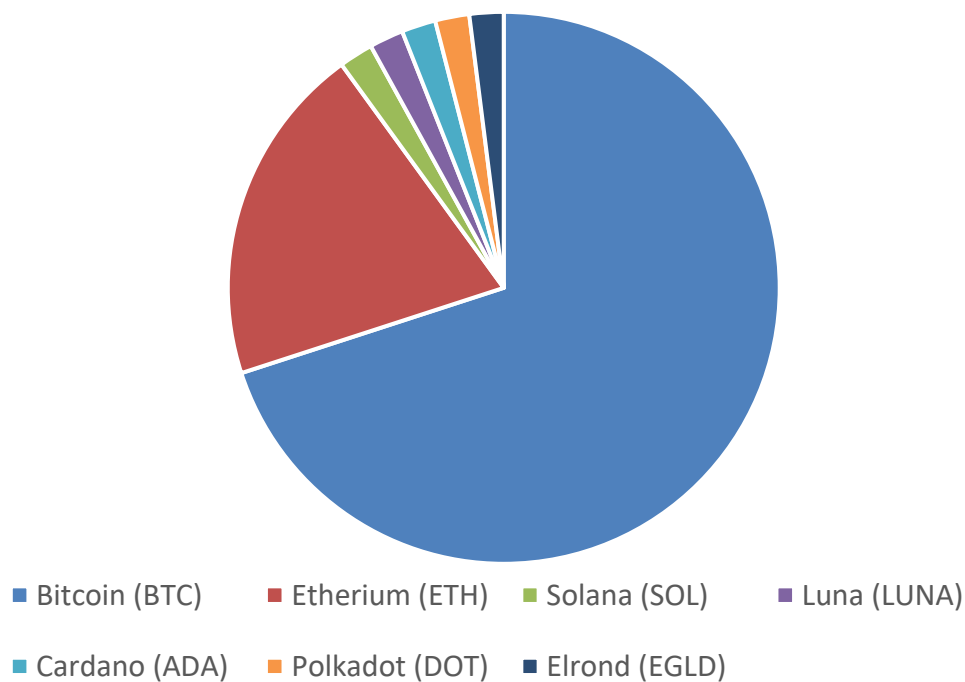
No gráfico abaixo mostra que nos últimos dias o bitcoin aumentou sua participação no mercado de criptomoedas. Com isso, podemos ter mais alta para a crypto nos próximos dias.



## Carteira Recomendada

- 15% Caixa
- 60% Bitcoin
- 15% Ethereum
- 2% Solana
- 2% Luna
- 2% Cardano
- 2% Polkadot
- 2% Elrond (CRIPTO DA SEMANA)

Alocação



## BITCOIN

O Bitcoin (BTC) segue sua tendência de alta após a grande correção em julho.

Atualmente está em uma região de acumulação entre o topo histórico (U\$67.000) e seu principal suporte na região dos U\$58.000. Esse suporte respeitou a retração de 23,6% de Fibonacci e média móvel de 21 dias no diário.



## ETHERIUM

O Ethereum fazendo tendência de alta com as médias móvel de 21, 50 e 200 apontando para cima.

Além disso, o Ethereum após a atualização de agosto está prestes a começar a ficar deflacionário, onde, a queima de tokens será maior que tokens minerados.

ETH/USDT (3.014,18 3.188,00 2.958,33 3.183,67 5,56%), Média Móvel A [21] (2.954,70), Média Móvel A [50] (2.461,79), Média Móvel A [200] (2.302,22)



## Cardano, Solana, Luna e Polkadot

A recomendação de compra delas é devido que elas oferecem aplicações para finanças descentralizadas, métodos de pagamentos, interoperabilidade entre blockchains e parachain.

Quando o preço do Bitcoin estabiliza e demanda para outros tokens cresce e podemos ter excelentes ganhos com eles.

## Cardano

Nas ultimas semanas a cardano vem sofrendo no preço e provavelmente estamos perto do fundo que é apoiado na média de 200 (linha amarela). Estamos em um bom ponto de compra para a Cardano.

Com as novas atualizações na rede da cardano, podemos ver o preço ganhar novos níveis de máxima histórica.





## Solana

A Solana nos últimos 6 dias rompeu o padrão de alta cup and handle. Todas as médias móveis de 21, 50 e 200 apontando para cima, indicando que novas máximas

Com a maior demanda por utilização da rede da solana devido a sua velocidade e custo operacional, podemos ver em breve novos topos históricos do ativo.



# Luna

Preço acima das médias de 21, 50 e 200 indicando compra. A Luna poderá testar novamente a região dos U\$47,00 e depois romper a máxima histórica e ir descobrindo novos preços.



# Polkadot

Polkadot segue o mesmo padrão das outras criptos com as médias de 21, 50, 200 apontando para cima indicando tendência de alta.

Com um ecossistema complexo e com excelentes aplicações a cripto está desvalorizada e podemos ver altas explosivas nos próximos meses.



## CRIPTO DA SEMANA

### EGLD (ELROND)

A Elrond trás uma proposta de blockchain muito interessante onde capta todas as qualidades de outras blockchains e tenta incorporar.

È um projeto extremamente subvalorizado e em tendência de alta. Preço de indica compra do ativo e nas próximas semanas. Médias de 21, 50 e 200 apontando para cima. Podemos ver o preço chegar a U\$400 em breve.



## Notícias do Mercado

### **Apostadores em crypto inspirada na série ROUND 6 perdem tudo.**

Apesar das criptos apresentarem soluções para atual sistema financeiro, é um universo que dá muito espaço para golpes igual desta moeda SQUAD.

O desenvolvedor tinha a maior porcentagem dos tokens em sua custódia e travou a venda da moeda de quem comprava. Quando o preço chegou à R\$ 16.000,00 ele vendeu tudo que tinha, fazendo o preço chegar a 0.

Mais em:

<https://www.seudinheiro.com/2021/patrocinado/empiricus/batatinha-frita-1-2-3-quem-apostou-na-criptomoeda-inspirada-em-round-6-squid-perdeu-tudo-saiba-como-identificar-criptos-seguras-para-investir-brdlp056/>

## Notícias do Mercado

### **Prefeitos nos Estados Unidos começam a receber seus salários em Bitcoin.**

Os prefeitos de Nova York, Eric Adams, anunciou que receberá seus três primeiros salários em Bitcoin com o intuito de fortalecer e transformar a região em um centro de da indústria de criptomoedas.

O prefeito de Miami Francis Suarez, já havia declarado que também irá receber seu salário em Bitcoin.

Mais em : <https://www.criptofacil.com/virou-moda-prefeito-de-nova-york-tambem-recebera-salario-em-bitcoin/>